

Employment and Immigration Canada

Emploi et Immigration Canada

Immigration Immigration Statistics Statistiques

1985

1985



Canada

Immigration Statistiques sur Statistics l'immigration

1985

1985

[©] Minister of Supply and Services Canada 1987
 Cat. No. MP 22-1/1985
 ISBN 0-662-55260-1

[©] Ministre des Approvisionnements et Services Canada 1987 N° de cat. MP 22-1/1985 ISBN 0-662-55260-1

PREFACE

The mandate of the Immigration Statistics Division, Immigration, is for the most part the dissemination of immigration data. Our annual publication is one of the main sources of statistics used by both government and the private sector. For this reason, we try to provide information on admissions to Canada that is of greatest interest to all parties.

In the last few years, immigration patterns have changed, as have the issues surrounding them. In an effort to reflect these changes, this publication has been expanded to include several new features. Historical tables (for selected topics) from 1979 to 1985 have been incorporated in order to provide time series information. We have also added general statistics on topics of current interest such as entrepreneurs, refugees, and the foreign domestic movement.

Historical tables for the period 1978 to 1984 were introduced in the 1984 publication. Published statistics were adjusted in these tables to reflect actual activities for the years 1978 to 1983. While tables of this nature are quite useful, adjusting figures from previously published statistics could cause problems if the adjustments are only reflected on selected tables. Since the adjustments from the published to the actual figures were negligible for the years in question, it has been decided to revert to the use of published statistics in our historical tables.

This publication is divided into three major sections. The first contains general interest statistics on population, landed immigrants and travel between Canada and other countries, as well as information on topics of current interest.

The second and largest section deals with landed immigrants and their characteristics. Immigrants are categorized by source: Country of Birth, Country of Citizenship and Country of Last Permanent Residence (CLPR). The occupations listed in the tables are those defined by the Canadian Classification and Dictionary of Occupations (CCDO).

The last section describes the movement of people coming to Canada on a temporary basis; that is, admissions of documented visitors, foreign students and temporary foreign workers.

Definitions of most terms used in this publication may be found by referring to the Immigration Act, 1976 or the Immigration Regulations, 1978. Copies of the Act and Regulations are available in most libraries.

AVANT-PROPOS

La Division Statistique d'immigration est chargée de la transmission des données de l'Immigration. Notre publication annuelle est l'une des principales sources de données utilisées par le gouvernement et le secteur privé. C'est pourquoi nous tentons de fournir les renseignements relatifs aux admissions au Canada, qui présentent le plus d'intérêt pour nos lecteurs.

Au cours des dernières années, les tendances relatives à l'immigration de même que les questions qui s'y rattachent se sont modifiées. Nous avons introduit de nouveaux éléments à la présente publication, afin de refléter ces changements. Ont été incorporés des tableaux couvrant la période de 1979 à 1985 et portant sur divers sujets d'intérêt, en vue de fournir un aperçu historique des tendances d'immigration. Nous avons également inclus des statistiques d'ordre général reflétant nos préoccupations actuelles, telles les Entrepreneurs, les Réfugiés, et le programme d'Employés de maison étrangers.

La publication de 1984 comportait des tableaux historiques couvrant la période de 1978 à 1984. Pour produire ces tableaux, on avait rajusté des données tirées de statistiques déjà publiées, pour refléter les activités réelles des années 1978 à 1983. Quoique des tableaux de cette nature peuvent se révéler très utiles, rajuster des données à partir de statistiques déjà compilées peut poser un problème, si ces rajustements sont effectués seulement pour certains tableaux. Néanmoins, étant donnée que l'écart entre les données réelles est négligeable pour la période visée, il a été décidé de retourner à cette méthode pour ce qui concerne nos tableaux historiques.

La publication comporte trois volets principaux. Le premier contient des statistiques d'ordre général portant sur la population, les immigrants admis, ainsi que les déplacements effectués entre le Canada et d'autres pays, de même que de l'information sur des questions à l'ordre du jour.

La deuxième section, la plus importante, traite des immigrants admis et de leurs caractéristiques. Les données sur les immigrants sont ventilées selon leur origine, c'estdire par pays de naissance, pays de citoyenneté et pays de dernière résidence permanente. Les professions figurant dans ces tableaux sont celles qui sont définies dans la Classification canadienne descriptive des professions (CCDP).

Enfin, la dernière section décrit le mouvement de personnes qui viennent au Canada à titre temporaire, c'està-dire des admissions de visiteurs qui doivent se voir délivrer des documents de voyage, des étudiants et travailleurs temporaires étrangers.

La définition de la plupart des termes utilisés se retrouve dans la Loi sur l'immigration de 1976 ou le Règlement afférent (1978). On peut consulter ces documents dans la plupart des bibliothèques. Readers wishing to comment on the publication or requiring more detailed information are asked to contact:

Immigration Statistics Planning and Program Management Immigration Group Employment and Immigration Canada Place du Portage, Phase IV 140 Promenade du Portage Ottawa, Ontario K1A 0J9 1-819-994-3161 Les lecteurs qui désirent formuler des observations sur la présente publication ou qui seraient intéressés à obtenir de plus amples renseignements peuvent communiquer avec le:

Statistique d'immigration Planification et gestion du programme Division de l'Immigration Emploi et Immigration Canada Place du Portage, Phase IV 140, Promenade du Portage Ottawa (Ontario) K1A 0J9 1-819-994-3161

TABLE OF CONTENTS

Page

		ili-iv ix-xv
	GENERAL STATISTICS	
Tables	G1 — Summary of Principal Components of Canada's Population 1861-1981	3
	G2 — Immigration by Calendar Years, 1852-1985	3
	G3 — Total Arrivals in Canada by Port of Entry — 1985	4-6
	SPECIAL TOPICS	
Tables	S1 — Entrepreneurs: Province of Intended Destination, 1985	8
	S2 — Entrepreneurs: Top Ten Countries of Last Permanent Residence Showing Principal Applicant, Dependents and Total, 1985	8
	S3 — Convention Refugees and Members of Designated Classes: Type of Sponsorship, 1981-1985	8
	S4 — Convention Refugees and Members of Designated Classes: Top Ten Countries of Last Permanent Resi- dence by Province of Intended Desti- nation, 1985.	9
	S5 — Convention Refugees and Members of Designated Classes: Age Groups by Sex, 1981-1985	9
	S6 — Convention Refugees and Members of Designated Classes: Year of Land- ing by Province of Intended Destina- tion, 1980-1985	9
	S7 — Foreign Domestic Movement: Age Groups by Sex, 1983-1985	10
	S8 — Foreign Domestic Movement: Top Ten Countries of Last Permanent Residence by Calendar Year, 1983- 1985	10
	LANDED IMMIGRANTS	
Charts	1 — World Areas	12
	2 — Destined to the Labour Market 3 — Major Source Countries	12 13
	 4 — Province of Intented Destination, 	
	1985 5 — Immigration by Calendar Year, 1971-	14
Tables	1985	15
Tables	IM1 — Country of Birth by Age Groups and Sex	16-21
	IM2 — Age Groups by Sex and Marital Sta- tus	22

TABLE DES MATIÈRES

Page

Préface Vue d'ensemb			iii-iv ix-xv
	STATIS	STIQUES GÉNÉRALES	
Tableaux		Sommaire des principaux élé- ments de la population du Canada, 1861-1981	3
	G2 —	Immigrants selon l'année civile, 1852-1985	3
	G3 —	Nombre total des voyageurs par point d'entrée — 1985	4-6
	รเ	JJETS SPÉCIAUX	
Tableaux	S1 —	Entrepreneurs selon la province de destination envisagée, 1985	8
	\$2 —	Entrepreneurs: Dix premiers pays de dernière résidence per- manente démontrant requérant principal, personnes à charge et total, 1985	8
	S3 —	Réfugiés au sens de la conven- tion et membres de catégories désignées selon parrainage, 1981-1985	8
	S4 —	Réfugiés au sens de la conven- tion et membres de catégories désignées: Dix premiers pays de dernière résidence permanente selon la province de destination envisagée, 1985	9
	S5 —	Réfugiés au sens de la conven- tion et membres de catégories désignées: Groupes d'âge selon le sexe, 1981-1985	9
	S6 —	Réfugiés au sens de la conven- tion et membres de catégories désignées: Année d'établisse- ment selon la province de desti- nation envisagée, 1980-1985	9
	S7 —	maisons étrangers: Le sexe selon les groupes d'âge, 1983-	10
	S8 —	1985 Le mouvement des employés de maison étrangers: Dix premiers pays de dernière résidence per- manente selon l'année civile,	10
		1983-1985	10
	IM	MIGRANTS ADMIS	
Graphiques		Régions sources Se joindront au monde du travail	12 12
	3 —	Principaux pays sources	13
		Province envisagée, 1985. Immigrants par année civile, 1971-1985.	14 15
Tableaux		Pays de naissance selon les groupes d'âge et le sexe Groupes d'âge selon le sexe et	16-21
		l'état civil	22

	IM3 —	 Age Groups by Province of Intended Destination and Sex 	22
	IM4 —	- Country of Last Permanent Resi- dence by Age Groups and Sex	24-29
	IM5 —	 Province of Intended Destination by Official Languages and Sex 	30
	IM6 —	 Age Groups by Year of Landing, 1979-1985 	30
	IM7 —	- Country of Last Permanent Resi- dence by Year of Landing, 1979- 1985	32-34
	IM8	 Province of Intended Destination by Year of Landing, 1979-1985 	34
	IM9 —	 Province of Intended Destination by Class and Sex 	35
	IM10 —	 Province of Intended Destination by Month of Landing 	35
	IM11 —	 Country of Last Permanent Resi- dence by Province of Intended Desti- nation and Sex. 	36-41
	IM12 —	 Country of Birth by Province of Intended Destination 	42-44
	IM13 —	 Country of Citizenship by Province of Intended Destination 	45-47
	IM14 —	- Class by Year of Landing, 1981-1985	48
	IM15 —	 Continent of Last Permanent Residence by Class and Sex 	48
	IM16 —	 Country of Last Permanent Resi- dence by Class 	49-51
	IM17 —	 Intended Occupation (Major Group) by Year of Landing, 1979-1985 	52
Chart	7 —	 Workers by Province of Intended Destination 	53
Tables	IM18 —	 Occupational Groups by Age Groups and Sex 	54-55
	IM19 —	 Country of Last Permanent Resi- dence by Intended Occupations (Major Groups) 	56-61
	IM20 —	- Selected Occupations (Intended) by Province of Intended Destination	62-66
Chart	~8	- Labour Force Participation, 1979- 1985	67

	IM3 —	Groupes d'âge selon la province de destination envisagée et le sexe	22
	IM4	Pays de dernière résidence per- manente selon les groupes d'âge et le sexe	24-29
	IM5 —	Province de destination envisagée selon la connaissance des langues officielles et le sexe.	30
	IM6	Groupes d'âge selon l'année d'établissement, 1979-1985	30
	IM7 —	Pays de dernière résidence per- manente selon l'année d'éta- blissement, 1979-1985	32-34
	IM8	Province de destination envisagée selon l'année d'éta- blissement, 1979-1985	34
	IM9 —	Province de destination envisagée selon les catégories et le sexe	35
	IM10 —	Province de destination envisagée selon le mois d'arrivée	35
	IM11	Pays de dernière résidence per- manente selon la province de destination envisagée et le sexe	36-41
	IM12 —	Pays de naissance selon la pro- vince de destination envisagée	42-44
	IM13 —	Pays de citoyenneté selon la province de destination envisagée	45-47
	IM14 —	Catégories selon l'année d'éta- blissement, 1981-1985	48
	IM15 —	Continent de dernière résidence permanente selon les catégories et le sexe	48
	IM16 —	Pays de dernière résidence per- manente selon les catégories	49-51
	IM17 —	Occupations envisagées (grands groupes) selon l'année d'éta- blissement, 1979-1985	52
Graphique	7 —	Travailleurs selon la province de destination envisagée	53
Tableaux	IM18 —	Occupations envisagées (grands groupes) selon les groupes d'âge et le sexe	54-55
	IM19 —	Pays de dernière résidence per- manente selon les occupations envisagées (grands groupes)	56-61
	IM20 —	Occupations (envisagées) selon la province de destination envisagée	62-66
Graphique	8 —	Participation au marché du tra- vail, 1979-1985	67
		·	

PERSONS WITH TEMPORARY STATUS

Employment Authorizations

Employment Authorizations				
Chart	9 —	Authorizations, Major Source Coun- tries — Short and Long Terms	70	
Tables	ET 1.A —	Country of Last Permanent Resi- dence by Province of Intended Desti- nation — Short Term	71-73	
	ET 1.B —	Country of Last Permanent Resi- dence by Province of Intended Desti- nation — Long Term	74-76	
	ET2.A —	Occupational Groups by Province of Intended Destination and Sex — Short Term	78-79	
	ET2.B	Occcupational Groups by Province of Intended Destination and Sex — Long Term	80-81	
	ET3.A —	Continent of Last Permanent Residence by Province of Intended Destination — Short Term	82	
	етз.в —	Continent of Last Permanent Residence by Province of Intended Destination — Long Term	82	
Studer	nt Authoriz	ations		
Tables	SE1.A —	Country of Last Permanent Resi- dence by Province of Intended Desti- nation — Short Term	84-86	
	SE1.B —	Country of Last Permanent Resi- dence by Province of Intended Desti- nation — Long Term	87-89	
	SE1.C —	Country of Last Permanent Resi- dence by Province of Intended Desti- nation — Valid Status on December 31, 1985	90-92	
	SE2.A —	Continent of Last Permanent Resi- dence by Province of Intended Desti- nation — Short Term	93	
	SE2.B	Continent of Last Permanent Resi- dence by Province of Intended Desti- nation — Long Term	93	
	SE2.C	Continent of Last Permanent Resi- dence by Province of Intended Desti- nation — Valid Status on December 31, 1985	94	
	SE3.A	Province of Intended Destination by	34	
		Level of Study — Short Term	94	
	SE3.B —	Province of Intended Destination by Level of Study — Long Term	95	

PERSONNES ADMISES A TITRE TEMPORAIRE

Titulaires d'un permis de travail

Titulaires d'un permis de travail				
Graphique	9 —	Titulaires d'un permis de travail, principaux pays sources — Court et long terme	70	
Tableaux	ET 1.A —	Pays de dernière résidence per- manente selon la province de destination envisagée à court terme	71-73	
	ET1.B —	Pays de dernière résidence per- manente selon la province de destination envisagée à long terme	74-76	
	ET2.A —	Groupes de professions selon la province de destination envisagée à court terme	78-79	
	et2.B —	Groupes de professions selon la province de destination envisagée à long terme	80-81	
	ET3.A —	Continent de dernière résidence selon la province de destination envisagée à court terme	82	
	ET3.B —	Continent de dernière résidence selon la province de destination envisagée à long terme	82	
Étudiants (Titulaire d'	un permis de séjour)		
Tableaux		Pays de dernière résidence per- manente selon la province de destination envisagée à court terme	84-86	
	SE1.B —	Pays de dernière résidence per- manente selon la province de destination envisagée à long terme	87-89	
	SE1.C	Pays de dernière résidence per- manente selon la province de destination envisagée — statut valide le 31 décembre 1985	90-92	
	SE2.A —	Continent de dernière résidence permanente selon la province de destination envisagée à court terme.	93	
	SE2.B —	Continent de dernière résidence permanente selon la province de destination envisagée à long terme	93	
	SE2.C —	Continent de dernière résidence permanente selon la province de destination envisagée — statut valide le 31 décembre 1985	94	
	SE3.A —	Province de destination envisagée selon le niveau d'études à court terme	94	
	SE3.B	Province de destination envisagée selon le niveau d'études à long terme	95	

	SE3.C —	Province of Intended Destination by Level of Study — Valid Status	95
	SE4.A —	Age Groups by Province of Intended Destination and Sex — Short Term	96
	SE4.B —	Age Groups by Province of Intended Destination and Sex — Long Term	96
	SE4.C —	Age Groups by Province of Intended Destination and Sex — Valid Status	96
Chart	10 —	Students — Valid Status on Decem- ber 31, 1985 — Major Source Coun- tries	97

VISITORS

Tables	VI.1 — Country of Last Permanent Resi- dence by Province of Intended Desti-
	dence by Frovince of Intended Desti-
	nation — Long Term 100-102

APPENDIX

Appendix I —	Abbreviations	104
Appendix II —	Definitions	105-106

	SE3.C —	Province de destination envisagée selon le niveau d'études — statut valide	95
	SE4.A —	Groupes d'âge selon la province de destination envisagée et sexe à court terme	96
	SE4.B	Groupes d'âge selon la province de destination envisagée et sexe à long terme	96
	SE4.C —	Groupes d'âge selon la province de destination envisagée et sexe — statut valide	96
Graphique	10 —	Permis de séjour pour étudiants — Statut valide le 31 décembre 1985 — principaux pays sources	97
		VISITEURS	

Pays de dernière résidence per-

Tableaux	VI.1 —	Pays de dernière résidence per- manente selon la province de destination envisagée à long	
		terme	100-102

APPENDICES

Appendice	1.	 Abréviations	104
Appendice		 Définitions	105-106

OVERVIEW

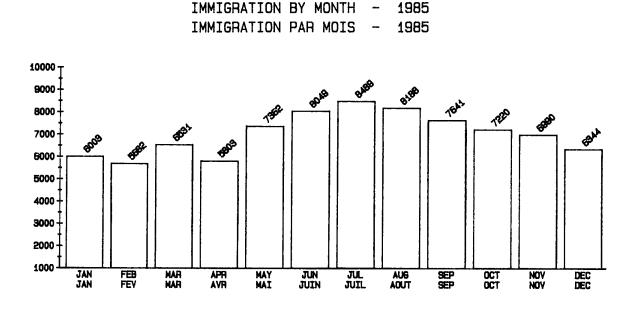
Landed Immigrants

Landed immigrants are persons who have received "lawful permission to come into Canada to establish permanent residence" (Immigration Act, 1976; Section 2). In 1985, the number of landed immigrants declined slightly to a level of 84,302. This represents a decrease of 4.5% from the previous year's level of 88,239 and an overall decrease of 41.1% from the 143,117 landings in 1980.

VUE D'ENSEMBLE

Immigrants admis

Les immigrants admis sont des personnes qui ont obtenu, aux termes de la loi, l'autorisation de venir au Canada en vue d'y établir une résidence permanente (Loi sur l'immigration, article 2). En 1985, le nombre d'immigrants admis a connu un léger fléchissement pour atteindre 84,302. Il s'agit d'une baisse de 4,5 %, comparativement à 88,239 pour l'an passé et un fléchissement global de 41,1 % au regard des 143,117 personnes admises en 1980.



As in previous years, the peak flow of immigrants occurred in June, July and August accounting for 29.3% of the total number of landings for the year.

Comme les années précédentes, la majeure partie des immigrants admis pendant l'année sont arrivés en juin, juillet et août, ce qui représente une proportion de 29,3% du nombre total d'admissions.

·

Landings by Country of Last Permanent Residence

LANDED IMMIGRANTS TOP TEN COUNTRIES OF LAST PERMANENT RESIDENCE

Immigrants admis par pays de dernière résidence permanente

IMMIGRANTS ADMIS SELON LES DIX PREMIERS PAYS DE RÉSIDENCE PERMANENTE

	Rank Rang	1984	Rank Rang	1985	%
Vietnam, Soc Rep of Rép. soc. du Viêt-Nam	1	10,950	1	10,404	12.3
Hong Kong	2	7,696	2	7,380	8.8
U.S.A. États-Unis	3	6,922	3	6,669	7.9
Great Britain Grande-Bretagne	5	5, 104	4	4,454	5.3
India Inde	4	5,502	5	4,028	4.8
Poland Pologne	6	4,499	6	3,617	4.3
Philippines, Rep. of the Rép. des Philippines	7	3,748	7	3,076	3.6
Jamaica Jamaīque	9	2,479	8	2,922	3.5
El Salvador Salvador	8	2,579	9	2,881	3.4
Guyana Guyane		(1,896)	10	2,301	2.7
China Chine	10	2,214		(1,883)	
Total Top Ten Total Dix Principaux		51,693		47,732	56.6
Other Autres		36,546		36,570	43.4
GRAND TOTAL		88,239		84,302	100.0

In 1985, the trend of the total movement followed the pattern of 1984 making Vietnam the major source country for the last two years. Hong Kong, United States, Great Britain, India and Poland followed in order. Pour 1985, on remarque la même tendance qu'en 1984 au titre de la provenance des immigrants, ce qui signifie que le Viêt-nam constitue le pays source principal pour les deux dernières années. Suivent dans l'ordre Hong Kong, les États-Unis, la Grande-Bretagne, l'Inde et la Pologne.

Occupational Groups of Landed Immigrants

SELECTED OCCUPATIONAL GROUPS OF LANDED IMMIGRANTS

Groupes de professions pour immigrants admis

GROUPES DE PROFESSIONS ENVISAGÉES POUR IMMIGRANTS ADMIS

		1981	1982	1983	1984	1985
(11)	Managerial, Administrative Directeurs administrateurs	3,601	3,566	1,934	1,529	1,497
(21)	Natural Sciences, Engineering and Mathematics — Sciences naturelles, techniques et mathématiques	6,932	7,800	2,749	2,059	2,097
(27)	Teaching — Enseignants	1,677	1,733	1,212	1,187	1,263
(31)	Medicine and Health — Personnel médical, techniciens de la santé	2,903	2,987	1,609	1,436	1,524
(41)	Clerical — Personel administratif	7,044	6,157	3,540	3,150	3,087
(51)	Sales — Travailleurs spécialisés dans la vente	2,151	2,087	1,499	1,536	1,475
(61)	Services — Services	4,250	4,195	3,816	5,235	5,279
(71)	Farming, Horticultural and Animal- Husbandry — Agriculteurs, horticulteurs et éleveurs	2,931	2,187	1,419	1,170	1,050
(85)		6,296	5,747	3,641	4,306	4,034
(87)	Construction — Travailleurs du bâtiment	2,194	2,124	1,555	1,543	1,660
	Total Top Ten — Total Dix Principaux	39,979	38,583	22,974	23,151	22,966
	Other — Autres	88,639	82,564	66, 183	65,088	61,336
_	GRAND TOTAL	128,618	121,147	89,157	88,239	84,302

Based on an occupation breakdown by 2-digit CCDO (Canadian Classification and Dictionary of Occupations), the same ten occupational groups have attracted the most landed immigrant workers since 1981. In 1985, 27.2% of all landed immigrants were destined to occupations within these ten groups with the Service occupations accounting for the largest share at 6.3%, followed closely by Fabricating, Assembling and Repairing at 4.8% and Clerical occupations at 3.7%. These three occupational groups have had the largest share since 1983.

Si l'on se fonde sur une ventilation des immigrants au regard du code de deux chiffres de la CCDP (Classification canadienne descriptive des professions), les mêmes dix catégories de professions continuent d'attirer les immigrants qui demandent le droit d'établissement depuis 1981. En 1987, 27.2% du nombre global d'immigrants admis avaient l'intention d'occuper un emploi rentrant dans l'une de ces dix catégories; la plus forte proportion des demandes visait les professions du section des services avec 6.3%. Suivent de près le secteur de la fabrication, de l'assemblage et de la réparation avec 4.8% et le travail administratif avec 3.7%. Ces trois groupes constituent les professions les plus demandées par les immigrants depuis 1983.

.

: .

Landings by Age and Sex

In spite of decreases in the numbers of landed immigrants, the demographic profile has remained virtually unchanged over the last eight years.

Immigrants admis, par âge et sexe

En dépit de la baisse du nombre d'immigrants admis, le profil démographique n'a presque pas subi de changements au cours des huit dernières années.

AGE GROUPS	ΒY	SEX	BY	CAL	ENDAR	YEAR	1982-
1985							

GROUPES D'ÂGE SELON LE SEXE SELON ANNÉE CIVILE 1982-1985

	19	82	19	83	19	84	1985	
	м	F	М	F	М	F	М	F
Years/Ans								
0 — 14	12,485	11,637	9,706	7,724	7,901	7,531	7,841	7,311
15 — 19	5,075	4,954	4,070	4,214	3,859	3,788	3,706	3,664
20 — 24	7,262	8,937	6,006	7,702	5,769	7,359	5,578	6,591
25 — 29	9,580	9,348	6,219	6,822	6,369	7,087	6,438	6,584
30 — 34	7,464	6,463	4,421	4,333	4,470	4,762	4,542	4,549
35 39	4,451	3,870	2,629	2,629	2,686	2,951	2,889	2,955
40 — 44	2,546	2,295	1,582	1,739	1,565	1,814	1,712	1,828
45 49	1,699	1,978	1,157	1,618	1,158	1,596	1,276	1,608
50 — and over/et plus	8,936	12, 167	7,515	10,871	7,167	10,407	6,284	8,946
GRAND TOTAL	59,498	61,649	41,505	47,652	40,944	47,295	40,266	44,036

Although fewer children were being brought into the country (including the 15 to 19 age group), the decrease was made up for by the slight increases in the proportion of immigrants 25 years of age and older. Women continue to migrate to Canada in greater numbers than males; 44,036 (52.2%) versus 40,266 (47.8%) for males in 1985. Quoique moins d'enfants ont été admis au Canada (y compris le groupe d'âge de 15 à 19 ans), ce fléchissement a été compensé par de légères augmentations en ce qui a trait au pourcentage d'immigrants de 25 ans ou plus. Les femmes continuent de constituer la plus forte partie de la population immigrante en 1985, avec 44,036 (52.2%) par opposition à 40,266 (47.8%) pour les hommes.

GENERAL STATISTICS

STATISTIQUES GÉNÉRALES

TABLE G1, Summary of Principal Components of Canada's Population, 1861-1981 TABLEAU G1, Sommaire des principaux éléments de la population du Canada, 1861-1981

	lı.	ntercensal Years D	ata	Population at End of Decade				
	Chiffre	s des années inter	censales	Population à la fin de la décennie				
Period Période	Births Naissances	Deaths Décès	Immigration	Total	Canadian Born Nés au Canada	Foreign Born Nés à l'étranger		
1861 — 1871	1,369	718	183	3,689	3,064	625		
1871 — 1881	1,477	754	353	4,325	3,722	603		
1881 — 1891	1,538	824	903	4,833	4, 189	644		
1891 — 1901	1,546	828	326	5,371	4,672	699		
1901 — 1911	1,931	811	1,759	7,207	5,620	1,587		
1911 — 1921	2,338	988(1)	1,612	8,788	6,832	1,956		
1921 — 1931	2,415	1,055	1,203	10,377	8,069	2,308		
1931 — 1941	2,294	1,072	150	11,507	9,488	2,019		
1941 1951	3,186	1,214	548	14,009(2)	11,949	2,060		
1951 — 1961	4,468	1,320	1,543	18,238	15,394	2,844		
1961 — 1971	4,063	1,360	1,429	21,568	18,273	3,295		
1971 — 1981	3,589	1,647	1,447	24,083	20,216	3,867		

(1) Excludes extra mortality associated with World War I, estimated at 120,000. — Sauf la surmortalité attribuable à la première guerre mondiale, estimée à 120,000.

(2) Includes Newfoundland which had a population of 361,416 in 1951. — Y compris Terre-Neuve dont la population était de 361,416 en 1951.

TABLE G2, Immigration by Calendar Year, 1852-1985 TABLEAU G2, Immigrants selon l'année civile, 1852-1985

						T
1852	29.307	1886	69,152	1920	138.824	1954 154.227
1853	29,464		84.526	1921		1955
1854	37,263		88.766	1922		1956 164,857
1855	25,296	1889	91,600	1923		1957
1856	22,544		75.067	1924		1958 124,851
1857	33,854	1891	82,165	1925		1959 106.928
1858	12,339	1892	30,996	1926	135,982	1960 104,111
1859	6,300	1893	29,633	1927		1961 71,689
1860	6,276	1894	20,829	1928	166,783	1962 74,586
1861	13,589	1895	18,790	1929	164,993	1963 93,151
1862	18,294	1896	16,835	1930	104,806	1964 112,606
1863	21,000	1897	21,716	1931	27,530	1965
1864	24,779	1898	31,900	1932	20,591	1966
1865	18,958	1899	44,543	1933	14,382	1967
1866	11,427	1900	41,681	1934	12,476	1968
1867	10,666	1901	55,747	1935	11,277	1969
1868	12,765	1902	89,102	1936	11,643	1970
1869	18,630	1903	138,660	1937	15,101	1971
1870	24,706	1904	131,252	1938	17,244	1972 122,006
1871	27,773	1905	141,465	1939	16,994	1973
1872	36,578	1906	211,653	1940	11,324	1974 218,465
1873	50,050	1907		1941	9,329	1975
1874	39,373	1908		1942	7,576	1976
1875	27,382	1909		1943	8,504	1977 114,914
1876	25,633	1910		1944		1978
1877	27,082	1911		1945	22,722	1979 112,096
1878	29,807	1912		1946	71,719	1980 143,117
1879	40,492	1913	400,870	1947	64,127	1981 128,618
1880	38,505	1914	150,484	1948	125,414	1982 121,147
1881	47,991			1949	95,217	1983
1882	112,458			1950	73,912	1984
1883	133,624	1917		1951	194,391	1985 84,302
1884	103,824			1952	164,498	
1885	79, 169	1919	107,698	1953	168,868	

TABLE G3, Total Arrivals in Canada by Port of Entry — 1985 TABLEAU G3, Nombre total des voyageurs, par point d'entrée — 1985

		LANDED IM	MIGRANTS	RETURNING	RESIDENTS(2)	VISIT	DRS ⁽³⁾
		IMMIGRAN	ITS ADMIS	RÉSIDENTS [DE RETOUR ⁽²⁾	VISITE	URS ⁽³⁾
PORT OF ENTRY ⁽¹⁾ POINT D'ENTRÉE ⁽¹⁾	TOTAL	From Overseas d'outre-mer	From the USA des États-Unis	From Overseas d'outre-mer	From the USA des États-Unis	From Overseas	From the USA des États-Unis
NEWFOUNDLAND — TERRE-NEUVE Gander	9,365	55	6	4,763	579	2,580	1,382
St. John's TOTAL NFLD. — TN.	15,303 24,668	48 103	17 23	9,873 14,636	1,277 1,856	2,889 5,469	1,199 2,581
PRINCE EDOUARD ISLAND	760	6	5	14,000	231	7	493
TOTAL P.E.I. — Î.PÉ.	760	6	5	18	231	7	493
NOVA SCOTIA — NOUVELLE-ÉCOSSE Halifax Halifax Airport — Aéroport Kentville New Glasgow Sydney Yarmouth	106, 150 0 115 6,235 147,054	429 0 23 7 6 28	71 0 4 3 5 55	35,270 0 0 390 15	24,495 0 38 3 308 22,180	20,015 0 9 0 905 1,454	25,870 0 41 3 4,621 123,322
TOTAL N.S. — NÉ.	259,570	493	138	35,675	47,024	22,383	153,857
NEW BRUNSWICK — NOUVEAU-BRUNSWICK Bathurst Edmundston Fredericton Moncton Saint John St. Leonard St. Stephen Woodstock	436 2,868,979 1,123 946 3,319 690,247 2,825,782 1,219,953	0 14 11 12 0 62 22	1 13 4 3 4 6 162 107	0 3 16 10 24 1 17 25	11 1,943,195 455 227 1,330 481,976 2,055,881 844,751	7 240 17 20 54 48 1,557 461	417 925,527 617 1,895 208,216 768,103 374,587
TOTAL N.B. — NB.	7,610,785	122	300	96	5,327,826	2,404	2,280,037
QUEBEC — QUÉBEC Chicoutimi Hull Lacolle Longueuil Mirabel Montréal Montréal Airport (Dorval) — Aéroport (Dorval) — Aéroport (Dorval) Phillipsburg Québec Rock Island Sept-Îles Sherbrooke Trois-Rivières Val D'Or	112 67 3,809,061 350 839,519 9,379 1,071,071 914,502 583,874 2,163,330 1,235 2,531 226 85	16 64 592 244 9,199 2,710 1,977 208 189 73 14 56 18 4	1 3 256 24 27 49 121 85 21 51 1 1 11 6 1	2 0 114 0 538,729 904 57,719 0 25,399 5 16 7 7 0 0	24 0 2,633,314 22 37,490 2,844 561,095 490,524 361,315 1,452,709 174 975 32 12	12 0 43,815 1 198,835 922 71,508 10,884 8,607 7,296 226 29 3 0	57 0 1,130,970 55,239 1,950 378,651 412,801 188,343 703,196 804 1,453 167 68
TOTAL QUE QUÉ.	9,395,342	15,364	657	622,895	5,540,530	342,138	2,873,758
ONTARIO: Belleville Cornwall Fort Erie Fort Frances Guelph Hamilton Kingston Kitchener Lansdowne London Mississauga Niagara Falls Orillia	2,494 1,224,252 6,588,310 1,156,597 89 6,071 50,458 4,025 1,649,023 26,747 655 8,593,229 1,531	46 22 1,012 1 50 295 24 191 86 157 601 644 53	6 31 679 92 3 7 1 38 131 39 54 480 19	1,249 0 68 3 0 11 19 4 108 430 0 346 0	122 652,019 1,956,450 613,833 12 2,198 12,911 1,071 836,822 11,253 0 3,299,450 184	720 1,725 61,398 725 0 26 409 61 13,368 651 0 253,105 18	351 570,455 4,568,703 541,943 24 3,504 37,094 2,660 798,508 14,217 0 5,039,204 1,257

(1) Including outports — Comprend les ports environnants.

(2) Canadian residents returning to Canada after a temporary stay in other countries: Source: Travel between Canada and other countries (Statistics Canada) — Résidents canadiens revenant après une visite à l'étranger: Source: Voyages entre le Canada et les autres pays (Statistiques Canada).

(3) Tourists, visitors: Source: Travel between Canada and other countries (Statistics Canada) — Touristes, visiteurs: Source: Voyages entre le Canada et les autres pays (Statistiques Canada).

TABLE G3, Total Arrivals in Canada by Port of Entry — 1985	
TABLEAU G3, Nombre total des voyageurs, par point d'entrée - 198	5

		LANDED IM	IMIGRANTS	RETURNING	RESIDENTS ⁽²⁾	VISIT	ORS ⁽³⁾
		IMMIGRAN	ITS ADMIS	RÉSIDENTS [DE RETOUR ⁽²⁾	VISITE	EURS ⁽³⁾
PORT OF ENTRY ⁽¹⁾ POINT D'ENTRÉE ⁽¹⁾	TOTAL	From Overseas d'outre-mer	From the USA des États-Unis	From Overseas d'outre-mer	From the USA des États-Unis	From Overseas d'outre-mer	From the USA des États-Unis
Oshawa Ottawa Prescott Sarnia Sault Ste. Marie Sudbury Thunder Bay Toronto Toronto Airport — Aéroport Windsor Woodstock	2,244 143,691 445,403 3,671,491 1,827,024 1,403 276,588 18,216 4,045,153 12,052,990 2,323	101 896 29 61 15 35 42 5,273 26,177 627 33	18 52 37 218 88 23 29 122 320 742 9	4 23,508 5 274 11 0 27 20 1,187,594 1,185 0	548 63,195 240,913 1,457,283 1,457,283 1,457,283 1,15 106,311 6,328 1,370,026 4,374,955 537	19 16,516 1,949 13,237 4,972 8 1,817 86 565,531 38,429 0	1,554 39,524 202,470 2,200,418 774,596 1,222 168,362 6,387 895,505 7,637,052 1,744
TOTAL ONT.	41,790,007	36,471	3,268	1,214,866	16,053,878	974,770	23,506,754
MANITOBA: Brandon Emerson Thompson Winnipeg Winnipeg Airport — Aéroport	577 1,545,986 8 194,676 599	28 186 2 228 559	12 172 0 22 40	0 3 0 25,515 0	102 939,962 0 99,389 0	7 3,224 6 9,568 0	428 602,439 0 59,954 0
TOTAL MAN.	1,741,846	1,003	246	25,518	1,039,453	12,805	662,821
SASKATCHEWAN: North Portal Prince Albert Regina Saskatoon Saskatoon Airport — Aéroport	549,278 136 21,284 18,240 10	33 6 72 69 7	95 4 21 17 3	18 0 1,002 2,497 0	390,651 0 14,557 10,324 0	1,038 0 168 772 0	157,443 126 5,464 4,561 0
TOTAL SASK.	588,948	187	140	3,517	415,532	1,978	167,594
ALBERTA: Calgary Calgary Airport — Aéroport Carway Coutts Edmonton Edmonton Airport — Aéroport Fort McMurray Grande-Prairie Lethbridge Red Deer	454,492 851 325,879 363,614 239,031 627 15 23 2,697 44	525 784 17 47 578 567 12 14 47 33	59 67 181 49 60 3 9 27 11	70,541 0 90 47,860 0 0 6 0	213,481 0 157,159 226,884 135,127 0 0 0 1,292 0	45,097 0 5,417 1,920 21,532 0 0 0 19 0	124,789 0 163,219 134,492 33,885 0 0 0 1,306 0 1,306
TOTAL ALTA ALB.	1,387,273	2,624	533	118,497	733,943	73,985	457,691
BRITISH COLUMBIA — COLOMBIE-BRITANNIQUE Aldergrove Beaverbrook Cranbrook Douglas Huntingdon Kamloops Kelowna Kingsgate Nanaimo Nelson New Westminster Osoyoos Prince George Prince George Prince Rupert Sidney Surrey Vancouver	1,008,072 3 767 5,872,026 2,136,232 418 4,900 499,743 11,556 216,530 82 782,150 584 39,649 150,512 121 146,987	12 0 18 711 76 20 41 29 52 4 70 24 50 12 1 103 973	48 3 29 600 99 17 21 88 24 1 12 57 46 4 4 4 18 96	23 0 931 249 2 12 8 1 4 0 0 0 0 0 8 0 16	771,530 0 238 4,191,258 1,816,727 24 2,622 308,950 669 135,947 0 485,735 123 7,819 24,721 0 13,491	2,477 0 3 49,302 4,795 12 1 3,343 95 813 0 2,524 2 1,107 2,574 0 4,618	233,982 0 479 1,629,224 314,286 2,203 187,325 10,715 79,761 0 293,810 363 30,707 123,204 0 127,793

Including outports — Comprend les ports environnants.
 Canadian residents returning to Canada after a temporary stay in other countries: Source: Travel between Canada and other countries (Statistics Canada) — Résidents canadiens revenant après une visite à l'étranger: Source: Voyages entre le Canada et les autres pays (Statistiques Canada).
 Tourists, visitors: Source: Travel between Canada and other countries (Statistics Canada) — Touristes, visiteurs: Source: Voyages entre le Canada et les autres pays (Statistiques Canada).

		LANDED IM	MIGRANTS	RETURNING	RESIDENTS ⁽²⁾	VISITORS ⁽³⁾		
		IMMIGRAN	ITS ADMIS	RÉSIDENTS I	DE RETOUR ⁽²⁾	VISITE	URS ⁽³⁾	
PORT OF ENTRY ⁽¹⁾	TOTAL	eas	USA -Unis	seas	USA -Unis	eas	USA -Unis	
POINT D'ENTRÉE ⁽¹⁾		From Overseas d'outre-mer	From the US des États-U	From Overseas d'outre-mer	From the USA des États-Unis	From Overseas d'outre-mer	From the USA des États-Unis	
Vancouver Airport — Aéroport Victoria	1,246,583 557,900	18,893 171	92 100	262,662 969	390,203 71,755	280,741 14,038	293,992 470,867	
ТОТАL В.С. — СВ.	12,674,815	21,260	1,359	264,885	8,221,812	366,445	3,799,054	
YUKON: White Horse	264,976	0	0	5	46,578	5,654	212,739	
TOTAL YUKON	264,976	0	0	5	46,578	5,654	212,739	
CANADA	75,738,990	77,633	6,669	2,300,608	37,428,663	1,808,038	34,117,379	

(1) Including outports — Comprend les ports environnants.

(1) Including outports — complete les ports environmants.
 (2) Canadian residents returning to Canada after a temporary stay in other countries: Source: Travel between Canada and other countries (Statistics Canada) — Résidents canadiens revenant après une visite à l'étranger: Source: Voyages entre le Canada et les autres pays (Statistiques Canada).
 (3) Tourists, visitors: Source: Travel between Canada and other countries (Statistics Canada) — Touristes, visiteurs: Source: Voyages entre le Canada et les autres pays (Statistiques Canada).

SPECIAL TOPICS

- Entrepreneurs
- Refugees
- Foreign Domestic Movement

SUJETS SPÉCIAUX

- Entrepreneurs
- Réfugiés
- Le mouvement des employés de maison étrangers

 TABLE S1, Entrepreneurs1: Province of Intended Destination, 1985

 TABLEAU S1, Entrepreneurs1 selon la province de destination envisagée, 1985

	TOTAL	NFLD. TN.	P.E.I. Î.PÉ.		N.B. NB.	QUE. QUÉ.	ONT.	MAN.	SASK.		N.W.T. T.NO.	В.С. СВ.	YUKON	Not Stated Non précisée
Principal Applicant — Requérant principal Dependants —	1,452	_	3	8	15	338	629	58	50	50	_	297	4	_
Personnes à charge	3,507		8	12	27	841	1,516	147	136	127	-	689	4	
GRAND TOTAL	4,959	-	11	20	42	1,179	2,145	205	186	177	_	986	8	

Note:

1 Entrepreneurs who have acquired landed status. — Entrepreneurs ayant obtenu le droit d'établissement.

TABLE S2, Entrepreneurs¹: Top Ten Countries of Last Permanent Residence Showing Principal Applicant, Dependants and Total, 1985

TABLEAU S2, Entrepreneurs¹: Dix premiers pays de dernière résidence permanente démontrant requérant principal, personnes à charge et total, 1985

Country Pays	Prin. Applic. Requérant Principal	Dependants ²	TOTAL
Hong Kong	754	1,966	2,720
Germany, Fed. Rep. of Rép. féd. d'Allemagne	155	277	432
U.S.A. — États-Unis	55	95	150
Taiwan — T'ai-wan	41	104	145
Philippines, Rep. of the — Rép. des Philippines	39	102	141
Korea, Rep. of South — Rép. de Corée-sud	29	104	133
England — Angleterre	33	71	104
France	33	59	92
Israel — Israël	17	46	63
Malaysia — Malaisie	18	39	57
Other — Autre	278	644	922
TOTAL	1,452	3,507	4,959

Notes:

1 Entrepreneurs who have acquired landed status. — Entrepreneurs ayant obtenu le droit d'établissement.

2 It should be noted that there is no guarantee that the principal applicant and related dependants come from the same CLPR.

Il doit être noté qu'il n'existe aucune garantie que le requérant principal et dépendants associés viennent du même PDRP.

 TABLE S3, Convention Refugees and Members of Designated Classes: Type of Sponsorship, 1981-1985

 TABLEAU S3, Réfugiés au sens de la convention et membres de catégories désignées selon parrainage, 1981-1985

	1981	1982	1983	1984	1985
CONVENTION REFUGEES RÉFUGIÉS AU SENS DE LA CONVENTION					
Government Sponsored — Parrainés par le gouvernement ¹	724	1,379	3,260	4,675	5,202
Family sponsored — Parrainés par famille	44	69	159	197	181
Group Sponsored — Parrainés par un groupe	41	290	534	591	567
Self-Supporting — Indép. matériellement	1	53	148	162	130
Sub Total Sous-total	810	1,791	4,101	5,625	6,080
DESIGNATED CLASSES CATÉGORIES DÉSIGNÉES					
Government Sponsored — Parrainés par le gouvernement ¹	9,868	9,675	6,495	6,660	7,679
Family Sponsored — Parrainés par famille	2,036	1,874	1,002	943	646
Group Sponsored — Parrainés par un groupe	2.218	3, 130	2.090	1.970	2,177
Self-Supporting — Indép. matériellement	48	457	281	144	178
Sub Total — Sous-total	14,170	15,136	9,868	9,717	10,680
GRAND TOTAL	14,980	16,927	13,969	15,342	16,760

1 Includes Special Needs Category — Incluant la catégorie de besoins spéciaux

TABLE S4, Convention Refugees and Members of Designated Classes: Top Ten Countries of Last Permanent Residence by Province of Intended Destination, 1985

TABLEAU S4, Réfugiés au sens de la convention et membres de catégories désignées: Dix premiers pays de dernière résidence permanente selon la province de destination envisagée, 1985

	GRAND TOTAL	NFLD. TN.	P.E.I. Î.PÉ.		N.B. NB.	QUE. QUÉ.	ONT.	MAN.	SASK.	ALTA. ALB	N.W.T. T.NO.	В.С. СВ.	YUKON	Not Stated Non précisée
Vietnam Soc. Rep. —														
Rép. soc. du Viêt-Nam	4,210	13	3	56	38	226	1,963	303	237	746	_	624	1	
El Salvador — Salvador	2,491	2		4	5	347	1,116	182	70	515		250		_
Poland — Pologne	2,209	15	6	52	21	147	1,349	150	125	196	1	147		
Kampuchea, Dem. Rep. of														
Rép. Dém. de Kampuchéa	1,593	—	-	8	12	173	767	95	71	288		179	_	
Iran	819	7	15	11	33	246	314	18	19	65	—	91	_	
Czechoslovakia —														
Tchécoslovaquie	764			20	12	25	368	58	47	108	—	126	_	
Ethiopia — Éthiopie	709	4	7	15	16	56	297	60	64	112		78	_	
Guatemala	546	—	—	2	—	112	242	47	1	67		75	_	
Hungary — Hongrie	516			9	2	33	277	28	24	80	—	63		
Nicaragua	451	8		5	6	15	247	33	1	82		54	—	
Other — Autres	2,452	6	1	23	17	516	1,276	141	68	221	4	179	—	—
GRAND TOTAL	16,760	55	32	205	162	1,896	8,216	1,115	727	2,480	5	1,866	1	_

TABLE S5, Convention Refugees and Members of Designated Classes: Age Groups by Sex, 1981-1985

TABLEAU S5, Réfugiés au sens de la convention et membres de catégories désignées : Groupes d'âge selon le sexe, 1981-1985

Age Groups	194	81	19	82	19	83	19	84	1985	
Groupes d'âge	м	F	М	F	м	F	м	F	м	F
0 - 4 Years — Ans	695	687	806	751	674	596	847	725	907	876
5-9	803	677	789	745	655	586	676	637	832	692
10 - 14	700	552	675	496	556	446	564	473	610	521
15 - 19	976	631	732	469	766	462	790	497	814	527
20 - 24	1,348	993	1,375	1,023	1,491	787	1.727	1.002	1.875	1,036
25 - 29	1,467	1,095	1,991	1,404	1,613	948	1,879	1,032	2,110	1,208
30 - 34	1,042	727	1,650	998	1,175	700	1,305	758	1,346	808
35 - 39	566	371	829	557	691	414	700	403	760	436
40 - 44	328	226	400	257	331	220	371	185	384	269
45 - 49	212	154	210	146	171	126	166	138	215	146
50 - 54	112	135	122	94	136	83	117	91	106	72
55 - 59	87	108	92	70	59	73	65	51	50	38
60 - 64	48	74	57	63	43	47	31	42	21	25
65 and over - et plus	60	106	53	73	49	71	33	37	33	43
GRAND TOTAL	8,444	6,536	9,781	7,146	8,410	5,559	9,271	6,071	10,063	6,697

 TABLE S6, Convention Refugees and Members of Designated Classes: Year of Landing by Province of Intended Destination, 1980-1985

 TABLEAU S6, Réfugiés au sens de la convention et membres de catégories désignées : Année d'établissement selon la province de destination envisagée, 1980-1985

	GRAND TOTAL	NFLD. TN.	P.E.I. Î.PÉ.	N.S. NÉ.	N.В. NВ.	QUE. QUÉ.	ONT.	MAN.	SASK.	ALTA. ALB.	N.W.T. T.NO.	В.С. СВ.	YUKON	Not Stated Non précisée
1980	40,348	145	40	655	415	8,084	15,377	2,808	2,118	5,517	26	5,127	29	7
1981	14,980	27	11	119	76	3,243	5,524	817	646	2,743	4	1,703	6	61
1982	16,927	40	28	161	47	3,186	6,983	1,024	640	3,100	2	1.701	7	8
1983	13,969	11	15	89	61	2,178	6,070	836	569	2,463	2	1.675		
1984	15,342	40	20	174	84	2,205	6,792	1,030	763	2,397	5	1.831	1	_
1985	16,760	55	32	205	162	1,896	8,216	1,115	727	2,480	5	1,866	1	_

TABLEAU S7, Le mouvement des employés de maison étrangers : Le sexe selon les groupes d'áge, 1983-19851

	19	983	19	984	19	85
	м	F	М	F	м	F
0 - 4 Years — Ans						
5 - 9	_			1	_	
10 - 14			_	2	_	
15 - 19	<u> </u>	8		11		5
20 - 24	3	241	4	462	4	411
25 - 29	6	380	14	774	9	799
30 - 34	6	262	10	577	10	550
35 - 39		128	11	332	2	316
40 - 44	2	89	4	208	4	180
45 - 49		74	2	114	1	141
50 - 54		52	2	84	3	104
55 - 59		46	1	63	1	63
60 - 64	1	25	1	23		22
65 and over - et plus		6	_	13	_	15
GRAND TOTAL	18	1,311	49	2,664	34	2,606

Note:

1 The policy regarding foreign domestic workers came into effect in November, 1981. Accordingly, data capture began in January, 1982. La politique concernant les employés de maison étrangers est entrée en vigueur en novembre 1981. En conséquence, l'enregistrement des données n'a commencé qu'en janvier 1982.

TABLE S8, Foreign Domestic Movement: Top Ten Countries of Last Permanent Residence by Calendar Year, 1983-19851 TABLEAU S8, Le mouvement des employés de maison étrangers : Dix premiers pays de dernière résidence permanente selon année civile, 1983-19851

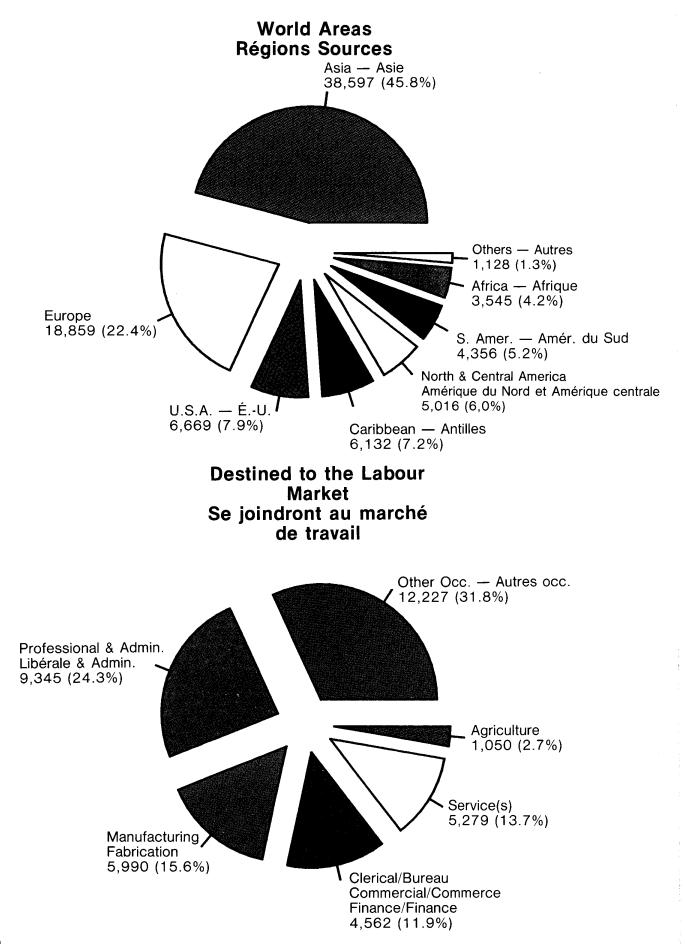
	1983	1984	1985
Philippines, Rep. of — Rép. des Philippines	268	877	787
England — Angleterre	242	408	358
Jamaica — Jamaïque	154	289	318
Scotland — Écosse	79	159	121
Guyana — Guyane	46	71	99
Barbados — Barbade	31	64	66
El Salvador — Salvador	47	35	56
St. Vincent — Saint-Vincent	21	35	57
Portugal	15	34	51
Hong Kong	16	20	54
Other — Autres	410	711	673
GRAND TOTAL	1,329	2,713	2,640

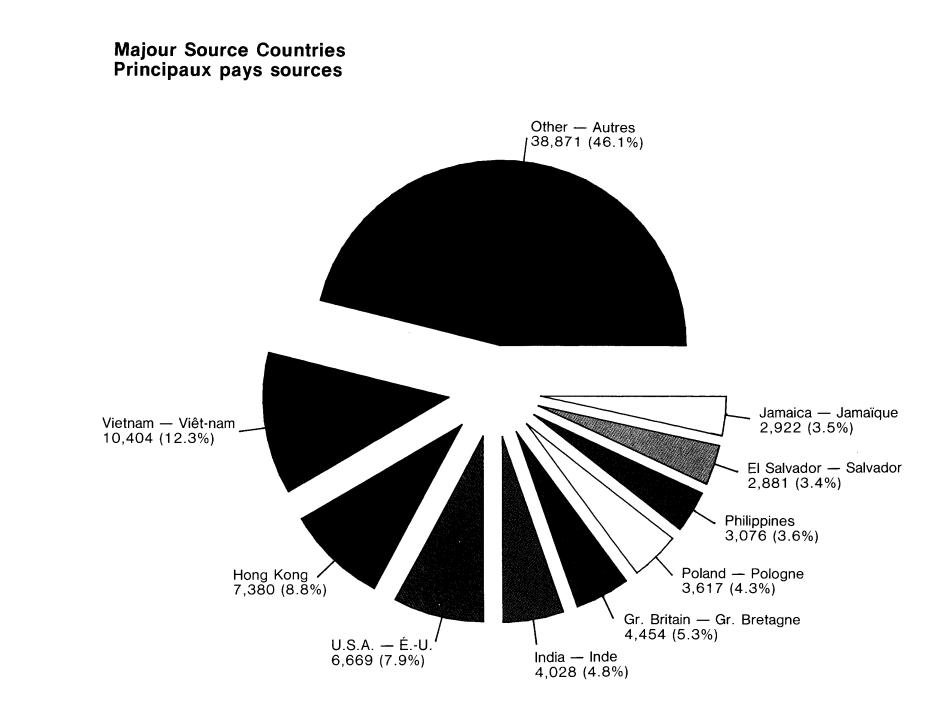
Note:

1 The policy regarding foreign domestic workers came into effect in November, 1981. Accordingly, data capture began in January, 1982. La politique concernant les employés de maison étrangers est entrée en vigueur en novembre 1981. En conséquence, l'enregistrement des données n'a commencé qu'en janvier 1982.

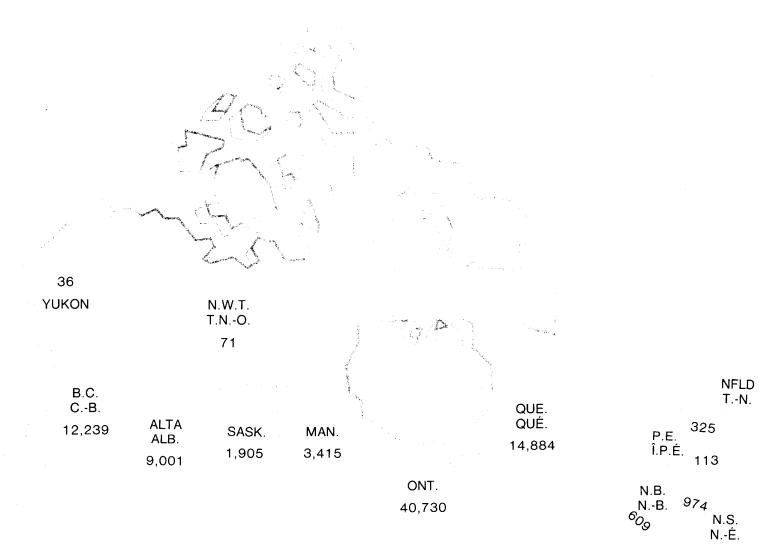
LANDED IMMIGRANTS

IMMIGRANTS ADMIS





Province of Intended Destination 1985 Province envisagée 1985



Canada

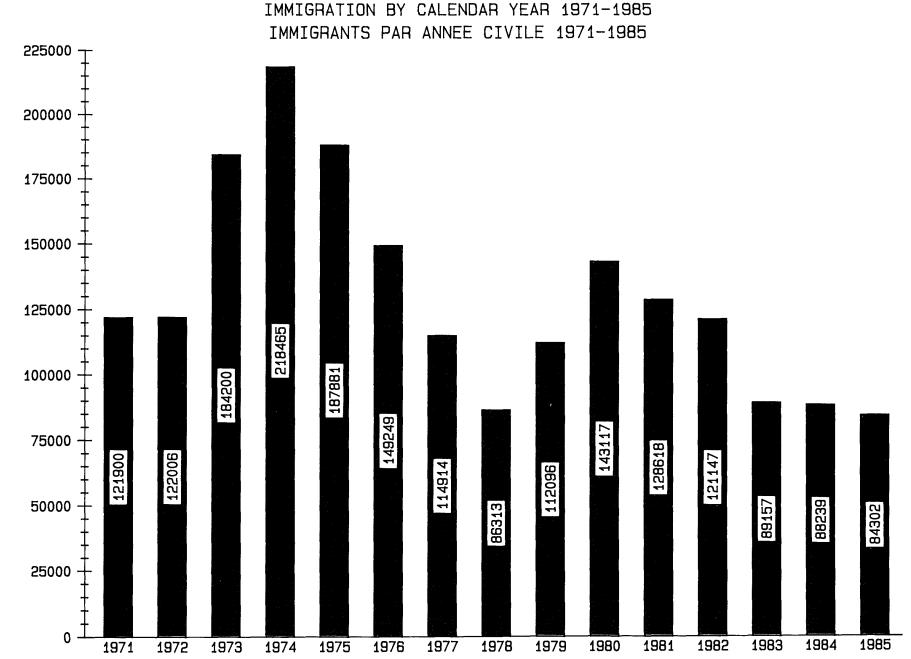


TABLE IM1, Country of Birth by Age Groups and Sex

TABLEAU IM1, Pays de naissance selon les groupes d'âge et le sexe

Country of Birth	Grand	Tot	al	0-4 Years		5-9 Years		10- Years		15- Years	
Pays de naissance	Total	M H	F F	M H	F F	M H	F F	M H	F F	M H	F
Albania — Albanie	1 189	1 80	109	16	<u></u> 15		5	-4	4	7	
Austria — Autriche Azores — Açores	420	223	197	4	6	4 9	10	10	7	25	
Belgium — Belgique	181	84	97	4	6	10	6	7	10 91	4 115	1
GRĚAT BRITAIN GRANDE-BRETAGNE	3,998 2,988	1,643 1,263	2,355 1,725	91 74	94 72	110 88	84 75	91 78	76	94	
England — Angleterre Northern Ireland — Irlande du Nord	2,966	1,203	110	6	1	3		2	2	51	
Scotland — Écosse	705	260	445	10	17	17	9	9	11	15	
Wales — Galles	118	44	74	1	4	2	-	2	2	1	
Channel Islands — Îles Anglo-Normandes	1	29	1 20	_		_	_	=	2	2	
Bulgaria — Bulgarie Canary Islands - Îles Canaries	49 1	29	20			_	_	_		_	
Czechoslovakia — Tchécoslovaquie	929	534	395	28	16	55	41	38	38	25	
Denmark — Danemark	70	32	38	1	1	_	3	—	2	4	
Estonia S.S.R. — Estonie, R.S.S. Finland — Finlande	1 74	23	1 51		2		2	_	1		
Finland — Finlande France	994	501	493	28	29	41	32	38	30	30	
German Dem, Rep. — Rép. dém. d'Allemagne	32	13	19	1	2	Í	1	1		1	
Germany, Fed. Rep. of — Rép. féd. d'Allemagne	1,480	654	826	42	41	45	40	43	42	61	
Gibraltar	3 579	3 318	261	16	5	5	2	3	5	12	
Greece — Grèce Hungary — Hongrie	642	362	280	14	7	25	23	14	22	35	
iceland — Islande	5	2	3		—			1		_	
Irish Republic — République d'Irlande	275	111	164	10	6	10	5	1	4	3	
Italy — Italie	733	360	373	25	12	5	5	9	6	12	
Liechtenstein	3		2 1	_			_	_	_		
Lithuania S.S.R - R.S.S. de Lituanie Luxembourg	2		2		_	_	_	_	_	_	
Madeira — Madère	23	10	13						1	2	
Malta Malte	67	31	36	3	2	2	2	4	2	2	
Netherlands — Pays-Bas	468 58	230 28	238 30	16 2	7 1	15	14 1	11	15	16 2	
Norway — Norvège Poland — Pologne	3,642	1,945	1,697	90	82	179	155	133	115	95	
Portugal	917	463	454	13	18	19	18	9	16	50	
Romania — Roumanie	938	486	452	10	13	64	45	45	33	32	
Spain — Espagne	115	57	58	6	1	5	1	3	3	1	
Sweden — Suède	147	66	81	3	6 14	7	5 14	5 6	10 11	9	
Switzerland — Suisse	317 284	144 139	173 145	12 4	3	4	2	2	2	š	
Turkey — Turquie U.S.S.R. — U.R.S.S.	376	149	227	2	š	4		4	4	3	
Yugoslavia — Yougoslavie	516	238	278	9	15	13	10	7	7	9	
EUROPE	18,530	8,960	9,570	450	407	642	526	492	483	567	
Algeria — Algérie	83	43	40		_	1	1	2	2	1	
Angola	26	14	12	-	_	_	—	1	1	_	
Benin, Peoples Rep. of — Rép. pop. du Bénin	25	1	1	1	_	1	_	1			
Botswana, Rep. of — Rép. du Botswana Burkina Faso (Upper Volta) — Burkina (Haute-Volta)	2	2	· -	_	_	_		· _}	_	_	
Burundi	19	15	4	_	_			_	1	- 1	
	15	9	6			1	1	1	—	-	
Cameroun, Fed. Rep. of — Rép. féd. du Cameroun			1			-		— I		1	
Central African Rep Rép. Centrafricaine	1					-	_	-			1
Central African Rep Rép. Centrafricaine Chad, Rep.of - Rép. de Tchad	1 5	4	1					·		<u> </u>	1
Central African Rep Rép. Centrafricaine Chad, Rep.of - Rép. de Tchad Congo, Republic of — République du Congo	1 5 4	4	1			5	5	8	8	10	
Central African Rep Rép. Centrafricaine Chad, Rep.of - Rép. de Tchad Congo, Republic of — République du Congo Eqypt — Égypte	1 5			9	_4	5	5	8	8	10	
Central African Rep Rép. Centrafricaine Chad, Rep.of - Rép. de Tchad Congo, Republic of — République du Congo	1 5 4 459	4 226 1 493	1	9			5 9	8	8	32	
Central African Rep Rép. Centrafricaine Chad, Rep.of - Rép. de Tchad Congo, Republic of — République du Congo Egypt — Égypte Equatorial Guinea — Guinée Équatoriale Ethiopia — Éthiopie Gambia - Gambie	1 5 4 459 1 747 2	4 226 1 493 2	1 233 254	9	4	14	9	8 8	8	32	
Central African Rep Rép. Centrafricaine Chad, Rep. of - Rép. de Tchad Congo, Republic of — République du Congo Egypt — Egypte Equatorial Guinea — Guinée Équatoriale Ethiopia — Éthiopie Gambia - Gambie Ghana	1 5 459 1 747 2 201	4 226 1 493 2 105	1 233 254 96	9	_4	14 6	-	8 	8	32 10	
Central African Rep Rép. Centrafricaine Chad, Rep.of - Rép. de Tchad Congo, Republic of — République du Congo Egypt — Egypte Equatorial Guinea — Guinée Équatoriale Ethiopia — Éthiopie Gambia - Gambie Ghana Guinea Rep. of — Rép. de Guinée	1 5 4 459 1 747 2 201 8	4 226 1 493 2 105 7	1 233 254	9	4 2 2	14	9	8 	8	32	
Central African Rep Rép. Centrafricaine Chad, Rep.of - Rép. de Tchad Congo, Republic of — République du Congo Egypt — Égypte Equatorial Guinea — Guinée Équatoriale Ethiopia — Éthiopie Gambia - Gambie Ghana Guinea Rep. of — Rép. de Guinée Ivory Coast — Côte-d'Ivoire	1 5 4 459 1 747 2 201 8 201 8 26 286	4 226 1 493 2 105 7 18 138	1 233 254 96 1 8 148	9 9 3	4 2 2 2 2 4	14 6	9 	8 	8 13	32 10	
Central African Rep Rép. Centrafricaine Chad, Rep.of - Rép. de Tchad Congo, Republic of — République du Congo Egypt — Égypte Equatorial Guinea — Guinée Équatoriale Ethiopia — Éthiopie Gambia - Gambie Ghana Guinea Rep. of — Rép. de Guinée Ivory Coast — Côte-d'Ivoire Kenya Lesotho	1 5 4 459 1 747 2 201 8 26 286 9	4 226 1 493 2 105 7 18 138 3	1 233 254 96 1 8 148 6	9 9 3 1	4 2 2	14 6 8	9	8 	8 13 1 1 6	32 10 1 11	
Central African Rep Rép. Centrafricaine Chad, Rep.of - Rép. de Tchad Congo, Republic of — République du Congo Egypt — Égypte Equatorial Guinea — Guinée Équatoriale Ethiopia — Éthiopie Gambia - Gambie Ghana Guinea Rep. of — Rép. de Guinée Ivory Coast — Côte-d'Ivoire Kenya Lesotho Liberia — Libéria	1 5 4 459 1 747 2 201 8 26 286 286 9 6	4 226 1 493 2 105 7 18 138 3 3	1 233 254 96 1 8 148 6 3	9 9 3 1	4 2 2 2 4 1	14 6 8	9 	8 8 11 14 	8 13 1 1 6 1	32 10 11 11	
Central African Rep Rép. Centrafricaine Chad, Rep.of - Rép. de Tchad Congo, Republic of — République du Congo Egypt — Egypte Equatorial Guinea — Guinée Équatoriale Ethiopia — Éthiopie Gambia - Gambie Ghana Guinea Rep. of — Rép. de Guinée Ivory Coast — Côte-d'Ivoire Kenya Lesotho Liberia — Libéria Libya — Libye	1 5 4 459 747 2 201 8 266 286 9 6 37	4 226 1 493 2 105 7 18 138 3 3 22	1 233 254 96 1 8 148 6 3 15	9 9 3 1 6	4 2 2 2 4 1 1	14 6 8 3	9 	8 	8 13 1 1 6 1	32 10 11 11	
Central African Rep Rép. Centrafricaine Chad, Rep.of - Rép. de Tchad Congo, Republic of — République du Congo Egypt — Egypte Equatorial Guinea — Guinée Équatoriale Ethiopia — Éthiopie Gambia - Gambie Ghana Guinea Rep. of — Rép. de Guinée Ivory Coast — Côte-d'Ivoire Kenya Lesotho Liberia — Libéria Libya — Libére Malagasy Republic — République Malgache	1 5 4 459 1 747 2 201 8 266 286 286 9 6 37 51	4 226 1 493 2 105 7 18 138 3 3 3 22 27	1 233 254 96 1 8 148 6 3 15 24	9 9 3 1 6	4 2 2 2 4 1	14 6 8	9 	8 11 14 14 3 4	8 13 1 6 1 3 2		
Central African Rep Rép. Centrafricaine Chad, Rep.of - Rép. de Tchad Congo, Republic of — République du Congo Egypt — Egypte Equatorial Guinea — Guinée Équatoriale Ethiopia — Éthiopie Gambia - Gambie Ghana Guinea Rep. of — Rép. de Guinée Ivory Coast — Côte-d'Ivoire Kenya Lesotho Liberia — Libéria Libya — Libére Malagasy Republic — République Malgache Malia Rep. of — Rép. du Mali	1 5 4 459 747 2 201 8 266 286 9 6 37	4 226 1 493 2 105 7 18 138 3 3 22	1 233 254 96 1 8 148 6 3 15	9 9 3 1 6	4 2 2 2 4 1 1	14 6 8 3	9 7 1 4 1 2 2	8 11 14 14 3 4	8 13 1 6 1 3 2	32 10 11 11 11 3 4	
Central African Rep Rép. Centrafricaine Chad, Rep.of - Rép. de Tchad Congo, Republic of — République du Congo Egypt — Egypte Equatorial Guinea — Guinée Équatoriale Ethiopia — Éthiopie Gambia - Gambie Ghana Guinea Rep. of — Rép. de Guinée Ivory Coast — Côte-d'Ivoire Kenya Lesotho Liberia — Libéria Libya — Libye Malagasy Republic — République Malgache Malari, Rep. of — Rép. du Mali Mauritania — Mauritanie	1 5 4 459 1 747 2 201 8 266 286 286 286 37 51 37 51 3 6 1	4 226 1 493 2 105 7 18 138 3 3 22 27 27 1 5 1	1 233 254 96 1 8 148 6 3 15 24 24 2 1	9 9 3 1 6 1 1	4 2 2 2 4 1 1 1 1	14 6 8 3 6	9 7 1 4 1 2 2 1	8 11 14 3 4	8 13 1 6 1 3 2	32 10 11 11 11 3 4 	
Central African Rep Rép. Centrafricaine Chad, Rep.of - Rép. de Tchad Congo, Republic of — République du Congo Egypt Egypte Equatorial Guinea Guinée Équatoriale Ethiopia Éthiopie Gambia - Gambie Ghana Guinea Rep. of Rép. de Guinée Ivory Coast Côte-d'Ivoire Kenya Lesotho Liberia Libéria Libya Libye Malagasy Republic République Malgache Malawi Mali, Rep. of Rép. du Mali Mauritania Mauritanie Morocco Maroc	1 5 4 459 747 2 201 8 266 286 9 6 37 51 3 6 37 51 3 462	4 226 1 493 2 105 7 18 138 3 3 3 22 27 1 5 5 1 299	1 233 254 96 148 6 3 15 24 2 1 163	9 9 3 1 6	4 2 2 2 4 1 1	14 6 	9 7 1 4 1 2 2 1 1 	8 8 11 14 3 4 	8 13 1 6 1 3 2	32 10 1 1 1 1 1 3 4 4 	
Central African Rep Rép. Centrafricaine Chad, Rep.of - Rép. de Tchad Congo, Republic of — République du Congo Egypt — Egypte Equatorial Guinea — Guinée Équatoriale Ethiopia — Éthiopie Gambia - Gambie Ghana Guinea Rep. of — Rép. de Guinée tvory Coast — Côte-d'Ivoire Kenya Lesotho Liberia — Libéria Libya — Libye Malagasy Republic — République Malgache Malawi Mali, Rep. of — Rép. du Mali Mauritania — Mauritanie Mozambique	1 5 4 459 747 2 201 8 266 286 286 9 6 37 51 3 6 1 462 15	4 226 1 493 2 105 7 18 138 3 3 22 27 27 1 5 5 1 299 9	1 233 254 96 148 6 35 148 6 35 24 24 21 163 6	9 9 3 1 6 1 1	4 2 2 2 4 1 1 1 1 4	14 6 8 3 6	9 7 1 4 1 2 2 1	8 11 14 3 4	8 13 1 6 1 3 2 - 6	$ \begin{array}{c} $	
Central African Rep Rép. Centrafricaine Chad, Rep.of - Rép. de Tchad Congo, Republic of — République du Congo Egypt — Egypte Equatorial Guinea — Guinée Équatoriale Ethiopia — Éthiopie Gambia - Gambie Ghana Guinea Rep. of — Rép. de Guinée Ivory Coast — Côte-d'Ivoire Kenya Lesotho Liberia — Libéria Libya — Libye Malagasy Republic — République Malgache Malawi Mali, Rep. of — Rép. du Mali Mauritania — Mauritanie Morocco — Maroc Mozambique Namibia — Namibie	1 4 459 1 747 2 201 8 266 286 286 286 37 51 37 51 37 6 1 462 15 5	4 226 1 493 2 105 7 18 138 3 3 22 27 27 1 5 1 299 9 3	1 233 254 96 18 148 6 3 15 24 2 1 163 6 2	9 9 3 1 6 	4 2 2 2 4 1 1 1 1 4	14 6 	9 7 1 4 1 2 2 1 1 3 	8 8 111 	8 13 1 6 1 3 2 6 	32 10 1 11 1 3 4 - 10 10 1 10 1 10 10 10 10 10	
Central African Rep Rép. Centrafricaine Chad, Rep.of - Rép. de Tchad Congo, Republic of — République du Congo Egypt — Egypte Equatorial Guinea — Guinée Équatoriale Ethiopia — Éthiopie Gambia - Gambie Ghana Guinea Rep. of — Rép. de Guinée Ivory Coast — Côte-d'Ivoire Kenya Lesotho Liberia — Libéria Libya — Libye Malagasy Republic — République Malgache Malawi Mali, Rep. of — Rép. du Mali Mauritania — Mauritanie Morocco — Maroc Mozambique Namibia — Namibie Nigeria	1 5 4 459 747 2 201 8 266 286 286 9 6 37 51 3 6 1 462 15	4 226 1 493 2 105 7 18 138 3 3 22 27 27 1 5 5 1 299 9	1 233 254 96 148 6 35 148 6 35 24 24 21 163 6	9 9 3 1 6 1 1	4 2 2 4 1 1 1 1 4 4 7	14 6 8 3 6 6 6 1	9 7 1 4 1 2 2 1 1 	8 8 111 	8 13 1 6 1 3 2 	$ \begin{array}{c} 32 \\ 10 \\ 11 \\ 11 \\ 1 \\ 1 \\ 3 \\ 4 \\ - \\ 10 \\ 10 \\ 1 \\ 2 \\ \end{array} $	
Central African Rep Rép. Centrafricaine Chad, Rep. of - Rép. de Tchad Congo, Republic of — République du Congo Egypt — Egypte Equatorial Guinea — Guinée Équatoriale Ethiopia — Éthiopie Gambia - Gambie Ghana Guinea Rep. of — Rép. de Guinée Ivory Coast — Côte-d'Ivoire Kenya Lesotho Liberia — Libéria Libya — Libye Malagasy Republic — République Malgache Malawi Mali, Rep. of — Rép. du Mali Mauritania — Mauritanie Morocco — Marcc Mozambique Namibia — Namibie Nigeria Rwanda — Ruanda Senegal — Sénégal	1 5 4 459 747 2 201 8 266 286 9 6 37 51 3 6 6 37 51 3 6 1 462 15 5 96 12 19	4 226 1 493 2 105 7 18 138 3 3 22 27 1 5 5 1 299 9 3 60 9 13	1 233 254 96 148 3 154 2 1 163 6 36 3 6	9 9 3 1 6 	4 2 2 4 1 1 1 1 4 4 7	14 6 8 3 6 6 6 1	9 7 1 4 1 2 2 1 1 3 	8 11 14 3 4 7 1 4 1	8 13 1 6 1 3 2 6 	32 10 11 11 11 13 4 4 10 10 1 1 2 1	
Central African Rep Rép. Centrafricaine Chad, Rep.of - Rép. de Tchad Congo, Republic of — République du Congo Egypt — Egypte Equatorial Guinea — Guinée Équatoriale Ethiopia — Éthiopie Gambia - Gambie Ghana Guinea Rep. of — Rép. de Guinée Ivory Coast — Côte-d'Ivoire Kenya Lesotho Liberia — Libéria Libya — Libye Malagasy Republic — République Malgache Malawi Mali, Rep. of — Rép. du Mali Mauritania — Mauritanie Morocco — Maroc Mozambique Namibia — Namibie Nigeria Rwanda — Ruanda Senegal — Sénégal Sierra Leone	1 4 459 747 2 201 8 266 286 286 9 6 37 51 3 6 1 462 15 5 96 12 19 17	4 226 1 493 2 105 7 7 8 138 3 3 22 27 7 1 5 1 299 3 3 60 9 9 3 13	$ \begin{array}{c} 1 \\ 233 \\ 254 \\ 96 \\ 148 \\ 6 \\ 35 \\ 24 \\ 2 \\ 163 \\ 6 \\ 26 \\ 36 \\ 4 \\ \end{array} $	9 9 3 1 6 	4 2 2 4 1 1 1 1 4 4 7	14 6 8 3 6 6 6 1	9 7 1 4 1 2 2 1 3 3 2 2	8 11 11 14 14 14 14 14 14 14 14 14 14 14 1 1 1 1 1 1 1 1	8 13 1 6 1 3 2 	32 10 11 11 11 13 4 4 10 10 1 1 2 1	
Central African Rep Rép. Centrafricaine Chad, Rep.of - Rép. de Tchad Congo, Republic of — République du Congo Egypt — Egypte Equatorial Guinea — Guinée Équatoriale Ethiopia — Éthiopie Gambia - Gambie Ghana Guinea Rep. of — Rép. de Guinée Ivory Coast — Côte-d'Ivoire Kenya Lesotho Liberia — Libéria Malagasy Republic — République Malgache Malagay Republic — République Malgache Malagay Republic — République Malgache Malagai — Libére Malagay Republic — République Malgache Malawi Mati, Rep. of — Rép. du Mali Mauritania — Mauritanie Morocco — Marce Noambique Namibia — Namibie Nigeria Rwanda — Ruanda Senegal — Sénégal Sierra Leone	1 4 459 747 2 201 8 26 286 286 37 51 3 6 37 51 3 6 1 1 462 15 5 96 12 19 17 22	4 226 1 493 2 105 7 18 138 3 3 22 27 1 5 27 1 5 9 9 3 3 60 9 9 13 13	$ \begin{array}{c} 1 \\ 233 \\ 254 \\ 96 \\ 148 \\ 315 \\ 24 \\ 24 \\ 163 \\ 36 \\ 47 \\ \end{array} $	9 9 3 1 6 	4 2 2 4 1 1 1 1 4 4 7	14 6 8 3 6 6 6 1	9 7 1 4 1 2 2 1 3 3 2 2 1 1 2 2 1 1 1 2 2 1 1 1 1	8 11 14 3 4 7 1 4 1 1	8 13 1 6 1 3 2 1 6 1 1 3 2 1 6 1 1 1 1	32 10 11 11 11 13 4 4 10 10 1 1 2 1	
Central African Rep Rép. Centrafricaine Chad, Rep.of - Rép. de Tchad Congo, Republic of — République du Congo Egypt — Egypte Equatorial Guinea — Guinée Équatoriale Ethiopia — Éthiopie Gambia - Gambie Ghana Guinea Rep. of — Rép. de Guinée Ivory Coast — Côte-d'Ivoire Kenya Lesotho Liberia — Libéria Libya — Libye Malagasy Republic — République Malgache Malawi Mali, Rep. of — Rép. du Mali Mauritania — Mauritanie Morocco — Maroc Mozambique Namibia — Namibie Nigeria Rwanda — Ruanda Senegal — Sénégal Sierra Leone Somalia, Republic of — Rép. de l'Afrique du Sud	1 5 4 459 747 2 201 8 266 286 9 6 37 51 3 6 1 462 15 5 96 12 19 17 22 339	4 226 1 493 2 105 7 18 138 3 3 22 27 1 5 5 1 299 9 9 9 3 60 9 9 13 15 165	1 233 254 96 148 3 154 2 1 163 6 36 36 3 6 4 7 174	9 9 3 1 6 	4 2 2 2 4 1 1 4 7 7 13	14 6 8 3 6 6 1 1 4 1 8	9 7 1 4 1 2 2 1 3 3 2 2	8 111 14 14 14 14 14 1 1 1 1 1 1 1 1 1 1 1 1 1 1 1 1 1 1		32 10 11 11 11 13 4 4 10 10 1 1 2 1	
Central African Rep Rép. Centrafricaine Chad, Rep.of - Rép. de Tchad Congo, Republic of — République du Congo Egypt — Egypte Equatorial Guinea — Guinée Équatoriale Ethiopia — Éthiopie Gambia - Gambie Ghana Guinea Rep. of — Rép. de Guinée Ivory Coast — Côte-d'Ivoire Kenya Lesotho Liberia — Libéria Libya — Libye Malagasy Republic — République Malgache Malawi Mati, Rep. of — Rép. du Mali Mauritania — Mauritanie Morocco — Maroc Mozambique Namibia — Namibie Nigeria Rwanda — Ruanda Senegal — Sénégal Sierra Leone Somalia, Republic of — République de Somalie South Africa, Rep. of — Rép. dém. du Soudan	1 4 459 747 2 201 8 26 286 286 37 51 3 6 1 462 15 5 96 12 19 17 22 339 51	4 226 1 493 2 105 7 18 138 3 3 22 27 1 5 27 1 5 9 9 3 3 60 9 9 13 13	$ \begin{array}{c} 1 \\ 233 \\ 254 \\ 96 \\ 148 \\ 315 \\ 24 \\ 24 \\ 163 \\ 36 \\ 47 \\ \end{array} $	9 9 3 1 6 	4 2 2 4 1 1 1 1 4 4 7	14 6 8 3 6 6 1 1 4 1 8	9 7 1 4 1 2 2 1 1 3 - 2 - 1 - - - - - - - - - - - - -	8 111 14 14 14 14 14 1 1 1 1 1 1 1 1 1 1 1 1 1 1 1 1 1 1		32 10 1 11 1 1 1 1 1 1 1 1 1 1 1 1 1 1 1 2 1 2 1 13 3 1	
Central African Rep Rép. Centrafricaine Chad, Rep.of - Rép. de Tchad Congo, Republic of — République du Congo Egypt — Egypte Equatorial Guinea — Guinée Équatoriale Ethiopia — Éthiopie Gambia - Gambie Ghana Guinea Rep. of — Rép. de Guinée Ivory Coast — Côte-d'Ivoire Kenya Lesotho Liberia — Libéria Libya — Libye Malagasy Republic — République Malgache Malawi Mali, Rep. of — Rép. du Mali Mauritania — Mauritanie Morocco — Marcc Mozambique Namibia — Namibie Nigeria Rwanda — Ruanda Senegal — Sénégal Sierra Leone Somalia, Rep. of — Rép. de' Afrique du Sud Suda, Dem. Rep. of — Rép. dém. du Soudan Swaziland — Souaziland	1 5 4 459 747 2 201 8 266 286 9 6 37 51 3 6 1 462 15 5 96 12 19 17 22 339	4 226 1 493 2 105 7 8 138 3 3 22 27 1 5 1 5 1 299 9 3 60 9 13 15 165 23	1 233 254 96 148 63 154 24 163 154 2 163 36 3 6 4 7 74 28 4 237	9 9 3 1 6 1 6 3 1 8 7 3 5	4 2 2 2 4 1 1 1 1 4 4 2 2 4 1 1 1 1 1 1	14 6 8 3 6 6 6 1 4 4 18	9 7 1 4 1 2 2 1 3 - 2 - 1 - - - - - - - - - - - - -	8 11 14 3 4 1 1 14 2		$ \begin{array}{c} $	
Central African Rep Rép. Centrafricaine Chad, Rep.of - Rép. de Tchad Congo, Republic of — République du Congo Egypt — Egypte Equatorial Guinea — Guinée Équatoriale Ethiopia — Éthiopie Gambia - Gambie Ghana Guinea Rep. of — Rép. de Guinée Ivory Coast — Côte-d'Ivoire Kenya Lesotho Liberia — Libéria Libya — Libye Malagasy Republic — République Malgache Malawi Mati, Rep. of — Rép. du Mali Mauritania — Mauritanie Morocco — Maroc Mozambique Namibia — Namibie Nigeria Rewanda — Ruanda Senegal — Sénégal Sierra Leone Somalia, Republic of — Rép. du 'Afrique du Sud Sudan, Dem. Rep. of — Rép. du'Afrique du Sud Sudan, Dem. Rep. of — Rép. unie de Tanzanie Togo, Rep. of — Rép. du Togo	$\begin{array}{c}1\\5\\4\\459\\747\\2\\201\\8\\26\\286\\286\\9\\6\\37\\51\\3\\6\\1\\462\\15\\5\\96\\12\\19\\12\\19\\12\\339\\51\\12\\463\\12\\463\\12\end{array}$	4 226 1 493 2 105 7 7 18 138 3 3 22 27 1 5 1 299 9 3 60 9 13 105 5 165 165 123 8 8 226 5 5	$ \begin{array}{c} 1 \\ 233 \\ 254 \\ 96 \\ 148 \\ 6 \\ 3 \\ 15 \\ 24 \\ 2 \\ 163 \\ 6 \\ 4 \\ 7 \\ 1748 \\ 237 \\ 7 \\ \end{array} $	9 9 3 1 6 	4 2 2 2 4 1 1 1 1 1 4 4 7 7 1 3 14 1 1 3 3	14 6 8 3 6 6 1 1 4 1 18 11 7 7	9 7 1 4 1 2 2 1 1 3 - 2 - 1 - - - - - - - - - - - - -	8 11 14 3 4	8 13 -1 6 -1 32 -1 6 -1 10 33 10 10 10	$ \begin{array}{c} $	
Central African Rep Rép. Centrafricaine Chad, Rep. of - Rép. de Tchad Congo, Republic of — République du Congo Egypt — Egypte Equatorial Guinea — Guinée Équatoriale Ethiopia — Éthiopie Gambia - Gambie Ghana Guinea Rep. of — Rép. de Guinée Ivory Coast — Côte-d'Ivoire Kenya Lesotho Liberia — Libéria Libya — Libye Malagasy Republic — République Malgache Malawi Mali, Rep. of — Rép. du Mali Mauritania — Mauritanie Morocco — Maroc Mozambique Namibie — Namibie Nigeria Rwanda — Ruanda Senegal — Sénégal Sierra Leone Somalia, Rep. of — Rép. de l'Afrique du Sud Sudan, Dem. Rep. of — Rép. de l'Afrique du Sud Sudan, Dem. Rep. of — Rép. de l'Afrique du Sud Sudan, Dem. Rep. of — Rép. de l'Afrique du Sud Sudan, Dem. Rep. of — Rép. de l'Afrique du Sud Sudan, Dem. Rep. of — Rép. de l'Afrique du Sud Sudan, Dem. Rep. of — Rép. de l'Afrique du Sud Sudan, Dem. Rep. of — Rép. de l'Afrique du Sud Sudan, Dem. Rep. of — Rép. de l'Afrique du Sud Sudan, Dem. Rep. of — Rép. de l'Afrique du Sud Sudan, Dem. Rep. of — Rép. de l'Afrique du Sud Sudan, Dem. Rep. of — Rép. de l'Afrique du Sud Sudan, Dem. Rep. of — Rép. de l'Afrique du Sud Sudan, Dem. Rep. of — Rép. de l'Afrique du Sud Sudan, Dem. Rep. of — Rép. de l'Afrique du Sud Sudan, Dem. Rep. of — Rép. du Togo Tunisia — Tunisie	$\begin{array}{c}1\\5\\4\\459\\747\\2\\201\\8\\266\\286\\9\\6\\37\\51\\3\\6\\12\\462\\15\\5\\96\\12\\19\\17\\22\\339\\51\\12\\463\\12\\463\\12\\76\end{array}$	4 226 1 493 2 105 7 18 138 3 3 22 27 1 5 1 299 9 3 209 9 3 60 9 13 15 165 23 8 226 5 45	$ \begin{array}{c} 1 \\ 233 \\ 254 \\ 96 \\ 148 \\ 6 \\ 3 \\ 15 \\ 24 \\ 2 \\ 1 \\ 163 \\ 6 \\ 4 \\ 7 \\ 174 \\ 237 \\ 31 \\ \end{array} $	9 9 3 1 6 1 6 1 8 7 3 1 8 7 3 5 1	4 2 2 2 4 1 1 1 1 1 4 4 7 7 1 3 14 1 1 3 3	14 6 8 3 6 6 1 1 4 1 18 11 7 7	9 7 1 4 1 2 2 1 1 3 3 - 2 1 - 1 9 - 1 1 - 1 - - - - - - - - - - - - -	8 11 14 3 4 - - 4 1 - 4 1 - 4 1 - 4 1 -	- 8 13 - 1 6 - 1 3 2 - 6 - 1 1 1 1 10 10 12 20	32 10 1 11 1 1 1 1 1 1 1 1 1 1 1 1 1 1 2 1 1 2 1 13 3 11 18	
Central African Rep Rép. Centrafricaine Chad, Rep.of - Rép. de Tchad Congo, Republic of — République du Congo Egypt — Egypte Equatorial Guinea — Guinée Équatoriale Ethiopia — Éthiopie Gambia - Gambie Ghana Guinea Rep. of — Rép. de Guinée Ivory Coast — Côte-d'Ivoire Kenya Lesotho Liberia — Libéria Libya — Libye Malagasy Republic — République Malgache Malawi Mali, Rep. of — Rép. du Mali Mauritania — Mauritanie Morocco — Maroc Mozambique Namibia — Namibie Nigeria Evenda — Senégal Sierra Leone Somalia, Republic of — République de Somalie South Africa, Rep. of — Rép. de l'Afrique du Sud Sudan, Dem. Rep. of — Rép. du Tanzania, United Rep. of — Rép. du Tanzania, United Rep. of — Rép. du Tanzania, United Rep. of — Rép. du Togo Tunzina, United Rep. of — Rép. du Togo Tunsia — Tunisie Uganda — Ouganda	1 4 459 747 2 201 8 286 9 6 37 51 36 1 462 15 96 12 19 17 222 339 51 12 463 12 76 193	4 226 1 493 2 105 7 18 138 3 3 22 27 7 1 5 5 1 299 9 3 60 9 9 13 15 165 165 23 8 226 5 5 94	$ \begin{array}{c} 1 \\ 233 \\ 254 \\ 96 \\ 148 \\ 6 \\ 3 \\ 15 \\ 24 \\ 2 \\ 163 \\ 6 \\ 4 \\ 7 \\ 1748 \\ 4 \\ 237 \\ 7 \\ 31 \\ 99 \\ \end{array} $	9 9 3 1 6 - - - - - - - - - - - - - - - - - -	4 2 2 4 1 1 1 1 7 7 7 1 3 13 14	14 6 8 3 6 6 1 4 4 18 18 11 1 1 1 1 1 1 1 1 5	9 7 1 4 1 2 2 1 1 3 3 - 2 1 - 1 9 - 1 1 - 1 - - - - - - - - - - - - -	8 11 14 3 4 - - 4 1 - 4 1 - 4 1 - 4 1 -		$ \begin{array}{c} 32 \\ 10 \\ -1 \\ 11 \\ $	
Central African Rep Rép. Centrafricaine Chad, Rep.of - Rép. de Tchad Congo, Republic of — République du Congo Egypt — Egypte Equatorial Guinea — Guinée Équatoriale Ethiopia — Éthiopie Gambia - Gambie Ghana Guinea Rep. of — Rép. de Guinée Ivory Coast — Côte-d'Ivoire Kenya Lesotho Liberia — Libéria Libya — Libye Malagasy Republic — République Malgache Malawi Mati, Rep. of — Rép. du Mali Mauritania — Mauritanie Morocco — Maroc Mozambique Namibia — Namibie Nigeria Riwanda — Ruanda Senegal — Sénégal Sierra Leone Sormalia, Republic of — Rép. du Yafrique du Sud Sudan, Dem. Rep. of — Rép. du FAfrique du Sud Sudan, Dem. Rep. of — Rép. du Sudan Swaziland — Souaziland Tanzania, United Rep. of — Rép. unie de Tanzanie Togo, Rep. of — Rép. du Togo Tunisia — Tunisie Uganda — Ouganda Zaire, Republic of — République du Zaire	$\begin{array}{c} 1\\ 5\\ 4\\ 459\\ 1\\ 747\\ 2\\ 201\\ 8\\ 26\\ 286\\ 286\\ 9\\ 6\\ 37\\ 51\\ 3\\ 6\\ 1\\ 462\\ 15\\ 5\\ 96\\ 12\\ 19\\ 339\\ 51\\ 12\\ 463\\ 339\\ 51\\ 12\\ 463\\ 16\\ 193\\ 47\end{array}$	4 226 1 493 2 105 7 1 8 3 3 22 27 1 5 1 29 9 3 3 60 9 13 15 165 23 8 8 226 5 45 31	1 233 254 961 8 1486 3 152 221 1636 264 7 1748 237 7 31 9916	9 9 3 1 6 1 6 1 8 7 3 1 8 7 3 5 1	4 2 2 2 4 1 1 1 1 1 4 4 7 7 1 3 14 1 1 3 3	14 6 8 3 6 6 1 1 4 1 18 11 7 7	9 7 1 4 1 2 2 1 3 - 2 - 1 - - - - - - - - - - - - -	8 11 14 3 4 - - 4 1 - 4 1 - 4 1 - 4 1 -	$ \begin{array}{c} $	32 10 1 11 11 11 11 11 11 11 11 11 11 11 11 12 10 11 12 13 31 18 21	
Central African Rep Rép. Centrafricaine Chad, Rep.of - Rép. de Tchad Congo, Republic of — République du Congo Egypt — Egypte Equatorial Guinea — Guinée Équatoriale Ethiopia — Éthiopie Gambia - Gambie Ghana Guinea Rep. of — Rép. de Guinée Ivory Coast — Côte-d'Ivoire Kenya Lesotho Liberia — Libéria Libya — Libye Malagasy Republic — République Malgache Malawi Mali, Rep. of — Rép. du Mali Mauritania — Mauritanie Morocco — Maroc Mozambique Namibia — Namibie Nigeria Ewanda — Ruanda Senegal — Sénégal Sierra Leone Somalia, Republic of — Rép. de l'Afrique du Sud Sudan, Dem. Rep. of — Rép. du Tanzania, United Rep. of — Rép. du Togo Tunisia — Tunisie Uganda — Ouganda	1 4 459 747 2 201 8 286 9 6 37 51 36 1 462 15 96 12 19 17 222 339 51 12 463 12 76 193	4 226 1 493 2 105 7 18 138 3 3 22 27 7 1 5 5 1 299 9 3 60 9 9 13 15 165 165 23 8 226 5 5 94	$ \begin{array}{c} 1 \\ 233 \\ 254 \\ 96 \\ 148 \\ 6 \\ 3 \\ 15 \\ 24 \\ 2 \\ 163 \\ 6 \\ 4 \\ 7 \\ 1748 \\ 4 \\ 237 \\ 7 \\ 319 \\ 99 \end{array} $	9 9 3 1 6 - - - - - - - - - - - - - - - - - -	4 2 2 2 4 1 1 1 1 1 4 4 7 7 1 3 14 11 1 3 14 11 1 1 1 1 1 1 1 1 1 1	14 6 8 3 6 1 6 6 1 1 4 1 1 1 8 1 1 7 7 1 5 2	9 7 1 4 1 2 2 1 1 3 3 - 2 1 - 1 9 - 1 1 - 1 - - - - - - - - - - - - -	8 11 14 3 4 - 7 1 4 1 - 14 2 8 1 5 2 1 5 2 1	$ \begin{array}{c} $	$ \begin{array}{c} 32 \\ 10 \\ -1 \\ 11 \\ $	

Landed Immigrants Calendar Year — 1985

TABLE IM1, Country of Birth by Age Groups and Sex TABLEAU IM1, Pays de naissance selon les groupes d'âge et le sexe

20-24 Years-A		25- Years			-34 s-Ans	35- Years		40- Years		45- Years		50- Years		55- Years		60- Years		65 & et p	
M H	F F	м Н	F F	MH	F F	M H	F F	M H	F F	M H	F F	M H	F F	M H	F F	M H	F F	M H	F F
$\begin{array}{c} 1\\ 7\\ 7\\ 3\\ 3\\ 100\\ 7\\ 2\\ 2\\ -\\ -\\ 59\\ 3\\ -\\ 59\\ 3\\ -\\ 61\\ 1\\ 60\\ 2\\ 52\\ 86\\ -\\ 9\\ 70\\ -\\ -\\ 4\\ 4\\ 39\\ 137\\ 96\\ 3\\ 3\\ 6\\ 18\\ 13\\ 7\\ 32 \end{array}$	$\begin{array}{c} -5\\ 5\\ 5\\ 5\\ 5\\ 5\\ 5\\ 5\\ 5\\ 5\\ 5\\ 5\\ 5\\ 5$	13 14 14 179 16 179 107 6 107 6 12 107 107 107 107 107 107 107 107 108 109 107 108 109 107 108 109 107 108 109 109 109 1108	18 10 17 494 339 316 1 997 1329 10329 2962324 19 258 275 629 113 28 275 62 113 28 275 62 113 28 275 62 411 36	$\begin{array}{c ccccccccccccccccccccccccccccccccccc$	$\begin{array}{c} & -7 \\ 19 \\ 194 \\ 162 \\ 13 \\ 34 \\ 5 \\ -1 \\ -55 \\ 55 \\ 37 \\ -1 \\ 95 \\ 55 \\ 37 \\ -1 \\ 195 \\ 18 \\ 20 \\ -1 \\ -1 \\ 14 \\ 313 \\ 35 \\ 72 \\ 77 \\ 71 \\ 15 \\ 18 \\ 27 \end{array}$	77 103 135 76 5 6 72 2 252 21 335 100 324 567 224 567 224 59 119 117		-7 4 190 5 123 1 275 133 25 9 13 7 16 - - - 5 123 133 25 9 13 7 16 - - 5 123 133 25 9 13 1 27 5 133 25 9 13 1 1 1 1 1 1 1 1 1 1 1 1 1	7 3 4 873 5 0 3 20 2 3 18 4 5 11 20 4 19 1 6 18 4 99 15 6 2 5 9 3 12 8	1 5 4 6 1 9 1 5 7 1 9 1 5 7 8 4 2 11 10 6 8 8 2 5 2 9 3 7 6	562 6045 141114 61611 4985 51319346 31319346 31310	3 8 5 327 2 6 2 2 3 11 33 7 3 10 1 10 <tr< td=""><td> 10 52 36 3 12 2 3 17 21 9 9 13 1 5 2 33 16 8 1 1 7 9 14</td><td>1 8 2 6 2 6 4 4 2 2 5 1 2 11 1 2 11 2 11 2 1 1 2 1 1 2 1 1 2 1 1 2 1 2 1 2 1 2 1 2 1 2 1 2 1 2 1 2 5 1 2 0 8 3 1 9 9 1 1 0 1 0 1 0 1 0 1 0 1 0 1 0 1 0</td><td>4 17 5 5 47 5 12 1 2 1 8 17 11 2 1 8 17 11 2 1 8 30 10 1 1 2 16 16 2 47 5 12 1 2 1 2 1 1 2 1 1 2 1 2 1 2 1</td><td>217 35 43 13 13 1 3 1 3 1 3 1 26 6 2 3 13 1 1 1 6 2 3 13 1 1 1 6 2 3 13 1 1 1 6 2 3 13 1 1 1 6 1 1 1 1 3 1 1 1 1 1 1 1 1</td><td> 16 2 93 57 4 26 6 1 6 2 1 1 8 27 14 4 4 4 34 2 5 32 12 0 3 22 12 524</td><td>486 182 130 77 37 8 1 52 213 31 28 6 270 1 1 132 372 28 1 1 28 8 1 1 28 8 1 1 1 2 1 2 1 2 1 1 1 2 2 2 2 1 1 1 2 2 2 2 2 2 2 2 2 2 2 2 2</td><td>$\begin{array}{c} - \\ 12 \\ 28 \\ 7 \\ 347 \\ 242 \\ 17 \\ 67 \\ 20 \\ 1 \\ 1 \\ - \\ 12 \\ - \\ 27 \\ 262 \\ 62 \\ 62 \\ 62 \\ 62 \\ 62 \\ 6$</td></tr<>	10 52 36 3 12 2 3 17 21 9 9 13 1 5 2 33 16 8 1 1 7 9 14	1 8 2 6 2 6 4 4 2 2 5 1 2 11 1 2 11 2 11 2 1 1 2 1 1 2 1 1 2 1 1 2 1 2 1 2 1 2 1 2 1 2 1 2 1 2 1 2 5 1 2 0 8 3 1 9 9 1 1 0 1 0 1 0 1 0 1 0 1 0 1 0 1 0	4 17 5 5 47 5 12 1 2 1 8 17 11 2 1 8 17 11 2 1 8 30 10 1 1 2 16 16 2 47 5 12 1 2 1 2 1 1 2 1 1 2 1 2 1 2 1	217 35 43 13 13 1 3 1 3 1 3 1 26 6 2 3 13 1 1 1 6 2 3 13 1 1 1 6 2 3 13 1 1 1 6 2 3 13 1 1 1 6 1 1 1 1 3 1 1 1 1 1 1 1 1	16 2 93 57 4 26 6 1 6 2 1 1 8 27 14 4 4 4 34 2 5 32 12 0 3 22 12 524	486 182 130 77 37 8 1 52 213 31 28 6 270 1 1 132 372 28 1 1 28 8 1 1 28 8 1 1 1 2 1 2 1 2 1 1 1 2 2 2 2 1 1 1 2 2 2 2 2 2 2 2 2 2 2 2 2	$\begin{array}{c} - \\ 12 \\ 28 \\ 7 \\ 347 \\ 242 \\ 17 \\ 67 \\ 20 \\ 1 \\ 1 \\ - \\ 12 \\ - \\ 27 \\ 262 \\ 62 \\ 62 \\ 62 \\ 62 \\ 62 \\ 6$
	. 406	58 1,580	36 1,593	32 1,261	27 1,105	933	761	509	8 475	6 334	10 319	3 198	14 235	186	24 300	18 247	24 359	564	34 1,066
$\begin{array}{c ccccccccccccccccccccccccccccccccccc$	$\begin{array}{c} 6 \\ 1 \\ - \\ - \\ 1 \\ 2 \\ - \\ 1 \\ 1 \\ 5 \\ 1 \\ 1 \\ 1 \\ 1 \\ 1 \\ 1 \\ 1$	9 4 1 1 7 3 3 48 152 22 3 1 1 3 1 1 22 3 1 1 22 3 1 1 22 3 1 1 22 3 1 1 22 3 1 1 22 3 1 1 22 3 1 22 3 1 22 3 1 22 3 1 22 3 1 22 3 1 22 3 1 22 3 1 22 3 1 22 3 1 22 3 1 22 1 1 22 3 1 22 3 1 22 1 1 22 1 22 1 1 22 1 2 2 1 2 1 2 1 2 1 2 2 1 2 1 2 1 2 1 2 1 2 1 2 2 2 4 4 1 2 2 2 4 4 4 1 2 2 8 4 4 1 2 2 8 4 4 1 2 2 2 4 4 4 2 2 2 4 4 4 2 2 8 8 1 2 2 2 4 4 2 2 2 2 4 4 4 2 2 8 8 1 2 2 2 2 2 2 2 2 2 2 2 2 2	4 2 1 32 51 18 24 1 1 1 1 2 24 1 1 1 1 2 24 1 1 1 2 24 1 1 1 1	8 1 1 1 5 1 1 3 3 1 6 2 2 2 2 5 3 1 1 4 7 3 4 2 2 3 1 1 1 1 1 1 1 1 1 1 1 1 1	8 1 1 1 1 1 1 1 1 1 1 1 1 1 13 16 18 1 2 2	6 2 1 2 1 8 24 13 2 4 1 1 2 4 1 1 2 2 2 14 1 1 9 1 2 5 17 2 1 18 5 7 4	5 1 1 17 6 6 1 13 1 1 1 1 1 1 1 1 1 1 1 1 1	$\begin{array}{c} 4 \\ 1 \\ - \\ - \\ 1 \\ - \\ - \\ 7 \\ 8 \\ - \\ - \\ 7 \\ 8 \\ - \\ 2 \\ - \\ 2 \\ 1 \\ 1 \\ 2 \\ - \\ 2 \\ 1 \\ 1 \\ 2 \\ 2 \\ 2 \\ 2 \\ 2 \\ 2 \\ 2$	1 	3	2 	2 	2 1 	1 	1 1 28 28 12 12 1 14 1 1 1 1 1 1 1 1 1 1 1 1 1	1 	1 	2 	5

TABLE IM1, Country of Birth by Age Groups and Sex TABLEAU IM1, Pays de naissance selon les groupes d'âge et le sexe

Country of Birth	Grand	То	tal	0-4 Years		5- Years		10- Years		15- Years	
Pays de naissance	Total	M H	F F	M H	F F	M H	F	M H	F F	M H	F
Afghanistan	362	220	142	7	11	26	23	17	16	24	1
Bahrain — Bahreïn Bangladesh	2 101	1 60	41		3	3	3	_		3	-
Bhutan — Bhoutan	1	1	—				-				
Brunei Burma, Union of — Birmanie, Union de	41 57	14 19	27 38	_	2	2	4	2 1	4	1	
China, Peop. Rep. of — Rép. pop. de Chine	5,166 49	2,281 19	2,885 30	10	3	12	15	36 1	39 1	91	6
Cyprus — Chypre Hong Kong	5,121	2,582	2,539	205	166	226	207	309	289	343	28
India — Inde Indonesia, Rep. of — Rép. de l'Indonésie	4,517 164	2,125 79	2,392 85	49 12	53	33	23 2	78 4	71	100 5	21
Indonesia, hep. of hep. de l'indonesie Iran	1,812	1,103	709	30	6 40	52	44	33	34	64	4
iraq Israel — Israël	401 439	259 229	142 210	6 22	5 23	10 28	15 33	10 22	10 19	20 10	1
Japan — Japon	225	90	135	7	7	23	2	9	7	4	
Jordan — Jordanie Kampuchea, Dem. Rep. of — Rép. dém. de Kampuchéa	113 1,470	58 717	55 753	2 13	3 13	3 40	5 36	3 72	1 65	9 85	10
Korea, Dem. Peop. Rep. of — Rép. dém. pop. de Corée	4	1	3			-	1	-			-
Korea, Rep. of — Rép. de Corée Kuwait — Koweït	980 57	430 27	550 30	39 1	73	24 4	40 6	41 3	34 7	35 7	4
Laos	365	192	173	3	5 2	19	21	27	14	21	30
Lebanon — Liban Macao	1,650 121	917 45	733 76	46 3	36 4	69 1	48 4	90	75	110	
Malaysia — Malaisie	406	176	230	14	18	8	3	7	9	12	1
Nepal — Népal Pakistan	7 473	3 233	4 240	11	8	1	8		8	17	2
Philippines, Rep. of the Rép. des Philippines	3,183	1,081	2,102	36	34	49	44	79	84	118	11
Qatar Saudi Arabia — Arabie Saoudite	2 51	1 25	1 26	4	9	6	5	1	2	4	
Singapore — Singapour Sri Lanka — Sri-Lanka	135 842	53 448	82 394	6 19	2 24	2 21	1 26	5 15	1 23	4 26	3
Syria — Syrie	380	197	183	10	24	12	13	10	5	15	1
Taiwan — T'ai-wan Thailand — Thailande	480 611	218 283	262 328	10 217	· 10 · 249	17 43	19 33	36	24 2	26 2	2
United Arab Emirates — Émirats arabes unis	25	14	11	8	3	5	6		2	1	-
Vietnam Soc. Rep. of — Rép. soc du Viêt-Nam Yemen Arab Rep. of — Rép. arabe du Yémen	9,602 11	4,842 6	4,760	168 1	155 2	390	380	514 2	430	710	5
Yemen, P.D.R. of — R.D.P. du Yémen	12	7	5	-	1		_	_	_	1	
ASIA — ASIE	39,438	19,056	20,382	960	973	1,115	1,070	1,439	1,279	1,874	1,79
Australia Australie	251	99	152	6	4	3	8	8	5	4	
Nauru New Zealand — Nouvelle-Zélande	1 139	1 64	75	3		1	- 1	5	1	1	-
Papua New Guinea — Papouasie Nouvelle-Guinée	8	2	6	—		1	-	—	—	1	-
AUSTRALASIA — AUSTRALASIE	399	166	233	9	8	5	9	13	6	7	
Belize Canada	26 388	8 136	18 252	1	5 1	1	2	_	_	_	
Costa Rica	124	48	76	32	35	4	8	3	4		
El Salvador — Salvador Guatemala	2,734 970	1,490 556	1,244 414	102 48	104 44	197 82	176 62	151 49	143 38	148 26	1
Honduras	69	26	43	5	44 3	5	4	4	3	2	
Mexico — Mexique Nicaragua	442 508	211 297	231 211	37 20	38 18	18 29	9 32	13 24	15 17	12 39	
Panama	17	8	9		1		_	1	-	1	
Panama Canal zone — Zone du canal de Panama	1	3	1 2	1		2	_	_		_	
St. Pierre & Miguelon — Saint-Pierre-et-Miguelon	5				400	201	178	175	157	167	1
St. Pierre & Miquelon — Saint-Pierre-et-Miquelon U.S.A. — États-Unis	5 5,614	2,308	3,306	216	189	201					
				216 463	438	540	471	420	377	395	3(
U.S.A. — États-Unis NORTH & CENTRAL AMERICA AMÉRIQUE DU NORD ET AMÉRIQUE CENTRALE Anguilla	5,614 10,898 2	2,308 5,091 2	3,306 5,807			540		_			3
U.S.A. — États-Unis NORTH & CENTRAL AMERICA AMÉRIQUE DU NORD ET AMÉRIQUE CENTRALE Anguilla Antigua & Barbuda — Antigua et Barbuda Bahamas Islands — Îles Bahamas	5,614 10,898 2 56 30	2,308 5,091 2 24 14	3,306 5,807 		438	540 2 1	2 1	2 2	7		
U.S.A. — États-Unis NORTH & CENTRAL AMERICA AMÉRIQUE DU NORD ET AMÉRIQUE CENTRALE Anguilla Antigua & Barbuda — Antigua et Barbuda Bahamas Islands — Îles Bahamas Barbados — Barbade	5,614 10,898 2 56 30 279	2,308 5,091 2 24 14 103	3,306 5,807 	463	438 — — 2	540 2 1 5	- 2	2 2 15		 6 1 17	
U.S.A. — États-Unis NORTH & CENTRAL AMERICA AMÉRIQUE DU NORD ET AMÉRIQUE CENTRALE Anguilla Antigua & Barbuda — Antigua et Barbuda Bahamas Islands — Îles Bahamas Barbados — Barbade Bermuda — Bermudes Cuba	5,614 10,898 2 56 30 279 17 144	2,308 5,091 2 24 14 103 10 84	3,306 5,807 		438 — — — 2 — 1	540 2 1 5 1 7	2 1 4				
U.S.A. — États-Unis NORTH & CENTRAL AMERICA AMÉRIQUE DU NORD ET AMÉRIQUE CENTRALE Anguilla Antigua & Barbuda — Antigua et Barbuda Barbados — Îles Bahamas Barbados — Barbade Bermuda — Bermudes Cuba Dominica — La Dominique	5,614 10,898 2 56 30 279 17 144 84	2,308 5,091 2 24 14 103 10 84 39	3,306 5,807 	463 — — — 1 —	438 — — 2 — 1	540 2 1 5 1	2 1 4				
U.S.A. — États-Unis NORTH & CENTRAL AMERICA AMÉRIQUE DU NORD ET AMÉRIQUE CENTRALE Anguilla Antigua & Barbuda — Antigua et Barbuda Bahamas Islands — Îles Bahamas Barbados — Barbade Bermuda — Bermudes Cuba Dominica — La Dominique Dominica Rep. — Rép. Dominicaine Grenada — Grenade	5,614 10,898 2 56 30 279 17 144 84 82 177	2,308 5,091 2 24 14 103 10 84 39 38 63	3,306 5,807 	463	438 — — — 2 — 1	540 2 1 5 1 7 4 2	2 1			6 1 17 1 2 8 4 10	
U.S.A. — États-Unis NORTH & CENTRAL AMERICA AMÉRIQUE DU NORD ET AMÉRIQUE CENTRALE Anguilla Antigua & Barbuda — Antigua et Barbuda Bahamas Islands — Îles Bahamas Barbados — Barbade Bermuda — Bermudes Cuba Dominica — La Dominique Dominica mep. — Rép. Dominicaine Grenada — Grenade Guadeloupe	5,614 10,898 2 56 30 279 17 144 84 82 177 10	2,308 5,091 2 24 14 103 10 84 39 38	3,306 5,807 	463	438 — — 2 — 1 1 8 1	540 2 1 5 1 7 4 2	214 2331	2 2 15 8 11 4 9			
U.S.A. — États-Unis NORTH & CENTRAL AMERICA AMÉRIQUE DU NORD ET AMÉRIQUE CENTRALE Anguilla Antigua & Barbuda — Antigua et Barbuda Bahamas Islands — Îles Bahamas Barbados — Barbade Bermuda — Bermudes Cuba Dominica — La Dominique Dominica — La Dominique Dominica — Crenade Grenada — Grenade Guadeloupe Haiti — Haiti Jamaica — Jamaique	5,614 10,898 2 56 30 279 17 144 84 82 177 10 1,329 2,981	2,308 5,091 2 24 14 103 10 84 39 38 63 4 574 1,206	3,306 5,807 	463	438 — — 2 — 1 1 8	540 2 1 5 1 7 4	2 1 4 2 3 3 1 65 85	2 2 15 11 4 9 95 207		6 1 17 1 2 8 4 10 1	30 1 2
U.S.A. — États-Unis NORTH & CENTRAL AMERICA AMÉRIQUE DU NORD ET AMÉRIQUE CENTRALE Anguilla Antigua & Barbuda — Antigua et Barbuda Bahamas Islands — Îles Bahamas Barbados — Barbade Bermuda — Bermudes Cuba Dominica — La Dominique Dominica Rep. — Rép. Dominicaine Grenada — Grenade Guadeloupe Hatti — Hatti Jamaica — Jamaique Montserrat	5,614 10,898 2 56 30 279 17 144 84 82 177 10 1,329	2,308 5,091 2 24 14 103 10 84 39 38 63 34 574	3,306 5,807 <u></u> 32 16 176 7 60 45 44 114 6 755	463	438 	540 2 1 5 1 7 4 2 65	2 1 4 2 3 3 1 65	2 2 15 15 11 4 9 95		 6 1 17 1 2 8 4 10 1 89	1
U.S.A. — États-Unis NORTH & CENTRAL AMERICA AMÉRIQUE DU NORD ET AMÉRIQUE CENTRALE Anguilla Antigua & Barbuda — Antigua et Barbuda Bahamas Islands — İles Bahamas Barbados — Barbade Bermuda — Bermudes Cuba Dominica — La Dominique Dominica mep. — Rép. Dominicaine Grenada — Grenade Guadeloupe Haiti — Haiti Jamaica — Jamaique Montserrat Netherlands Antilles — Antilles néerlandaises	5,614 10,898 2 56 30 279 17 144 84 82 177 10 1,329 2,981 10 22 10	2,308 5,091 2 24 14 103 10 84 39 38 63 4 574 1,206 6	3,306 5,807 	463	438 	540 2 1 5 1 7 4 2 655 82 1	214 2331 65 85 1	22 15 15 8 11 4 9 207 1			1
U.S.A. — États-Unis NORTH & CENTRAL AMERICA AMÉRIQUE DU NORD ET AMÉRIQUE CENTRALE Anguilla Antigua & Barbuda — Antigua et Barbuda Bahamas Islands — Îles Bahamas Barbados — Barbade Bermuda — Bermudes Cuba Dominica — La Dominique Dominica — La Dominique Dominica Rep. — Rép. Dominicaine Grenada — Grenade Guadeloupe Haiti — Haiti Jamaica — Jamaique Montserrat Netherlands Antilles — Antilles néerlandaises Nevis Puerto Rico — Porto-Rico	5,614 10,898 2 56 30 279 17 144 84 82 177 10 1,329 2,981 10 22 10 22 2	2,308 5,091 2 24 14 103 10 84 39 38 63 4 574 1,206 6 10 5 	3,306 5,807 	463	438 	540 2 1 5 1 7 4 2 65	2 1 4 2 3 3 1 655 85 1 1 1	 2 2 15 8 11 4 9 95 207 1 5 			1
U.S.A. — États-Unis NORTH & CENTRAL AMERICA AMÉRIQUE DU NORD ET AMÉRIQUE CENTRALE Anguilla Antigua & Barbuda — Antigua et Barbuda Bahamas Islands — Îles Bahamas Barbados — Barbade Bermuda — Bermudes Cuba Dominica — La Dominique Dominica mep. — Rép. Dominicaine Grenada — Grenade Guadeloupe Haiti — Haiti Jamaica — Jamaique Martinique Montserrat Netherlands Antilles — Antilles néerlandaises Nevis Puerto Rico — Porto-Rico St. Kitts — Saint-Christophe	5,614 10,898 2 56 30 279 17 144 84 82 177 10 1,329 2,981 10 22 10 2 2 37	2,308 5,091 2 24 14 103 10 84 39 38 63 4 574 1,206 6 10 5 5 	3,306 5,807 	463	438	540 21 5 1 7 4 2 65 82 1 1 1 1 1 1 1 1 1 1 1 1 1 1 1 1 1 1	2 1 4 2 3 3 1 655 1 1 1 1 1 1	22 22 15 15 8 11 4 9 95 207 1 5 4			1
U.S.A. — États-Unis NORTH & CENTRAL AMERICA AMÉRIQUE DU NORD ET AMÉRIQUE CENTRALE Anguilla Antigua & Barbuda — Antigua et Barbuda Bahamas Islands — lies Bahamas Barbados — Barbade Bermuda — Bermudes Cuba Dominica — La Dominique Dominica mep. — Rép. Dominicaine Grenada — Grenade Guadeloupe Haiti — Haiti Jamaica — Jamaique Montserrat Netherlands Antilles — Antilles néerlandaises Nevis Puerto Rico — Porto-Rico St. Kitts — Saint-Christophe St. Lucia — Saint-Lucie	5,614 10,898 2 56 30 279 17 144 84 82 177 10 1,329 2,981 10 22 10 22 2	2,308 5,091 2 24 14 103 10 84 39 38 63 4 574 1,206 6 10 5 	3,306 5,807 	463	438	540 2 1 5 1 7 4 2 655 82 1	2 1 4 2 3 3 1 655 85 1 1 1	 2 2 15 8 11 4 9 95 207 1 5 			1
U.S.A. — États-Unis NORTH & CENTRAL AMERICA AMÉRIQUE DU NORD ET AMÉRIQUE CENTRALE Anguilla Antigua & Barbuda — Antigua et Barbuda Barbados — Barbade Barbados — Barbade Bermuda — Bermudes Cuba Dominica — La Dominique Dominica — Rép. — Rép. Dominicaine Grenada — Grenade Guadeloupe Haiti — Haiti Jamaica — Jamaique Mortiserrat Netherlands Antilles — Antilles néerlandaises Nevis Puerto Rico — Porto-Rico St. Kitts — Saint-Christophe St. Lucia — Sainte-Lucie St. Vincent — Saint-Vincent Trinidad and Tobago, Dem. Rep. of —	5,614 10,898 2 56 30 279 17 144 84 82 177 10 1,329 2,981 10 22 2 10 2 37 81 199	2,308 5,091 2 24 14 103 10 84 39 38 63 4 574 1,206 6 10 5 5 	3,306 5,807 	463	438	540 21 5 1 7 4 2 65 82 1 1 2 1 2 1 2 1 2 1 2 1 2 1 2 1 2 1	214 2331 655 85 11 124	2 22 15 8 11 4 9 95 207 1 5 4 6 7			1
U.S.A. — États-Unis NORTH & CENTRAL AMERICA AMÉRIQUE DU NORD ET AMÉRIQUE CENTRALE Anguilla Antigua & Barbuda — Antigua et Barbuda Bahamas Islands — lies Bahamas Barbados — Barbade Bermuda — Bermudes Cuba Dominica — La Dominique Dominica mep. — Rép. Dominicaine Grenada — Grenade Guadeloupe Haiti — Haiti Jamaica — Jamaique Montserrat Netherlands Antilles — Antilles néerlandaises Nevis Puerto Rico — Porto-Rico St. Kitts — Saint-Christophe St. Lucia — Saint-Lucie	5,614 10,898 2 56 30 2799 17 144 84 82 177 10 1,329 2,981 10 22 10 2 2 37 81	2,308 5,091 2 24 14 103 10 84 39 38 63 4 574 1,206 6 10 5 	3,306 5,807 	463	438	540 2 1 5 1 7 4 2 65 82 1 1 2 2 5 2 2 2 2 2 2 2 2 2 2 2 2 2 2	2 1 4 2 3 3 1 65 85 1 1 1 1 2	2 2 2 15 8 11 207 1 5 4 9 955 207 1 5 4 6			1

Landed Immigrants Calendar Year — 1985

TABLE IM1, Country of Birth by Age Groups and Sex TABLEAU IM1, Pays de naissance selon les groupes d'âge et le sexe

20- Years		25- Years	-29 s-Ans	30- Years		35- Years		40- Years		45- Years		50- Years		55- Years		60- Years		65 & et p]
M H	F F	M H	F F	M H	F F	M H	F F	M H	F F	M H	F F	M H	F F	M H	F F	M H	F F	M H	F F	1
33 10	18 1 12	37 	21 	29 15	18 	22 1 3	9	15 3	8	4	2	_4	1	1	_	- 2	1 	1	3 1	8
3	2	3	5	2		=	3			=	2	_	-	=		_	_	1	1	9
2 95 3	3 267 12	2 113 8	232 4	6 97 2	5 139 3	2 124 4	2 140 3	134	2 112 —	1 135 —	4 188	195	308 	329 —	3 440 2	422 —	2 376 1	488	5 562 1	
374 357 7	370 662 10	305 459 16	376 325 11	269 273 7	235 108 10	171 77 1	199 63 8	65 36 2	71 34 7	87 42 2	93 97 5	53 84 2	75 146 5	79 136 7	67 178 4	46 148 8	53 175 6	50 253 6	49 241 8	9
256 60 29	117 16 25	300 63	102 24 23	124 35 26	83 17	63 14 11	63 10	44 9	32 4	33 12 7	30 11 7	32 7	32 7 3	16 5 4	34 3 3	19 3 7	16 1 4	37 5 2	35 1 7	
9 12	7 11	38 9 8	39 7	8 3	19 17 4	13 1	11 15 4	17 6 5	13 7 4	6 3	7 1	6 6 4	3 2	1	7	3 1	7 4	7 4	6 1	10
111 1 16	151 52	151 	151 	101 	73 	41 	38 1 28	45 21	48 21	22 18	26 22	15 17	14 	15 11	10 1 26	3 	10 	3 21	16 	10
8 37 162	5 41 127	2 35 153	20 85	2 19 80	9 62			5 37	1 6 35		6 34	2 24	4 28	2 29		3 23	1 21	5 14	4 14	
6 31	3 32 1	5 39	11 56	14	10 26 1	2 9	8 16	7	9	3	3 7	2	5 14	4 11	9 14	5	5 7 1	3 10 1	5 6	10
34 130	62 181	57 104	41 336	40 96	24 382	 20 64	2 213	5 32	3 112	2 21	7 79	2 27	15 72	5 61	18 115	13 100	15 140	13 164	7 192	1.
1 8 9	3 11		3 21	2 6	9	- 2		_		-		-	3				— — 5	2	2	11
51 16 16	36 31 20	90 34 26	57 31 44	64 23 17	41 16 38	55 17 16	40 16 21	31 12 12	27 9 13	21 15 13	22 7 8	15 12 5	12 15 6	14 7 6	15 8 11	9 7 9	17 6 12	17 7 9	24 12 9	11
1	13 770	 801	8 	3 387	470	2	4 255	123	3 172	106	1 147		192	 123	1 197		120	3 120	1	12
2	1			2	470 1	203	255 1	123	1	1		65 1 1		-			-	1	1	
2,920	3,073	2,970	2,836	1,808	1,881	1,027	1,233	675	766	602	818	604	985	875	1,207	939	1,048	1,248	1,414	_
11 	23 	22 16	49 	20 20	20 17	5 5	15 	9 3	5	5 	3	2	$\frac{1}{2}$	-	2	1	3	3	7	12
17	2 38		2 78		37		2 21			8	- 5	2		- 1		- 1	3		8	12
3	3	 1	2			1	1	1	8		15	2	 11	1 13	2 25	30	45	76	134	13
3 227 93	9 153 40	1 203 87	7 196 69	2 190 68	7 133 62	1 124 52	 74 24	62	1 43 20	34 14	34	1 25 7	1 37	14		1 6 3		74	1 22 4	13
2 22	4 35	4 32	5 47	29	7 30	2 18	17	18 	5 3	5	7	4	7	1 6		4	2	1 4	4 5	13
52 1 —	24 1 	50 2 	34 2 1	31 	26 1 —	26 1 —	13 1 	10 1 	14 	9	5	5	5 	1	-	1	4	_	2	13
159	555	253	616	307	456	237	1 316	174	166	95	108	67	56	84	81	69	1 82	104	157	14
562	827	633	980	627	726	465	452	278	261	161	178	111	122	125	134	115	150	196	329	-
1		1 4	2	1 3 2	6 3	1 4 1	3	1	3	1		1	1	1	1	_		1 1		14
2 15 1 10	32 	11 3	24 2 4	5 	20 1 4	14 1	16 İ	7 6	9		6 1	2 1 4	5	3	11 2		6 2	4	12 1 2	14
2	6 7	14 5 14 5	3 5	_4	5 8	10 3 2	7 3 2 7	1	6 2 7	$\frac{1}{4}$		_	2 3 2 3	1	1	1	3	2	2 1 2 7	15
8 1 59 174	15 112	65	19 1 92 219	11 1 48	18 1 41	4 26 77			2 13	4 13 23	5 	 7	13	1 1 11	6 28 50	5 20	3 	3 	68 97	15
1/4	198 	117 3 	1	115	208 1	77 1 1	1	48 1 —	101 1		68 	18 	60 	18		20 23 — 1	61	39 	97 2 1	15 15 15
	 1	1		_	 5				_			_		Ξ	11111	1	 3	=		- 12 14 14 14 14 15 15 15 15 15 15 15 15 15 15 15 15 15
2 4 12	1 8 11	1 2 9		4 2 7	5 7 17	2 	2 1 9	1 1 5	1 3 10		5 	18 	$\frac{2}{3}$	2			 3 3		1 3 5	16
14		9 41	61	31	36	4 17	9 26	9	15	11	7	7	3 16	2 11	2 22	4 20	26	16	29	1
54	66	1					1												_	

 TABLE IM1, Country of Birth by Age Groups and Sex

 TABLEAU IM1, Pays de naissance selon les groupes d'âge et le sexe

	Country of Birth	Grand	To	otal	0- Years		5- Years		10- Years			-19 s-Ans
	Pays de naissance	Total	M H	F	M H	F F	MH	F F	M H	F F	M H	F F
57 58 59 70 71 72 73 74 75 76 77 78 79	Argentina — Argentine Bolivia — Bolivie Brazil — Bresil Chile — Chili Colombia — Colombie Ecuador — Équateur French Guiana — Guyane française Guyana — Guyane Paraguay Peru — Pérou Surinam Uruguay Venezuela	196 43 138 541 215 209 2 2,327 35 335 13 93 126	94 15 53 258 79 96 1 1,057 16 145 6 49 52	102 28 85 283 136 113 1 1,270 19 190 7 44 74	7 4 15 11 10 6 18 9 1 4	4 7 5 10 11 5 	5 8 19 4 2 4 4 9 2 3	8 4 25 6 4 46 8 2 7	7 28 9 8 92 92 4 3	10 2 4 30 8 5 1 86 1 10 1 0 1 6	8 1 4 31 7 16 154 2 16 3 7	$ \begin{array}{r} 9 \\ -4 \\ 21 \\ 8 \\ 15 \\ -172 \\ -10 \\ -7 \\ 10 \\ 7 10 $
30	SOUTH AMERICA — AMÉRIQUE DU SUD	4,273	1,921	2,352	85	65	96	114	169	164	249	256
31 32 333 34 35 36 37 38 39 39 90 91 92	Cape Verde — Cap-Vert Comoros — Rép. féd. Islamique des Comores Falkland Islands — Îles Falkland Fiji — Fidji French Polynesia — Polynêsie française Mauritius — Île Maurice New Caledonia — Nouvelle-Calédonie Reunion — Réunion Samoa Seychelles Tonga US Trust Territory of the Pacific Islands — Îles du Pacifique, sous la tutelle Américaine	2 1 433 3 157 2 1 1 5 5 1	1 	1 1 237 2 84 — 1 2 3 1	2	5	8		1 	9 1 		
93	OCEANIA AND OTHER OCEAN ISLANDS OCÉANIE ET AUTRES ÎLES OCÉANIENNES	612	279	333	4	5	11	9	10	10	35	41
94	Not Stated — Non précisé		-		_	_	_			_		-
95	GRAND TOTAL	84,302	40,266	44,036	2,115	2,033	2,685	2,456	3,041	2,822	3,706	3,664

TABLE IM1, Country of Birth by Age Groups and Sex

TABLEAU IM1, Pays de naissance selon les groupes d'âge et le sexe

	-24 s-Ans		-29 s-Ans		-34 s-Ans		-39 s-Ans		-44 s-Ans		-49 s-Ans		-54 s-Ans		-59 s-Ans		-64 s-Ans		over plus	1
M H	F F	M H	F	M H	F F	M H	F	M H	F	M H	F	M H	F F	M H	F	M H	F F	M H	F F	•
6 3 30 16 19 1 168 1 168 1 12 12	10 5 12 25 14 22 237 8 25 1 3 9	12 2 6 24 9 16 179 3 16 - 5 11	10 3 19 27 21 16 	15 3 7 43 4 11 89 4 30 1 3 7	17 1 15 26 29 7 	$ \begin{array}{c} 10 \\ -2 \\ 17 \\ 9 \\ 9 \\ -45 \\ 2 \\ 10 \\ -3 \\ 2 \end{array} $	$ \begin{array}{r} $	7 	4 1 3 18 8 3 3 2 1 9 9 1 1	3 	4 	1 1 5 2 	2 — 13 5 5 - 84 1 8 1 1	4 1 10 1 	7 220 9 6 82 10 1 5	6 — 11 4 1 51 5 -	8 1 4 22 5 11 71 71 8 1 6	3 1 	3 4 1 21 3 7 	167 168 169 170 171 172 173 174 175 176 177 178 179
290	371	283	289	217	240	109	130	67	81	36	95	56	121	83	142	78	137	103	147	180
	1 80 1 15 1 1 1 1 1		1 27 1 17 — 1 17 — 1 1		5 8 		4 3	1 2 	5 1 			 12 								181 182 183 184 185 186 187 188 189 190 191
							1											-		192
69	99	56	48	11	13	5	8	4	6	4	18	15	23	13	24	22	19	20	10	193
	_					_				_		—				_		_		194
5,578	6,591	6,438	6,584	4,542	4,549	2,889	2,955	1,712	1,828	1,276	1,608	1,068	1,686	1,375	2,023	1,542	1,937	2,299	3,300	195

Immigrants admis Année civile — 1985

TABLE IM2, Age Groups by Sex and Marital Status

TABLEAU IM2, Groupes d'âge selon le sexe et l'état civil

	0			MALES -	– HOMMES	;			F	EMALES	— FEMME	s	
Age Groups	Grand		Single	Married	Widowed	Divorced	Separated		Single	Married	Widowed	Divorced	Separated
Groupes d'âge	Total	Total	Célibataires	Mariés	Veufs	Divorcés	Séparés	Total	Célibataires	Mariées	Veuves	Divorcées	Séparées
0–4 Years-Ans	4,147	2,115	2,115	_	_	_	_	2,032	2,032	_			
5–9	5,141	2,685	2,685			_	_	2,456	2,456	-	- 1		—
10-14	5,863	3,041	3,036	4		1	_	2,822	2,818	4			—
15–19	7,371	3,706	3,655	51		l —	_	3,665	3,229	433	3		—
20–24	12,169	5,578	4,228	1,337	2	6	5	6,591	3,522	3,042	3	16	8
25–29	13,022	6,438	2,878	3,481	10	44	25	6,584	2,426	4,016	25	91	26
30-34	9,091	4,542	1,263	3,128	9	98	44	4,549	1,276	3,087	35	109	42
35–39	5,844	2,889	447	2,293	11	95	43	2,955	629	2,114	44	126	42
40-44	3,540	1,712	163	1,454	7	73	15	1,828	289	1,362	68	83	26
45-49	2,884	1,276	80	1,125	8	48	15	1,608	158	1,203	116	91	40
50-54	2,754	1,068	43	950	28	38	9	1,686	108	1,213	244	77	44
55-59	3,398	1,375	46	1,215	64	36	14	2,023	110	1,290	489	81	53
60–64	3,479	1,542	38	1,371	95	24	14	1,937	126	1,056	618	80	57
65 AND OVER												1	
ET PLUS	5,599	2,299	52	1,765	419	31	32	3,300	218	932	1,976	104	70
GRAND TOTAL	84,302	40,266	20,729	18,174	653	494	216	44,036	19,397	19,752	3,621	858	408

Landed Immigrants Calendar Year --- 1985

 TABLE IM3, Age Groups by Province of Intended Destination and Sex

 TABLEAU IM3, Groupes d'âge selon la province de destination envisagée et le sexe

Immigrants admis Année civile --- 1985

N.S. N.-É. Que. Qué. Aita. Alb. N.W.T. T.N.-O. В.С. С.-В. Age Groups Nfld. P.E.I. N.B. Total Ont. Man Sask. Yukon Grand T.-N. î.p.-É. N.-B. Groupes Total M H M H F F d'âge F F F M H F м Н F F M H F M H FF F F м Н F F M H F M H M H F м F M H M н 264 0-4 4,148 2,115 2,033 80 5,141 5,863 7,370 12,169 1 18 28 71 88 51 41 23 12 16 5-9 2,685 2,456 10 29 57 86 70 48 25 15 10 1 192 1.127 _ 25 33 10-14 15-19 3,041 3,706 6 10 160 349 469 2,822 1,451 1,364 78 1,877 2,744 2 3.664 19 1 866 4 5,578 6,438 6,591 6,584 20 19 18 19 248 20-24 3,245 1,072 1 3 2 1 1 28 22 118 70 13.022 39 35 22 9 8 1,025 764 2 2 2 25-29 1,24 3,054 3,158 9 2 4 4,542 30-34 9,091 4,549 2,130 2,263 35-39 5,844 2.955 1 2 1 1.363 1.429 13 7 40-44 3,540 2,884 1,712 1,276 1,828 1,608 8 59 30 252 4 6 5 9 45-49 1,068 1,375 1,542 50-54 55-59 2,754 3,398 1,686 2 3 76 16 2.023 1 18 8 1.010 ----60-64 3,479 1,937 65 and over et plus 5,599 2,299 3,300 1.132 1,634 _ GRAND TOTAL 84,302 40,266 44,036 161 164 57 56 476 498 318 291 7,449 7,435 19,218 21,512 1,754 1,661 960 4,243 4,758 5,590 6,649

TABLE IM4, Country of Last Permanent Residence by Age Groups and Sex

			•
TABLEAU IM4	, Pays de dernière résidence	e permanente selon l	es groupes d'âge et le sexe

Country of Last Permanent Residence	Grand	Tot	tal	0-4 Years		5-9 Years		10- Years		15- Years	
Pays de dernière résidence permanente	Total	M H	F F	M H	F F	M H	F	M H	F	M H	
Albania — Albanie	1	1		_				_		_	
Austria Autriche	170	70	100	3	5	4	4	5	5 7	8	ĺ
Azores — Açores	409	216 100	193	4 5	6 7	9 12	10 6	10 7	9	25 4	
Belgium — Belgique GREAT BRITAIN — GRANDE-BRETAGNE	215 4,454	1,846	115 2,608	88	88	105	83	94	100	113	
England — Angleterre	3,639	1,551	2,088	75	69	81	74	82	90	96	
Northern Ireland — Irlande du Nord	146	57	2,000	6	1	3	2	1	3	4	
Scotland Écosse	597	214	383	7	16	19	2 7	10	6	12	
Scotland — Écosse Wales — Galles	71	24	47	_	2	2		1	1	1	
Channel Islands Îles Anglo-Normandes	1		1	_			=		_	_	
Bulgaria — Bulgarie	39	23	16	—1	_	_	_		2	2	
Canary Islands — Îles Canaries Czechoslovakia — Tchécoslovaquie	1		1					-	—		
Czechoslovakia — Tchécoslovaquie	903	529	374	33	17	53	41	38	38	25	
Denmark — Danemark	64	29	35	1	1	_	3		2	3	
Finland — Finlande	73	26	47		2	- 1	2 36	1 49	1 39	48	
France Cormon Dom, Bon, Dép, dém, d'Allomogno	1,401 28	728	673	29 1	33 2	51	1	49	39	40	
German Dem. Rep. — Rép. dém. d'Allemagne Germany, Fed. Rep. of — Rép. féd. d'Allemagne	1,578	13 708	15 870	36	38	49	40	42	39	66	
Gibraltar	1,578	1	0/0		50	43					
Greece — Grèce	551	294	257	8	5	3	2	3	4	11	
Hungary — Hongrie	614	357	257	21	11	24	24	14	19	34	
Iceland — Islande	7	3					_	1		_	
Irish Rep. — Rép. d'Irlande	265	115	150	10	6	10	5	1	4	3	
Italy Italie	650	315	335	11	5	6	5	9	5	12	
Liechtenstein	2		2	-	-	_	-1		—	_	
Lithuania S.S.R. — Lituanie R.S.S. de	1		1	—	_		_	_	_	—	
Luxembourg	2	_	2	_	_	-	-	—		_	
Madeira — Madère	23	10	13	_	_	_	-		1	2 2	
Malta — Malte	68	33	35	3	2 7	2	2 14	4 10	2 17	17	
Netherlands — Pays-Bas	466	222	244 28	17 2	1	15	14	3	<u> </u>	2	
Norway — Norvège Poland — Pologne	59 3,617	31 1,938	1,679	115	101	177	153	132	114	95	
Portugal	910	456	454	15	18	21	18	9	16	53	
Romania — Roumanie	852	430	411	12	15	63	45	43	30	31	
Spain — Espagne	103	45	58	3	1	5		3	3		
Sweden — Suède	162	77	85	ĭ	ż	ĕ	4	5	9	9	
Switzerland — Suisse	376	167	209	10	12	11	15	6	14	11	
Turkey — Turquie	206	107	99	4	3	4	2	1	1	3	
U.S.S.R. — U.R.S.S.	110	40	70	2	3	3	—	1	1	2	
Yugoslavia — Yougoslavie	478	219	259	10	15	13	11	8	8	8	
EUROPE	18,859	9,160	9,699	444	411	648	527	500	491	590	
Algeria — Algérie	42	20	22		_	_	1	1	3		
Angola	21	13	8		_		-	1	1		
Benin, Peoples Rep. of Rép. pop. du Bénin	5	2	3			-	1	—		—	
Botswana, Rep. of — Rép. du Botswana	5	3	2	—	1	1		1	-		
Burkina Faso (Upper Volta) — Burkina (Haute-Volta)	4	2	2	—	-	_	-	—			
Burundi	23	17	6		-1	2	1		2	1	
Cameroun, Fed. Rep. of — Rép. féd. du Cameroun Central African Rep. — Rép. centrafricaine	18 1	9	9 1	_		1	· · ·]	_		_	
Chad Rep. of — Tchad Rép. de	ż	5	2	2	1		_				
Congo Ben of — Bén du Congo	3	2	1		_		_	_	_	_	
oungo, nep. of — nep. dd oungo		1	•	_	_	_	_		1		
Diibouti Ben of — Ben de Diibouti	1					6	1				
Congo, Rep. of — Rép. du Congo Djibouti, Rep. of — Rép. de Djibouti Favnt — Favnte	1 394		197	7	4		4		9	12	1
Egypt — Égypte	394	197	197 249	7 12	4 5		4 10	9	9	12 31	
Egypt — Égypte Ethiopia — Ethiopie			197 249 3	7 12	4 5 	13	4 10			31	
Egypt — Égypte Ethiopia — Ethiopie	394 742	197 493	249	12	5 	13 	10	9 9 —	9	31	
Egypt — Égypte Ethiopia — Ethiopie Gabon, Rep. of — Rép. du Gabon Gambia — Gambie Ghana	394 742 4 2 194	197 493 1 2 100	249	12		13		9 9	9	31	
Egypt — Égypte Ethiopia — Ethiopie Gabon, Rep. of — Rép. du Gabon Gambia — Gambie Ghana Guinea Rep. of — Rép. de Guinée	394 742 4 2 194 7	197 493 1 2 100 7	249 3 94	12 	5 3	13 	10 	9 9 	9 — 13 —	31 10	
Egypt — Égypte Ethiopia — Ethiopie Gabon, Rep. of — Rép. du Gabon Gambia — Gambie Ghana Guinea Rep. of — Rép. de Guinèe Ivory Coast — Côte-d'Ivoire	394 742 4 194 7 38	197 493 1 2 100 7 26	249 3 94 12	12 	5 	13 	10	9 9 	9 	31 	
Egypt — Egypte Ethiopia — Ethiopie Gabon, Rep. of — Rép. du Gabon Gambia — Gambie Ghana Guinea Rep. of — Rép. de Guinée Ivory Coast — Côte-d'Ivoire Kenya	394 742 4 194 7 38 271	197 493 1 2 100 7 26 124	249 3 	12 	5 3	13 — 7	10 7 1 4	9 9 	9 — 13 —	$ \begin{array}{c} 31 \\ - \\ 10 \\ - \\ 1 \\ 10 \end{array} $	
Egypt — Égypte Ethiopia — Ethiopie Gabon, Rep. of — Rép. du Gabon Gambia — Gambie Ghana Guinea Rep. of — Rép. de Guinée Ivory Coast — Côte-d'Ivoire Kenya Lesotho	394 742 4 194 7 38 271 8	197 493 1 2 100 7 26 124 3	249 3 	12 	5 3	13 	10 	9 9 	9 	31 	
Egypt — Égypte Ethiopia — Ethiopie Gabon, Rep. of — Rép. du Gabon Gambia — Gambie Ghana Guinea Rep. of — Rép. de Guinée Ivory Coast — Côte-d'Ivoire Kenya Lesotho Liberia — Libéria	394 742 4 194 7 38 271 8 4	197 493 1 2 100 7 26 124 3 2	249 3 	12 	5 — 3 — 1 4 —	13 7 7 7	10 — 7 — 1 4 1	9 9 10 9 9	9 	31 	
Egypt — Egypte Ethiopia — Ethiopie Gabon, Rep. of — Rèp. du Gabon Gambia — Gambie Ghana Guinea Rep. of — Rèp. de Guinèe Ivory Coast — Côte-d'Ivoire Kenya Lesotho Liberia — Libéria Libya — Libye	394 742 2 194 7 38 271 8 4 41	197 493 1 2 100 7 26 124 3 2 26	249 3 94 12 147 5 2 15	12 	5 3	13 	10 — 7 — 1 4 1 3	9 9 10 9 	9 		
Egypt — Egypte Ethiopia — Ethiopie Gabon, Rep. of — Rép. du Gabon Gambia — Gambie Ghana Guinea Rep. of — Rép. de Guinèe Ivory Coast — Côte-d'Ivoire Kenya Lesotho Liberia — Libéria Libya — Liberia Malagasy Rep. — Rép. Malgache	394 742 4 2 194 7 38 271 8 4 41 50	197 493 1 2 100 7 26 124 3 2 26 27	249 3 	12 	5 — 3 — 1 4 —	13 7 7 7	10 — 7 — 1 4 1	9 9 10 9 9 3 4	9 	31 	
Egypt — Egypte Ethiopia — Ethiopie Gabon, Rep. of — Rép. du Gabon Gambia — Gambie Ghana Guinea Rep. of — Rép. de Guinèe Ivory Coast — Côte-d'Ivoire Kenya Lesotho Liberia — Libéria Libya — Libye Malagasy Rep. — Rép. Malgache Malawi	394 742 4 2 194 7 38 271 8 4 4 41 50 1	197 493 1 2 100 7 26 124 3 2 26 27 1	249 3 94 12 147 5 2 15	12 	5 — 3 — 1 4 —	13 	10 — 7 — 1 4 1 3	9 9 10 9 	9 		
Egypt — Egypte Ethiopia — Ethiopie Gabon, Rep. of — Rép. du Gabon Gambia — Gambie Ghana Guinea Rep. of — Rép. de Guinée Ivory Coast — Côte-d'Ivoire Kenya Lesotho Liberia — Libéria Libya — Libye Malagasy Rep. — Rép. Malgache Malawi Mali, Rep. of — Rép. du Mali	394 742 4 2 194 7 38 271 8 4 41 50 1 3	197 493 1 2 100 7 26 124 3 2 26 27 1 3	249 3 94 12 147 5 2 15	12 	5 3 1 4 	13 	10 — 7 — 1 4 1 3	9 9 10 9 9 3 4	9 		
Egypt — Egypte Ethiopia — Ethiopie Gabon, Rep. of — Rép. du Gabon Gambia — Gambie Ghana Guinea Rep. of — Rép. de Guinée Ivory Coast — Côte-d'Ivoire Kenya Lesotho Liberia — Libéria Libya — Libye Malagasy Rep. — Rép. Malgache Malawi Mali, Rep. of — Rép. du Mali Mauritania — Mauritanie	394 742 4 2 194 7 38 271 8 4 4 41 50 1 3 1	197 493 1 2 100 7 26 124 3 2 26 27 1 3 1	249 3 94 12 147 5 23 15 23 —	12 3 1 3 	5 3 1 4 	13 	10 	9 9 10 9 	9 	$ \begin{array}{c} 31 \\ - \\ 10 \\ 1 \\ 10 \\ - \\ 3 \\ 3 \\ - \\ - \\ - \\ - \\ - \\ - \\ - \\ - \\ - \\ -$	
Egypt — Egypte Ethiopia — Ethiopie Gabon, Rep. of — Rép. du Gabon Gambia — Gambie Ghana Guinea Rep. of — Rép. de Guinée Ivory Coast — Côte-d'Ivoire Kenya Lesotho Liberia — Libéria Libera — Libére Malagasy Rep. — Rép. Malgache Malawi Mali, Rep. of — Rép. du Mali Mauritania — Mauritanie Morocco — Maroc	394 742 4 2 194 7 38 271 8 4 41 50 1 3	197 493 1 2 100 7 26 124 3 2 26 27 1 3	249 3 94 12 147 5 2 15	12 	5 3 1 4 1 1 1	13 	10 — 7 — 1 4 1 3	9 9 10 9 9 9 	9 13 1 4 2 2 2 6	31 10 1 10 	
Egypt — Egypte Ethiopia — Ethiopie Gabon, Rep. of — Rép. du Gabon Gambia — Gambie Ghana Guinea Rep. of — Rép. de Guinée Ivory Coast — Côte-d'Ivoire Kenya Lesotho Liberia — Libéria Libera — Libére Malagasy Rep. — Rép. Malgache Malawi Mali, Rep. of — Rép. du Mali Mauritania — Mauritanie Morocco — Maroc	394 742 4 2 194 7 38 271 8 4 4 41 50 1 3 3 338	197 493 1 2 100 7 26 124 3 26 27 1 3 3 1 221	249 3 	12 3 1 3 	5 3 1 4 1 1 1	13 	10 	9 9 	9 13 1 4 2 2 2 6	31 10 1 10 	
Egypt — Egypte Ethiopia — Ethiopie Gabon, Rep. of — Rép. du Gabon Gambia — Gambie Ghana Guinea Rep. of — Rép. de Guinée Ivory Coast — Côte-d'Ivoire Kenya Lesotho Liberia — Libéria Libya — Libye Malagasy Rep. — Rép. Malgache Malawi Mali, Rep. of — Rép. du Mali Mauritania — Mauritanie Morocco — Maroc Mozambique Namibia — Namibie Niger	394 742 4 2 194 7 38 271 8 4 41 50 1 338 9 6 1	197 493 1 2 100 124 26 27 26 27 3 1 3 1 221 6 4 1	249 3 94 12 147 5 23 15 23 117 3 2 117 3 2 	12 3 1 3 6 	5 3 1 4 1 1 4 4 4	13 	10 	9 9 10 9 9 9 	9 13 1 4 2 2 2 6	31 10 1 3 3 3 	
Egypt — Egypte Ethiopia — Ethiopie Gabon, Rep. of — Rép. du Gabon Gambia — Gambie Ghana Guinea Rep. of — Rép. de Guinée Ivory Coast — Côte-d'Ivoire Kenya Lesotho Liberia — Libéria Libya — Libéria Libya — Libye Malagasy Rep. — Rép. Malgache Malagasy Rep. — Rép. du Mali Mauritania — Mauritanie Morocco — Maroc Mozambique Namibia — Namibie Niger Nigeria	394 742 4 2 194 7 38 271 8 4 4 41 50 1 3 3 8 9 6 1 89	197 493 1 20 100 7 26 27 26 27 1 3 2 26 27 1 3 1 221 6 4 4 4 58	249 3 94 12 147 5 23 	12 3 1 3 	5 3 1 4 1 1 1	13 	10 	9 9 10 9 9 9 9 3 4 4 	9 13 13 1 4 2 2 6 	31 10 10 3 3 3 	
Egypt — Egypte Ethiopia — Ethiopie Gabon, Rep. of — Rép. du Gabon Gambia — Gambie Ghana Guinea Rep. of — Rép. de Guinée Ivory Coast — Côte-d'Ivoire Kenya Lesotho Liberia — Libéria Libya — Libye Malagasy Rep. — Rép. Malgache Malawi Mali, Rep. of — Rép. du Mali Mauritania — Mauritanie Morocco — Maroc Mozambique Nambia — Namibie Nigeria Rwanda — Ruanda	394 742 4 2 194 7 38 271 8 4 4 41 50 1 338 9 6 1 89 12	197 493 1 2 100 7 7 26 124 3 2 26 27 1 3 1 221 6 4 1 58 9	249 3 94 12 147 5 23 15 23 117 3 2 31 3	12 3 1 3 6 	5 3 1 4 1 1 1 4 1 3	13 	10 	9 9 10 9 9 	9 13 1 4 2 2 2 6 	31 10 1 3 3 3 	
Egypt — Egypte Ethiopia — Ethiopie Gabon, Rep. of — Rép. du Gabon Gambia — Gambie Ghana Guinea Rep. of — Rép. de Guinée Ivory Coast — Côte-d'Ivoire Kenya Lesotho Liberia — Libéria Libya — Libye Malagasy Rep. — Rép. Malgache Malawi Mali, Rep. of — Rép. du Mali Mauritania — Mauritanie Morocco — Maroc Mozambique Namibia — Namibie Niger Nigeria Rwanda — Ruanda Senegal — Sénégal	394 742 4 2 194 7 38 271 8 4 41 50 1 338 9 6 1 89 6 1 89 12 17	197 493 1 2 100 76 124 26 27 1 3 26 27 1 221 6 4 1 221 6 4 1 58 9 11	249 3 94 12 147 5 23 15 23 117 3 2 31 3 6	12 3 1 3 6 	5 3 1 4 1 1 1 4 1 3	13 	10 	9 9 10 9 9 	9 13 13 1 4 2 2 6 	31 10 1 10 	
Egypt — Egypte Ethiopia — Ethiopie Gabon, Rep. of — Rép. du Gabon Gambia — Gambie Ghana Guinea Rep. of — Rép. de Guinée Ivory Coast — Côte-d'Ivoire Kenya Lesotho Liberia — Libéria Liberia — Libéria Libera — Libéria Malia Rep. of — Rép. Malgache Malagasy Rep. — Rép. Malgache Malagasy Rep. — Rép. du Mali Mauritania — Mauritanie Morocco — Maroc Mozambique Namibia — Namibie Nigeria Rwanda — Ruanda Senegal — Sénégal Sierra Leone	394 742 194 7 38 271 8 4 41 50 1 338 9 6 1 89 12 17 14	197 493 1 2 100 7 26 124 3 2 26 27 1 3 2 26 27 1 3 1 221 6 4 1 58 9 9 11	249 3 94 12 147 5 2 15 2 2 117 3 2 31 3 6 3	12 3 1 3 1 3 1 3 1 4 4 1 4	5 3 1 4 1 1 1 4 1 3	13 	10 	9 9 10 9 9 9 9 9 9 7 7 1 1 3 3 1	9 13 1 4 2 2 2 6 	31 10 10 3 3 3 	
Egypt — Egypte Ethiopia — Ethiopie Gabon, Rep. of — Rép. du Gabon Gambia — Gambie Ghana Guinea Rep. of — Rép. de Guinée Ivory Coast — Côte-d'Ivoire Kenya Lesotho Liberia — Libéria Liberia — Libéria Libya — Libye Malagasy Rep. — Rép. Malgache Malawi Mali, Rep. of — Rép. du Mali Mauritania — Mauritanie Morocco — Maroc Mozambique Namibia — Namibie Niger Nigeria Rwanda — Ruanda Senegal — Sénégal Sierra Leone	394 742 194 2 194 7 38 271 8 4 4 1 50 1 338 9 6 1 338 9 6 1 12 17 14 30	197 493 1 2 100 7 26 124 3 2 26 27 1 3 1 221 6 4 1 58 9 9 11 11	249 3 94 12 147 5 2 15 23 	12 3 1 3 1 3 1 6 1 4 1 5	5 3 1 4 1 1 4 1 1 3 1 4 1 3 1 1 4	13 7 7 4 6 5 1 2 1	10 	9 9 10 9 9 9 9 9 9 7 7 1 1 3 3 1	9 13 1 4 22 2 6 1 1 1	31 10 1 10 3 3 	
Egypt — Egypte Ethiopia — Ethiopie Gabon, Rep. of — Rép. du Gabon Gambia — Gambie Ghana Guinea Rep. of — Rép. de Guinée Ivory Coast — Côte-d'Ivoire Kenya Lesotho Liberia — Libéria Libya — Libye Malagasy Rep. — Rép. Malgache Malawi Mali, Rep. of — Rép. du Mali Mauritania — Mauritanie Morocco — Maroc Mozambique Namibia — Namibie Nigeri Nigeria Rwanda — Ruanda Senegal — Sénégal Sierra Leone South Africa, Rep. of — Rép. de Somalie South Africa, Rep. of — Rép. de l'Afrique du Sud	394 742 4 2 194 7 38 271 8 4 41 50 1 338 9 6 1 338 9 6 1 89 12 17 14 30 365	197 493 1 20 100 7 26 124 3 27 1 221 6 4 1 221 6 4 1 58 9 11 11 11 19 173	249 3 94 12 147 5 23 15 23 117 3 2 31 3 6 3 11 192	12 3 1 3 1 3 1 3 1 4 5 8	5 3 1 4 1 1 1 1 3 1 4 1 1 1 1 1 1 1 1 1 1	13 7 7 4 6 5 1 2 16	10 	9 9 10 9 9 9 	9 13 1 4 22 6 1 16	31 10 1 10 3 3 3 	
Egypt — Egypte Ethiopia — Ethiopie Gabon, Rep. of — Rép. du Gabon Gambia — Gambie Ghana Guinea Rep. of — Rép. de Guinée Ivory Coast — Côte-d'Ivoire Kenya Lesotho Liberia — Libéria Libera — Libéria Libera — Libéria Malagasy Rep. — Rép. Malgache Malagasy Rep. — Rép. Malgache Malagasy Rep. — Rép. du Mali Mauritania — Mauritanie Morocco — Maroc Mozambiaque Namibia — Namibie Nigeria Rwanda — Ruanda Senegal — Sénegal Sierra Leone Somalia, Rep. of — Rép. de Somalie Soudan, Dem. Rép. of — Rép. de'Afrique du Sud Sudan, Dem. Rep. of — Rép. de'.	394 742 194 7 38 271 8 4 41 50 1 338 9 6 1 338 9 6 1 338 9 6 1 1 338 9 6 1 1 338 365 36	197 493 1 2 100 7 26 124 3 2 26 27 1 3 221 1 221 3 1 221 1 58 9 11 111 193 14	249 3 94 12 147 5 2 15 2 2 117 3 2 31 3 6 3 11 192 22	12 3 1 3 1 6 1 4 1 5 8 7	5 3 1 4 1 1 1 4 3 1 4 1 1 3 1 4 1 1 3 1 4 1 1 3 1 4 1 1 3 1 4 1 4 1 3 1 4 1 4 1 4 1 4 1 4 1 4 1 4 1 4 1 4 1	13 7 7 4 6 5 1 2 1	10 	9 9 9 9 9 9 9 9 9 9 9 9 7 7 1 1 7 1 7 1	9 13 1 4 22 2 6 1 1 1	31 10 1 10 	
Egypt — Egypte Ethiopia — Ethiopie Gabon, Rep. of — Rép. du Gabon Gambia — Gambie Ghana Guinea Rep. of — Rép. de Guinée Ivory Coast — Côte-d'Ivoire Kenya Lesotho Liberia — Libéria Libya — Libye Malagasy Rep. — Rép. Malgache Malawi Mali, Rep. of — Rép. du Mali Mauritania — Mauritanie Morocco — Maroc Mozambique Namibia — Namibie Niger Nigeria Rwanda — Ruanda Senegal — Sénégal Sierra Leone Somalia, Rep. of — Rép. de Somalie Somalia, Rep. of — Rép. de l'Afrique du Sud Sudan, Dem. Rep. of — Rép. de l'Afrique du Sud Sudan, Dem. Rep. of — Rép. de Man du Soudan	394 742 4 2 194 7 38 271 8 4 41 50 1 338 9 6 1 338 9 6 1 89 12 17 14 305 365 6 6	197 493 1 20 100 124 26 27 3 1 221 6 4 1 221 6 4 1 1 11 11 11 119 173 14 5	249 3 94 12 147 5 2 15 23 17 3 2 117 3 2 117 3 2 117 3 2 117 3 2 117 3 2 119 127 147 147 127 147 147 127 147 147 127 147 147 127 147 127 157 117 117 117 117 117 117 11	12 3 1 3 1 1 3 1 1 3 1 1 1 6 1 4 1 5 87 3 7 3	5 3 1 4 1 1 1 1 1 4 1 1 3 1 1 4 1 3 1 1 4 1 1 4 1 1 4 1 1 4 1 1 4 1 1 1 4 1 1 1 4 1	13 7 7 4 6 5 1 2 16 1	10 7 1 4 1 3 2 2 1 2 1 5 10 	9 9 9 9 9 9 9 9 9 9 9 9 9 9 9 9 9 9 9	9 13 1 4 2 6 1 1 1 4 1 1 4 1 1 1 1 1 1 1 1 1 1 1 1 1	31 10 1 10 3 3	
Egypt — Egypte Ethiopia — Ethiopie Gabon, Rep. of — Rép. du Gabon Gambia — Gambie Ghana Guinea Rep. of — Rép. de Guinée Ivory Coast — Côte-d'Ivoire Kenya Lesotho Liberia — Libéria Libya — Libye Malagasy Rep. — Rép. Malgache Malawi Mali, Rep. of — Rép. du Mali Mauritania — Mauritanie Morocco — Maroc Mozambique Namibia — Namibie Niger Nigeria Rwanda — Ruanda Senegal — Sénégal Sierra Leone South Afre, Rep. of — Rép. de Somalie South Afre, Rep. of — Rép. de l'Afrique du Sud Sudan, Dem. Rep. of — Rép. dem. du Soudan Swaziland — Souziland	394 742 4 2 194 7 38 271 8 4 4 50 1 338 9 6 1 338 9 6 1 338 9 6 1 17 14 30 365 365 424	197 493 1 20 100 7 26 27 1 221 221 6 4 1 58 9 11 11 198	249 3 94 12 147 5 23 - 117 3 2 31 3 6 31 192 221 226	12 3 1 3 1 6 4 5 8 7 3 6	5 3 1 4 1 1 1 4 3 1 4 1 1 3 1 4 1 1 3 1 4 1 1 3 1 4 1 1 3 1 4 1 4 1 3 1 4 1 4 1 4 1 4 1 4 1 4 1 4 1 4 1 4 1	13 7 7 4 6 5 1 2 16 1 7	10 7 1 4 1 3 2 2 2 1 5 10 1 1 5 10 1 1 1 1 1 1 1 1 1 1 1 1 1 1	9 9 9 9 9 9 9 9 9 9 9 9 7 7 1 1 7 1 7 1	9 13 1 4 22 6 1 16	31 10 1 10 	
Egypt — Egypte Ethiopia — Ethiopie Gabon, Rep. of — Rép. du Gabon Gambia — Gambie Ghana Guinea Rep. of — Rép. de Guinée Ivory Coast — Côte-d'Ivoire Kenya Lesotho Liberia — Libéria Libya — Libéria Malagasy Rep. — Rép. Malgache Malagay Mali, Rep. of — Rép. du Mali Mauritania — Mauritanie Morocco — Maroc Mozambique Namibia — Namibie Niger Nigeria Rwanda — Ruanda Senegal — Stenégal Sierra Leone Somalia, Rep. of — Rép. de Somalie South Africa, Rep. of — Rép. de l'Afrique du Sud Sudan, Dem. Rep. of — Rép. de l'Afrique du Sud Sudan, Dem. Rep. of — Rép. de Jana Swaziland — Souaziland Tanzania, United Rep. of — Rép. unie de Tanzanie Togo, Rep. of — Rép. du Togo	394 742 194 7 38 271 8 4 41 50 1 3 38 9 6 1 338 9 6 1 338 9 6 1 1 338 9 6 1 1 338 9 6 1 1 338 9 6 1 1 338 9 6 1 1 338 10 1 1 338 10 10 10 10 10 10 10 10 10 10 10 10 10	$ \begin{array}{c} 197 \\ 493 \\ 1 \\ 2 \\ 100 \\ 7 \\ 26 \\ 124 \\ 3 \\ 2 \\ 26 \\ 27 \\ 1 \\ 3 \\ 26 \\ 27 \\ 1 \\ 3 \\ 26 \\ 27 \\ 1 \\ 3 \\ 1 \\ 58 \\ 9 \\ 11 \\ 19 \\ 173 \\ 14 \\ 5 \\ 198 \\ 5 \\ \end{array} $	249 3 94 12 147 2 15 2 15 2 3 117 3 2 117 3 2 117 3 2 117 3 2 119 2 2 1 2 2 1 2 3 1 2 2 2 3 1 2 2 2 3 1 2 2 2 3 1 2 2 2 3 1 2 2 2 3 1 2 2 2 2 3 1 2 2 2 2 2 3 1 2 2 2 2 5 5 5 5 5 5 5 5 5 5 5 5 5	12 3 1 3 6 4 58 7 3 6 1	5 3 1 4 1 1 1 1 1 4 1 1 4 1 3 1 1 4 1 1 4 1 1 4 1 1 4 1 1 4 1 1 4 1 1 4 1 1 1 4 1 1 1 4 1	13 7 4 6 7 4 6 1 5 1 1 2 1 16 1 7 1 1	10 7 1 4 1 3 2 2 1 2 1 5 10 	9 9 9 9 9 9 9 9 9 9 9 9 9 9 7 1 1 7 1 1 7 1 1 7 1 1 7 8 8	9 13 1 4 2 6 1 1 1 4 1 1 4 1 1 1 1 1 1 1 1 1 1 1 1 1	31 10 1 10 3 3	
Egypt — Egypte Ethiopia — Ethiopie Gabon, Rep. of — Rép. du Gabon Gambia — Gambie Ghana Guinea Rep. of — Rép. de Guinée Ivory Coast — Côte-d'Ivoire Kenya Lesotho Liberia — Libéria Libya — Libye Malagasy Rep. — Rép. Malgache Malawi Mali, Rep. of — Rép. du Mali Mauritania — Mauritanie Morocco — Maroc Mozambique Namibia — Namibie Niger Nigeria Rwanda — Ruanda Senegal — Sénégal Sierra Leone Somalia, Rep. of — Rép. de Somalie South Africa, Rep. of — Rép. de l'Afrique du Sud Suda, Dem. Rep. of — Rép. de l'Afrique du Sud Suda, Dem. Rep. of — Rép. de Joanie South Africa, Rep. of — Rép. de Joanie South Africa, Rep. of — Rép. de l'Afrique du Sud Sudan, Dem. Rep. of — Rép. de Togo Tunisia — Tunise	394 742 4 2 194 7 38 271 8 4 4 50 1 338 9 6 1 338 9 6 1 338 9 6 1 17 14 30 365 365 424	197 493 1 20 100 7 26 27 1 221 221 6 4 1 58 9 11 11 198	249 3 94 12 147 5 23 - 117 3 2 31 3 6 31 192 221 226	12 3 1 3 1 6 4 5 8 7 3 6	5 3 1 4 1 1 1 4 3 1 4 13 1 3	13 7 7 4 6 5 1 2 16 1 7	10 7 1 4 1 3 2 2 2 1 5 10 1 1 5 10 1 1 1 1 1 1 1 1 1 1 1 1 1 1	9 9 10 9 9 9 	9 13 1 4 2 2 6 1 1 1 6 10	31 10 1 10 3	
Egypt — Egypte Ethiopia — Ethiopie Gabon, Rep. of — Rép. du Gabon Gambia — Gambie Ghana Guinea Rep. of — Rép. de Guinée Ivory Coast — Côte-d'Ivoire Kenya Lesotho Liberia — Libéria Libya — Libye Malagasy Rep. — Rép. Malgache Malawi Mali, Rep. of — Rép. du Mali Mauritania — Mauritanie Morocco — Maroc Mozambique Namibia — Namibie Niger Nigeri Nigeri Nigeri Nigeri Senegal — Sénégal Sierra Leone South Africa, Rep. of — Rép. de Somalie Southa, Thep. of — Rép. de Somalie Southa, Thep. of — Rép. de l'Afrique du Sud Sudan, Dem. Rep. of — Rép. de Tanzanie Togo, Rep. of — Rép. du Togo Tunisia — Tunisie Uganda — Cuganda	394 742 4 2 194 7 38 271 8 4 41 50 1 338 9 6 1 89 12 17 14 30 365 36 424 10 56	$\begin{array}{c} 197\\ 493\\ 1\\ 2\\ 100\\ 124\\ 32\\ 26\\ 27\\ 1\\ 3\\ 26\\ 27\\ 1\\ 221\\ 6\\ 4\\ 1\\ 221\\ 58\\ 9\\ 11\\ 11\\ 19\\ 173\\ 14\\ 5\\ 198\\ 5\\ 34\end{array}$	$ \begin{array}{c} 249\\ 3\\ -4\\ -12\\ 147\\ 5\\ 23\\ -1\\ 117\\ 3\\ 2\\ -1\\ 117\\ 3\\ 2\\ -1\\ 192\\ 22\\ 1\\ 226\\ 5\\ 22\\ 22\\ 22\\ 226\\ 5\\ 22\\ 22 22\\ 226\\ 5\\ 22\\ 22 22\\ 226\\ 5\\ 22\\ 22 22 22 22 22 22 22 22 22 22 22 2$	12 3 1 3 1 3 1 3 1 3 1 3 1 3 1 3 1 3 1 3 1 3 1 1 3 1 1 3 1 1 3 1 1 1 1 1 1 1 1 1 1 1 1 1	5 3 1 4 1 1 1 4 3 1 4 1 3 3 3 3	13 7 7 4 6 5 1 2 16 1 7 1	10 7 1 4 1 3 2 2 1 5 10 1 1 1 8 1	9 9 9 9 9 9 9 9 9 9 9 9 9 9 9 9 9 9 9	9 13 1 4 13 1 4 2 14 22 1 6 1 1 16 10 1 13 1	31 10 1 10 3	
Egypt — Egypte Ethiopia — Ethiopie Gabon, Rep. of — Rép. du Gabon Gambia — Gambie Ghana Guinea Rep. of — Rép. de Guinée Ivory Coast — Côte-d'Ivoire Kenya Lesotho Liberia — Libéria Libya — Libye Malagasy Rep. — Rép. Malgache Malawi Mali, Rep. of — Rép. du Mali Mauritania — Mauritanie Morocco — Maroc Mozambique Namibia — Namibie Niger Nigeria Rwanda — Ruanda Senegal — Sénégal Sierra Leone Somalia, Rep. of — Rép. de Somalie South Africa, Rep. of — Rép. de Somalie Southa Africa, Rep. of — Rép. du Soudan Swaziland — Souaziland Tanzania, United Rep. of — Rép. unie de Tanzanie Togo, Rep. of — Rép. du Togo Tunisia — Tunise Uganda — Ouganda Zaire, Rep. of — Rép. du Zaire Zambia — Zambie	394 742 4 2 194 7 38 271 8 4 4 50 1 338 9 6 1 338 9 6 1 338 9 6 1 338 9 6 1 17 14 30 365 36 424 10 50 129	$\begin{array}{c} 197\\ 493\\ 1\\ 2\\ 100\\ 7\\ 26\\ 124\\ 3\\ 2\\ 26\\ 27\\ 1\\ 3\\ 2\\ 26\\ 27\\ 1\\ 3\\ 1\\ 221\\ 6\\ 4\\ 1\\ 58\\ 9\\ 9\\ 11\\ 19\\ 173\\ 14\\ 5\\ 198\\ 5\\ 34\\ 68\end{array}$	$\begin{array}{c} 249\\ 3\\$	12 3 1 3 6 4 58736 1 1 6 4	5 3 1 4 1 1 1 4 3 4 3 1 1 1 1 3 1 3 3 3 1	13 7 7 46 5 12 161 71 162	10 7 1 4 1 3 2 2 2 1 5 10 1 1 5 10 1 1 8	9 9 9 9 9 9 9 9 9 9 3 4 4 	9 13 1 4 12 1 1 6 1 1 1 1 16 1 1 1 10 1 1	31 10 1 10 3 3 3 3 3 3 3 3 1	
Egypt — Egypte Ethiopia — Ethiopie Gabon, Rep. of — Rép. du Gabon Gambia — Gambie Ghana Guinea Rep. of — Rép. de Guinée Ivory Coast — Côte-d'Ivoire Kenya Lesotho Liberia — Libéria Libya — Libye Malagasy Rep. — Rép. Malgache Malawi Mali, Rep. of — Rép. du Mali Mauritania — Mauritanie Morocco — Maroc Mozambique Namibia — Namibie Niger Nigeria Rwanda — Ruanda Senegal — Sénégal Sierra Leone Somalia, Rep. of — Rép. de Somalie South Africa, Rep. of — Rép. de l'Afrique du Sud Sudan, Dem. Rep. of — Rép. du Val Sudan, Dem. Rep. of — Rép. du Val Sudan, Dem. Rep. of — Rép. du Sudan Swaziland — Souzziland Tanzania, United Rep. of — Rép. unie de Tanzanie Togo, Rep. of — Rép. du Togo Tunisia — Tunisie Uganda — Ouganda Zaire, Rep. of — Rép. du Zaire	394 742 194 2 194 7 38 271 8 4 4 50 1 338 9 6 1 338 9 6 1 338 9 6 1 338 9 6 1 338 9 6 1 1 338 9 6 1 1 338 9 6 1 1 338 9 6 1 1 27 1 4 50 1 27 1 8 4 4 27 1 8 4 4 27 1 8 8 4 1 50 1 3 8 9 6 1 1 27 1 8 9 1 27 1 8 27 1 8 27 1 8 27 1 8 27 1 8 27 1 8 27 1 8 27 1 8 27 1 8 27 1 8 27 1 8 27 1 8 27 1 8 27 1 8 27 1 8 27 1 8 27 1 8 27 1 2 3 8 27 1 2 3 8 27 1 2 3 8 2 1 2 3 8 2 1 2 3 8 2 1 2 1 2 3 8 2 1 2 1 2 1 2 3 8 2 1 2 1 2 1 2 3 8 2 1 2 1 2 1 2 1 2 3 8 2 1 2 1 2 1 2 1 2 1 2 1 2 1 2 1 2 1 2	$\begin{array}{c} 197\\ 493\\ 1\\ 2\\ 100\\ 7\\ 26\\ 124\\ 3\\ 2\\ 26\\ 27\\ 1\\ 3\\ 2\\ 26\\ 27\\ 1\\ 3\\ 1\\ 221\\ 6\\ 4\\ 1\\ 5\\ 8\\ 9\\ 111\\ 19\\ 173\\ 5\\ 198\\ 5\\ 34\\ 68\\ 32\\ \end{array}$	$\begin{array}{c} 249\\ 3\\ -94\\ 12\\ 147\\ 5\\ 2\\ 15\\ 23\\ -\\ -\\ 117\\ 3\\ 2\\ -\\ 117\\ 3\\ 2\\ -\\ 31\\ 6\\ 3\\ 11\\ 1922\\ 21\\ 226\\ 6\\ 11\\ 226\\ 61\\ 13\end{array}$	12 3 1 3 6 4 5 8 7 3 6 1 1 6	5 3 1 4 1 1 1 4 3 1 4 1 3 3 3 3	13 7 46 5 7 46 5 12 11 12 161 11 162	10 7 1 4 1 3 2 2 1 5 10 1 1 1 8 1	9 9 9 9 9 9 9 9 9 9 9 9 9 9 9 10 7 10 10 9 9 9 10 10 9 9 10 10 10 10 10 10 10 10 10 10 10 10 10	9 13 1 4 13 1 4 2 14 22 1 6 1 1 16 10 1 13 1	31 10 1 10 3 3 3 3 3 3 3 3 1 10 1 10 1	

TABLE IM4, Country of Last Permanent Residence by Age Groups and Sex

TABLEAU IM4, Pays de dernière résidence permanente selon les groupes d'âge et le sexe

20-24 Years-Ans	25- Years		30- Years		35- Years		40- Years		45- Years		50- Years		55- Years		60- Years		65 & et p	
M F H F	M H	F F	M H	F F	M H	F F	M H	F F	M H	F F	M H	F F	M H	F F	M H	F F	M H	F F
$ \begin{array}{c ccccccccccccccccccccccccccccccccccc$	$\begin{array}{c}\\ 12\\ 40\\ 17\\ \textbf{312}\\ 258\\ 11\\ \textbf{38}\\ 5\\ -\\ \textbf{8}\\ \textbf{8}\\ -\\ \textbf{8}\\ 138\\ 2\\ 7\\ 7\\ \textbf{7}\\ \textbf{8}\\ 138\\ 2\\ 7\\ 7\\ 7\\ 1\\ \textbf{81}\\ \textbf{65}\\ 1\\ \textbf{302}\\ -\\ -\\ 5\\ 300\\ \textbf{6}\\ \textbf{371}\\ 104\\ 59\\ 13\\ 7\\ \textbf{6}\\ \textbf{371}\\ 104\\ 59\\ \textbf{9}\\ \textbf{9}\\ \textbf{8} \end{array}$	16 72 552 416 295 77 1 86 81 134 25 51 306 21 51 8 27 61 416 271 61 46 11 73 314 435	3 10 238 207 6 17 8 4 99 3 218 207 17 8 4 99 3 28 47 77 18 207 17 8 18 4 19 3 28 47 7 1 28 1 128 1 128 1 19 532	8 69 19 253 203 12 35 3	5 63 131 155 155 21 155 21 155 30 370 25 3036 11 11	6 3100 171 149 4 15 3 - 4 - 37 1 365 1 79 132 9 911 1 - 1 15 3 93 10 51 4 92 6 5 15 4 912 6 5 15 1 9 10 1 15 1 9 10 1 15 1 1 1 1 9 1 1 1 1 1 1 1 1 1 1 1 1	6 1 3 114 102 3 8 1 29 4 1 4 0 1 5 6 9 9 12 7 7 1 1513 4 4 110 37 2 8 7 58	10 3 5 91 80 3 8 2 19 1 3 40 3 56 10 12 2 18 17 17 4 915 35 5 7 13 1 4	1 5 3 66 56 2 7 1 9 4 27 1 59 7 3 1 9 4 27 1 59 7 3 1 10 1 11 73 1 10 1 11 73 1 10 11 73 8 23 2 4 13 1 3	4 63 78 65 3 9 1 1 4 19 1 4 7 2 10 1 9 2 622 127 1 2 9 3 3 8	4 4 4 4 4 4 4 2 1 2 23 34 4 1 2 23 34 4 1 1 8 4 2 23 34 4 1 1 2 23 34 4 1 1 2 23 34 4 1 2 23 34 4 1 2 23 34 4 1 2 23 34 4 1 2 23 34 4 1 2 23 34 4 1 2 23 34 4 1 2 23 34 4 1 2 23 34 4 1 2 23 34 4 1 2 23 34 4 1 2 23 34 4 1 2 23 34 4 1 2 2 34 4 1 2 2 3 3 3 3 3 3 3 3 3 3 3 3 3	3 10 68 522 3 1 1 3 29 19 98 1 14 1 1 8 133 17 102 1 23 5 51	3 52 12 21 21 7	4 4 7 7 7 7 7 1 1 1 1 1 1 1 1	5 16 4 64 57 7 1 1 13 30 6 1 2 9 1 1 6 1 2240 1 16 16	216 310 89 415 2 1 1 2 1 1 2 15 2 32 6 30 2213 1 2 8 43	2 86 190 152 4 31 3 2 2 2 5 3 5 26 1 2 2 5 9 1 10 2 19 31 16 1 1 5 5 5 5 5 5 5 5 5 5 5 5 5 5 5 5	779 363 29501517 1 8 137 60 618 628 1 1 192477238492202
29 37 ,049 1,466	58 1,686	35 1,686	32 1,350	25 1,149	12 918	15 762	8 510	6 488	3 337	8 323	3 209	11 260	4 205	22 300	16 232	23 329	15 482	32 952
2 6 1 1 2 1 2 5 1 1 1 2 1 1 1 1 2 1 1 16 1 1 2 1 1 2 1 1 10 1 </td <td>5 3 - 1 8 3 2 - 43 152 - 20 2 10 21 - 20 2 10 21 - 1 - 20 2 10 21 - 1 - 1 - 20 2 - 20 2 - 10 - 2 - 10 - - - - - - - - - - - - -</td> <td>1 1 1 1 1 1 1 1 1 1 1 1 27 48 1 16 2 20 1 1 22 1 22 1 22 1 23 5 8 3 1 23 5 8 3</td> <td>6 1 2 1 5 1 306 2 9 2 7 1 5 1 12 1 8 5 3 5 1 2 1 6 1 3 1 2</td> <td>3 1 2 1 1 1 1 1 1 1 1 1 1 1 1 1 1 1 1 1</td> <td>2 2 1 </td> <td>3 </td> <td>3 1 1 1 5 8 10 1 2 1 2 1 2 1 1 3 1 8 1 1 2 1 1 1 1 1 1 1 1 1 1 2 1 1 1 1 1 1 1 1 1 1 1 1 1</td> <td></td> <td> </td> <td>2 1 1 1 7 3 2 8 1 1 1 6 1 1 1 4 1 1 2 8 1 1 2 8 1 1 2 8 1 1 2 8 1 1 2 8 1 1 2 8 1 1 2 8 1 2 8 1 2 1 2 8 1 2 1 1 1 1 2 2 1 2 1 2 1 2 1 1 2 1 2 1 2 1 2 1 2 1 2 1 2 1 2 1 1 1 1 2 2 1 2 1 2 2 1 2 1 2 2 1 2 1 2 2 1 2 2 1 2 2 2 1 2 2 2 1 2 2 2 2 2 2 2 2 2 2 2 2 2</td> <td>1 </td> <td>1 </td> <td></td> <td>1 1 27 1 27 1 27 1 2 2 3 1 1 2 2 3 1 1 2 2 3 1 1 1 2 2 3 1 1 1 2 2 3 1 1 1 2 2 3 1 1 1 1 2 2 3 1 1 1 1 1 2 1 2 1 1 1 1 1 1 1 1 1 1 1 1 1</td> <td> </td> <td> 25 2 2 2 2 1 1</td> <td> 25 13 6 13 13 13 13 13 2 2 2 2 </td> <td> </td>	5 3 - 1 8 3 2 - 43 152 - 20 2 10 21 - 20 2 10 21 - 1 - 20 2 10 21 - 1 - 1 - 20 2 - 20 2 - 10 - 2 - 10 - - - - - - - - - - - - -	1 1 1 1 1 1 1 1 1 1 1 1 27 48 1 16 2 20 1 1 22 1 22 1 22 1 23 5 8 3 1 23 5 8 3	6 1 2 1 5 1 306 2 9 2 7 1 5 1 12 1 8 5 3 5 1 2 1 6 1 3 1 2	3 1 2 1 1 1 1 1 1 1 1 1 1 1 1 1 1 1 1 1	2 2 1	3 	3 1 1 1 5 8 10 1 2 1 2 1 2 1 1 3 1 8 1 1 2 1 1 1 1 1 1 1 1 1 1 2 1 1 1 1 1 1 1 1 1 1 1 1 1		 	2 1 1 1 7 3 2 8 1 1 1 6 1 1 1 4 1 1 2 8 1 1 2 8 1 1 2 8 1 1 2 8 1 1 2 8 1 1 2 8 1 1 2 8 1 2 8 1 2 1 2 8 1 2 1 1 1 1 2 2 1 2 1 2 1 2 1 1 2 1 2 1 2 1 2 1 2 1 2 1 2 1 2 1 1 1 1 2 2 1 2 1 2 2 1 2 1 2 2 1 2 1 2 2 1 2 2 1 2 2 2 1 2 2 2 1 2 2 2 2 2 2 2 2 2 2 2 2 2	1 	1 		1 1 27 1 27 1 27 1 2 2 3 1 1 2 2 3 1 1 2 2 3 1 1 1 2 2 3 1 1 1 2 2 3 1 1 1 2 2 3 1 1 1 1 2 2 3 1 1 1 1 1 2 1 2 1 1 1 1 1 1 1 1 1 1 1 1 1	 	 25 2 2 2 2 1 1	 25 13 6 13 13 13 13 13 2 2 2 2 	

TABLE IM4, Country of Last Permanent Residence by Age Groups and Sex TABLEAU IM4, Pays de dernière résidence permanente selon les groupes d'âge et le sexe

Immigrants admis Année civile — 1985

	Country of Last Permanent Residence	Grand	То	tai	0- Years		5- Years		10- Years		15- Years	-19 3-Ans
	Pays de dernière résidence permanente	Total	M H	F F	M H	F F	M H	F F	M H	F	MH	F
1	Afghanistan	370	221	149	15	17	27	25	17	16	24	11
2 3	Bahrain — Bahreïn Bangladesh	13 94	9 55	4 39		4	4	3	_		3	1
4	Bhutan — Bhoutan	1	1		_		_			_	i —	
5	Brunei Burma, Union of — Bírmanie, Union de	61 37	26 14	35 23	I —I	2	1	4	2	4	1	3
7	China, Peop. Rep. of — Rép. pop. de Chine	1,883	750	1,133	10	3	10	13	34	38	80	60
8	Cyprus — Chypre	50	18	32	_		1	-	1	1		3
9 10	Hong Kong India — Inde	7,380 4,028	3,567 1,890	3,813 2,138	116 39	99 45	227 32	207 21	316 78	286 65	364 95	301 211
11	Indonesia, Rep. of — Rép. de l'Indonésie	107	47	60	2		_	2	4	4	5	1
12 13	Iran Irag	1,728 359	1,061	667 114	43 10	45 6	50 14	45 15	33 8	32 9	57 18	40 13
14	Israel — Israël	676	358	318	23	22	27	33	31	24	13	23
15	Japan — Japon	205	79	126	6	3	2	3	9	6	3	4
16 17	Jordan — Jordanie Kampuchea, Dem. Rep. of — Rép. dém. de Kampuchéa	11 6 1,803	61 887	55 91 6	2 194	3 213	3 85	3 77	4 70	2 60	9 77	6 89
18	Korea, Dem. Peop. Rep. of — Rép. dém. pop. de Corée	2	1	1			_		_			_
19 20	Korea, Rep. of — Rép. de Corée Kuwait —Koweït	934	413	521	39 2	73 5	23 5	39 8	39	33	33 6	41
21	Laos	120 379	61 199	59 180	25	23	18	22	4 24	10 14	18	4 31
22	Lebanon — Liban	1,657	906	751	40	30	68	44	83	67	100	92
23 24	Macao Malaysia — Malaisie	115 332	40 144	75 188	2	2 2	1	2 3	7	10	6 12	5
25	Mongolian, Peop. Rep. of Rép. pop. de Mongolie	1	- 144	1	- 2	2						
26	Nepal — Népal	5	3	2	-	—	—		—	_	—	—
27 28	Oman Pakistan	7 479	6 218	1 261	5	7	5	5			13	20
29	Philippines, Rep. of the — Rép. des Philippines	3,076	1,057	2,019	33	31	46	43	78	84	118	116
30 31	Qatar Saudi Arabia — Arabie Saoudite	7 145	4	3	9		10	11	-6	3	5	1
32	Singapore — Singapour	145	85 65	60 101	2		10	1	5	2	5	4
33	Sri Lanka — Sri-Lanka	815	435	380	23	25	26	27	14	21	25	29
34 35	Syria — Syrie Taiwan — T'ai-wan	265 536	135 251	130 285	7 10	3 11	6	9 20	10 32	6 23	20 17	11
36	Thailand — Thailande	73	231	205	3	2	15	20	2	23	2	22 2
37	United Arab Emirates — Émirats arabes unis	144	75	69	3	6	10	9	6	7	8	6
38 39	Vietnam, Soc. Rep. of — Rép. soc. du Viêt-Nam Yemen, Arab Rep. of — Rép. arabe du Yémen	10,404 20	5,245 10	5,159 10	306	281 3	387	372	509 3	432 1	707	595 1
40	Yemen, P.D.R. of - R.D.P. du Yémen	4	2	2		-	_	_				
41	ASIA — ASIE	38,597	18,666	19,931	972	974	1,110	1,070	1,436	1,271	1,846	1,768
42	Australia — Australie New Zealand — Nouvelle-Zélande	355 147	149 71	206 76	3	5 4	1 2	8 1	10 4	4	4	8
44	Papua New Guinea — Papouasie Nouvelle-Guinée	4	1	3		_	1					
45	AUSTRALASIA — AUSTRALASIE	506	221	285	6	9	4	9	14	5	6	9
46 47	Belize Costa Rica	28 88	10 34	18 54	5	3 6	1	2 8	1	2 6	2	3
48	El Salvador — Salvador	2,881	1,556	1,325	174	193	201	176	148	143	148	100
49	Guatemala	1,063	609	454	61	49	86	65	55	42	33	32
50 51	Honduras Mexico — Mexique	94 369	42 172	52 197	16	5 12	6 13	6 7	6 12	3 14	4	8 13
52	Nicaragua	468	268	200	24	29	29	31	20	17	32	13
53 54	Panama St. Pierre & Miquelon — Saint-Pierre-et-Miquelon	20 5	9	11		1	2		1	—	1	2
55	U.S.A. — États-Unis	6,669	2,706	3,963	160	128	201	177	181	156	174	203
56	NORTH & CENTRAL AMERICA AMÉRIQUE DU NORD ET AMÉRIQUE CENTRALE	11,685	5,409	6,276	448	426	543	472	430	383	405	377
57	Anguilla	2	2		_	-	-					
58 59	Antigua & Barbuda — Antigua et Barbuda Bahamas Islands — Îles Bahamas	56 35	24 18	32 17		_	2 3	2	2 2	7	7	73
60	Barbados — Barbade	284	107	177	_	2	4	3	15	13	18	18
61 62	Bermuda — Bermudes Cuba	33	20	13	1		1	_		1 7	1	1
63	Dominica — La Dominique	148 81	83	65 43	2	5	7 5	2 3	11	6	2	10 9
64	Dominican Rep. — Rép. Dominicaine	84	39	45	10	8	_	3	3	3	4	3
65 66	Grenada — Grenade Guadeloupe	169 9	62 4	107	2	1	2	1	8	14	10	8
67	Haiti — Haiti	1,297	562	735	36	27	65	66	96	111	89	100
68 69	Jamaica — Jamaïque Martinique	2,922	1,185	1,737	20	26	82	85	204	193	245	275
70	Montserrat	23	11	2 12		_	_	1	5	1	2	4
71	Netherlands Antilles – Antilles néerlandaises	8	4	4	1		- [1		1	_	
72 73	Nevis Puerto Rico — Porto-Rico	2		2 2				_		_	_	=
74	St. Kitts — Saint-Christophe	31	11	20	_	_		1	4	3	2	1
75 76	St. Lucia — Sainte-Lucie St. Vincent — Saint-Vincent	78 192	26	52 127	1	1	- 1	2	6	12	4	4
77	St. Vincent — Saint-Vincent Trinidad and Tobago, Dem. Rep. of —	192	65	127		1	1	4	1	11	12	17
	Rép. dém. de Trinité et Tobago	670	292	378	3	5	10	3	21	22	47	52
78	Virgin Islands, British — Îles Vierges, britanniques	1	1	_	— I							_

TABLE IM4, Country of Last Permanent Residence by Age Groups and Sex

TABLEAU IM4, Pays de dernière résidence permanente selon les groupes d'âge et le sexe

20- Years			-29 s-Ans	30- Year	-34 s-Ans	35- Years	-39 s-Ans	40- Years		45- Years		50- Years		55- Years		60- Years		65 & et p	
M H	F F	M H	F F	M H	F	M H	F F	M H	F F	M H	F F	M H	F F	M H	F F	M H	F F	M H	F
$\frac{33}{10}$	18 1 10	36 3 18	21 	27 1 11	18 2 9	21 	9 1	14 1 3	8	3	2	3 1	1		_		<u>-</u> 4	1	3
3	2	3		3	_	1	2	2			3	_	3	3		5	_	1	2
2 85 3	2 229 13	1 73 5	2 177 3	4 42 2	2 67 3	1 22 4	2 25 3	19	1 17	1 15	2 35	28	1 72 1	68 	2 133 2	1 138	1 134 1	126 2	4 130 2
374 345	407 640	336 425	429 301	312 242	314 96	264 73	321 39	166 31	179 28	194 32	213 80	162 67	257 116	255 100	280 149	214 122	225 139	267 209	295 208
6 254 62	7 115 10	10 293 63	9 94 23	4 111 33	9 82 12	60 13	5 53 9	1 40 5	4 28 4	1 31 7	3 24 7	1 24 4	4 27 2	4 14 4	3 35 2	5 19 2	3 16 1	4 32 2	6 31 1
35 6	24 7	71 9	35 38	39 10	36 17	38 12	31 14	11 5	12 6	13 3	6 6	5 6	7 2	5 2	14 9	10 3	17	37 3	34 4
14 100 1	13 132	8 145	9 140	6 88	4 68	36	3 31 1	2 38	38 	1 19 	23	2 14	4 9	13	2 8	5	4	4	1 17
16 4	48 6 34	79 6 33	62 2	53 6	36 3 9	30 5 8	26 7 6	20 10 5	18 6	18 4	21 4	15 4	17 2	11 2	25 2	17 3 3	37	20 8	45 2
33 157 6	120 11	157 7	18 86 16	14 77 2	66 7	48	50 2	39 1	6 41 4	6 32	6 35 4	2 31 1	2 30 6	2 29 4	5 31 5	25 25	25 25 2	20 10	34 9
32	31	35	50	9 	23	8	<u>– 11</u>		7	5	6	_2	10		9	8	$\frac{10}{1}$	8	5
33	59	51	41	4 35	$\frac{1}{22}$	12	3		2	1 6	9	5	21		1 20	1 16	28	22	16
129 	175 6	100	326	88 1 11	349 1 6	62 1 6	198 	30 1 10	105	18 4	76 	29 2	73	62 	114 1 2	100	138 1	164	191
9 49	12 37	11 89	21 56	7 60	9 38	2 54	10 40	26	4 23	4 18	2 18	14	5 12	10 12	15 16	4 9	3 15	5 16	9 23
17 17 1	22 20 13	21 27 3	22 39 6	12 22 3	8 35 12	10 16 1	10 22 3	3 18 1	5 11 2	9 14 2	3 9 1	6 9	11 9 1	4 6 1	7 19	4 21	3 21 1	6 27 3	10 24 2
4 1,028	9 760	4 784	7 698	10 366	7 462	8 201	5 252	7 132	4 178	4 120	6 173	4 133	235	3 193	1 267	2 165	1 179	2 214	1 275
_	1	_	_	2	1		1	2						-	_	_	_	1	1
2,873 14	2,994 26	2,915 30	2,746 59	1, 718 26	1,835 30	1,022 16	1,205 23	648 14	746 7	588 10	781 6	575 4	942	829 5	1,183 6	912 3	1,030 6	1,222 9	1,386 17
	14 1	19	26 2	20	17	7	5	2		3	3	2	2	=	_	_			
20 3	41 3	49	87	46	47	23	28	16	7	13	9	6	3	5 2	6 2	3	6	10	19
4 223	9 151	3 203	6 196	3 187	10 134	2 124	1 71	1 63	2 43	1 33	2 34	1 25	1 36	14	16	2 6	11	7	21
100 5 20	44 5 34	93 4 30	73 8 45	72 3 27	67 7 28	54 4 18	26 	19 6	23 6 3	17 1 5	5 1 8	7 1 4	9 6	5 5	6 3	3	5	4 1 2	8 3 5
45 1	21 3	44 2	32 2	28	24 1	23 1	13 1	10 1	10 1	6	4	4	3	2 1	_	1	3	-	=
179	613	288	668	352	499	276	358	205	201	118	149	87	89	106	129	118	1 171	261	422
580	883	667	1,032	672	770	504	489	306	289	181	203	129	144	135	156	134	193	275	459
1		1	2	1 3 1	5 3 17 2	1 4 2	3	1	2	=		1	1 1	— — 1	1	1	2		
15 2	37 1	5 11 4	24 2	7	17 2	2 14 1	$\frac{17}{7}$	7	8	2 2 6	3 3	2 1	5 1	4 1	12 2	2	7	6 4	11
2 15 2 9 2 1	7 5 7	14 6	2 4 24 2 4 3 5 17	2 13 3	4 5 8	9 2 3 4	7 3 3	6 1	6 2	6	5	3	2 3 2 3	1 2	2 	1	23	2 1 1	2
9	14	13 5 1	1	10	18		6	1 6	7	$\frac{-}{4}$	3 3 5 	 6		1 1	$\frac{6}{27}$	5		2	27
173	107 193	61 115 1	86 218	45 111	38 204	25 76 1	24 132	6 49 1	11 98	21	66	15	13 58	11 17	44	21	43 56 —	31 34 —	65 89
9 59 173 		1		22	1	1		_	_1	 1	1			_	 2		=		2
2	1	 	1 1 5		1 5	33	1			_		_	-		_				
4 12	8 11	2 10	5 9 29	3 2 4	5 6 16	3 3	1 9	1 3	3 10	1 3	1 7	_	3	2	2	1 4	2 3	4	3 4
- I			50	31	36	16	27	9	14	10	6	8	16	8	21	20	25	18	29
53 —	63	38 1	59 —				-	_		_	_	-		_			-	-	

TABLE IM4, Country of Last Permanent Residence by Age Groups and Sex

TABLEAU IM4, Pays de dernière résidence permanente selon les groupes d'âge et le sexe

	Country of Last Permanent Residence	Grand	То	tal	0- Years		5- Years		10- Years		15- Years	
	Pays de dernière résidence permanente	Totai	M H	F F	M H	F F	M H	F F	M H	F F	M H	F F
167 168 169 170 171 172 173 174 175 176 177 178 179	Argentina — Argentine Bolivia — Bolivie Brazil — Brėsil Colombia — Colombie Ecuador — Équateur French Guiana — Guyane française Guyana — Guyane Paraguay Peru — Pérou Surinam Uruguay Venezuela	218 45 162 534 213 210 1 2,301 47 327 17 93 188	108 16 69 251 80 98 1 1,050 20 144 9 48 86	110 29 93 133 112 1,251 27 183 8 45 102	6 4 13 12 10 6 19 9 - 1 4	$ \begin{array}{r} 3 \\ 7 \\ 6 \\ 11 \\ 11 \\ 5 \\ -1 \\ 3 \\ -1 \\ 3 \\ \end{array} $	5 22 4 2 44 9 2 2	6 4 5 27 6 4 45 7 7 2 7	5 27 9 8 91 1 9 2 4 3	9 2 3 30 8 5 	11 2 5 31 5 16 	$ \begin{array}{c} 10 \\ 2 \\ 20 \\ 7 \\ 15 \\ - \\ 169 \\ 2 \\ 10 \\ - \\ 6 \\ 10 \\ \end{array} $
180	SOUTH AMERICA — AMÉRIQUE DU SUD	4,356	1,980	2,376	84	66	95	113	164	159	254	251
181 182 183 184 185 186 187 188 189 190 191	Cape Verde — Cap-Vert Comoros — Rép. féd. Islamique des Comores Fiji — Fidji French Polynesia — Polynésie française Mauritius — Île Maurice New Caledonia — Nouvelle-Calédonie Reunion — Réunion Samoa American — Samoa Américaine Seychelles Tonga U.S. Trust Territory of the Pacific Islands — Îles du Pacifique, sous la tutelle Américaine	1 444 2 157 1 2 1 7 5 1	$ \begin{array}{r} 1 \\ 200 \\ \overline{} \\ 74 \\ 1 \\ 1 \\ $	$ \begin{array}{c} - \\ 1 \\ 244 \\ 2 \\ 83 \\ - \\ 1 \\ - \\ 4 \\ 3 \\ 1 \end{array} $	2 2 1 1 1 1 1 1 1 1 1 1 1 1 1 1 1 1 1 1	5	8 2 1	7 1 1	1 9 	9 9	 24 	
192	OCEANIA AND OTHER OCEAN ISLANDS OCEANIE ET AUTRES ÎLES OCEANIENNES	622	283	339	4	5	11	9	10	11	35	42
193	Not Stated — Non précisé	_	_		-			_				_
194	GRAND TOTAL	84,302	40,266	44,036	2,115	2,033	2,685	2,456	3,041	2,822	3,706	3,664

TABLE IM4, Country of Last Permanent Residence by Age Groups and Sex TABLEAU IM4, Pays de dernière résidence permanente selon les groupes d'âge et le sexe

20- Years	-24 s-Ans	25- Years		30- Years		35- Years		40- Years		45- Years		50- Years		55- Years		60- Years		65 & et p		
M H	F	M H	F F	M H	F F	M H	F F	M H	F F	M H	F	M H	F F	M H	F F	M H	F F	M H	F	
8 4 30 18 19 	10 5 12 25 15 22 	12 2 8 24 8 16 175 4 175 4 17 5 15	$ \begin{array}{r} 13 \\ 3 \\ 22 \\ 26 \\ 19 \\ 15 \\ \hline 136 \\ 7 \\ 33 \\ \hline 1 \\ 17 \\ \end{array} $	19 3 6 37 4 12 92 5 29 2 2 2 15	15 1 26 27 7 	$ \begin{array}{c} 11 \\ -4 \\ 16 \\ 10 \\ 9 \\ -44 \\ 2 \\ 10 \\ -3 \\ 4 \end{array} $	8 	$ \begin{array}{c} 6\\ -3\\ 18\\ -3\\ -24\\ -8\\ -5\\ 4 \end{array} $	5 2 3 18 8 3 	2 5 4 3 1 1 14 1 3 3 3	2 1 7 4 4 67 1 8 - 6	2 	3 -2 13 5 5 	4 -6 9 1 	9 -2 19 9 6 	$ \begin{array}{c} 10 \\ -3 \\ 9 \\ 4 \\ 2 \\ -51 \\ -5 \\ -5 \\ -5 \\ 5 \\ -5 \\ 5 \\ -5 \\ -5 \\$	$ \begin{array}{c} 9\\ 1\\ 7\\ 22\\ 5\\ 11\\ -\\ 69\\ -\\ 6\\ -\\ 7\\ 3 \end{array} $	7 1 3 7 2 4 66 10 7 2	8 4 21 3 7 	167 168 169 170 171 172 173 174 175 176 177 178 179
292	373	287	292	226	233	113	131	71	82	40	100	61	127	95	149	89	140	109	160	180
	1 80 1 12 	39 12 	27 1 15 — 1 1 1 1		6 8 		6 2 1	2	5 1 	4		12 3 —	18 6 — — —	13 2 - 1 -		16 7 —	13 6 — 1	$ \begin{array}{c} - \\ 13 \\ - \\ - \\ - \\ 1 \\ - \\ 1 \end{array} $	8 6 —	181 182 183 184 185 186 187 188 189 190
							1						_							191
68	95	52	45	12	14	4	10	4	6	4	19	15	24	16	25	23	20	25	14	192
																				193
5,578	6,591	6,438	6,584	4,542	4,549	2,889	2,955	1,712	1,828	1,276	1,608	1,068	1,686	1,375	2,023	1,542	1,937	2,299	3,300	194

		То	tol	Eng	lish	Fre	nch	Englis Fre		No	ne		ot ited
Province	Grand Total	10		Ang	lais	Fran	çais	Angla fran		Auc	une		on cisé
		M H	F	M H	F F	M H	F	M H	F	M H	F F	M H	F
Nfld. — TN.	325	161	164	108	95			1	4	52	65		-
P.E.I. — Î.PÉ.	113	57	56	26	39		1	1		30	16		—
N.S. — NÉ.	974	476	498	287	330	4	4	25	24	160	140		—
N.B. — NB.	609	318	291	161	181	14	5	22	16	121	89		
Quebec — Québec	14,884	7,449	7,435	1,973	1,771	1,821	1,819	1,191	822	2,464	3,023		—
Ontario	40,730	19,218	21,512	9,736	11,089	207	247	382	438	8,893	9,738		
Manitoba	3,415	1,754	1,661	726	642	13	6	23	22	992	991		-
Saskatchewan	1,905	945	960	366	337	9	4	5	11	565	608		
Alberta	9,001	4,243	4,758	1,652	1,951	27	31	61	64	2,503	2,712		
N.W.T. — T.NO.	71	35	36	30	26	-	3	-		5	7		-
В.С. — СВ.	12,239	5,590	6,649	2,545	3,025	31	28	86	119	2,928	3,477		-
Yukon	36	20	16	11	13			_	1	9	2		-
Not Stated — Non précisée		_	_					_		_	_	_	_
GRAND TOTAL	84,302	40,266	44,036	17,621	19,499	2,126	2,148	1,797	1,521	18,722	20,868		

TABLE IM6, Age Groups by Year of Landing, 1979-1985 TABLEAU IM6, Groupes d'âge selon l'année d'établissement, 1979-1985

Age groups							
Groupes d'âge	1979	1980	1981	1982	1983	1984	1985
0-4 Years-Ans	7,455	9,592	8,042	7,456	4,256	4,265	4,148
5–9	8,799	11,559	9,456	8,273	5,312	5,383	5,141
10-14	8,586	11,393	9,409	8,392	6,059	5,783	5,863
15-19	11,878	15,196	11,319	10,029	8,284	7,647	7,370
2024	17,500	21,436	17,136	16,199	13,708	13,128	12,169
25–29	15,765	19,729	19,047	18,928	13,041	13,456	13,022
30–34	10,300	13,634	13,911	13,927	8,754	9,232	9,091
35–39	5,892	7,738	8,275	8,321	5.258	5,637	5,844
40–44	3,842	5,121	5,072	4,841	3,321	3,379	3,540
45–49	3,550	4,363	4,065	3,677	2,775	2,754	2,884
50–54	4,228	5,478	4,901	4,204	3,362	3,178	2,754
55–59	4,714	5,752	5,360	4,847	4,208	3,993	3,398
60–64	3,681	4,851	4,919	4,847	4,232	4,038	3,479
65 and over							
et plus	5,906	7,275	7,706	7,206	6,587	6,366	5,599
GRAND TOTAL	112,096	143,117	128,618	121,147	89,157	88,239	84,302

NOTES

.

TABLE IM7, Country of Last Permanent Residence by Year of Landing, 1979-1985

TABLEAU IM7, Pays de dernière résidence permanente selon l'année d'établissement, 1979-1985

Immigrants admis Année civile --- 1985

Country of Last Permanent Residence Pays de dernière résidence permanente	1979	1980	1981	1982	1983	1984	1985
Albania Albanie	1	1		6	14	18	1
ndora — Andorre	—	_	2	1	~		170
ustria — Autriche zores — Açores	176 1,510	240 2,190	246 1,379	366 826	143 504	128 467	409
elgium Belgique	503	599	648	745	367	236	215
REAT BRITAIN GRANDE-BRETAGNE	12,853	18,245	21,154	16,445	5,737	5,104	4,454
England — Angleterre Northern Ireland — Irlande du Nord	10,008 515	14,379 554	17,065 628	13,332 535	4,730 177	4,116 161	3,639 146
Scotland — Écosse	1,906	2,595	2,662	1,985	655	686	597
Wales — Galles	405	689	755	579	173	132	71
Channel Islands — Îles Anglo-Normandes Bulgaria — Bulgarie	19 47	28	44 47	14 40	2 44	9 35	1 39
anary Islands — Îles Canaries	47	69	4/	40	44	- 35	1
zechoslovakia — Tchécoslovaquie	356	1,125	1,079	853	1,259	924	903
enmark — Danemark	218	255	271	295	104	97	64
stonia S.S.R. — R.S.S. d'Estonie nland — Finlande	169	191	167	163	63	81	73
ance	1,900	1,900	2,089	2,393	1,651	1,380	1,401
erman Dem. Rep. — Rép. dém. d'Allemagne	16	26	15	25	28	10	28
ermany, Fed. Rep. of — Rèp. fèd. d'Allemagne ibraltar	1,323 10	1,643 8	2,188	4,425	2,518 2	1,727	1,578
reece Grèce	1,247	1,093	958	885	601	555	551
ungary — Hongrie	368	417	465	405	484	374	614
eland Islande	13	16	31	14	8	13	7
ish Republic — République d'Irlande aly — Italie	553 1,996	679 1,740	810 2,043	630 1,506	299 826	291 839	265 650
atvian S.S.R. — R.S.S. de Lettonie	1,350		-	—			
echtenstein	7	3	4	5	-	—	2
thuania S.S.R — R.S.S. de Lituanie uxembourg	- 1	17	3	12	14	2	
ladeira Madére	28	24	25	30	26	20	23
alta Malte	204	191	257	154	61	64	68
onaco	5	2	1 707	1 927	3 670	2 545	466
etherlands — Pays-Bas orway — Norvège	1,479 77	1,866 114	1,797 82	1,827 104	672 50	545 29	460
pland Pologne	1,045	1,185	3,850	8,278	5,094	4,499	3,617
ortugal	2,185	2,014	1,886	1,388	820	855	910
omania — Roumanie bain — Espagne	423 271	632 355	747 402	988 440	946 323	840 266	852 103
weden Suède	262	287	325	239	193	136	162
witzerland — Suisse	1,073	857	863	796	423	389	376
urkey — Turquie	257	444	838	712	296	370	20€ 110
.S.S.R. — U.R.S.S. ugoslavia — Yougoslavie	1,385 887	2,079 661	868 743	377 773	212 527	140 465	478
EUROPE	32,858	41,168	46,295	46,150	24,312	20,901	18,859
geria — Algérie	71	61	74	90	106	64	42
ngola	32	3	12	39	41	19	21
enin, Peoples Rep. of — Rép. pop. du Bénin	2	4	9	4	2	4	f
otswana, Rep. of — Rép. du Botswana	15	18	18	13	8	8	
urkina Faso (Upper Volta) Burkina (Haute-Volta) urundi	6 5	2	1	3 2	5 1	3	23
ameroun, Fed. Rep. of — Rép. féd. du Cameroun	3	10	3	17	8	8	18
entral African Republic République centrafricaine	2	4	3	7	—	_	
had, Rep. of — Tchad Rép. de	1		1	1 4	2	3 3	
ongo, Republic of — République du Congo jibouti, Rep. of — Rép. de Djbouti	5	2 15	34	10	2 8	8	
gypt — Égypte	511	616	683	844	498	449	394
quatorial Guinea — Guinée Équatoriale	1	_			2		
hiopia — Éthiopie abon, Rep. of — Rép. du Gabon	69 8	108 9	74 5	167 9	482 8	734 10	74
ambia — Gambie	_		1	2	-		
hana	137	165	198	85	134	122	19-
uinea, Rep. of — Rép. de Guinée	2	-	5	9	9	8	
uinea-Bisseau — Guinėe-Bisseau ory Coast — Côte-d'Ivoire	53	27	45	30	2 37	1 53	3
enya	319	363	345	277	266	278	27
esotho	2	3	2	2	5	10	.
peria — Libéria	6 10	14	12 48	13 31	14 15	10 17	4
oya — Libye alagasy Republic — République Malgache	50	27 109	48 53	31 64	15	57	4
alawi	5	23	14	28	8	11	
ali, Rep. of — Rép. du Mali	2	5	4	5	4	3	
auritania — Mauritanie proceo — Maroe	7 145	5 313	489	2 481	4 390	2 251	33
ozambique	42	313	489	20	10	30	
amibia — Namibie	15	18	10	13	3	3	
ger peria	4	1	140	8	1	6 158	8
geria vanda Ruanda	98 15	133 5	140 5	170 7	116 15	158 21	8
negal – Sénégal	11	17	19	21	16	10	1
erra Leone	3	6	10	8	7	13	1.
omalia, Republic of — République de Somalie	1 2 2	1 270	4	6	18	23	36
buth Africa, Rep. of — Rép. de l'Afrique du Sud Jdan, Dem. Rep. of — Rép. dém. du Soudan	1,339 13	1,370 28	1,428 26	993 48	454 79	321 61	36
vaziland — Souaziland	19	15	12	40	1	6	3
anzania, United Rep. of — Rép. unie de Tanzanie	535	450	664	514	418	420	42
ogo, Rep. of — Rép. du Togo	5	5	4	5	5	8	10
unisia — Tunisie	67	46 8	53 16	53 45	58 111	51 146	5
			10				
ganda — Ouganda	16 23		33	38	50	55	(4:
ganda — Ouganda uire, Republic of — République du Zaire umbia — Zambie	23 72	48 86	33 84	38 82	50 38	55 28	1
janda — Ouganda ire, Republic of — République du Zaire	23	48					4

1 - -

TABLE IM7, Country of Last Permanent Residence by Year of Landing, 1979-1985

TABLEAU IM7, Pays de dernière résidence permanente selon l'année d'établissement, 1979-1985

Country of Last Permanent Residence Pays de dernière résidence permanente	1979	1980	1981	1982	1983	1984	1985
Afghanistan	4	14	38	79	73	125	37
Bahrain — Bahrein Bangladesh	11 50	20 76	27 73	43 58	18 78	10 84	1: 94
Bhutan — Bhoutan	1		_	_	_	_	
Brunei Burma, Union of — Birmanie, Union de	219 64	336 87	305 81	275 73	97 39	86 51	6 31
China, Peop. Rep. of — Rép. pop. de Chine	2,056	4,936	6,550	3,571	2,217	2,214	1,883
Cyprus — Chypre Hong Kong	113 5.966	133 6,309	137 6,451	97	61 6,710	60	50
ndia — Inde	4,517	8,483	8,256	6,542 7,776	7,041	7,696	7,380
ndonesia, Rep. of — Rép. de l'Indonésie ran	163	267	214	264	136	131	10
aq	1.044 203	1,021 246	1,056 216	1,201 201	1,268 325	1.870 495	1,728
srael — Israël	831	1,498	1,785	1,392	584	429	676
apan — Japon ordan — Jordanie	666 130	737 173	770 131	630 98	333 83	250 50	205
ampuchea, Dem. Rep. of — Rép. dém. de Kampuchéa	978	3,265	1,337	1,378	1,542	1,727	1,803
orea, Dem. Peop. Rep. of — Rép. dém. pop. de Corée orea, Rep. of — Rép. de Corée	817	1 956	1,430	4 1,506	1 1.017	5 801	
uwait —Koweit	36	72	152	182	155	133	93- 120
aos	3,903	6,266	866	375	434	870	37
ebanon — Liban acao	1,747 102	1,406 106	1,122 163	1,190 118	813 148	1,245 90	1,65 11
alaysia Malaisie	546	702	708	688	399	356	33
ongolian Peop. Rep. of — Rép. pop. de Mongolie epal — Népal	5	10		7		_	
man	7	2	6 6	16	1 18	2 10	
akistan Nijippinga Rop of the Dép des Dhilippings	1,117	881	731	868	836	611	47
illippines, Rep. of the — Rép. des Philippines atar	3,873	6,051 2	5,859 11	5,062 13	4,454 5	3,748 16	3,07
audi Arabia — Arabie Saoudite	35	81	122	170	141	155	14
ngapore — Singapour i Lanka — Sri-Lanka	225 117	290 144	389 223	435 182	241	176	16 81
ria — Syrie	174	207	331	281	166 193	1,048 213	26
aiwan — T'ai-Wan hailand — Thailande	707	827	834	560	570	421	53
bet	213	396	123	201	128	125	7
nited Arab Emirates — Émirats arabes unis	36	47	67	131	113	134	14-
etnam Soc. Rep. of — Rép. soc. du Việt-Nam emen Arab Rep. of — Rép. arabe du Yémen	19,859 2	25,541 12	8,251 3	5,935 13	6,451 4	10,950	10,40
emen, P.D.R. of - R.D.P. du Yémen	1	1	5	1	13	3	20
ASIA ASIE	50,540	71,602	48,830	41,617	36,906	41,896	38,59
ustralia — Australie ew Zealand — Nouvelle-Zélande	808 581	884 642	780 520	564 357	334 139	377 154	355 14
apua New Guinea — Papouasie Nouvelle-Guinée	6	29	17	17	5	4	
AUSTRALASIA — AUSTRALASIE	1,395	1,555	1,317	938	478	535	506
elize osta Rica	15 30	17	33 46	16 53	34 65	50 76	28 88
Salvador — Salvador	108	112	292	857	2,551	2,579	2,88
eenland — Groënland uatemala		4	6		1		-
onduras	61 43	120 31	112 36	128 30	364 63	648 74	1,063 94
exico — Mexique	384	424	440	513	512	522	369
caragua Inama	45 6	17	19 13	31 14	50 9	114	46
nama Canal zone — Zone du canal de Panama	2	21	- 13	14	9	13	2
Pierre & Miquelon — Saint-Pierre-et-Miquelon S.A. — États-Unis	38	16	13	8	5	2	
NORTH & CENTRAL AMERICA	9,617	9,926	10,559	9,360	7,381	6.922	6,66
AMÉRIQUE DU NORD ET AMÉRIQUE CENTRALE	10,349	10,726	11,569	11,011	11,035	11,000	11,68
guilla tigua & Barbuda — Antigua et Barbuda	1	2 109	2 140	4 111	2 67	1 71	5
tigua	74	—	_	_	—		
hamas Islands — Íles Bahamas rbados — Barbade	52 293	55 354	56 353	89 303	27 250	31 258	3
rmuda Bermudes	104	107	68	44	250	258 20	284 30
yman Islands — Îles Caïmans ba	7	3	11	14	8	2	-
minica — La Dominique	3 54	306 115	40 79	93 87	106 64	110 79	148
minican Republic — République Dominicaine	28	41	55	109	99	94	84
inada — Grenade adeloupe	136 8	144 12	164 36	239 54	165 18	168 6	169
ti — Haiti	1,268	1,633	3,667	3,468	2,827	1,397	1,29
naica — Jamaique rtinique	3,213	3,161	2,553	2,593	2,423	2,479	2,922
ntserrat	8 16	10 8	28 37	10 7	17 4	3 21	20
herlands Antilles — Antilles néerlandaises	23	8	17	20	14	8	ε
ris arto Rico — Porto-Rico	8	9 12	13 14	19 15	14 2	5 10	
Kitts — Saint-Christophe	53	61	49	50	47	37	3
Lucia — Sainte-Lucie	43	72	102	142	74	69	78
	161	166	183	202	161	158	192
			953	992	787	595	670
Vincent — Saint-Vincent nidad and Tobago, Dem. Rep. of — Rep. dem. de Trinité et Tobago	786	953	953	UUL			
nidad and Tobago, Dem. Rep. of — Rép. dém. de Trinité et Tobago rks and Caicos Islands — Îles Turques et Caïques	3	2	-	_	_	1	
nidad and Tobago, Dem. Rep. of —			953 7 6	2 7			1

TABLE IM7, Country of Last Permanent Residence by Year of Landing, 1979-1985

Immigrants admis Année civile — 1985

TABLEAU IM7, Pays de dernière résidence permanente selon l'année d'établissement, 1979-1985

Country of Last Permanent Residence	1979	1980	1981	1982	1983	1984	1985
Pays de dernière résidence permanente	1979	1900	1901	1902	1900	1304	
Argentina - Argentine	596	449	467	675	280	243	218
Bolivia Bolivie	26	53	66	41	42	42	45
Brazil — Brésil	236	300	335	272	158	180	162
Chile — Chili	1,155	1,176	1,029	1,011	757	664	534
Colombia Colombie	339	260	308	356	234	243	213
Ecuador Équateur	283	240	226	187	163	183	210
French Guiana — Guyane française		3	1	1	3	1	1
Guyana — Guyane	2,473	2,278	2.836	3,486	2.605	1,896	2,301
Paraguay	88	61	35	62	74	74	47
Peru — Pérou	343	318	464	415	243	305	327
Surinam	15	19	35	27	12	4	17
Uruguay	224	127	142	141	108	89	93
Venezuela	120	149	192	196	137	160	188
					4.040	4.004	4,356
SOUTH AMERICA — AMÉRIQUE DU SUD	5,898	5,433	6,136	6,870	4,816	4,084	4,350
Cape Verde — Cap-Vert	5		2	3	—	9	1
Comoros — Rép. Féd. Islamiques des Comores	2	—	3	3			1
Falkland Islands — Îles Falkland		-	2	-	1	_	
Fiji — Fidii	518	637	699	818	552	388	444
French Polynesia — Polynésie française	1 1	15	7	8	1	2	2
Guam	· _	_	3	4	1	2	—
Pitcairn Island Île Pitcairn			_	1		_	157
Mauritius — Île Maurice	190	276	186	304	154	196	_
Mavotte			_	-	_	3	1
New Caledonia — Nouvelle-Caledonie	1	1	2	20	9	5	
Reunion — Réunion		2		2	4	_	2
Samoa American — Samoa Américaine	3	_	1				1
Samoa West — Samoa ouest	3	1	12	4		3	
Sevchelles	1	6	7	i	4	l i	7
Solomon Islands, British — Îles Salomon, britanniques		_				4	_
Tonga	1	2	2	5	1	2	5
Tuvalu (Gilbert Islands — Îles Gilbert)	1	۲	1		1	1	
US Trust Territory of the Pacific Islands	_						
Îles du Pacifique, sous la tutelle Américaine	1	_	_		7	-	1
Vanuatu	1	2	7	8	_		
		2					
OCEANIA AND OTHER OCEAN ISLANDS OCÉANIE ET AUTRES ÎLES OCÉANIENNES	726	942	934	1,181	735	616	622
Not Stated — Non précisé	6	-	17	196		25	_
GRAND TOTAL	112,096	143,117	128,618	121,147	89,157	88,239	84,302

Landed Immigrants Calendar Year — 1985

TABLE IM8, Province of Intended Destination by Year of Landing, 1979-1985 TABLEAU IM8, Province de destination envisagée selon l'année d'établissement, 1979-1985

Province	1979	1980	1981	1982	1983	1984	1985
Newfoundland — Terre-Neuve	553	541	480	406	275	299	325
Prince Edward Island — Île-du-Prince-Édouard	289	190	126	165	105	109	113
Nova Scotia — Nouvelle-Écosse	1,336	1,616	1,403	1,254	833	1,034	974
New Brunswick — Nouveau-Brunswick	1,145	1,207	988	751	554	600	609
Quebec — Québec	19,522	22,538	21,118	21,331	16,374	14,641	14,884
Ontario	51,947	62,257	54,890	53,031	40,036	41,527	40,730
Manitoba	4,903	7,683	5,359	4,931	3,978	3,903	3,415
Saskatchewan	2,760	3,603	2,401	2,125	1,735	2,150	1,905
Alberta	12,778	18,839	19,294	17,948	10,688	10,670	9,001
North West Territories — Territoires du Nord-Ouest	_	101	82	111	59	75	71
British Columbia — Colombie-Britannique	16,586	24,437	22,007	18,996	14,447	13, 190	12,239
Yukon	_	88	119	69	73	41	36
Not Stated — Non précisée	277	17	351	29		—	
GRAND TOTAL	112,096	143,117	128,618	121,147	89,157	88,239	84,302

endar Year — 1985

Immigrants admis Année civile — 1985

Destringen	Grand	То	tal	Far Far		Refu Réfu	igee igiés	Desig Désig		Assisted Parent		Indepe Indépe	
Province	Total	M H	F F	M H	F F	M H	F F	M H	F F	M H	F F	M	F F
Nfld — TN.	325	161	164	55	77	20	7	15	13	7	16	64	51
P.E.I. — Î.PÉ.	113	57	56	15	22	16	7	6	3	2	1	18	23
N.S. — NÉ.	974	476	498	141	210	34	22	93	56	41	39	167	171
N.B. — NB.	609	318	291	75	129	46	24	59	33	11	8	127	97
Quebec — Québec	14,884	7,449	7,435	2,720	3,365	687	395	462	352	759	825	2,821	2,498
Ontario	40,730	19,218	21,512	8,207	10,882	1,716	1,097	3, 185	2,218	1,723	1,767	4,387	5,548
Manitoba	3,415	1,754	1,661	627	782	220	137	458	300	123	121	326	321
Saskatchewan	1,905	945	960	227	382	123	77	301	226	66	76	228	199
Alberta	9,001	4,243	4,758	1,656	2,524	512	329	988	651	478	519	609	735
N.W.T T.NO.	71	35	36	20	25	3	1	1	_	2.	3	9	7
В.С. — СВ.	12,239	5,590	6,649	2,579	3,778	372	235	745	514	393	411	1,501	1,711
Yukon	36	20	16	7	9	_		1	_	4	1	8	6
Not Stated — Non précisée	_	_	_	_	_		_		_		_		
GRAND TOTAL	84,302	40,266	44,036	16,329	22,185	3,749	2,331	6,314	4,366	3,609	3,787	10,265	11,367

 TABLE IM9, Province of Intended Destination by Class and Sex

 TABLEAU IM9, Province de destination envisagée selon les catégories et le sexe

Landed Immigrants Calendar Year --- 1985
 TABLE IM10, Province of Intended Destination by Month of Landing

 TABLEAU IM10, Province de destination envisagée selon le mois d'arrivée

	Grand	January	February	March	April	Мау	June	July	August	September	October	November	December
Province	Total	Janvier	Février	Mars	Avril	Mai	Juin	Juillet	Août	Septembre	Octobre	Novembre	Décembre
Newfoundland - Terre-Neuve	325	23	38	34	18	25	30	16	29	35	37	18	22
Prince Edward Island – Île-du-Prince Édouard	113	9	7	12	10	10	11	10	4	6	14	16	4
Nova Scotia Nouvelle-Écosse	974	105	48	74	76	114	83	113	87	92	74	58	50
New Brunswick – Nouveau-Brunswick	609	55	35	33	56	67	52	49	62	71	51	49	29
Quebec Québec	14,884	873	1,128	942	941	1,228	1,460	1,430	1,603	1,512	1,263	1,275	1,229
Ontario	40,730	2,871	2,662	3,186	2,825	3,513	3,667	4,063	4,018	3,617	3,703	3,432	3,173
Manitoba	3,415	233	277	253	213	277	300	4 15	297	329	260	325	236
Saskatchewan	1,905	153	137	132	182	166	175	220	158	169	148	157	108
Alberta	9,001	763	550	795	663	853	996	851	757	804	744	738	487
North West Territories – Territoires du Nord-Ouest	71	5	3	4	6	15	5	8	5		9	4	7
British Columbia – Colombie-Britannique	12,239	911	793	1,060	811	1,088	1,268	1,313	1,163	1,002	917	918	995
Yukon	36	2	4	6	2	6	2	1	5	4	_	_	4
Not Stated – Non précisée	_		_	-				_	-				_
GRAND TOTAL	84,302	6,003	5,682	6,531	5,803	7,362	8,049	8,489	8,188	7,641	7,220	6,990	6,344

TABLE IM11, Country of Last Permanent Residence by Province of Intended Destination and Sex TABLEAU IM11, Pays de dernière résidence permanente selon la province de destination envisagée et le sexe

Country of Last Permanent Residence	CANADA	Tot	tal	Nfl T		P.E Î.P.	-É.	N. N	S. É.	N. N	в. -B.
Pays de dernière résidence permanente	CANADA	M H	FF	M H	F F	M H	F	M H	F F	M H	F
Albania — Albanie	1	1		_	_	_			—		
Austria — Autriche	170	70	100	-	-		—	1	1	=	_
Azores — Açores Belgium — Belgique	409 215	216 100	193 115	_	1		_	3	2	_	_
GREAT BRITAIN - GRANDE-BRETAGNE	4,454	1,846	2,608	29	26	1	3	47	53	29	3
England — Angleterre	3,639	1,551	2,088	26	24		2	37	41	27	3
Northern Ireland — Irlande du Nord Scotland — Écosse	146 597	57 214	89 383	1	2	1	1	1 9	1 10	1	-
Wales — Galles	71	214	47	2	<u> </u>	<u>'</u>	_	9	1	1	
Channel Islands — Îles Anglo-Normandes	1		1	_			—	—		_	-
Bulgaria — Bulgarie	39	23	16		—	—	-	-	-	_	
Canary Islands — Îles Canaries Czechoslovakia — Tchécoslovaquie	903	529	374	_	_	_	Ξ	10	10	7	-
Denmark — Danemark	64	29	35	1	_	_		1			. –
Finland — Finlande	73	26	47	—				—		-	-
France German Dem. Rep. — Rép. dém. d'Allemagne	1,401 28	728 13	673 15	_	1	_	_	6	6	7	_
Germany, Fed. Rep. of — Rép. féd. d'Allemagne	1,578	708	870	4	3		5	13	9	31	3
Gibraltar	1	1		_				—	_	_ 1	- 1
Greece — Grèce	551	294	257	3		—		4		1 [Í
Hungary — Hongrie Iceland — Islande	614 7	357	257	_	_			5	4	1	-
Irish Rep. — Rép. d'Irlande	265	115	150	4	4		_	4	6	3	-
Italy — Italie	650	315	335			—	_		3		-
Liechtenstein	2	-	2	-				- 1		-	i -
Lithuania S.S.R. — R.S.S. de Lituanie Luxembourg	1		1	_	_	_	=	_	_	_	-
Madeira — Madère	23	10	13	_			_	_			-
Malta — Malte	68	33	35	_		—	_		_	_	-
Netherlands — Pays-Bas	466 59	222 31	244 28	1	_	8	7	4	5 4	1	
Norway — Norvège Poland — Pologne	3,617	1,938	1,679	16	10	4	2	46	23	15	
Portugal	910	456	454	1	2	i	-	2	3		-
Romania — Roumanie	852	441	411	-			—	1	- 1	4	
Spain — Espagne Sweden — Suède	103 162	45 77	58 85	2	2			2	2	1	-
Sweden — Sdede Switzerland — Suisse	376	167	209		~	2	2	3	2	5	-
U.S.S.R. — U.R.S.S.	206	107	99		_	_	_	Ĭ		2	
	110	40	70	-	_		_	_	1	—	-
Yugoslavia — Yougoslavie	478	219	259				-	-	1		-
EUROPE	18,859	9,160	9,699	61	49	16	19	159	135	107	10
Algeria Algérie Angola	42	20 13	22 8		_			1	1	_	_
Benin, Peoples Rep. of — Rép. pop. du Bénin	5	2	3	_	=	_	_	_	-	_	_
Botswana, Rep. of — Rép. du Botswana	5	3	2	_	_	- 1		_			-
Burkina Faso (Upper Volta) —											
Burkina (Haute-Volta) Burundi	4 23	2 17	2		_	<u> </u>	1				
Cameroun, Fed. Rep. of — Rép. féd. du Cameroun	18	9		_					_	1	
Central African Rep. — Rép. centrafricaine	1		1	_	_		—	-	-		-
Chad, Rep. of - Tchad Rép. de	7	5	2				-	- 1	—	—	
Congo, Rep. of — Rép. du Congo Djibouti, Rep. of — Rép. de Djibouti	3	2	1	_		_			_	_	
Egypt — Égypte	394	197	197	_	1	_		1	_	1	-
Ethiopia Ethiopie	742	493	249	4		5	2	12	4	11	1
Gabon, Rep. of — Rép. du Gabon	4	1	3		- 1	-	-	- 1			
Gambia — Gambie Ghana	2 194	2 100	94	2	1		_	3	3	3	· ·
Guinea Rep. of — Rép. de Guinée	7	7	—		<u>'</u>	_		<u> </u>			.
Ivory Coast — Côte-d'Ivoire	38	26	12	_	-		-		—		
Kenya Lesotho	271	124	147		-			-			
Liberia Libéria	8	3	5 2		_	_	_				
Libya — Libye	41	2 26	2 15	1		_	l —	- 1	-	_	· ·
Malagasy Rep. — Rép. Malgache	50	27	23		—		-	-			
Malawi Mali, Rep. of — Rép. du Mali	1	1	_	-		—	-				
Mali, Rep. of — Rep. du Mali Mauritania — Mauritanie	3	3		_	_			_		_	
Morocco — Maroc	338	221	117		_		_		-	1	.
Mozambique	9	6	3			—	—	1	-		.
Namibia — Namibie Niger	6	4	2		_		_	_		_	· ·
	89	58	31	1	1			_	1	_	
Nigeria	12	9	3	_	<u> </u>	_					1
Rwanda — Ruanda		11	6		-						
Rwanda — Ruanda Senegal — Sénégal	17	11	3 11		_	_	_				1
Rwanda — Ruanda Senegal — Sénégal Sierra Leone	14				3			2	8	_	
Rwanda — Ruanda Senegal — Sénégal Sierra Leone Somalia, Rep. of — Rép. de Somalie	14 30	19	192	4	1 3				· -	_	
Rwanda — Ruanda Senegal — Sénégal Sierra Leone Somalia, Rep. of — Rép. de Somalie South Africa, Rep. of — Rép. de l'Afrique du Sud Sudan, Dem. Rep. of — Rép. dém. du Soudan	14 30 365 36	19 173 14	192 22	4		—					
Rwanda — Ruanda Senegal — Sénégal Sierra Leone Somalia, Rep. of — Rép. de Somalie South Africa, Rep. of — Rép. de l'Afrique du Sud Sudan, Dem. Rep. of — Rép. dém. du Soudan Swaziland — Souaziland	14 30 365 36 6	19 173 14 5	22 1	_		_	=		-	_	
Rwanda — Ruanda Senegal — Sénégal Sierra Leone Somalia, Rep. of — Rép. de Somalie South Africa, Rep. of — Rép. de l'Afrique du Sud Sudan, Dem. Rep. of — Rép. dém. du Soudan Swaziland — Souaziland Tanzania United Rep. of — Rép. unie de Tanzanie	14 30 365 36 6 424	19 173 14 5 198	22 1 226		2			3	2		
Rwanda — Ruanda Senegal — Sénégal Sierra Leone Somalia, Rep. of — Rép. de Somalie South Africa, Rep. of — Rép. de l'Afrique du Sud Sudan, Dem. Rep. of — Rép. dém. du Soudan Swaziland — Souaziland Tanzania, United Rep. of — Rép. unie de Tanzanie Togo, Rep. of — Rép. du Togo	14 30 365 36 6 424 10	19 173 14 5 198 5	22 1 226 5	1	2			3	2	_	-
Rwanda — Ruanda Senegal — Sénégal Sierra Leone Somalia, Rep. of — Rép. de Somalie South Africa, Rep. of — Rép. de l'Afrique du Sud Sudan, Dem. Rep. of — Rép. de l'Afrique du Sud Sudan, Dem. Rep. of — Rép. du Soudan Swaziland — Souaziland Tanzania, United Rep. of — Rép. unie de Tanzanie Togo, Rep. of — Rép. du Togo Tunisia — Tunisie Uganda — Ouganda	14 30 365 36 6 424	19 173 14 5 198	22 1 226 5 22 61		2			3	2	 1	
Rwanda — Ruanda Senegal — Sénégal Sierra Leone Somalia, Rep. of — Rép. de Somalie South Africa, Rep. of — Rép. de l'Afrique du Sud Sudan, Dem. Rep. of — Rép. de l'Afrique du Sud Sudan, Dem. Rep. of — Rép. de Soudan Swaziland — Souaziland Tanzania, United Rep. of — Rép. unie de Tanzanie Togo, Rep. of — Rép. du Togo Tunisia — Tunisie Uganda — Ouganda Zaire, Rep. of — Rép. du Zaire	14 30 365 36 424 10 56 129 45	19 173 14 5 198 5 34 68 32	22 1 226 5 22 61 13	1	2 — —	1		3 	2		
Rwanda — Ruanda Senegal — Sénégal Sierra Leone Somalia, Rep. of — Rép. de Somalie South Africa, Rep. of — Rép. de l'Afrique du Sud Sudan, Dem. Rep. of — Rép. de du Sudan Swaziland — Souaziland Tanzania, United Rep. of — Rép. unie de Tanzanie Togo, Rep. of — Rép. du Togo Tunisia — Tunisie Uganda — Ouganda Zaire, Rep. of — Rép. du Zaire Zambia — Zambie	14 30 365 36 424 10 56 129 45 19	19 173 14 5 198 5 34 68 32 8	22 1 226 5 22 61 13 11	1	2	1	=	$\begin{vmatrix} \frac{3}{3}\\ \frac{3}{3} \end{vmatrix}$	2 		
Rwanda — Ruanda Senegal — Sénégal Sierra Leone Somalia, Rep. of — Rép. de Somalie South Africa, Rep. of — Rép. de l'Afrique du Sud Sudan, Dem. Rep. of — Rép. de l'Afrique du Sud Sudan, Dem. Rep. of — Rép. de Soudan Swaziland — Souaziland Tanzania, United Rep. of — Rép. unie de Tanzanie Togo, Rep. of — Rép. du Togo Tunisia — Tunisie Uganda — Ouganda Zaire, Rep. of — Rép. du Zaire	14 30 365 36 424 10 56 129 45	19 173 14 5 198 5 34 68 32	22 1 226 5 22 61 13	1	2 — —	1		3 	2 		

TABLE IM11, Country of Last Permanent Residence by Province of Intended Destination and Sex

 TABLEAU IM11, Pays de dernière résidence permanente selon la province de destination envisagée et le sexe

	ue. ué.	0	nt.	Ma	an.	Sa	sk.	Alt Al			W.T. IО.	B C.	.С. -В.	Yu	kon	Not s Non p	stated récisée
M H	F F	M H	F F	M H	F F	M H	F F	M H	F F	M H	F	M H	F F	M H	F F	M H	F
8 32	13 35	38 154	55 144	79	4	1 2 2				_	1	11	18	_	=	=	
61 150	76 170	29 1,004	29 1,437		2 82	<u>-</u> 40	29	1 175	297	4	4	12 6 309	1 5 470	-	_	_	=
135	152 1	844 30	1, 145 55	34 12	50 14	33 1	23 2	141	230 10	4	3	269 9	384 6	i	_	_	_
14 1	14 3	121 9	212 24	10 1	15 3	5 1	2 2	26 4	51 6	_	1	26 5	73 7	_	_	_	
5		10	1 7	_	=	3	-	4					_				
62	26	236	177	35	24	21	26	70	1 45	_	=	88	61	=	_	_	=
2 1	2 2	9 14	8 30	2	4	1	_1	8	9 2		_	7	15			_	_
555 3	481	98 7	124 10	7	3	6	2	14	14		1	35 3	37 5		_	=	_
62	95	344	400	35 1	29	8	11	52	78	2	1	152	198	5	3	_	_
98 21	77 25	146 188	132 140	3 17	2 11	5 16	9 10	10 60	18 31	_	_	24 49	18 35			_	_
3	1	1 59	2 86	1 5	1 2	9	4	1 17	19		=	11	23	_	=	=	
76	92	200	202 2	12	12			10	10	_	=	16	16	_	_	_	
	1	_	1			_		_	_			_	_	_			_
2	1	10 30	12 29	_	_	_	1		_	_	_	1	2		_		
27	19	111 8	129 9	14	12 1		6	20 1	24 4		=	32 13	41 10	_		_	
179 90	163 95	1,151 308	1,034 292	121 12	83 17	84	57 1	182 20	161 17	1		139 22	137 27	_			
98 26	101 27	227 13	204 19	35	27	9	5	55 1	47 7			12 5	24 5	_			
9 72 50	11 73	45 50	48 80	4 9	2 5	2	3 1	7 4	6 12	1	1	5 20	10 29	1	1	_	=
50 5 11	37 12 13	47 27 168	50 40	1	6	_	2	3	10 4	_	=	3 2	1 5	=		_	
1,711	1,660	4,732	191 5,124	7 400	12 349	5 219	3 173	11 737	18 849	8	8	17 1,003	21 1,223				
19 3	18	7	37		_	_				_					_		
2	3			_	_	=	_	=	_			_					=
2 14	3	2	1 3	_	_	_	_			_	_	_	_	_	_	_	
7	8 1	1	1	_	_	=	_	=	_	_	_		_	_			=
4 2	2 1	1	_	_	_	_	=		=	—	_	_	=		=		_
1 96	91	85	92	-	-												
36 1	26 3	209				1	_	7	9	_	_	5	2		=	-	=
	Ŭ		99	44	18	1 38 —	27		9 37				2 31				-
1 12	4	1 54		44	18 6		27 2	7	37 			5	31				-
12 7 24	$\frac{4}{10}$	54 2		44	18 	38	27 		37 14 			5 56 — 8 —	31 				
12 7 24 17 1	4 10 14	54 2	55 2 76 5	44 6 	18 — 6 —	38 4 	27 2 2 4	7 78 —	37 			5 56 — 8	31				
12 7 24 17 1 9	4 10 14 	54 2 68 2 2 7		44 6 	18 — 6 — —	38 	27 2 2 4 4	7 78 — 8 — 25 —	37 			5 56 	31 				
12 7 24 17 1 9 26	4 10 14 5 23	54 2 68 2 7 1	 55 76 5 4 	44 6 1 1	18 — 6 — —	38 4 	27 2 2 4	7 78 — 8 — 25 — —	37 14 27 			5 56 	31 				
12 7 24 17 1 9 26 2	4 10 14 	54 2 68 2 7 1 1 1		44 	18 	38 	27 2 4 4	7 78 — 8 — 25 — —	37 14 27 			5 56 8 14 14 8 	31 				
$ \begin{array}{r} 12 \\ 7 \\ 24 \\ 17 \\ 1 \\ 9 \\ 26 \\ \hline 2 \end{array} $	4 10 14 5 23 99 2	54 2 68 2 2 7 1 1 1 1 1 14 3	 55 76 5 4 	44 		38 4 4	27 2 2 4 4 1 1	7 78 	37 14 27 			5 56 	31 5 26 6 1 4				
$ \begin{array}{c} 12 \\ 7 \\ 24 \\ 17 \\ 1 \\ -9 \\ 26 \\ 2 \\ 201 \\ 2 \\ -1 \\ 1 \end{array} $	4 10 14 5 23 99 2	54 2 68 2 7 1 1 1		44 	18 	38 	27 2 4 1 1	7 78 8 25 	37 14 27 			5 56 8 14 14 8 	31 5 26 6 1 4				
$ \begin{array}{c} 12 \\ 7 \\ 24 \\ 17 \\ 1 \\ -9 \\ 26 \\ 2 \\ 201 \\ 2 \\ -1 \\ 1 \end{array} $	4 10 14 5 23 - 99 2 - 2 2 4	54 2 68 2 2 7 1 1 1 1 4 3 3 3 3 1 3		44 	18 6 	38 4 	27 2 4 1 1 1	7 78 	37 14 27 			5 56 8 14 14 8 14 3 1	31 5 26 				
$ \begin{array}{c} 12\\7\\24\\17\\1\\9\\26\\2\\201\\2\\1\\5\\7\\8\\4\\2\end{array} $	4 10 14 5 23 99 2 2 2 4 1	54 2 68 2 2 7 1 1 1 4 3 3 3 3 1 3 4 7		44 		38 4 	27 2 4 1 1 3 1	-7 78 8 25 1 5 1 5 1 6	37 14 27 			5 56 8 14 14 3 1 4 1 1	31 5 26 				
12 7 24 17 1 9 26 2 201 2 201 2 201 2 1 5 7 8 4 2 2 12	4 10 14 5 5 23 99 2 4 1 12	54 2 68 2 2 7 1 1 1 1 4 3 3 3 1 3 4 7 92 8		44 	18 	38 4 	27 2 4 4 1 1 3 1 5	7 78 8 25 	37 14 27 			5 56 8 14 8 14 3 1 4	31 5 26 6 				
12 7 24 17 1 9 26 2 201 2 201 2 201 2 1 5 7 8 4 2 12 8	4 10 14 5 23 99 2 2 4 1 12 15	54 2 68 2 2 7 1 1 1 1 3 3 3 3 1 3 4 7 92		44 	18 	38 4 	27 2 4 1 1 3 1	7 78 8 255 1 1 1 5 1 6 16	37 14 27 			5 56 8 14 8 14 3 1 4 1 4 1 37	31 5 26 6 1 4 2 3 - 4 2 5				
12 7 4 17 1 9 26 2 20 2 20 2 1 5 7 8 4 2 12 8 2	4 10 14 5 23 	54 2 68 2 2 7 7 1 1 1 1 4 3 3 1 3 4 7 92 8 5 109 2		44 	18 	38 4 	27 2 4 1 1 1 3 1 5 5	7 78 8 25 1 1 5 1 6 16 16 1 43 3	37 14 27 			5 56 8 14 8 14 14 1 3 1 4 1 37 3 24 1	31 5 				
$\begin{array}{c ccccccccccccccccccccccccccccccccccc$	4 10 14 5 5 23 99 2 4 1 12 15 3 18 212	54 2 68 2 2 7 1 1 1 1 4 3 3 3 3 1 3 4 7 92 8 5 9 2 2 7		44 	18 	38 4 	27 2 4 1 3 1 5 5	7 78 8 25 1 1 5 1 6 16 1 3 20 1	37 14 27 			5 56 8 14 14 14 1 3 1 4 1 3 24 1 9 2	31 5 26 6 1 4 2 3 1 4 4 2 3 1 1 30				
$\begin{array}{c} 12\\ 7\\ 24\\ 17\\ 1\\ 9\\ 26\\ 2\\ 201\\ 2\\ 1\\ 5\\ 7\\ 8\\ 4\\ 2\\ 12\\ 1\\ 8\\ 28\\ 2\\ 28\\ 2\end{array}$	4 10 5 233 99 2 22 4 1 22 4 12 12 115 318 2	54 2 68 2 2 7 7 1 1 1 1 4 3 3 1 3 4 7 92 8 5 109 2		44 	18 	38 4 	27 2 4 1 1 1 3 1 5 5	7 78 8 25 1 1 1 1 1 5 1 6 16 11 6 16 11 3 20	37 14 27 			5 56 8 14 8 14 14 1 3 1 4 1 3 24 1 9	31 5 26 				

TABLE IM11, Country of Last Permanent Residence by Province of Intended Destination and Sex TABLEAU IM11, Pays de dernière résidence permanente selon la province de destination envisagée et le sexe

	Country of Last Permanent Residence	CANADA	То	tal	Nfl T		P.(Î.P.	E.I. E.	N. N.	S. É.	N. N.	
	Pays de dernière résidence permanente	CANADA	M H	F F	M H	F F	M H	F	M H	F	M H	F F
88	Afghanistan	370	221	149					-			_
89 90	Baħrain — Bahreīn Bangladesh	13 94	9 55	4 39	_		=		2			1
91	Bhutan — Bhoutan	1	1		_			—	_	—		
92 93	Brunei Burma, Union of — Birmanie, Union de	61 37	26 14	35 23	=	_	_	_	_	_	_	_
94 95	China, Peop. Rep. of — Rép. pop. de Chine Cyprus — Chypre	1,883 50	750	1,133 32	3	3	—	1	7	12	2	5
96	Hong Kong	7,380	3,567	3,813	3	4	1	1	13	9	12	10
97 98	India — Inde Indonesia, Rep. of — Rép. de l'Indonésie	4,028 107	1,890 47	2,138 60	8	9			9	18	6	5 1
99	Iran	1,728	1,061	667	7	2	10	5	11	6	21	12
100 101	Iraq Israel — Israël	359 676	245 358	114 318	_4	1	1	2		_	4	_2
102 103	Japan — Japon Jordan — Jordanie	205 116	79 61	126 55	2	1		-		2		_
104	Kampuchea, Dem. Rep. of — Rép. dém. de Kampuchéa Korea, Dem. Peop. Rep. of — Rép. dém. pop. de Corée	1,803	887	916	_		_		3	5	9	3
105 106	Korea, Dem. Peop. Rep. of — Rép. dém. pop. de Corée Korea, Rep. of — Rép. de Corée	2 934	1 413	1 521	=	4				_	_	_
107	Kuwait —Koweït	120	61	59	_]	-			1		- 1	—
108 109	Laos Lebanon — Liban	379 1,657	199 906	180 751	_	-	3	2	2 27	2 20	6	_
110	Macao	115	40	75	2	2		_			-	_
112	Malaysia — Malaisie Mongolian, Peop. Rep. of — Rép. pop. de Mongolie	332 1	144	188 1	_	1	1	=	3	5	=	2
113	Nepal — Népal Oman	5 7	36	2 1	_	_	_	_		_	-	_
115	Pakistan	479	218	261	_		—	-	4	4	=	-
116 117	Philippines, Rep. of the — Rép. des Philippines Qatar	3,076	1,057	2,019 3	1	2	=	1	1	13	1	1
118	Saudi Arabia — Arabie Saoudite	145	85	60	_		=	_	2	3	_	
119 120	Singapore — Singapour Sri Lanka — Sri-Lanka	166 815	65 435	101 380	2		_		1	1	_	1
121 122	Syria — Syrie Taiwan — T'ai-wan	265	135	130		-	1		1	2	_	_
123	Thailand — Thaïlande	536 73	251 22	285 51	=	1				2	1	
124 125	United Arab Emirates — Émirats arabes unis Vietnam, Soc. Rep. of — Rép. soc.du Viêt-Nam	144 10,404	75 5,245	69 5,159	15	27	3	2	55	38	39	22
126	Yemen, Arab Rep. of — Rép. arabe du Yémen	20	10	10	— —	-	_	—	_		—	—
127	Yemen, P.D.R. of — R.D.P. du Yémen	4	2	2								
128	ASIA — ASIE Australia — Australie	38,597 355	18,666 149	19,931 206	47	57 2	20	14	153	148 1	102 4	65 2
130 131	New Zealand — Nouvelle-Zélande Papua New Guinea — Papouasie Nouvelle-Guinée	147	71	76	=	_	=	=		2		
132	AUSTRALASIA — AUSTRALASIE	506	221	285	_	2	_		2	3	4	3
133	Belize	28	10	18				_	- 1	1		_
134 135	Costa Rica El Salvador — Salvador	88 2,881	34 1,556	54 1,325	2	_	=		2	2	3	2
136	Guatemala	1,063	609	454	_		_	-	1	1	1	1
137 138	Honduras Mexico — Mexique	94 369	42 172	52 197	_	1	1		1	1	2	2
139 140	Nicaragua Panama	468 20	268 9	200 11	4	4	_		3	2	3	3
141	St. Pierre & Miquelon Saint-Pierre-et-Miquelon	5	3	2	_		-	l —	2	2	_	_
142	U.S.A. — États-Unis NORTH & CENTRAL AMERICA	6,669	2,706	3,963	20	35	14	20	112	160	64	91
-	AMÉRIQUE DU NORD ET AMÉRIQUE CENTRALE	11,685	5,409	6,276	26	41	15	20	121	169	73	99
144 145	Anguilla Antigua & Barbuda — Antigua et Barbuda	2 56	2 24	32	_	_	_	_	1		-	—
146	Bahamas Islands — Iles Bahamas	35	18	17	=	1	_		_			_
	Barbados — Barbade	284 33	107 20	177 13	2	1	=		1	1	2	
					0	2	_	-		—	=	—
148 149	Bermuda — Bermudes Cuba	148	83	65	9							
148 149 150	Bermuda — Bermudes Cuba Dominica — La Dominique Dominican Rep. — Rép. Dominicaine		83 38 39	65 43 45			_	_	1	_		
147 148 149 150 151 152 153	Bermuda — Bermudes Cuba Dominica — La Dominique Dominican Rep. — Rép. Dominicaine Grenada — Grenade	148 81 84 169	38 39 62	43 45 107	=			=		=		2
148 149 150 151 152 153 154	Bermuda — Bermudes Cuba Dominica — La Dominique Dominica Rep. — Rép. Dominicaine Grenada — Grenade Guadeloupe Haiti — Haiti	148 81 84 169 9 1,297	38 39 62 4 562	43 45 107 5 735								2 1
148 149 150 151 152 153	Bermuda — Bermudes Cuba Dominica — La Dominique Dominica n Rep. — Rép. Dominicaine Grenada — Grenade Guadeloupe	148 81 84 169 9	38 39 62 4	43 45 107 5 735 1,737							 	2 1 1
148 149 150 151 152 153 154 155 156 157	Bermuda — Bermudes Cuba Dominica — La Dominique Dominica Rep. — Rép. Dominicaine Grenada — Grenade Guadeloupe Halti — Haiti Jamaica — Jamaique Martinique Montserrat	148 81 169 1,297 2,922 5 23	38 39 62 4 562 1,185 3 11	43 45 107 5 735 1,737 2 12		 1					 	2 1 1
148 149 150 151 152 153 154 155 156 157 158 159	Bermuda — Bermudes Cuba Dominica — La Dominique Dominica Rep. — Rép. Dominicaine Grenada — Grenade Guadeloupe Haiti — Haiti Jamaica — Jamaïque Martinique Montserrat Netherlands Antilles — Antilles néerlandaises Nevis	148 81 84 169 9 1,297 2,922 5 23 8 23 8 2	38 39 62 4 562 1,185 3	43 45 107 5 735 1,737 2		 1					 	2 1 1
148 149 150 151 152 153 154 155 156 157 158 159 160	Bermuda — Bermudes Cuba Dominica — La Dominique Dominican Rep. — Rép. Dominicaine Grenada — Grenade Guadeloupe Halti — Haiti Jamaica — Jamaïque Martinique Martinique Montserrat Netherlands Antilles — Antilles néerlandaises Nevis Puerto Rico — Porto-Rico	148 81 169 9 1,297 2,922 5 23 8 2 2 2	38 39 62 4 562 1,185 3 11 4 	43 45 107 5 735 1,737 2 12 4 2 2					3	7	4	2 1 1
148 149 150 151 152 153 154 155 156 157 158 159 160 161 162	Bermuda — Bermudes Cuba Dominica — La Dominique Dominica mep. — Rép. Dominicaine Grenada — Grenade Guadeloupe Haiti — Haiti Jamaica — Jamaïque Martinique Montserrat Netherlands Antilles — Antilles néerlandaises Nevis Puerto Rico — Porto-Rico St. Kitts — Saint-Christophe St. Lucia — Sainte-Lucie	148 81 84 169 9 1,297 2,922 5 23 8 2 2 2 31 78	38 39 62 562 1,185 3 11 4 — 11 26	43 45 107 5 735 1,737 2 12 4 2 2 20 52						7	 	2 1 1
148 149 150 151 152 153 154 155 156 157 158 159 160 161 162 163	Bermuda — Bermudes Cuba Dominica — La Dominique Dominica A — La Dominique Dominica A — Crenade Guadeloupe Halti — Halti Jamaica — Jamaique Martinique Montserrat Netherlands Antilles — Antilles néerlandaises Nevis Puerto Rico — Porto-Rico St. Kitts — Saint-Christophe St. Lucia — Sainte-Lucie St. Vincent — Saint-Vincent	148 81 84 169 9 1,297 2,922 5 23 8 2 3 2 31	38 39 62 562 1,185 3 11 4 — 11	43 45 107 5 735 1,737 2 12 4 2 2 20					3	7	4	2 1 1
148 149 150 151 152 153 154 155	Bermuda — Bermudes Cuba Dominica — La Dominique Dominica mep. — Rép. Dominicaine Grenada — Grenade Guadeloupe Haiti — Haiti Jamaica — Jamaïque Martinique Montserrat Netherlands Antilles — Antilles néerlandaises Nevis Puerto Rico — Porto-Rico St. Kitts — Saint-Christophe St. Lucia — Sainte-Lucie	148 81 84 169 9 1,297 2,922 5 23 8 2 2 2 31 78	38 39 62 562 1,185 3 11 4 — 11 26	43 45 107 5 735 1,737 2 12 4 2 2 20 52					3	7	4	2 1 1

TABLE IM11, Country of Last Permanent Residence by Province of Intended Destination and Sex

TABLEAU IM11, Pays de dernière résidence permanente selon la province de destination envisagée et le sexe

Qı Qı		0	nt.	Ma	an.	Sa	sk.		ta. b.	N.V T.N	V.T. O.	B. C.	С. •В.	Yul	kon	Not s Non pr	tated écisée]
M H	F	M H	F F	M H	F	M H	F	M H	F	M H	F	M H	F F	M	F F	M H	F F	
60 1	45 1	120 4	76	4	4	3	6	12 3	11 3	_	=	22 1	7	_	=	=	_	8
35	19	8 1 2	7	_2	3	2	1	5	$\frac{4}{-12}$	_	_	<u>–</u> 10	3 15		=	_		9
53	92	10 340	11 476	 22		$\frac{2}{17}$	1 33	12 	13 3 130	_		4 228	363	_		=	_	9
1 459	5 435	14 1,617	23 1,783	136	1 130	131	1 128	2 351	1 353	1	-	843	1 960	_	_	_	=	9
145 3	158	781 26	920 35	55 1	67 1	18	27 1	202 5	230 3	_		666 11	703 16	-	=		_	9
331 13 166	184 6 142	459 179 162	280 92 146	14 10 7	9 	17 13	7 2	55 16 6	43 10 10	1		136 5 15	119 1 12	_			_	10 10
4 15	13	48	57 37	1 3	- 2	1	_	4	11	_		19	50	_	=		_	10
108 1	136	412	404 1	52	59 	39	36	165	162	_	1	99	110	_	=	_		10
62 23 36	74 28	208 29 92	255 23	33	20 	$\frac{6}{10}$	9	46	53 1		1	57	105 7	1	=	=		10
459 4	28 370 10	321 16	85 272 33	20 4 2	22 8	10 3	12 3	21 69 7	17 62 11	_		18 14 9	14 14 18	_	_			10
7	13	53	73	12	12	3	3	15	26	_	_	50	53	_	=		-	11
1		2 3	1	-			_	1	1	_	=		_	_	=	_		11
36 61	30 148 1	124 457 3	163 966	3 178	10 171	2 10	2 19	27 148	31 280 1	6	9	22 194	21 406	_	3	=		11
44 8	33	30 30	22 49	1 2		_	2	3	1 13	_	_	5 19	1 29	_	_	_	=	11
103 85	53 75	238 42	231 46	12	18	9	7	41	39 5	3	1	21	27 1	_		=	_	12
27 2	32 4	117	152 10	9	3 4	1	1	14	16 7	1	2	81	79 23	_	_	_		12
53 678	50 820	14 2,204 7	14 2,047 8	320 3	308 2	220	234	988	3 974	2	2	716	2 684	5	1			12 12 12
1	2	1								_		<u> </u>						12
3,087 8	3,016 15	8,217 58	8,805 74	908 6	882 8	508 2	540 7	2,308 27	2,529 38	14	17	3,296 43	3,854 59	6	4	-		12
2	7	32 —	23 1	2	4	3	3	7	12		=	20 1	24 1	_	1	=	_	13
10	22	90	98	8	12	5	10	34	50	4		64	84	-	1	-		13
8 283	1 16 251	4 7 689	6 5 592	1 97	1 5 88		4 36	5 4 295	8 7 244	_	=	1 11 150	1 17 110	Ξ	=	_		13
245 3	198	219 20	170 30	31	17	1		46	31 8	_		65	36	_			_	13
33 13	33 6	82 139	95 118	9 22	12 11	1 1		18 48	21 36		=	26 35	29 20		_	=	=	13
4 287	5 1 380	3 3 1,260	3 1 1,866	91	120		101	286	441	2		494	1 			=	-	14
876	898						146			2	7	788	955	7	5			14
		2,426	2,886	251	254 —	111		713	796							+		
2 5	2 5 29	18 13	28 9	4		1	_	2 	1 2 7 1	_	=	-		_	_		_	14 14 14 14
20 3 12	1	15 50	126 9 42	1					/ 1 9	_		- 3	- 2	_		_	=	14
6	3	25	42 35 8 78		1	1	1	3	9 3 4	_		2		_				14 15 15
29	30	10				1	1	3	10 1	_	=	3	1	_			_	15 15 15
29 7 3	30 15 5	18 13 72 15 50 25 10 47 1	78	-	_	-												
29 7 3 534 80 3	30 15 5 690 122	20 1,015	78 43 1,450	1 16	21	6	8	4 51	1 95	3	2	11	29	Ξ	1		=	1 1 4
29 7 534 80 3 3	10 3 30 15 5 690 122 2 1	20 1,015 7	43 1,450 	1 	 21 	6		4 51 —	1 95 — —	3 	2	$ \begin{array}{c} $	29 					1 1 4
29 7 3 534 80 3 3 	1	20 1,015 7 4	43 1,450 11 4	1 	 21 	6	8	4 51 — — —	1 95 — — —	3	2		8 2 3 1 29 1 1					15
29 7 34 80 3 3 1 3 1	1 	20 1,015 7 4	43 1,450 11 4	16	21	1 6 1		9 3 3 4 51 		3 1 °		$\left \begin{array}{c} -\\ -\\ -\\ 1 \end{array} \right $	29 					15 15 15 16 16
2 2 2 2 2 2 3 12 6 29 7 3 5 3 4 80 3 3 - - 1 3 21 3 4 3 3 3 21 3 3 3 3 3 3 3 3 3 3 3 3 3	1	20 1,015 7	43 1,450 	1 16 	21 4 15	6 	8 	4 51 	1 95 — — 3 5 28	 	2	11 1 - - - 1 2 9	29 					15 15 15 16 16 16
	1 	20 1,015 7 4 9 21 33	43 1,450 11 4 1 1 1 1 1 7 43 87	16 				4	95 	3 3 3	2	 	1 3					1 1 1 1 1 1 1 1 1 1

TABLE IM11, Country of Last Permanent Residence by Province of Intended Destination and Sex

Immigrants admis Année civile --- 1985 TABLEAU IM11, Pays de dernière résidence permanente selon la province de destination envisagée et le sexe

	Country of Last Permanent Residence	0.114.54	То	tal	Nfl T		P.E Î.P.	E. ļ. Ē.	N. N.:	Ş. É.	N. N.	B. -B.
	Pays de dernière résidence permanente	CANADA	M H	F F	M H	F F	M H	F F	Н	F	M H	F F
57 58 59 70 71 72 73 74 75 76 77 78 79	Argentina — Argentine Bolivia — Bolivie Brazil — Brėsil Chile — Chili Colombia — Colombie Ecuador — Équateur French Guiana — Guyane française Guyana — Guyane Paraguay Peru — Pérou Surinam Uruguay Venezuela	218 45 162 534 213 210 1 2,301 47 327 17 93 188	108 16 69 251 80 98 1 1,050 20 144 9 48 86	110 29 93 283 133 112 1,251 1,251 27 183 8 45 102								2
30	SOUTH AMERICA — AMÉRIQUE DU SUD	4,356	1,980	2,376	2	2	_	_	8	8	5	2
31 32 33 34 35 36 37 38 39 90 91	Cape Verde — Cap-Vert Comoros — Rép. Féd. Islamiques des Comores Fiji — Fidji French Polynesia — Polynésie française Mauritius — Île Maurice New Caledonia — Nouvelle-Calédonie Reunion — Réunion Samoa American — Samoa Américaine Seychelles Tonga U.S. Trust Territory of the Pacific Islands — Îles du Pacifique, sous la tutelle Américaine	1 444 2 157 1 2 1 7 5 1	1 200 74 1 1 3 2	$ \begin{array}{c} - \\ 1 \\ 244 \\ 2 \\ 83 \\ - \\ 1 \\ - \\ 4 \\ 3 \\ 1 \end{array} $								
92	OCEANIA AND OTHER OCEAN ISLANDS OCEANIE ET AUTRES ÎLES OCEANIENNES	622	283	339			_	_		1	_	_
эз 🗌	Not Stated — Non précisé		-			_	-	_	_	-	-	
94	GRAND TOTAL	84,302	40,266	44,036	161	164	57	56	476	498	318	291

TABLE IM11, Country of Last Permanent Residence by Province of Intended Destination and Sex TABLEAU IM11, Pays de dernière résidence permanente selon la province de destination envisagée et le sexe

Q	ue. ué.	c	Ont.	м	an.	Sa	isk.		lta. Ib.		W.T. NO.		.С. В.	Yu	ikon		stated récisée	7
M H	F	M H	F	M H	F	M H	F	M H	F	M H	F	M H	F	M H	F	M H	F	-
24 10 17 78 22 13 1 84 5 66 	21 17 26 86 39 12 	70 5 37 109 48 79 	7 39		$ \begin{array}{c} - \\ 1 \\ 2 \\ 14 \\ 1 \\ 3 \\ - \\ - \\ 3 \\ 3 \\ 3 \\ 3 \\ 3 \\ 3 \\ 3 \\ 3 \\ 3 \\ 3$		$\begin{array}{c c} - \\ 4 \\ 14 \\ - \\ 3 \\ - \\ 2 \\ - \\ 1 \end{array}$	$ \begin{array}{c c} 7 \\ 2 \\ 21 \\ 4 \\ 4 \\ - \\ 9 \\ - \\ 5 \\ \end{array} $	$ \begin{array}{c} 8 \\ 4 \\ 5 \\ 35 \\ 11 \\ - \\ 52 \\ 21 \\ 1 \\ 12 \\ \end{array} $			6 1 11 15 4 2 11 2 8 	$ \begin{array}{c} 10 \\$					167 168 169 170 171 172 173 174 175 176 177 178 179
365	420	1,349	1,592	65	74	20	25	94	149		_	72	104	_	-	_		180
36 — — 1 —		1 22 30 1 1		4	3			36				138 4 1 1 2						181 182 183 184 185 186 187 188 189 190
37	37	55	69	5	3	4	4	36	39	_	_	146	186			_		192
_			_	_														192
7,449	7,435	19,218	21,512	1,754	1,661	945	960	4,243	4,758	35	36	5,590	6,649	20	16		_	194

TABLE IM12, Country of Birth by Province of Intended Destination

TABLEAU IM12, Pays de naissance selon la province de destination envisagée

Country of Birth Pays de naissance	Total	Nfid. TN.	P.E.I. Î.PÉ.	N.S. N.+É.	N.B. NB.	Que. Qué.	Ont.	Man.	Sask.	Alta. Alb.	N.W.T. T.NO.	В.С. СВ.	Yukon	s pr
Albania Albanie	1		_	_					1		-	_		t
Austria — Autriche	189	-	-	1	-	22	107	9	4	10	1	35	-	
Azores — Acores	420		-	-	_	68	308	17	3	11	-	13	-	
Belgium — Belgique GREAT BRITAIN — GRANDE-BRETAGNE	181 3,998	49	6	2	1 63	131 292	42 2,157	2 132	56	2 406	8	1 724	1	
England — Angleterre	2,988	49	3	104 79	55	292	1,595	73	44	296	6	543	1	
Northern Ireland — Irlande du Nord	186			2	3	- 3	108	25	4	19		22		
Scotland — Écosse	705	2	3	21	3	31	403	30	7	75	1	129	-	Ĺ
Wales — Galles	118	4		2	2	8	50	4	1	16	1	30	—	
Channel Islands — Îles Anglo-Normandes	1	-	- 1	-	_	-	1	-		-	-	-	-	
Bulgaria Bulgarie	49	-	-	1		14	22		4	7	- 1	1	_	
Canary Islands — Îles Canaries	1		-	-		-			47	1	-		_	
Czechoslovakia — Tchécoslovaquie Denmark — Danemark	929 70	1	_	20 1	12	96 4	427 25	60	4/	117	=	150 20	_	
Estonia S.S.R. — Estonia R.S.S.	1	-	_	_	_	_	1	_	_	<u></u>	_			
Finland — Finlande	74	-	- 1	_	_	3	43	6	1	3	-	17	1	1
France	994	3	l —	12	9	744	153	9	3	19	1	41	-	
German Dem. Rep. — Rép. dèm. d'Allemagne	32	-		_	-	3	21	_	1	1	-	6		
Germany, Fed. Rep. of - Rép. féd. d'Allemagne	1,480	6	4	19	70	149	684	64	17	116	2	341	8	
Gibraltar	3	i	-	1	-	_	1	1	_	-	-	-	-	
Greece — Grèce	579	3	-	5	2	178	293	5	14	31		48	-	
Hungary — Hongrie	642	2	-	10	2	47	350	28	26	94	- 1	83		
Iceland — Islande	5		-	-	_	1	1	2		1	-	_		
Irish Rep. — Rép. d'Irlande	275	9	-	11	4	9	146	8	9	38	1	40	_	
Italy — Italie	733	-	1	4	2	184	451	24	4	21		42	_	
Liechtenstein Lithuania S.S.R. — Lituanie R.S.S.	3	_	_	_	_	1	2 1	_	_			_	_	
Litruania S.S.H. — Lituanie H.S.S. Luxembourg	2	_			_	- 1	1	_	_	=			_	
Madeira Madere	23	_	_		_	1	22	_	_		_	_	_	
Malta — Malte	67	-	_			3	61	_	1		- 1	2	_	
Netherlands Pays-Bas	468	1	15	9	4	48	243	28	7	43	- 1	70	- 1	
Norway — Norvége	58	_	_	10	1	4	14	1	_	5	-	23	-	
Poland — Pologne	3,642	24	6	66	26	356	2,197	203	137	345	2	279	1	
Portugal	917	4	1	4	-	187	605	29	1	36		50	-	
Romania — Roumanie	938		-	1	7	236	477	63	14	103	-	37	-	
Spain — Espagne	115	-	- 1	-		63	35	1	-	3	-	13	- 1	
Sweden — Suède	147	2		3	1	21	81	7	3	8	-	20	1	
Switzerland — Suisse	317	i	4	3	7.	113	112	15	1	15	2	43	2	
Turkey Turquie	284	-	-	3	3	131	121	2	_	18	-	6	_	
U.S.S.R. — U.R.S.S.	376 516	_	=	4		55 29	235 381	22 19	6 8	22 33	_	32 45		
Yugoslavia — Yougoslavie		<u> </u>												+
EUROPE	18,530	104	37	295	214	3,194	9,820	757	370	1,526	17	2, 182	14	+
Algeria — Algérie Angola	83 26		1	3	_	69 8	10 15	3	_	_	=	1	=	
Benin, Peoples Rep. of Rép. pop. du Bénin	20	_	_	_	_	2	-				_		-	
Botswana, Rep. of Rép. du Botswana	5	_		_	_	<u> </u>	5	_	_	_	=	1 -	_	
Burkina Faso (Upper Volta) — Burkina (Haute Volta)	2	_	_	_	_	2	_	_	_		- 1	_	_	1
Burundi	19		- 1	_	_	17	2	_	_	i —		-	_	
Cameroun, Fed. Rep. of Rép. féd. du Cameroun	15	_	- 1	_	1	12	2	_	-		_	- 1	- 1	
Central African Rep. — Rép. centrafricaine	1		_	-	_	1	_		_	_	-	- 1		
Chad, Rep. of — Tchad Rép. de	5	_		_		4	1	_	-	- 1	_		-	
Congo, Rep. of Rép. du Congo	4	_		-	-	3	1	_	_	-	-	- 1	-	
Egypt — Égypte	459	j 1	_	2	3	237	179	7	2	16	- 1	12	-	
Equatorial Guinea — Guinée équatoriale	1	-	-	-	-	1		-			-			
Ethiopia — Éthiopie	747	4	6	17	16	69	308	63	63	118	-	83	-	
Gambia — Gambie	2	-	-			1	1	_	_		-		-	
Ghana Cuisea Bao, et	201	3	-	8	7	16	113	12	6	22	-	14	-	1
Guinea Rep. of Rép. de Guinée	8	-	-		-	8	-		-	-	=	-	-	
Ivory Coast — Côte-d'Ivoire	26			_	_	24 38	1 142		7	54		44		
	286	=		_	_	38	142	1		54		44		1
Kenya Lesotho			· -		_	1	4	_	_	1		_		
Lesotho		- 1						1	_	2	l _	14		ļ
Lesotho Liberia — Libéria	6	-	_	_	- 1	13	6				_		- 1	1
Lesotho Liberia — Libéria Libya — Libye	6 37		-	-	=	13 49	6 2	_	_	I		_	-	
Lesotho Liberia — Libéria	6		-	-		13 49 —	6 2 1		_	=	-			
Lesotho Liberia — Libèria Libya — Libye Malagasy Rep. — Rép. Malgache Malawi Mai, Rep. of — Rép. du Mali	6 37 51		-				2	-		=	=	-	-	
Lesotho Liberia Libya — Libye Malagasy Rep. — Rép. Malgache Malawi Mali, Rep. of — Rép. du Mali Mauritania — Mauritanie	6 37 51 3 6 1	=	_	- 1	=	49 — 4 —	2 1 2 1	2				-	_	
Lesotho Liberia — Libèria Libya — Libye Malagasy Rep. — Rep. Malgache Malawi Mali, Rep. of — Rep. du Mali Mauritania — Mauritanie Morocco — Maroc	6 37 51 3 6 1 462	-		_	_	49 	2 1 2 1 43	2	-	=		1		
Lesotho Liberia — Libèria Libya — Libye Malagasy Rep. — Rép. Malgache Malawi Mai, Rep. of — Rép. du Mali Mauritania — Mauritanie Morocco — Maroc Mozambique	6 37 51 3 6 1 462 15			- - 1 1	 	49 — 4 —	2 1 2 1 43 8	2 1	- - 1 1	- - 2 -	1	9	=	
Lesotho Liberia Libya – Libye Malagasy Rep. – Rép. Malgache Malawi Mai, Rep. of – Rép. du Mali Mauritania – Mauritanie Morocco – Maroc Mozambique Namibia – Namibie	6 37 51 3 6 1 462 15 5			- - 1 1	 	49 	2 1 2 43 8 3	2 1 	- - 1 -	- - 2 -	=	9		
Lesotho Liberia — Libéria Libya — Libye Malagasy Rep. — Rép. Malgache Malawi Mali, Rep. of — Rép. du Mali Mauritania — Mauritanie Morocco — Maroc Mozambique Namibia — Namibie Nigeria	6 37 51 3 6 1 462 15 5 96					49 	2 1 2 43 8 3 48	2 1 9				9 - 1 8		
Lesotho Liberia — Libéria Libya — Libye Malagasy Rep. — Rép. Malgache Malawi Mai, Rep. of — Rep. du Mali Mauritania — Mauritanie Morocco — Maroc Mozambique Namibia — Narolbie Nigeria Rwanda — Ruanda	6 37 51 3 6 1 462 15 5 5 96 96				 	49 	2 1 2 43 8 3 48 3 48 3	2 				9 		
Lesotho Liberia Libya – Libye Malagasy Rep. – Rép. Malgache Malawi Mai, Rep. of – Rep. du Mali Mauritania – Mauritanie Morocco – Maroc Mozambique Namibia – Namibie Nigeria Rwanda – Ruanda Senegal – Sénégal	6 37 51 3 6 1 462 15 5 96 12 12	4	-			49 	2 1 43 8 3 48 3 6	2 				9 		
Lesotho Liberia — Libéria Libya — Libye Malagasy Rep. — Rép. Malgache Malawi Mai, Rep. of — Rép. du Mali Mauritania — Mauritanie Morocco — Maroc Mozambique Namibia — Namibie Nigeria Rwanda — Ruanda Senegal — Sénégal Sierra Leone	6 37 51 3 6 1 462 15 5 96 12 19 19 17	4				49 	2 1 2 43 8 3 48 3 48 3 6 7	2 		2 10 10		9 1 8		
Lesotho Liberia — Libéria Libya — Libye Malagasy Rep. — Rép. Malgache Malawi Mai, Rep. of — Rep. du Mali Mauritania — Mauritanie Morocco — Maroc Mozambique Namibia — Namibie Nigeria Rwanda — Ruanda Senegal — Senégal Siera Leone Somaia, Rep. of — Rép. de Somalie	6 37 51 3 6 15 5 5 96 12 19 19 17 22	4			2 	49 	2 1 2 43 8 3 48 3 6 7 12	2 - - - - - - - - - - - - - - - - -		2 		9 		
Lesotho Liberia — Libéria Libya — Libye Malagasy Rep. — Rép. Malgache Malawi Mali, Rep. of — Rép. du Mali Mauritania — Mauritanie Morocco — Maroc Mozambique Namibia — Namibie Nigeria Rwanda — Ruanda Senegal — Senégal Sierra Leone Sormalia, Rep. of — Rép. de Sormalie South Arica Rep. of — Rép. de l'Atrique du Sud	6 37 51 3 6 1 462 15 5 96 12 19 19 17 22 339	4		- - 1 1 1 - - 6	2	49 	2 1 2 43 8 3 48 3 6 7 12 192	2 				9 		
Lesotho Liberia — Libéria Libya — Libye Malagasy Rep. — Rép. Malgache Malawi Mai, Rep. of — Rép. du Mali Mauritania — Mauritanie Morocco — Maroc Mozambique Namibia — Namibie Nigeria Rwanda — Ruanda Senegal — Sénégal Sierra Leone Somalia, Rep. of — Rép. de Somalie South Africa Rep. of — Rép. de l'Afrique du Sud Sudan, Dem. Rep. of — Rép. de Sudan	6 37 51 3 6 1 462 15 5 96 12 19 12 19 17 22 339 51				2	49 	2 1 2 1 43 8 3 48 3 6 7 7 12 192 25	2 				9 1 8 		
Lesotho Liberia — Libéria Libya — Libye Malagasy Rep. — Rép. Malgache Malawi Mai, Rep. of — Rep. du Mali Mauritania — Mauritanie Morocco — Maroc Mozambique Namibia — Namibie Nigeria Rwanda — Ruanda Senegal — Senégal Siera Leone Somalia, Rep. of — Rép. de Somalie South Africa Rep. of — Rép. de Yafrique du Sud Sudan, Dem. Rep. of — Rép. der Mu Soudan	6 377 51 3 6 1 462 15 5 96 12 19 17 22 339 51 12				2	49 - 403 5 - 10 7 11 7 3 3 23 - - - - - - - - - - - - -	2 1 2 1 43 3 48 3 48 3 6 7 7 192 192 5 8	2 				9 		
Lesotho Liberia — Libéria Libya — Libéria Libya — Libye Malagasy Rep. — Rép. Malgache Malawi Mali, Rep. of — Rép. du Mali Mauritania — Mauritanie Morocco — Maroc Mozambique Namibia — Nanote Nageria Namibia — Nanote Nigeria Rwanda — Ruanda Senegal — Sénégal Sierra Leone Somalia. Rep. of — Rép. de Somalie South Arita Rep. of — Rép. de Somalie South Arita Rep. of — Rép. de l'Atrique du Sud Sudan, Dem. Rep. of — Rép. der Matouranie Swaziland — Souaziland Tanzania, United Rep. of — Rép. unie de Tanzanie	6 37 51 3 6 1 462 15 5 96 12 19 17 17 22 339 51 12 463				2	49 	2 1 2 1 43 3 48 3 48 3 6 7 7 12 1925 8 258	2 	$ \begin{array}{c} $			9 		
Lesotho Liberia — Libéria Libya — Libye Malagasy Rep. — Rép. Malgache Malawi Mauritania — Mauritanie Morocco — Maroc Morocco br>Morocco — Maroc Morocco Moroc	6 37 51 3 6 1 462 15 5 96 12 19 19 17 22 339 51 12 12 463 312				2	49 - 403 5 - 10 7 1 7 3 23 12 - 29 7	2 1 2 1 3 3 48 3 48 3 48 3 48 7 7 12 192 25 8 8 256	2 - - - - - - - - - - - - -		2 		9 - 1 8 - - - - - - - - - - - - -		
Lesotho Liberia — Libéria Libya — Libéria Libya — Libye Malagasy Rep. — Rép. Malgache Malawi Mali, Rep. of — Rép. du Mali Mauritania — Mauritanie Morocco — Manoc Mozambique Namibia — Namibie Nigeria Rwanda — Ruanda Senegal — Senégal Sierra Leone Somalia, Rep. of — Rép. de Somalie South Africa Rép. of — Rép. der JAfrique du Sud Sudan, Dem. Rép. of — Rép. der JAfrique du Sud Sudan, Dem. Rép. of — Rép. der Mu Soudan Swaziland — Souaziland Tanzania, United Rep. of — Rép. unie de Tanzanie Togo, Rép. of — Rép. du Togo Tunisia — Tunisie	6 377 51 3 6 1 462 15 5 96 12 19 17 22 339 51 12 463 12 463				2 2 	49 	2 1 2 1 43 8 3 48 3 48 3 6 7 12 192 25 8 258 8 258 7 7	2 1 9 2 2 2 2 4 4 4 5 3	$ \begin{array}{c} $	2 2 10 10 1 4 26 3 - 92 5		9 - 1 8 - - 1 74 5 - 9 2 - -		
Lesotho Liberia — Libéria Libya — Libéria Libya — Libye Malagasy Rep. — Rép. Malgache Malawi Mair, Rep. of — Rép. du Mali Mauritania — Mauritanie Morocco — Maroc Mozambique Namibia — Namibie Nigeria Rwanda — Ruanda Senegal — Sénégal Sierra Leone Somalia. Rép. of — Rép. de Somalie South Africa Rép. of — Rép. de Somalie South Africa Rép. of — Rép. de TAfrique du Sud Sudan, Dem. Rep. of — Rép. de Tafriague du Sud Sudan, Dem. Rep. of — Rép. de Tafriague du Sud Sudan, Dem. Rép. of — Rép. de Tafriague du Sud Sudan, Dem. Rép. of — Rép. de Tafriague du Sud Sudan, Dem. Rép. of — Rép. de Tafriague du Sud Sudan, Dem. Rép. of — Rép. du Togo Tunisia — Tunisie Uganda — Ouganda	6 377 51 3 6 12 15 5 96 12 19 17 22 339 51 12 12 463 12 12 76 6 193				2	49 	2 1 2 1 43 8 3 48 3 6 7 12 192 25 8 8 258 258 7 7 86	2 1 9 2 2 2 4 4 4 5 3 4		2 2 10 10 4 26 3 3 92 5 39		9 9 1 8 - 1 74 5 59 2 2 33		
Lesotho Liberia — Libéria Libya — Libéria Libya — Libye Malagasy Rep. — Rép. Malgache Malawi Mali, Rep. of — Rép. du Mali Mauritania — Mauritanie Morocco — Manoc Mozambique Namibia — Namibie Nigeria Rwanda — Ruanda Senegal — Senégal Sierra Leone Somalia, Rep. of — Rép. de Somalie South Africa Rép. of — Rép. der JAfrique du Sud Sudan, Dem. Rép. of — Rép. der JAfrique du Sud Sudan, Dem. Rép. of — Rép. der Mu Soudan Swaziland — Souaziland Tanzania, United Rep. of — Rép. unie de Tanzanie Togo, Rép. of — Rép. du Togo Tunisia — Tunisie	6 377 51 3 6 1 462 15 5 96 12 19 17 22 339 51 12 463 12 463					49 	2 1 2 1 43 8 3 48 3 48 3 6 7 12 192 25 8 258 8 258 7 7	2 1 9 2 2 2 2 4 4 4 5 3				9 - 1 8 - - 1 74 5 - 9 2 - -		
Lesotho Liberia — Libéria Libya — Libye Malagasy Rep. — Rép. Malgache Malawi Mai, Rep. of — Rép. du Mali Mauritania — Mauritanie Morocco — Maroc Mozambique Namibia — Namibie Nigeria Rwanda — Ruanda Senegal — Senégal Sierra Leone Somalia, Rep. of — Rép. de Yafrique du Sud Sudan, Dem. Rep. of — Rép. der Jafrique du Sud Sudan, Dem. Rep. of — Rép. der Matrique du Sud Sudan, Dem. Rep. of — Rép. der Matrique du Sud Sudan, Dem. Rep. of — Rép. der Matrique du Sud Sudan, Dem. Rep. of — Rép. der Matrique du Sud Sudan, Dem. Rep. of — Rép. unie de Tanzanie Togo, Rép. of — Rép. du Togo Tunisia — Tunisie Uganda — Ouganda Zaire, Rep. of — Rép. de Zaire	6 377 511 3 6 1 4622 15 5 96 12 19 17 22 339 51 12 463 12 39 51 12 19 17 12 39 51 12 19 17 19 19 17 19 12 19 19 12 19 12 19 12 19 12 19 12 19 12 19 12 19 12 19 12 19 12 19 12 19 12 19 12 19 12 12 15 12 19 12 15 12 12 15 12 12 15 12 12 15 12 12 15 12 12 15 12 12 15 12 12 12 12 12 12 12 12 12 12					49 	2 1 43 8 3 48 3 48 3 48 7 192 25 8 258 7 7 86 7 7	$ \begin{array}{c} 2 \\ - \\ - \\ 9 \\ - \\ 2 \\ 2 \\ 2 \\ 4 \\ 4 \\ 4 \\ 5 \\ 3 \\ - \\ 4 \\ 4 \\ 4 \\ 4 \\ 4 \\ 5 \\ 3 \\ - \\ 4 \\ 4 \\ 4 \\ 4 \\ 4 \\ 5 \\ 3 \\ - \\ 4 \\ 4 \\ 4 \\ 4 \\ 4 \\ 5 \\ 3 \\ - \\ 4 \\ 4 \\ 4 \\ 4 \\ 5 \\ 3 \\ - \\ 4 \\ 4 \\ 4 \\ 4 \\ 5 \\ 3 \\ - \\ 4 \\ 4 \\ 4 \\ 4 \\ 4 \\ 5 \\ 3 \\ - \\ 4 \\ 4 \\ 4 \\ 4 \\ 4 \\ 5 \\ 3 \\ - \\ 4 \\ 4 \\ 4 \\ 4 \\ 4 \\ 4 \\ 5 \\ 3 \\ - \\ 4 \\ 4 \\ 4 \\ 4 \\ 4 \\ 4 \\ 4 \\ 4 \\ 4 \\ 4$	$ \begin{array}{c} - \\ 1 \\ - \\ 6 \\ 1 \\ - \\ 7 \\ 2 \\ - \\ 16 \\ - \\ 4 \\ - \\ 4 \\ - \\ 4 \\ - \\ - \\ - \\ 4 \\ - \\ - \\ - \\ - \\ - \\ - \\ - \\ - \\ - \\ -$	2 2 10 10 4 26 3 3 92 5 39		9 9 1 8 - - - - - - - - - - - - -		

TABLE IM12, Country of Birth by Province of Intended Destination TABLEAU IM12, Pays de naissance selon la province de destination envisagée

Γ	civile — 1985 														Not
	Pays de naissance	Total	Nfid. TN.	P.E.I. Î.PÉ.	N.S. NÉ.	N.B. NB.	Que. Qué.	Ont.	Man.	Sask.	Alta. Alb.	N.W.T. T.NO.	В.С. СВ.	Yukon	Stated Non précisée
-	Alghanistan	362					100	193	9	10	21		29		precisee
2	Bahrain — Bahrein	2		_	1		1		_	~	-		-	- 1	_
3	Bangladesh	101			3	2	52	21	5	4	11	-	3	-	-
4 5	Bhutan — Bhoutan Brunei	41	-	_		_		1	_	1	18	2	17	_	
6	Burma, Union of — Birmanie. Union de	57			1	-	2	32		1	5	-	16	_	_
7	China, People Rep. of Rep. pop. de Chine	5,166	15	4	37	15	440	2,300	152	175	655		1.373	-	-
8 91	Cyprus — Chypre Hong Kong	49 5,121		1	20	19	7 657	35 2.371	2 196	1 179	3 449	- 1	1.222	-	_
10	India — Inde	4,517	25		34	14	338	1,980	129	51	478	1	1.466	- 1	- 1
11	Indonesia, Rep. of — Rep. de l'Indonèsie	164	-	-	4	2	10	82	4	4	15	-	43	-	-
12	Iran Iraq	1,812 401	9 5	13	14 1	30 6	533 42	771 287	24 9	26 14	110 29	_	282 8		
13 14	Israel — Israel	439		3	_	_	217	186	4		9	1	19		1 = 1
15	Japan — Japon	225	3		2		14	114	1	1	16	-	74		-
16	Jordan — Jordanie	113		~	1	_	25	73	6	1	4		3		-
17 18	Kampuchea, Dern. Rep. of — Rép. dem. de Kampuchéa Korea, Dem. Peop. Rep. of — Rép. dem. pop. de Coree	1,470	-	_	6	8	251	618 2	96	56	268	1	166	_	
19	Korea, Rep. of Rep. de Corée	980	4	_	_	_	150	485	54	16	99	1	170	1	-
20	Kuwait Koweit	57			-	-	30	14	-	2	2	-	9	-	-
21	Laos	365 1.650		_	4	6	66	167	38 10	21 6	37	=	32 33	-	
22 23	Lebanon —Liban Macao	1,050	2	2	46	-	849	569 62	5	3	129 16	1 -	22		
24	Malaysia — Malaisie	406	1	1	10	2	25	153	35	7	59		113	-	
25	Nepal — Nepal	7		-		—		4	-	-	3	-	-		-
26 27	Pakistan Philippines, Rep. of the — Rep. des Philippines	473 3,183	4	1	3 15	2	80 228	271 1,472	12 352	4 30	61 441	15	42 620	3	=
28	Qatar	3,103		_			1		_		1	-	- 020	_	-
29	Saudi Arabia — Arabie Saoudite	51	-	- 1	3		19	18	-		8	-	3,	. –	
30	Singapore — Singapour	135	2		1		6	72	2	2	16	_	34	i —	
31 32	Sri Lanka — Sri-Lanka Svria — Syrie	842 380		4	15	_	156 249	484 109 :	29	20	84 7	2	52		_
33	Taiwan — T'ai-wan	480			3	1	56	231	13	1	27		148		_
34	Thailand Thailande	611	1	1	3	5	43	300	30	32	102	3	91	-	-
35	United Arab Emirates — Emirats arabes unis	25					13	6		411	5	-	1 1 000	_	-
36 37	Vietnam, Soc. Rep. of — Rep. soc. du Viet-Nam Yemen Arab Rep. — Rep. arabe du Yêmen	9,602 11	37	3	77	57	1,499	3.893 11	582	411	1.764	4	1.269	6	
38	Yemen, P.D.R. — R.D.P. du Yemen	12		-	-	_	3	5			4	- 1		-	-
39	ASIA — ASIE	39,438	114	34	307	169	6,174	17,395	1,799	1,080	4,957	31	7,368	10	_
40	Australia — Australie	251	1			5	21	81	10	9	54		70		<u>+ _ </u>
40 41	Nauru	1					2	1				_		_	
42	New Zealand — Nouvelle-Zelande	139	1	-	3	-	8	47	4	6	18	3	48	1	-
43	Papua New Guinea — Papouasie Nouvelle-Guinée	8	-	-	-	1		2	-		1		4		
44	AUSTRALASIA — AUSTRALASIE	399	2		3	6	29	131	14	15	73	3	122	1	
45	Behze	26	_	_	1	-	2	9	1		11	-	2	-	-
46	Canada Costa Director	388	11	8	52	27	63	128	14	3	23	1 -	59 35		
47 48	Costa Rica El Salvador — Salvador	124 2,734	1 2	_	4	6	20 526	38 1,211	8 178	58	21 519	_	230	_	
49	Guatemala	970	-	-	2	1	425	348	30	1	61	-	102	_	-
50	Honduras	69	1	-	2		13	37		1	6	- 1	9	-	-
51 52	Mexico — Mexique Nicaragua	442 508		1	5	4	83 21	201 285	28 41	11 2	52 89		61 52	_	
53	Panama	17			4	_	8	5				-	J	_	
54	Panama Canal Zone — Zone du canal Panama	1	-			-	-	1				-	1		_
55	St Pierre and Miguelon — Saint-Pierre-et-Miguelon	5													
56				-			1	4	+00			-	i —		-
H	U.S.A. — Etats-Unis	5,614	40	26	214	122	1 472	4 2,652	183	167	658	9	1:061	10	
57		5,614 10,898			214 284				183 483		658 1,440	9	i —	10 10	
57 58	U.S.A. — Etats-Unis NORTH & CENTRAL AMERICA AMÉRIQUE DU NORD ET AMÉRIQUE CENTRALE Anguila	10,898	40 63 —	26 35 —	284	122 166	472 1,634 2	2,652 4,919	483	167 244	1,440		1:061 1,611		-
57 58 59	U.S.A. — Etats-Unis NORTH & CENTRAL AMERICA AMÉRIQUE DU NORD ET AMÉRIQUE CENTRALE Anguilla Antigua & Barbuda — Antigua el Barbuda	10,898 2 56	40 63 	26 35 —		122 166	472 1,634 2 4	2,652 4,919 	483	167 244 1	1,440 	9	1:061 1,611		
57 58 59 60	U.S.A. — Etats-Unis NORTH & CENTRAL AMERICA AMERIQUE DU NORD ET AMÉRIQUE CENTRALE Anguilla Antigua & Barbuda — Antigua et Barbuda Bahamas Islands — lies Bahamas	10,898 2 56 30	40 63 1	26 35 — —	284	122 166 	472 1,634 2 4 9	2,652 4,919 	483 	167 244 1	1,440 4 2	9	1:061 1,611	10 — —	-
57 58 59	U.S.A. — Etats-Unis NORTH & CENTRAL AMERICA AMÉRIQUE DU NORD ET AMÉRIQUE CENTRALE Anguilla Antigua & Barbuda — Antigua el Barbuda	10,898 2 56	40 63 	26 35 —	284	122 166	472 1,634 2 4	2,652 4,919 	483	167 244 1	1,440 4 2 14	9	1:061 1,611	10	
57 58 59 60 61 62 63	U.S.A. — Etats-Unis NORTH & CENTRAL AMERICA AMERIQUE DU NORD ET AMÉRIQUE CENTRALE Anguila	10,898 2 56 30 279 17 144	40 63 1 3 11	26 35 	284 	122 166 	472 1,634 2 4 9 49 2 22	2,652 4,919 	483 10	167 244 1 	1,440 	9	1:061 1,611 1 8 5	10 	
57 58 59 60 61 62 63 64	U.S.A. — Etats-Unis NORTH & CENTRAL AMERICA AMÉRIQUE DU NORD ET AMÉRIQUE CENTRALE Anguila Antigua & Barbuda — Antigua et Barbuda Bahamas Islands — Lies Bahamas Barbados — Barbade Bermuda — Bermudes Cuba Dominica — La Dominique	10,898 2 56 30 279 17 144 84	40 63 1 3 11 	26 35 	284	122 166 	472 1,634 2 4 9 49 22 22 9	2,652 4,919 	483	167 244 1 1	1,440 4 2 14 	9	1:061 1,611 1 8 5 2	10	
57 58 59 60 61 62 63	U.S.A. — Etats-Unis NORTH & CENTRAL AMERICA AMERIQUE DU NORD ET AMÉRIQUE CENTRALE Anguila	10,898 2 56 30 279 17 144	40 63 1 3 11	26 35 	284 	122 166 	472 1,634 2 4 9 49 2 22	2,652 4,919 	483 10	167 244 1 	1,440 	9	1:061 1,611 1 8 5	10 	
57 58 59 60 61 62 63 64 65 66 67	U.S.A. — Etats-Unis NORTH & CENTRAL AMERICA AMÉRIQUE DU NORD ET AMÉRIQUE CENTRALE Anguila Antigua & Barbuda — Antigua et Barbuda Bahamas Islands — lies Bahamas Barbados — Barbade Bermuda — Bermudes Cuba Dominica — La Dominique Dominica — La Dominicaine Grenada — Grenade Guadeloupe	10,898 2 56 30 279 17 144 84 82 177 10	40 63 	26 35	284	122 166 	472 1,634 2 4 9 49 22 22 9 59 59 24 10	2,652 4,919 45 18 192 14 88 64 61 133 	483	167 244 	1,440 4 2 14 	9	1:061 1,611 1 	10	
57 58 59 60 61 62 63 64 65 66 67 68	U.S.A. — Etats-Unis NORTH & CENTRAL AMERICA AMERIQUE DU NORD ET AMÉRIQUE CENTRALE Anguilla Antigua & Barbuda — Antigua el Barbuda Bahamas Islands — iles Bahamas Barbados — Barbade Bermuda — Bermudes Cuba Dominica — La Dominique Dominica — La Dominicaine Grenada — Grenade Guadeloupe Hatli — Hatli	10,898 2 56 30 279 17 144 84 82 177 10 1,329	40 63 	26 35	284 	122 166 	472 1,634 2 4 9 9 2 2 2 9 59 24 10 1.253	2,652 4,919 	483	167 244 	1,440 	9	1.061 1,611 1 1 8 5 2 3 3 3 	10	
57 58 59 60 61 62 63 64 65 66 67 68 69	U.S.A. — Etats-Unis NORTH & CENTRAL AMERICA AMÉRIQUE DU NORD ET AMÉRIQUE CENTRALE Anguilla Antigua & Barbuda — Antigua et Barbuda Bahamas Islands — iles Bahamas Barbados — Barbade Bermuda — Bermudas Cuba Dominica — La Dominique Dominican — La Dominique Dominica — Grenade Guadeloupe Halti — Hani Jamaica — Jamaique	10,898 2 56 30 279 17 144 84 82 177 10 1,329 2,981	40 63 	26 35	284	122 166 	472 1,634 2 4 9 49 2 2 2 2 2 9 59 24 10 1.253 204	2,652 4,919 45 18 192 14 88 64 61 133 	483	167 244 	1,440 4 2 14 	9	1:061 1,611 1 	10	
57 58 59 60 61 62 63 64 65 66 67 68	U.S.A. — Etats-Unis NORTH & CENTRAL AMERICA AMERIQUE DU NORD ET AMÉRIQUE CENTRALE Anguilla Antigua & Barbuda — Antigua el Barbuda Bahamas Islands — iles Bahamas Barbados — Barbade Bermuda — Bermudes Cuba Dominica — La Dominique Dominica — La Dominicaine Grenada — Grenade Guadeloupe Hatli — Hatli	10,898 2 56 30 279 17 144 84 82 177 10 1,329	40 63 	26 35 	284 	122 166 	472 1,634 2 4 9 9 2 2 2 9 59 24 10 1.253	2,652 4,919 	483	167 244 	1,440 	9	1,061 1,611 	10	
57 58 59 60 61 62 63 64 65 66 67 68 69 70 71 72	U.S.A. — Etats-Unis NORTH & CENTRAL AMERICA AMÉRIQUE DU NORD ET AMÉRIQUE CENTRALE Anguilla Antigua & Barbuda — Antigua et Barbuda Bahamas Islands — lies Bahamas Barbados — Barbade Bermuda — Bermudes Cuba Dominica — La Dominique Dominica — La Dominicaine Grenada — Grenade Guadeloupe Haiti — Hani Jamaica — Jamaique Martinique Montserrat Netherlands Antilles — Antilles neerlandaises	10,898 2 56 30 279 17 144 84 82 177 10 1,329 2,981 10 22 2,901	40 63 	26 35	284	122 166 	472 1,634 2 4 9 49 2 22 9 59 24 10 1.253 204 10 4	2,652 4,919 45 18 192 14 88 64 16 133 66 2,512 	483	167 244 	1,440 4 2 14 	9 	1.061 1,611 1 1 1 - - - - - - - - - - - - -	10	
57 58 59 60 61 62 63 64 65 66 67 68 69 70 71 72 73	U.S.A. — Etats-Unis NORTH & CENTRAL AMERICA AMERIQUE DU NORD ET AMÉRIQUE CENTRALE Anguilla Antigua & Barbuda — Antigua et Barbuda Bahamas Istands — lies Bahamas Barbados — Barbade Bermuda — Bermudes Cuba Dominica — La Dominique Dominica — La Dominique Dominica — La Dominicaine Grenada — Grenade Guadeloupe Hattı — Hantı Jamaica — Jamaique Montserrat Netherlands Antilles — Antilles neerlandaises Nevis	10,898 2 56 30 279 17 144 84 82 177 10 1,329 2,981 10 22 10 22	40 63 1 1 1 1 1 1 1 1 1 1 1 1 1 1 1 1 1 1	26 35	284	122 166 	472 1,634 2 4 9 9 22 9 59 24 10 1.253 204 10 4 - 1	2,652 4,919 	483	167 244 	1,440 	9	1:061 1,611 1 	10	
57 58 59 60 61 62 63 64 65 66 67 68 69 70 71 72 73 74	U.S.A. — Etats-Unis NORTH & CENTRAL AMERICA AMÉRIQUE DU NORD ET AMÉRIQUE CENTRALE Anguilla Antigua & Barbuda — Antigua et Barbuda Bahamas Islands — lies Bahamas Barbados — Barbade Bermuda — Bermudes Cuba Dominica — La Dominique Dominica — La Dominicaine Grenada — Grenade Guadeloupe Haiti — Hani Jamaica — Jamaique Martinique Montserrat Netherlands Antilles — Antilles neerlandaises	10,898 2 56 30 279 17 144 84 82 177 10 1,329 2,981 10 22 2,901	40 63 	26 35	284	122 166 	472 1,634 2 4 9 49 2 22 9 59 24 10 1.253 204 10 4	2,652 4,919 45 18 192 14 88 64 16 133 66 2,512 	483	167 244 	1,440 	9 	1.061 1,611 1 1 1 - - - - - - - - - - - - -	10	
57 58 59 60 61 62 63 64 65 66 67 68 69 70 71 72 73 74 75 76	U.S.A. — Etats-Unis NORTH & CENTRAL AMERICA AMERIQUE DU NORD ET AMÉRIQUE CENTRALE Anguila Antigua & Barbuda — Antigua el Barbuda Bahamas Islands — lies Bahamas Barbados — Barbade Bermuda — Bermudes Cuba Dominica — La Dominique Dominica ne Rep. — Rep. Dominicaine Grenada — Grenade Guadeloupe Haiti — Hanti Jamaica — Jamaique Montserrat Netherlands Antilles — Antilles neerlandaises Newis Puerto Rico — Porto-Rico SI: Krits — Saint-Christophe SI: Lucia — Sainte-Luce	10,898 2 566 300 2799 177 144 84 82 1777 100 1,329 2,981 100 222 100 22 377 81	40 63 	26 35	284	122 166 	472 1,634 2 4 9 22 9 59 24 10 1.253 204 10 1.253 204 10 6 8	2,652 4,919 	483	167 244 	1,440 -4 2 14 -18 6 4 13 -5 150 - - - - - - - - - - - - -	9	1.061 1,611 1 8 5 2 3 3 - - - - - - - - - - - - -		
57 58 59 60 61 62 63 64 65 66 67 68 69 70 71 72 73 74 75 76 77	U.S.A. — Etats-Unis NORTH & CENTRAL AMERICA AMERIQUE DU NORD ET AMÉRIQUE CENTRALE Anguilla Antigua & Barbuda — Antigua et Barbuda Bahamas Istands — lies Bahamas Barbados — Barbade Bermuda — Bermudas Cuba Dominica — La Dominique Dominica — La Dominicaine Grenada — Grenade Guadeloupe Halti — Hati Jamaica — Jamaique Martinique Montserrat Netherlands Antilles — Antilles neerlandaises Nevis Puerto Rico — Porto-Rico St. Kitts — Saint-Christophe St. Lucia — Saint-Christophe St. Lucia — Saint-Christophe	10,898 2 56 30 279 17 144 82 177 1,329 2,981 10 22 2,981 10 22 2,981 10 22 37 81	40 63 	26 35	284	122 166 	472 1,634 2 4 9 22 9 9 9 9 9 9 9 9 24 10 1.253 204 10 4 - 6 8 4 6	2,652 4,919 45 18 192 14 88 64 64 133 	483	167 244 	1,440 	9	1:061 1,611 1,611 1 8 - - - - - - - - - - - - -		
57 58 59 60 61 62 63 64 65 66 67 68 69 70 71 72 73 74 75 76 77 78	U.S.A. — Etats-Unis NORTH & CENTRAL AMERICA AMERIQUE DU NORD ET AMÉRIQUE CENTRALE Anguilla Antigua & Barbuda — Antigua et Barbuda Bahamas Istands — lies Bahamas Barbados — Barbade Bermuda — Bermudes Cuba Dominica — La Dominique Dominica — La Dominique Dominica — La Dominique Dominica — La Dominique Dominica — La Dominique Dominica — La Dominique Dominica — La Dominique Dominica — La Dominique Dominica — La Dominique Dominica — La Dominique Dominica — La Dominique Dominica — La Dominique Montserrat Netherbands Antilles — Antilles neerlandaises Nevis Puerto Rico — Porto-Rico St. Kitts — Antilles — Antilles neerlandaises Nevis Fuerto Rico — Porto-Rico St. Kitts — Saint-Christophe St. Lucia — Sainte-Lucie St. Vincent — Saint-Vincent Trinidad and Tobago. Dem. Rep. of — Rep. dem. de Trinite et Tobago	10,898 2 56 30 279 17 144 84 82 177 10 1,329 2,981 10 22 10 10 22 2 37 81 199 9 685	40 63 	26 35	284	122 166 	472 1,634 2 4 9 22 9 59 24 10 1.253 204 10 1.253 204 10 6 8	2,652 4,919 	483	167 244 	1,440 -4 2 14 -18 6 4 13 -5 150 - - - - - - - - - - - - -	9	1.061 1,611 1 8 5 2 3 3 - - - - - - - - - - - - -		
57 58 59 60 61 62 63 64 65 66 67 68 67 71 72 73 74 75 76 77	U.S.A. — Etats-Unis NORTH & CENTRAL AMERICA AMERIQUE DU NORD ET AMÉRIQUE CENTRALE Anguilla Antigua & Barbuda — Antigua et Barbuda Bahamas Istands — lies Bahamas Barbados — Barbade Bermuda — Bermudas Cuba Dominica — La Dominique Dominica — La Dominicaine Grenada — Grenade Guadeloupe Halti — Hati Jamaica — Jamaique Martinique Montserrat Netherlands Antilles — Antilles neerlandaises Nevis Puerto Rico — Porto-Rico St. Kitts — Saint-Christophe St. Lucia — Saint-Christophe St. Lucia — Saint-Christophe	10,898 2 56 30 279 17 144 82 177 1,329 2,981 10 22 2,981 10 22 2,981 10 22 37 81	40 63 	26 35	284	122 166 	472 1,634 2 4 9 22 9 9 9 9 9 9 9 9 24 10 1.253 204 10 4 - 6 8 4 6	2,652 4,919 	483	167 244 1 - 1 - - - - - - - - - - - - -	1,440 	9	1:061 1,611 1,611 1 8 5 2 3 3 		

TABLE IM12, Country of Birth by Province of Intended Destination

TABLEAU IM12, Pays de naissance selon la province de destination envisagée

	Country of Birth														Not
	Pays de naissance	Total	Nfid. TN.	P.E.I. Î.PÉ.	N.S. NÉ.	N.B. NB.	Que. Qué.	Ont.	Man.	Sask.	Alta, Alb.	N.W.T. T.NO.	В.С. СВ.	Yukon	Stated Non précisée
167	Argentina — Argentine	196			-	-	48	124	5	-	9		10	_	-
168	Bolivia — Bolivie	43	-		-	-	27	11		-	4	-	1	-	-
169 170	Brazil — Brésil Chile — Chili	138	1	-	3	-	36	59	2	7	9	-	21	-	-
171	Colombia — Colombie	541	-		-	- 1	167	221	30	24	59	- 1	40	- 1	-
172	Ecuador — Équateur	215	-		1	1	64	121	2	-	14	-	12	-	-
173	French Guiana — Guyane française	209	_	-	-	-	23	175	3	1	5	-	2	-	
174	Guyana — Guyane Irançaise	2,327	3	_	13	6	182	1,932	66	8	94	_		-	
175	Paraguay	2,327			- 13	-	3	1,932	29	-	94	-	23		-
176	Peru — Pérou	335					129	147	- 29		32	_	26	_	1 -
177	Surinam	13					1	8	1	2	1		20	_	
178	Uruguay	93	_	l	- 1	_	27	66	<u> </u>		1 -	_		_	_
179	Venezuela	126	-	-	1	_	47	50	2	1	14	-	11	-	-
180	SOUTH AMERICA — AMÉRIQUE DU SUD	4,273	4	-	19	7	756	2,914	140	43	241	-	149	-	-
181	Cape Verde — Cap-Vert	2		_		_		2	_	-	-	_			_
182	Comoros — Rép. Féd. Islamique des Comores	1	_	-	i —		1	-	_	-	- 1	_		_	- 1
183	Falkland Islands — Îles Falkland	1	_	-	-	-	-	1	_	_	-	_	- 1	-	_
184	Fiji — Fidji	433	-	-	-	~	1	45	7	- 1	73	- 1	307	-	-
185	French Polynesia — Polynésie française Mauritius — Île Maurice	3	-	- 1	-	-	1	2	-	-	-	I — I		-	-
186 187	Mauritius — Ile Maurice New Caledonia — Nouvelle-Calédonie	157	-	-	-	-	72	65	1	3	6	-	10	-	-
188	Reunion — Réunion	2	_	-	-	-	1	_	-		1	- 1		-	-
189	Samoa American — Samoa Américaine		-	-		-	-	1	_	- 1		-		-	-
190	Sevchelles	5		-	-	-	2	2	-		1	-	-	-	-
191	Tonga	5	_	_	1	-			_			-	4	_	
192	U.S. Trust Territory of the Pacific Islands —		_	-		-		-	-	-	-	-	4	-	
	Îles du Pacifique, sous la tutelle Américaine	1	_	-	_	_	-	_		-	-	-	1	-	
193	OCEANIA AND OTHER OCEAN ISLANDS OCÉANIE ET AUTRES ÎLES OCÉANIENNES	612	_		1	_	78	118	8	4	81	_	322		_
194	Not Stated — Non précisé					_		_	-			_		·	
	GRAND TOTAL						———								+

TABLE IM13, Country of Citizenship by Province of Intended Destination

TABLEAU IM13, Pays de citoyenneté selon la province de destination envisagée

Country of Citizenship		Nfid.	P.E.I.	N.S.	N.B.	Que.			-	Alta.	N.W.T.	B.C.		Not Stated
Pays de citoyenneté	Total	TN.	î.pé.	NÉ.	NB.	Qué.	Ont.	Man.	Sask.	Alb.	T.NO.	СВ.	Yukon	Non
Austria — Autriche	165	-		2	_	21	94	8	1	8	-	31	_	_
Belgium — Belgique Great Britain and Colonies — Grande-Bretagne et colonies	181 3,582	28	6	70	56	136 311	39 1.924	1 90	 53	2 343	7	2 693	1	=
British Citizenship — Citovennetė britannique	1,411	23	2	40	17	83	773	78	19	343 154	2	220		
British Overseas — Citoyen Britanique outre-mer	42		_		_	4	25	_		8	_	5	_	_
British Dependent Territories, Citizens of Les citoyens des territoires britanniques	4,528	2	- 1	12	11	634	2,059	170	172	389		1,079	_	
Bulgaria — Bulgarie	24	- 1	- 1	1	—	8	10	- 1	2	2	-	1	- 1	- (
Czechoslovakia – Tchécoslovaquie	567	-		10	8	81	223	38	18	90		99	-	-
Denmark — Danemark Finland — Finlande	73 69	1	-	1	—	4	25	_	2	17	1	22	-	
France	1,178	2	_	13	10	910	40 171	6 10	3	3 26	1	16 32	-	
German Dem. Rep Rép. dém d'Allemagne	10		_			1	9		_		_		_	
Germany, Fed. Rep. of Rép. féd. d'Allemagne	1,441	5	3	18	68	142	662	63	17	112	3	342	6	- 1
Greece — Grèce	582	3	-	4	4	190	287	6	14	30	-	44	_	-
Hungary — Hongrie	522	-	—	8	1	36	289	21	16	80	-	71	—	-
Iceland Islande Irish Rep Rép. d'Irlande	6		-		_	1	2	2		1	_		_	
Italy — Italie	287 666	9		10 2	5	11 171	152 416	9	11	37 17	1	42	_	
Liechtenstein	3	_	_		_		416	24			=	35	_	_
Lithuania S.S.R Lituanie R.S.S.	1	_			_	_	1	_	_	_	_			_
Luxembourg	3				_	1	2	-			_	_		
Malta — Malte	68	-	- 1			3	62	-	1	_	-	2	-	-
Monaco	1	_	-	-			1	-	- 1		-	-	_	-
Netherlands — Pays-Bas Norway — Norvege	509	1	15	8	3	51	260	28	7	49	-	85	2	-
Poland Pologne	54 2,819	20	4	10		3	13	141	-	4	_	23		=
Portugal	1,451	20	4	38 5	17	301 276	1,720 985	141 49	86 6	284 52	1	207 71	_	1 -
Romania — Roumanie	604	_	_	_	1	162	300	45	10	66	_	20		_
Spain — Espagne	98		-		_	56	27	- 1	_	4	_	11	_	_
Sweden - Suède	158	4		3	1	23	88	5	5	9	_	19	1	-
Switzerland — Suisse	313	_	4	1	8	115	107	15	1	14	2	44	2	-
Turkey — Turquie U.S.S.R. — U.R.S.S.	202	-	—	5	3	87	88	1	-	14		4	-	-
U.S.S.H. — U.R.S.S. Yugoslavia — Yougoslavie	51 492	_	_	1		9 29	30	4 19	2	4	=	2		-
EUROPE	22,161	104	35				361 11,247	834	8 455	31		43	12	-
Algeria — Algérie	-			263	213	3,865		_		1,850	18	3,265		
Angola	44	_	_	1	_	38	5 1	1	_	_	_		_	-
Benin, Peoples Rep. of — Rép. pop du Bénin	3			_	-	3			_	_	_	-		-
Botswana, Rep. of - Rep. du Botswana	4	—	- 1	_			4	_	1	_		- 1	l —	1 -
Burkina Faso (Upper Volta) - Burkina(Haute Volta)	2	_	—	_	_	2	-	- 1	-	_	-	_	_	-
Burundi	2	-	-	_	_	1	1	-	-		-	-	-	-
Cameroun, Fed. Rep. of — Rép. féd. du Cameroun Chad, Rep. of — Tchad Rép. de	13	-		-	1	11	1	-	-	-		. –	—	-
Congo, Republic of — République du Congo	1			_	_	- 1	1	_	_		_	_	-	-
Egypt — Égypte	348	1		1	1	166	150	5	1	15		8	_	
Ethiopia — Éthiopie	157	_	2	3	3	31	62	8	13	26	_	9	_	-
Gambia Gambie	2	_	-		_	1	1	_	_	_	_	_		-
Ghana	172	3	-	5	6	15	101	10	6	17	-	9	—	-
Guinea, Rep. of — Rép. de Guinée	3	-	-	-	—	3	-	-	-		-	-	-	-
lvory Coast — Côte-d'Ivoire Kenya	23	-	-	_	_	23	105	-	-		-		-	-
Lesotho	245 5	_	_	_	_	35	125 5	_	4	47	_	34	_	-
	4	_	_	_	_	_	3	_	_	1	_		_	
Liberia — Libéria			_	_	_	13	3	1	-		_	13	_	- 1
Libya — Libye	31	1	_						-	_	—	_	-	- 1
Libya — Libye Malagasy Rep. — Rép. Malgache	18		-			17	1 [
Libya — Libye Malagasy Rep. — Rèp. Malgache Mali, Rep. of — Rèp. du Mali	18 4	_	_		_	17 3	1	- 1	-	_	-	-		1
Libya — Libye Malagasy Rep. — Rep. Malgache Mali, Rep. of — Rép. du Mali Mauritania — Mauritanie	18 4 1	_			_	3	1	-	-	-			_	
Libya — Libye Malagasy Rep. — Rep. Malgache Mali, Rep. of — Rép. du Mali Mauritania — Mauritanie Morocco — Maroc	18 4 1 329		_		_	3 292	1 1 25	1	-		_		_	- 1
Libya — Libye Malagasy Rep. — Rep. Malgache Mali, Rep. of — Rép. du Mali Mauritania — Mauritanie	18 4 1	_			_	3 292 	1	-	-	-			_	
Libya — Libye Malagasy Rep. — Rep. Malgache Mali, Rep. of — Rep. du Mali Maurtania — Maurtanie Morrocco — Maroc Mozambique Namibiq — Namibie Namibiq — Namibie	18 4 1 329 1				 1 	3 292	1 1 25 1	1	- 1 -	1			=	-
Libya — Libye Malgasy Rep. — Rép. Malgache Mali, Rep. of — Rép. du Mali Maurtania — Maurtanie Morocco — Maroc Mocambique Namibia — Namibie Nigeria Seregal — Sénégal	18 4 1 329 1 1 78 11				1 	3 	1 1 25 1		- 1 -	1			 	
Libya — Libye Malagasy Rep. — Rep. Malgache Mali, Rep. of — Rep. du Mali Mauritania — Mauritanie Morocco — Maroc Mozambique Namibia — Namibie Nigeria Senegal — Sènégal Sierra Leone	18 4 1 329 1 1 78 11 10	 2 		 1	 1 	3 292 1 6 8 1	1 1 25 1 39 3 6	1 - 	1 - - - - -	1				
Libya — Libye Malagasy Rep. — Rép. Malgache Mali, Rep. of — Rép. du Mali Mauritania — Mauritanie Morocco — Maroc Mozambique Namibia — Namibie Nigeria Senegal — Sénégal Sierra Leone Somalia, Republic of — République de Somalie	18 4 1 329 1 1 78 11 10 10	 		 1 	- 1 - - -	3 292 	1 1 25 1 39 3 6 6		1 - - - - - - - - -	1 10 2		8 		
Libya — Libye Malagasy Rep. — Rep. Malgache Mali, Rep. of — Rép. du Mali Mauritania — Mauritanie Moracco — Marcc Mozambique Namibia — Namibie Nigeria Seregal — Senegal Sierra Leone Somalia, Republic of — Republique de Somalie South Alrica, Rep. of — Rep. de l'Atrique du Sud	18 4 1 329 1 1 78 11 10 10 310	 5			- 1 - - - - -	3 292 1 6 8 1 2 16	1 1 25 1 	1 8 2 2	1 6 1 9	1 10 2 23		8 		
Libya — Libye Malagasy Rep. — Rép. Malgache Mali, Rep. of — Rép. du Mali Mauritania — Mauritanie Morocco — Maroc Mozambique Namibia — Namibie Nigeria Senegal — Sénégal Sierra Leone Somalia, Republic of — République de Somalie	18 4 1 329 1 1 78 11 10 10	 		 1 	- 1 - - -	3 292 	1 1 25 1 39 3 6 6		1 - - - - - - - -	1 10 2		8 - - - -		
Libya — Libye Malagasy Rep. — Rep. Malgache Mali, Rep. of — Rép. du Mali Mauritania — Mauritanie Moracco — Marcc Mozambique Namibia — Namibie Nigeria Seregal — Senegal Sierra Leone Somalia, Republic of — Republique de Somalie South Alrica, Rep. of — Rep. de l'Atrique du Sud Sudan, Dem. Rep. of — Rép. dem. du Soudan Swaziland — Souaziland Tarzania, United Rep. of — Rép. unie de Tanzanie	18 4 1 329 1 1 78 11 10 10 310 32	2			- 1 - - - - - 1	3 292 1 6 8 1 2 16 13	1 25 1 39 3 6 6 179 18	 	1 6 1 9 	1 10 2 23		8 		
Libya — Libye Malagasy Rep. — Rep. Malgache Mali, Rep. of — Rep. du Mali Mauritania — Mauritanie Morceco — Maroc Mozambique Namibia — Narnibie Nigeria Senegal — Senegai Sierra Leone Somala, Republic of — Rep. del 'Atrique du Sud Somala, Republic of — Rep. del 'Atrique du Sud Sudan, Dem. Rep. of — Rep. dem. du Soudan Swaziland — Souaziland Tanzania, United Rep. of — Rep. dem. du Soudan Smaziland — Rep. of — Rep. dem. du Soudan	18 4 1 329 1 1 78 11 10 310 310 32 7 7 460 5	 5			 1	3 292 1 6 8 1 2 16 13 28 28	1 1 25 1 39 3 6 6 6 179 18 8 3 253 -		1 6 1 9 	1 10 2 23		8 6 69 1		
Libya — Libye Malgasy Rep. — Rep. Malgache Maii, Rep. O — Rep. du Mali Mauritania — Mauritanie Morocco — Maroc Mozambique Namibia — Namibie Nigeria Seregal — Sénégal Sierra Leone Somalia, Republic of — République de Somalie South Africa, Rep. of — Rép. de l'Afrique du Sud Sudar, Dem. Rep. of — Rép. dem. du Soudan Swaziland — Souaziland Tanzania, United Rep. of — Rép. unie de Tanzanie Togo, Rep. of — Rep. du Togo Tunsia — Tunsie	18 4 1 329 1 1 1 78 11 10 0 0 310 32 7 7 460 5 57	 				3 292 1 6 8 1 2 16 13 - 28 48	1 1 25 1 - 39 3 6 6 6 179 18 3 253 - 3	1 	1 	1 10 23 96 5		8 6 6 63 2		
Libya — Libye Malagasy Rep. — Rep. Malgache Mali, Rep. of — Rép. du Mali Mauritania — Mauritanie Morzanbique Namibia — Namibie Nigeria Seregal — Senegal Sierra Leone Somalia, Republic of — République de Somalie South Africa, Rep. of — Rép. de l'Atrique du Sud Sudan, Dem. Rep. of — Rép. dem. du Soudan Swaziland — Souaziland Tanzania, United Rep. of — Rép. unie de Tanzanie Togo, Rep. of — Rép. du Togo Tunisia — Tunisie Uganda — Ouganda	18 4 1 329 1 1 78 11 10 10 310 310 32 7 460 5 57 7 29	 2 5 3 				3 292 - 1 6 8 1 2 16 13 - 28 - 28 - 48 4 8 4	1 1 25 1 39 3 6 6 6 6 179 18 3 253 - 3 9		1 6 1 9 	1 10 2 23 96 5 4		8 		
Libya — Libye Malagasy Rep. — Rép. Malgache Mali, Rep. of — Rép. du Mali Mauritania — Mauritania Morocco — Maroc Narobia — Narnibe Narnibia — Narnibe Narnibia — Narnibe Somala, Republic of — Rép. unie de Somalie South Africa, Rep. of — Rép. del "Afrique du Sud Sudan, Dem. Rep. of — Rép. del "Afrique du Sud Sudan, Dem. Rep. of — Rép. del m. du Soudan Swaziland — Souaziland Tanzania, United Rep. of — Rép. unie de Tanzanie Togo, Rep. of — Rép. du Togo Tunisia — Tunisie Uganda — Ougand Zaire, Rep. of — Rép. du Zaire	18 4 1 329 1 1 78 11 10 10 310 32 7 460 5 5 57 29 9 21	 				3 292 - 1 6 8 1 2 16 13 - 28 - 28 - 48 4 9	1 1 25 1 39 3 6 6 6 179 18 3 253 - 3 9 9 -	1 	1 - 6 - 1 - 9 - 15 - - - - - - - - - - - - -	1 10 2 23 96 5 4	1	8 		
Libya — Libye Malagasy Rep. — Rep. Malgache Mali, Rep. of — Rép. du Mali Mauritania — Mauritanie Morzanbique Namibia — Namibie Nigeria Seregal — Senegal Sierra Leone Somalia, Republic of — République de Somalie South Africa, Rep. of — Rép. de l'Atrique du Sud Sudan, Dem. Rep. of — Rép. dem. du Soudan Swaziland — Souaziland Tanzania, United Rep. of — Rép. unie de Tanzanie Togo, Rep. of — Rép. du Togo Tunisia — Tunisie Uganda — Ouganda	18 4 1 329 1 1 78 8 11 10 10 310 32 7 7 460 5 57 29 1111 9	 2 5 3 				3 292 - 1 6 8 1 2 16 13 - 28 - 28 - 48 4 8 4	1 1 25 1 39 3 6 6 6 179 18 3 253 3 9 - 5		1 - 6 1 - 9 - 15 - - 2	1 10 2 23 96 5 4		8 		
Libya — Libye Malgasy Rep. — Rep. Malgache Maii, Rep. O – Rép. du Mali Mauritania — Mauritanie Morocco — Maroc Mozambique Namibia — Namibie Nigeria Soregal — Sénégal Sierra Leone Somalia, Republic of — République de Somalie South Africa, Rep. of — Rép. der l'Afrique du Sud Sudan, Dem. Rep. of — Rép. der l'Afrique du Sud Sudan, Dem. Rep. of — Rép. der l'Afrique du Sud Sudan, Dem. Rep. of — Rép. der l'Afrique du Sud Sudan, Dem. Rep. of — Rép. Junie de Tanzanie Togo, Rep. of — Rép. du Togo Tunsia — Tunsie Uganda — Ouganda Zaire, Rep. of — Rép. du Zaire Zambia — Zambia	18 4 1 329 1 1 78 11 10 10 310 32 7 460 5 5 57 29 9 21	2 5 3 				3 292 1 6 8 1 1 6 13 2 16 13 2 8 48 4 8 9 9 1	1 1 25 1 39 3 6 6 6 179 18 3 253 - 3 9 9 -	1 	1 - 6 - 1 - 9 - 15 - - - - - - - - - - - - -	1 10 23 96 5 4 1	1	8 		

TABLE IM13, Country of Citizenship by Province of Intended Destination TABLEAU IM13, Pays de citoyenneté selon la province de destination envisagée

Country of Citizenship		<u> </u>	1	1	1	<u> </u>	1	<u> </u>		T	1			Not
Pays de citoyenneté	Total	Nfid. TN.	P.E.I. Î.PÉ.	N.S. NÉ.	N.B. NB.	Que. Qué.	Ont.	Man.	Sask.	Alta. Alb.	N.W.T. T.NO.	В.С. СВ.	Yukon	Stated Non précisée
Afghanistan	340	_	_		-	103	176	7	9	21	<u> </u>	24		† <u> </u>
Bahrain — Bahrein	3	-		-	-	2	1	-	-	1 -	- 1	_	-	-
Bangladesh	92	- 1	-	4	2	49	16	5	3	10	-	3	-	-
Brunei Burma, Union of — Birmanie, Union de	4	_	-		-	-	-	-	- 1	1	-	3		-
China, Peop. Rep. of — Rép. pop. de Chine	23 1,816	7	1	19	10	173	15 750	48	62	206	=	8 540	_	
Cyprus — Chypre	43	<u> </u>	<u> </u>	18	10	7	30	40	1 02	206	=	1 540		=
India — Inde	4,209	25		33	13	318	1,778	128	49	448	1	1,416	_	-
Indonesia, Rep. of Rép. de l'Indonésie	101	_	-	3	2	6	55	2	1	4	<u> </u>	28		_
l Iran	1,647	9	12	11	23	518	695	20	21	82	- 1	256	- 1	-
frag	226	5	-	-	3	27	144	3	12	21	-	11	-	- 1
Israel — Israèl Japan — Japon	679	-	3	-	-	317	313	7	-	17	1	21	-	- 1
Jordan — Jordanie	198	3	-	2		9	104	_	1	10	-	69	- 1	-
Kampuchea, Dem. Rep. of — Rép. dém. de Kampuchéa	178	=	=	4	-	57	98	6	1	3	1 =	9	-	_
Korea, Dem. Peop. Rep. of Rép. Dém. pop. de Corée	3	I _		-	-	1	2	_			_	1 _	_	-
Korea, Rep. of Rép. de Corée	962	4	<u> </u>	_	-	149	475	54	16	97	1	165	1] =
Kuwait — Koweit	4	_	í	- 1	- 1	1	2		_	1	1 _	-	- 1	-
Laos	17	-	- 1			8	7	1	-	_	_	1	-	-
Lebanon — Liban	1,684	-	5	43	6	898	563	9	6	129) _	25	-	_
Malaysia — Malaisie	373	2	1	9	2	28	140	30	7	45	-	109	-	-
Nepal — Népai Pakistan	4	-	-		-	-	3	-		1	-	-	-	
	512	1 -	-	7	-	84	299	10	4	67	- 1	41	-	_
Philippines, Rep. of the — Rép. des Philippines Saudi Arabia — Arabie Saoudite	3,150	4	1	14	2	224	1,459	350	30	435	15	613	3	
Singapore Singapour	-		_		-		1				-		- 1	-
Sri Lanka — Sri-Lanka	139	1	_	2 12	1	7 164	68 477	30	1 22	15 87	-	43	=	_
Syria — Syrie	385			3	1	268	100	30	22	4	_	53	-	_
Taiwan — T'ai-wan	642	_	<u>'</u>	4	3	70	321	12	4	41	_	187		_
Thailand — Thailande	66	1	_		_	6	14	4		7	3	31		i —
Vietnam, Soc. Rep. of Rép. soc. du Viêt-Nam	5,902	29	2	37	18	1,289	2,144	321	203	1,123	4	727	5	_
Yemen Arab Rep. — Rép. arabe du Yémen	18	<u> </u>	_	_	_		13	_	1	4		1 -		_
Yemen, P.D.R R.D.P. du Yémen	2	-	-	-	-	2	-	-	-	-	-		- 1	- 1
ASIA — ASIE	24,276	90	26	207	85	4,790	10,263	1,050	455	2,883	25	4,393	9	† <u>–</u> –
Australia — Australie	319	2		2	5	20	114	13		60				
New Zealand Nouvelle-Zelande	148	1	=	4	-	7	56	3	9	62 19	3	92 48	1	=
Papua New Guinea — Papouasie Nouvelie-Guinée	2		i _	_	1	-	1		-	- 13			_'	_
AUSTRALASIA — AUSTRALASIE	469	3	-	6	6	27	171	16	15	81	3	140	1	
Belize								<u> </u>	<u> </u>			+		
Costa Rica	26	-	- 1	1		1	8	1	-	13	-	2	-	-
El Salvador — Salvador	113 2.770	1 2	-	4	6	19 528	31	8 180	1	17	-	36	-	-
Guatemala	974	-	_	2	1	428	1,224 351	30	62 1	535 60	-	229	_	1 =
Honduras	69	1	- 1	2	_	420	34			8	1 =	101	_	_
Mexico Mexique	425	i	1	2	4	76	198	27	9	49	_	58	_	
Nicaragua	468	7		4	6	20	266	40	2	83	-	40	_	- 1
Panama	17	_	- 1	4	-	6	6	_	-	-	-	1	-	_
U.S.A. — États-Unis	6,538	50	34	274	152	632	3,083	206	173	706	9	1,207	12	
NORTH & CENTRAL AMERICA AMÉRIQUE DU NORD ET AMÉRIQUE CENTRALE	11,400	62	35	293	169	1,724	5,201	492	249	1,471	9	1,683	12	_
Antigua & Barbuda Antigua et Barbuda	52		_	1	_	4	41	_	_	5		1		
Bahamas Islands — Îles Bahamas	28	1) _		_	9	16			2	j _	_	_	_
Barbados — Barbade	285	3	-	1	2	50	196	9	_	14	-	10	-	-
Cuba Demining La Demining	115	10	- 1	-	-	21	72	-	-	8	-	4	-	-
Dominica — La Dominique Dominican Rep. — Rép. Dominicaine	79	-	-	1	-	9	60	1	1	5	-	2	-	-
Grenada — Grenade	84	1	-			58	18	-	_	4	-	3		-
Haiti — Haiti	166		_		2	1 246	126	-	2	11	-	3		-
Jamaica — Jamaique	2,935	1	_	10	5	1,246 199	64 2,479	38	15	5 146	5	40	1	-
St. Kitts-Nevis — Saint-Christophe Nevis	2,935	<u>'</u>	-			199	2,479	30	10	140	2	40	+	1
St. Lucia — Sainte-Lucie	80	_				8	65	_	1	5	_		Ξ.	-
St. Vincent Saint-Vincent	182	_	_		_	43	114	5	3	7	5	5	1 -	_
Trinidad and Tobago, Dem. Rep. of — Rép. dèm. de Trinité et Tobago	699	1	-	2	2	82	507	29	2	51	- I	23	_	-
CARIBBEAN ANTILLES	6,042	17	_	15	12	1,752	3,773	82	24	263	10	93	1	-

TABLE IM13, Country of Citizenship by Province of Intended Destination TABLEAU IM13, Pays de citoyenneté selon la province de destination envisagée

Country of Citizenship Pays de citoyenneté	Total	Nfid. TN.	P.E.I. Î.PÉ.	N.S. NÉ.	N.B. NB.	Que. Qué.	Ont.	Man.	Sask.	Aita. Aib.	N.W.T. T.NO.	В.С. СВ.	Yukon	Not Stated Non précisée
Argentina — Argentine Bolivia — Bolivie Brazil — Dřešił Chile — Chili Colombia — Colombie Ecuador — Equateur Guyana — Guyane Paraguay Peru — Pérou Surinam Uruguay Venezuela	196 44 130 532 214 208 2,299 36 328 16 92 166			2 1 1 1 		42 28 32 162 64 23 180 4 131 	126 11 57 214 119 174 1,914 	5 2 33 3 64 28 - 1 - 3		7 4 8 62 14 5 94 		16 1 22 37 12 2 17 4 26 		
SOUTH AMERICA AMÉRIQUE DU SUD	4,261	4		17	7	755	2,900	142	44	239	_	153	_	
Cape Verde — Cap-Vert Comoros — Rép. Féd. Islamique des Comores Fiji — Fidji Mauritus — Île Maurice Seychelles Tonga U.S. Trust Territory of the Pacific Islands — Îles du Pacifique, sous la tutelle Américaine	1 2 446 164 8 5 1			- - - - 1		2 1 73 3 	1 51 69 3	- - 7 1 -						
OCEANIA AND OTHER OCEAN ISLANDS OCÉANIE ET AUTRES ÎLES OCÉANIENNES	627		-	1	_	79	124	8	5	79	_	331	_	-
Stateless — Apatrides	12,590	30	15	153	101	1,098	6,026	744	599	1,882	5	1,936	1	-
Not Stated — Non précisé	-			-	—	—	_		-	-	_		—	-
GRAND TOTAL	84,302	325	113	974	609	14,884	40,730	3,415	1,905	9,001	71	12,239	36	-

TABLE IM14, Class by Year of Landing, 1981-1985

TABLEAU IM14, Catégories selon l'année d'établissement, 1981-1985

Immigrants admis Année civile — 1985

Class	1981	1982	1983	1984	1985
Catégorie	1901	1962	1902	1904	1905
Family Class — Catégorie de la famille	51,017	49,980	48,698	43,814	38,514
Total, Refugees — Total, Réfugiés Convention Refugee — Réfugiés, sens de Convention Designated Class — Catégories désignées	14,979 810 14,169	16,925 1,791 15,134	13,967 4,100 9,867	15,342 5,625 9,717	16,760 6,080 10,680
Assisted Relative — Parents aidés	17,590	11,948	4,997	8,167	7,396
Total, Entrepreneurs Entrepreneurs (Principal Applicant — Requérant principal) Entrepreneurs (Dependents — Personnes à charge)	900 256 644	1,475 436 1,039	1,865 523 1,342	3,555 1,014 2,541	4,959 1,452 3,507
Total, Self-Employed — Total, Travailleurs autonomes Self-Employed (Principal Applicant) —	5,128	4,889	4,360	2,705	1,522
Travailleurs autonomes (Requérant principal) Self-Employed (Dependents) —	1,647	1,604	1,459	886	504
Travailleurs autonomes (Personnes à charge)	3,481	3,285	2,901	1,819	1,018
Retired — Retraité	2,063	2,252	2,094	2,313	2,100
Other Independents — Autres indépendants	36,941	33,678	13,176	12,343	13,051
All Classes — Toutes catégories	128,618	121,147	89,157	88,239	84,302

Landed Immigrants Calendar Year — 1985
 TABLE IM15, Continent of Last Permanent Residence by Class and Sex

 TABLEAU IM15, Continent de dernière résidence permanente selon les catégories et le sexe

Immigrants admis Année civile — 1985

Family Assisted Relative Refugees Designated Independent¹ Total Grand Famille Réfugiés Désignées Parents aidés Indépendant¹ Continent Total М F F F М F М F М М F М F F F F F н F н н н н н 18,859 3,196 3,084 3,256 Europe 9,160 9,699 4,473 169 98 2,226 1,430 485 442 Africa --- Afrique 3,545 1,990 1,555 733 724 700 354 4 91 86 463 387 3 Asia — Asie 38,597 18,666 19,931 6,970 9,527 1,147 595 3,626 2,488 2,739 2,938 4,184 4,383 506 Australasia — Australasie 285 7 221 148 194 ----13 66 78 U.S.A. - États-Unis 6,669 2,706 3,963 1,253 2,486 40 1,419 1 1 57 1,412 _ Other North & Central America — Autre Amérique du Nord et Amérique Centrale 5,016 2,703 2,313 262 365 1,572 1,159 418 405 130 112 321 272 Caribbean - Antilles 6,132 2,557 3,575 2,152 2,434 43 32 -----45 52 317 1,057 South America 4,356 Amérique du Sud 1,980 2,376 1,362 1,678 117 93 41 38 63 77 397 490 Oceania and Other Ocean Islands --- Océanie et autres Îles océaniennes 283 622 339 253 9 10 304 21 25 _ Not Stated --- Non précisé ____ **GRAND TOTAL** 84,302 40,266 44,036 16,329 22,185 3,749 3,609 10,265 2,331 6,314 4,366 3,787 11,367

1 Independant includes: Self Employed, Entrepreneur, Retired and Others

Indépendant incluant : Travailleurs antonomes, entrepreneur, retraite et autres

TABLE IM16, Country of Last Permanent Residence by Class

TABLEAU IM16, Pays de dernière résidence permanente selon les catégories

Immigrants admis Année civile — 1985

	Grand	Family	Refugees	Assisted Relative	Entrepreneurs ¹	Self-Employed Travailleurs	Investor	Independe
Pays de dernière résidence permanente	Totai	Famille	Réfugiés	Parents aidés		autonomes	Investisseur	Indépenda
Albania — Albanie	1	-	1	_	-	_		
Austria — Autriche	170	72	—	3	39	13	-	43
Azores — Açores	409	359		28			-	22
Belgium — Belgique	215	83		7	7	8	-	110
GREAT BRITAIN GRANDE-BRETAGNE	4,454	2,108	_	161	110	97	-	1,978
England — Angleterre	3,639	1,737	_	114	104	69	- 1	1,615
Northern Ireland — Irlande du Nord	146	62		3		13	_	68
Scotland — Écosse	597	275	_	39	6	13	_	264
Wales Galles	71	33		5		2	-	31
Channel Islands — Îles Anglo-Normandes	1	1		-		—	-	
Bulgaria Bulgarie	39	5	30	2		_	_	2
Canary Islands — Îles Canaries	1	1				_	[-
Zechoslovakia — Tchecoslovaguie	903	45	764	16			· _	78
Denmark — Danemark	64	39		6		5		14
			1					29
inland — Finlande	73	33		1	10		-	
rance	1,401	521		37	92	89	-	662
ierman Dem. Rep. — Rép. dém. d'Allemagne	28	9	4	10		1		4
ermany, Fed. Rep. of — Rép. féd. d'Allemagne	1,578	586		27	432	123		410
				21			_	410
Sibraltar	1	1	_			—		
Greece — Gréce	551	417		16	1	· _		117
lungary — Hongrie	614	65	516	12		_	i —	21
celand Islande	7	7	_	_		_	_	1
rish Republic — République d'Irlande	265	107	_	7	7	9	-	135
			l l		1			
aly — Italie	650	487	-	41	23	11	-	88
iechtenstein	2	1		-		—		1
ithuania S.S.R. — Lituania R.S.S.	1	1				—		-
uxembourg	2	1		_			-	1
ladeira — Madère	23	19	_	_			_	4
					7			
falta — Maite	68	27	-	6		2	-	26
letherlands — Pays-Bas	466	150		15	32	118		151
orway — Norvėge	59	33	_	-		6		20
oland — Pologne	3,617	775	2,209	314		_		319
ortugal	910	630	2,200	26	9	_	_	245
tomania — Roumanie	852	327	334	153		-	—	38
pain — Espagne	103	51	1		1	4	—	46
weden Suède	162	67	-	3	8	5	_	79
witzerland — Suisse	376	120	-	5	12	106		133
urkey Turquie	206	117	15	6		17		39
					12			
J.S.S.R. — U.R.S.S.	110	50	39	7	1	1		12
'ugoslavia — Yougoslavie	478	355	10	18	6	3		86
EUROPE	18,859	7,669	3,923	927	809	618	_	4,913
	10,059	7,009	3,923	921	609	010		4,910
Igeria — Algérie	42	26	7			_		9
Ingola	21	10	3	1		_	_	7
lenin, Peop. Rep. of — Rép. pop. du Bénin	5	1			3	_	_	1 1
otswana, Rep. of — Rép. du Botswana	5	3	2	<u> </u>	_	_	-	
lurkina Faso (Upper Volta) — Burkina (Haute-Volta)	4	4		_	-	_	-	
lurundi	23	4	18	1		—		
ameroun, Fed. Rep. of — Rép. féd. du Cameroun	18	14			4			
entral African Rep. — Rép. centrafricaine	1	1	_			_		_
had, Rep. of — Tchad Rép. de	7	1	6	l —				- 1
							l	
Congo, Rep. of — Rép. du Congo	3	2	1		- 1	-	· -	- 1
)jibouti, Rep. of — Rép. de Djibouti	1		1	_				
gypt — Égypte	394	224	5	22	17	17	_	109
thiopia — Éthiopie	742	20	709	7	-	1 1	- 1	5
iabon, Rep. of — Rép. du Gabon	4					_		3
			1	-	-			1 3
ambia — Gambie	2	1	1			_	-	I
hana	194	112	51	2	4		[—	25
uinea Rep. of — Rép. de Guinée	7		6	-		—		1
ory Coast — Côte-d'Ivoire	38	23	1 -	5	6	3	- 1	1
enya	271	161		36	26	24	_	24
	8	1	6	1	20	24		24
	1 8	1	. 0	1 I		_		
	-		-					
beria — Libéria	4	4	- 1		_	—		
beria — Libéria bya — Libye	41	7	18		12	_	-	4
iberia — Libéria ibya — Libye			- 1		12 1	 31	-	4
beria — Libéria bya — Libye alagasy Republic — République Malgache	41 50	7	18			31	- 1	
beria — Libèria bya — Libye alagasy Republic — République Malgache alawi	41 50 1	7 13	18 	1	1	_	_	4
esotho Iberia — Libye Ialagasy Republic — République Malgache Ialawi Ialia, Rep. of — Rép. du Mali	41 50 1 3	$\frac{7}{13}$	18 	1				4
beria — Libèria bya — Libye alagasy Republic — République Malgache alawi ali, Rep. of — Rép. du Mali aurifania — Mauntanie	41 50 1 3 1	7 13 	18 1	1		-		4
beria — Libèria bya — Libye alagasy Republic — République Malgache alawi ali, Rep. of — Rép. du Mali auritania — Mauritanie orocco — Maroc	41 50 1 3 1 338	7 13 	18 	1				4
beria — Libéria bya — Libye alagasy Republic — République Malgache alawi ali, Rep. of — Rép. du Mali auritania — Mauritanie orocco — Maroc	41 50 1 3 1	7 13 	18 1	1		-		4
beria — Libèria bya — Libye alagasy Republic — République Malgache alawi ali, Rep. of — Rép. du Mali auritania — Maurtanie orocco — Maroc ozambique	41 50 1 3 1 338	7 13 	18 	1				4 — — 67
beria — Libéria bya — Libye alagasy Republic — République Malgache alawi, Rep. of — Rép. du Mali auritania — Mauritanie orocco — Maroc ozambique amibia — Namibie	41 50 1 3 1 338 9 6	7 13 3 1 248 3	18 	1 	1 4 3			4 — — 67 1
peria — Libéria pya — Libye alagasy Republic — République Malgache alawi ali, Rep. of — Rép. du Mali auritania — Mauritanie procco — Maroc ozambique imibia — Namibie ger	41 50 1 338 9 6 1	7 13 3 1 248 3 	18 	1 				4
beria — Libéria bya — Libye alagasy Republic — République Malgache alawi alawi auritania — Mauritanie procco — Marcc pozambique amibia — Namibie ger geria	41 50 1 3 1 338 9 6 1 89	$ \begin{array}{c} 7 \\ 13 \\ -3 \\ 1 \\ 248 \\ 3 \\ -1 \\ 1 \\ 68 \\ \end{array} $	18 	1 		10 3 —		4
beria — Libéria bya — Liby alagasy Republic — République Malgache alawi ali, Rep. of — Rép. du Mali auritania — Mauntanie orocco — Maroc ozambique amibia — Namibie ger geria wanda — Ruanda	41 50 1 338 9 6 1 89 12	7 13 3 1 248 3 	18 	1 				4
beria — Libéria oya — Libye lalgasy Republic — République Malgache alawi ali, Rep. of — Rép. du Mali suritania — Mauritanie orocco — Maroc ozambique mibla — Namibie ger geria wanda — Ruanda	41 50 1 3 1 338 9 6 1 89	$ \begin{array}{c} 7 \\ 13 \\ -3 \\ 1 \\ 248 \\ 3 \\ -1 \\ 1 \\ 68 \\ \end{array} $	18 	1 		10 3 —		4
beria — Libéria bya — Libye alagasy Republic — République Malgache alawi ali, Rep. of — Rép. du Mali auritania — Mauntanie orocco — Maroc ozambique amibia — Namibie geri geria wanda — Ruanda negal — Sénégal	41 50 1 338 9 6 1 89 12 17	7 13 3 1 248 3 			1 			4
beria — Libéria bya — Libye alagasy Republic — République Malgache alawi ali, Rep. of — Rép. du Mali auritania — Mauritanie orocco — Maroc ozambique amibia — Namibie geria geria geria manda — Ruanda enegal — Sénégal erera Leone	41 50 1 338 9 6 1 89 12 17 17	7 13 3 1 248 3 - 1 68 - 11 9		1 				4
beria — Liberia bya — Libye alagasy Republic — République Malgache alawi ali, Rep. of — Rép. du Mali auritania — Mauritanie orocco — Maroc ozambique amibia — Namibie igeri geria wanda — Ruanda enegal — Senégal erra Leone malia, Rep. of — Rép. de Somalie	41 50 1 3 338 9 6 1 89 12 17 14 30	7 13 3 1 248 3 - 1 68 - 11 9 2	18 					4
beria — Liberia bya — Libye alagasy Republic — République Malgache alawi alari, Rep. of — Rép. du Mali lauritania — Mauritanie torocco — Maroc tozambique amibia — Namibie iger igeria wanda — Ruanda enegal — Sénégal terra Leone omalia, Rep. of — Rép. de Somalie outh Africa, Rep. of — Rép. de l'Afrique du Sud	41 50 1 338 9 6 1 89 12 17 14 30 365	7 13 3 1 248 3 - 1 68 - 11 9 2 131		1 	1 	10 3 		4
beria — Libèria bya — Libye alagasy Republic — République Malgache alawi alari, Rep. of — Rép. du Mali auritania — Mauritanie orocco — Maroc ozambique amibia — Namibie iger geria wanda — Ruanda enegal — Sénégal erra Leone omalia, Rep. of — Rép. de Somalie outh Africa, Rep. of — Rép. de l'Atrique du Sud	41 50 1 3 338 9 6 1 89 12 17 14 30	7 13 3 1 248 3 - 1 68 - 11 9 2	18 					4
beria — Libèria bya — Libye alagasy Republic — République Malgache alawi ali, Rep. of — Rép. du Mali auritania — Mauntanie orocco — Maroc ozambique amibia — Namibie ger geria wanda — Ruanda wanda — Ruanda anegal — Sénégal erra Leone pmalia, Rep. of — Rép. de Somalie puth Africa, Rep. of — Rép. de l'Afrique du Sud udan, Dem Rep. of — Rép. dem. du Soudan	41 50 1 338 9 6 1 89 12 17 17 14 30 365 365	7 13 3 1 248 3 - 1 68 - 11 9 2 131 131 5	18 1 1 1 3 - 1 6 - 28 17 20	1 	1 	10 3 		4
beria — Libèria bya — Libye alagasy Republic — République Malgache alawi ali, Rep. of — Rép. du Mali auritania — Mauritanie orocco — Maroc ozambique amibia — Namibie igeria wanda — Ruânda enegal — Sénégal erra Leone malia, Rep. of — Rep. de Somalie puth Africa. Rep. of — Rép. de' Mrique du Sud udan, Dem. Rep. of — Rép. de' Mrique du Sud udan, Dem. Rep. of — Rép. de' Mirique du Sud	41 50 1 338 9 6 1 89 12 17 14 30 365 36 6	7 13 3 1 248 3 - 1 68 - - 11 9 2 131 5 5			1 	10 3 		4
beria — Libéria bya — Libye alagasy Republic — République Malgache alawi alar, Rep. of — Rép. du Mali auritania — Mauritanie orocco — Maroc ozambique amibia — Namibie geri geria geria manda — Ruanda enegal — Sénégal erra Leone pmaila, Rep. of — Rép. de Somalie puth Atrica, Rep. of — Rép. de l'Atrique du Sud udan, Dem. Rep. of — Rép. de' Atrique du Sud udan, Jem. Rep. of — Rép. de' Atrique du Sud udan, Jem. Rep. of — Rép. de' Atrique du Sud udan, Jem. Rep. of — Rép. de' Atrique du Sud	41 50 1 33 9 6 1 89 12 17 14 30 365 36 6 424	7 13 3 1 248 3 - 1 68 - 11 9 2 131 5 5 242	18 1 1 1 1 3 - 1 6 - 28 17 20 1 7	1 	$ \begin{array}{c} 1 \\ - \\ - \\ - \\ - \\ - \\ - \\ - \\ - \\ - \\ -$			4
beria — Libéria bya — Libye alagasy Republic — République Malgache alawi ali, Rep. of — Rép. du Mali auritania — Mauntanie orocco — Maroc ozambique amibia — Maroc ozambique amibia — Namibie geria geria wanda — Ruanda negal — Sénégal erra Leone malia, Rep. of — Rép. de Somalie buth Africa, Rep. of — Rép. de l'Afrique du Sud Jdan, Dem. Rep. of — Rép. der J. Abrique du Sud Jdan, Dem. Rep. of — Rép. der J. Abrique du Sud Jdan, Dem. Rep. of — Rép. der Jarique du Sud Jdan, Dem. Rep. of — Rép. der Jarique du Sud Jdan, Dem. Rep. of — Rép. duris de Tanzanie go, Rep. of — Rép. du Togo	41 50 1 338 9 6 1 1 89 12 17 14 30 365 36 6 424 10	7 13 3 1 248 3 - 1 1 1 1 5 5 5 242 2 2	18 1 1 1 3 - - 1 6 - - 28 17 20 1 7 4		$ \begin{array}{c} 1 \\ - \\ - \\ - \\ - \\ - \\ - \\ - \\ - \\ - \\ -$			4
beria — Libèria bya — Liby alagasy Republic — République Malgache alawi ali, Rep. of — Rép. du Mali auritania — Mauntanie orocco — Maroc ozambique amibia — Namibie ger geria wanda — Ruanda snegal — Sénégal erra Leone malia, Rep. of — Rép. de Somalie outh Africa, Rep. of — Rép. de Somalie outh Africa, Rep. of — Rép. de Soud duán, Dem. Rep. of — Rép. de Soudan waziland — Souaziland anzania, United Rep. of — Rép. unis de Tanzanie go, Rep. of — Rép. du Togo	41 50 1 33 9 6 1 89 12 17 14 30 365 36 6 424	7 13 3 1 248 3 - 1 68 - 11 9 2 131 5 5 242	18 1 1 1 1 3 - 1 6 - 28 17 20 1 7	1 	$ \begin{array}{c} 1 \\ - \\ - \\ - \\ - \\ - \\ - \\ - \\ - \\ - \\ -$			4
iberia — Liberia ibya — Libye lalagasy Republic — République Malgache lalavi lali, Rep. of — Rép. du Mali lauritania — Mauntanie torocco — Maroc lozambique amibia — Namibie igeria wanda — Ruanda enegal — Sénègal ierra Leone omalia, Rep. of — Rép. de Somalie outh Africa. Rep. of — Rép. de' Adrique du Sud udan, Dem. Rep. of — Rép. dém. du Soudan waziland — Souaziland anzania, United Rep. of — Rép. unis de Tanzanie ogo, Rep. of — Rép. du Togo	41 50 1 3 3 9 6 1 89 9 6 12 17 14 30 365 36 6 424 10 56	$ \begin{array}{c} 7 \\ 13 \\ - \\ 3 \\ 1 \\ 248 \\ 3 \\ - \\ 1 \\ 68 \\ - \\ 11 \\ 9 \\ 2 \\ 131 \\ 5 \\ 242 \\ 2 \\ 52 \\ 52 \\ 52 \\ 52 \\ 52 \\ 52 \\ 52$		1 	$ \begin{array}{c} 1 \\ - \\ - \\ - \\ - \\ - \\ - \\ - \\ - \\ - \\ -$			4
Iberia — Liberia Ibya — Libye Ialagasy Republic — République Malgache Ialagasy Republic — République Malgache Ialagasy Republic — Rép. du Mali Iaurifania — Mauntanie Iorocco — Maroc Iorocco br>Iorocco Iorocco	41 50 1 3 3 9 6 1 89 12 17 14 30 365 36 6 424 10 56 129	$ \begin{array}{c} 7 \\ 13 \\ - \\ 3 \\ 1 \\ 248 \\ 3 \\ - \\ 1 \\ 68 \\ - \\ 11 \\ 9 \\ 2 \\ 131 \\ 5 \\ 242 \\ 2 \\ 5 \\ 242 \\ 2 \\ 9 \\ 9 \end{array} $	18 1 1 1 1 3 - 1 6 - 28 28 17 20 1 7 4 - 113	1 	1 			4
Iberia — Libéria Ibya — Libye Ialagasy Republic — République Malgache Jalawi Iali, Rep. of — Rép. du Mali Jaurifania — Mauntanie Iorocco — Maroc Iozambique amibia — Namibie gigeri wanda — Namibie gigeria wanda — Ruanda enegal — Sénégal terra Leone omalia, Rep. of — Rép. de Somalie outh Africa, Rep. of — Rép. de'n Adrigue du Sud Judan, Dem. Rep. of — Rép. de'n Jurigue du Sud Judan, Dem. Rep. of — Rép. de'n Jurigue du Sud Judan, Dem. Rep. of — Rép. de'n Jurigue du Sud Judan, Dem. Rep. of — Rép. de'n Jurigue du Sud Jurisia — Souaziland anzania, United Rep. of — Rép. unis de Tanzanie 1900, Rep. of — Rép. du Togo Jurisia — Turnisie ganda — Ouganda aire, Rep. of — Rép. du Zaire	41 50 1 3 3 9 6 1 89 12 17 14 30 365 36 6 424 10 56 129 45	7 13 3 1 248 3 - 1 68 - 11 19 2 131 5 5 242 2 2 2 2 52 9 8		1 	1 4 3 	10 3 		4
beria — Libèria bya — Libye alagasy Republic — République Malgache alawi alar, Rep. of — Rép. du Mali auritania — Mauritanie orocco — Maroc ozambique amibia — Namibie igeri geria geria geria erra Leone smala, Rep. of — Rép. de Somalie outh Africa. Rep. of — Rép. de l'Afrique du Sud udan, Dem. Rep. of — Rép. de' Afrique du Sud udan, Dem. Rep. of — Rép. de' Járrique du Sud udan, Dem. Rep. of — Rép. de' Járrique du Sud udan, Dem. Rep. of — Rép. de' Járrique du Sud udan, Dem. Rep. of — Rép. du Jogo maia, erania, United Rep. of — Rép. unis de Tanzanie 1930, Rep. of — Rép. du Togo unisia — Tunisie ganda — Ouganda aire, Rep. of — Rép. du Zaire ambia — Zambie	41 50 1 33 9 6 1 1 89 12 17 14 30 365 36 6 424 10 56 129 45 19	$ \begin{array}{c} 7 \\ 13 \\ - \\ 3 \\ 1 \\ 248 \\ 3 \\ - \\ 1 \\ 68 \\ - \\ 11 \\ 9 \\ 2 \\ 131 \\ 5 \\ 5 \\ 242 \\ 2 \\ 52 \\ 9 \\ 8 \\ 8 \\ \end{array} $	$ \begin{array}{c} 18 \\ - \\ 1 \\ - \\ 1 \\ 3 \\ - \\ 1 \\ 3 \\ - \\ 28 \\ 17 \\ 20 \\ 1 \\ 7 \\ 4 \\ - \\ 113 \\ 19 \\ - \\ - \\ - \\ 113 \\ 19 \\ - \\ $	1 	1 4 3 			4
beria — Libéria boya — Libye alagasy Republic — République Malgache alawi ali, Rep. of — Rép. du Mali auritania — Mauritanie orocco — Maroc ozambique mibia — Namibie geria vanda — Ruanda regal — Sénégal erra Leone smalia, Rep. of — Rép. de Somalie unth Africa, Rep. of — Rép. dér. Játrique du Sud idan, Dem. Rep. of — Rép. dér. Jútrique du Sud vaziland — Souaziland inzania, United Rep. of — Rép. unis de Tanzanie go, Rep. of — Rép. du Togo ninisia — Tunisie ganda — Ouganda ire, Rep. of — Rép. du Zaire	41 50 1 3 3 9 6 1 89 12 17 14 30 365 36 6 424 10 56 129 45	7 13 3 1 248 3 - 1 68 - 11 19 2 131 5 5 242 2 2 2 2 52 9 8	18 1 1 1 1 3 - 1 6 - 28 27 20 1 7 4 - 113	1 	1 4 3 			4

Note:

1. Including dependants. See Tables S1 and S2 for a breakdown of Principal Applicants and Dependants. — Y incluant personnes à charge. Voir tableaux S1 et S2 pour une répartition selon requérant principal et personnes à charge.

TABLE IM16, Country of Last Permanent Residence by Class

TABLEAU IM16, Pays de dernière résidence permanente selon les catégories

Immigrants admis Année civile — 1985

Country of Last Permanent Residence	Grand	Family	Refugees	Assisted Relative	Entrepreneurs ¹	Self-Employed Travailleurs	Investor	Independents
Pays de dernière résidence permanente	Total	Famille	Réfugiés	Parents aidés		autonomes	Investisseur	Indépendants
Afghanistan	370	5	346	2	-	~	-	17
Bahrain — Bahrein Bangladesh	13 94	7 39	27	5	4	2		21
Bhutan — Bhoutan	1	1						_
Brunei	61	38		7	8		-	8
Burma, Union of — Birmanie l'Union de	37	25		8	1	~		3 113
China, Peop. Rep. of — Rép. pop. de Chine	1,883 50	1,555 37	19	188		8	_	13
Cyprus — Chypre Hong Kong	7,380	2,924	_	376	2,720	101	_	1,259
India Inde	4,028	3,644	9	64	24	16	-	271
Indonesia, Rep. of — Rép. de l'Indonésie	107	65		3	8	4		27
Iran	1,728	235	819	163	56	15		440 19
Iraq Israel Israël	359	32 280	294	7 28	63	4		301
Israel — Israël Japan — Japon	676 205	107		3	12	2		81
Jordan — Jordanie	116	66		14	9	9		18
Kampuchea, Dem. Rep. of — Rép. dém. de Kampuchéa	1,803	54	1,593	153		_	-	3
Korea, Dem. Peop. Rep. of — Rép. dém. pop. de Corée	2	1		1			1 -	
Korea, Rep. of — Rép. de Corée	934	583		75 6	133	10	-	133 17
Kuwait — Koweït Laos	120 379	18 14	360	5	48	31		
Lebanon — Liban	1,657	420	16	739	27	117	1 -	338
Macao	115	83		7	10	2		13
Malaysia Malaisie	332	206	1	14	57		-	54
Mongolian, Peop. Rep. of Rép. pop. de Mongolie	1	í —	1	- I	- 1		-	-
Nepal — Népal	5	4				1		-
Oman Pakistan	7	3	12	1	17	9		338
Pakistan Philippines, Rep. of the — Rép. des Philippines	479 3,076	385 1,997	13	40	17	12	_	883
Qatar	3,070	3				2		2
Saudi Arabia — Arabie Saoudite	145	26		10	54	21		34
Singapore — Singapour	166	98		7	22	_	_	39
Sri Lanka — Sri-Lanka	815	167	123	455		5		65
Syria — Syrie	265	93	17	25	39	56	-	35
Taiwan — T'ai-wan Thailand — Thailande	536 73	232		38	145	10	-	111
United Arab Emirates — Émirats arabes unis	144	58 14	1		2 41	49	_	39
Vietnam, Soc, Rep. of Rép. soc du Viét-Nam	10,404	2,976	4,210	3,203			_	15
Yemen, Arab Rep. of — Rép. arabe du Yémen	20	1	3	10		_	_	6
Yemen, P.D.R. of R.D.P. du Yemen	4	1		1	-			2
ASIA — ASIE	38,597	16,497	7,856	5,677	3,648	486		4,433
Australia — Australie	355	255		15	1	9		75
New Zealand — Nouvelle-Zélande	147	83		5		_	_	59
Papua New Guinea — Papouasie Nouvelle-Guinee	4	4					-	
AUSTRALASIA — AUSTRALASIE	506	342		20	1	9	_	134
Belize	28	13	4	6	-		1 _	5
Costa Rica	88	54	-	1	12	—		21
El Salvador — Salvador	2,881	142	2,491	115	-		-	133
Guatemala	1,063	103	546	100	1		-	313
Honduras Mexico — Mexique	94 369	38 243	50 12	19	19	21	-	6 55
Nicaragua	468	243	451	1	19	21		1
Panama	20	18					I	2
St. Pierre & Miguelon — Saint-Pierre-et-Miguelon	5	1				4		-
U.S.A. — États-Unis	6,669	3,739	2	97	150	188		2,493
NORTH & CENTRAL AMERICA	11,685	4,366			100	0.10		3,029
AMÉRIQUE DU NORD ET AMÉRIQUE CENTRALE	11,005	4,300	3,556	339	182	213		3,029
Anguilla	2	2	3,556				-	
Anguilla Antigua & Barbuda — Antigua et Barbuda	2 56	2 34	-	3	-			 19
Anguilla Antigua & Barbuda — Antigua et Barbuda Bahamas Islands — Îles Bahamas	2 56 35	2 34 25		3				 19 10
Anguilla Antigua & Barbuda — Antigua et Barbuda Bahamas Islands — Îles Bahamas Barbados — Barbade	2 56	2 34 25 183	-	3	-			 19
Anguilla Antigua & Barbuda — Antigua et Barbuda Bahamas Islands — İles Bahamas	2 56 35 284	2 34 25			-			
Anguilla Antigua & Barbuda — Antigua et Barbuda Bahamas Islands — Îles Bahamas Barbados — Barbade Bermuda — Bermudes Cuba Dominica — La Dominique	2 56 35 284 33 148 81	2 34 25 183 20 17 52						19 10 100 12 49 28
Anguilla Antigua & Barbuda — Antigua et Barbuda Bahamas Islands — Iles Bahamas Barbados — Barbade Bermuda — Bermudes Cuba Dominica — La Dominique Dominican Rep. — Rép. Dominicaine	2 56 35 284 33 148 81 81	2 34 25 183 20 17 52 75						
Anguilla Antigua & Barbuda — Antigua et Barbuda Bahamas Islands — Îles Bahamas Barbados — Barbade Bermuda — Bermudes Cuba Dominica — La Dominique Dominican Rep. — Rép. Dominicaine Grenada — Grenade	2 56 35 284 33 148 81 81 84 169	2 34 25 183 20 17 52 75 98						
Anguilla Antigua & Barbuda — Antigua et Barbuda Bahamas Islands — Îles Bahamas Barbados — Barbade Bermuda — Bermudes Cuba Dominica — La Dominique Dominica Rep. — Rep. Dominicaine Grenada — Grenade Guadeloupe	2 56 35 284 33 148 81 84 169 9	2 34 25 183 20 17 52 75 98 4						19 10 100 12 49 28 9 61 5
Anguilla Antigua & Barbuda — Antigua et Barbuda Bahamas Islands — Îles Bahamas Barbados — Barbade Bermuda — Bermudes Cuba Dominica — La Dominique Dominican Rep. — Rép. Dominicaine Grenada — Grenade	2 56 35 284 33 148 81 84 169 9 1,297	2 34 25 183 20 17 52 75 98						
Anguilla Antigua & Barbuda — Antigua et Barbuda Bahamas Islands — Iles Bahamas Barbados — Barbade Bermuda — Bermudes Cuba Dominica — La Dominique Dominica n Rep. — Rép. Dominicaine Grenada — Grenade Guadeloupe Haiti — Haiti Jamaica — Jamaique Martinique	2 56 35 284 33 148 81 84 169 9	2 34 25 183 20 17 52 75 98 4 1,193						19 10 100 12 49 28 9 61 5 83 705
Anguilla Antigua & Barbuda — Antigua et Barbuda Bahamas Islands — Iles Bahamas Barbados — Barbade Bermuda — Bermudes Cuba Dominica — La Dominique Dominican Rep. — Rep. Dominicaine Grenada — Grenade Guadeloupe Haiti — Haiti Jamaica — Jamaique Martinique Montserrat	2 56 35 284 33 148 81 84 169 9 1,297 2,922 5 23	2 34 25 183 20 17 52 75 98 4 1,193 2,170 5 18						
Anguilla Antigua & Barbuda — Antigua et Barbuda Bahamas Islands — İles Bahamas Barbados — Barbade Bermuda — Bermudes Cuba Dominica — La Dominique Dominica mep. — Rép. Dominicaine Grenada — Grenade Guadeloupe Haitti — Haïti Jamaica — Jamaïque Martinique Martinique Montserrat Netherlands Antilles — Antilles neerlandaises	2 56 35 284 81 84 169 9 1,297 2,922 2,92 2 3 8	2 34 25 183 20 17 52 75 98 4 1,193 2,170 5 18 3	55 5 14					19 10 100 12 49 61 5 83 705 5 5
Anguilla Antigua & Barbuda — Antigua et Barbuda Bahamas Islands — Iles Bahamas Barbados — Barbade Bermuda — Bermudes Cuba Dominica — La Dominique Dominica — La Dominique Cubalebuge Haiti — Haiti Jamaica — Jamaïque Martinique Montserrat Netherlands Antilles — Antilles neerlandaises Nevis	2 56 35 284 33 148 81 84 169 9 1,297 2,922 2,922 5 23 8 2 2 3 8 2	2 34 25 183 20 17 52 75 98 4 1,193 2,170 5 18 3						
Anguilla Antigua & Barbuda — Antigua et Barbuda Bahamas Islands — İles Bahamas Barbados — Barbade Bermuda — Bermudes Cuba Dominica — La Dominique Dominican Rep. — Rep. Dominicaine Grenada — Grenade Guadeloupe Haiti — Haiti Jamaica — Jamaïque Martinique Montserrat Netherlands Antilles — Antilies neerlandaises Nevis Puerto Rico — Porto-Rico	2 56 35 284 33 148 81 84 169 9 1,297 2,922 5 23 8 2 2 3 8 2 2	2 34 25 183 20 17 52 75 98 4 1,193 2,170 5 18 3 2 2						19 10 100 12 49 61 5 83 705 - 2
Anguilla Antigua & Barbuda — Antigua et Barbuda Bahamas Islands — Îles Bahamas Barbados — Barbade Bermuda — Bermudes Cuba Dominica — La Dominique Dominica mep. — Rép. Dominicaine Grenada — Grenade Guadeloupe Haiti — Haiti Jamaica — Jamaïque Martinique Montserrat Netherlands Antilles — Antilles neerlandaises Nevis Puerto Rico — Porto-Rico SI. Kitts — Saint-Christophe	2 56 35 284 81 84 169 9 1,297 2,922 2,922 5 23 8 2 3 8 2 2 31	2 34 25 183 20 17 52 75 98 4 1.193 2.170 5 18 3 2 18	55 5 14					
Anguilla Antigua & Barbuda — Antigua et Barbuda Bahamas Islands — Iles Bahamas Barbados — Barbade Bermuda — Bermudes Cuba Dominica — La Dominique Dominica — La Dominique Grenada — Grenade Guadeloupe Haiti — Haiti Jamaica — Jamaique Martinique Montserrat Netherlands Antilles — Antilles neerlandaises Nevis Puerto Rico — Porto-Rico S1. Kitts — Saint-Christophe S1. Lucia — Saint-Lucie	2 56 35 284 33 148 81 84 169 9 1,297 2,922 5 23 8 2 23 8 2 2 31 78	2 34 25 183 20 17 52 75 98 4 1,193 2,170 5 18 3 - 2 18 50	55					19 10 100 12 49 9 61 5 83 705 5 2 2 13
Anguilla Antigua & Barbuda — Antigua et Barbuda Bahamas Islands — Iles Bahamas Barbados — Barbade Bermuda — Bermudes Cuba Dominica — La Dominique Dominica — La Dominique Montica — La Dominique Montisca — La Dominique Montisca — Jamaïque Martinique Martinique Montseriat Netherlands Antilles — Antilles neerlandaises Nevis Puerto Rico — Porto-Rico St. Kitts — Saint-Christophe St. Lucia — Saintre-Lucie St. Vincent — Saint-Vincent Trinidad and Tobago. Dem Rep. of —	2 56 35 284 81 84 169 9 1,297 2,922 5 23 8 2 2 2 2 2 2 31 78 192	2 34 25 183 20 17 52 75 98 4 1.193 2.170 5 18 3 2 18	55		7			
Anguilla Antigua & Barbuda — Antigua et Barbuda Bahamas Islands — Iles Bahamas Barbados — Barbade Bermuda — Bermudes Cuba Dominica — La Dominique Dominican Rep. — Rép. Dominicaine Grenada — Grenade Guadeloupe Haiti — Haiti Jamaica — Jamaique Martinique Montserrat Netherlands Antilles — Antilles neerlandaises Nevis Puerto Rico — Porto-Rico S1. Kitts — Saint-Christophe S1. Lucia — Saint-Uncent Trinidad and Tobago, Dem Rep. of — Rep. dem. de Trinite et Tobago	2 56 35 284 33 148 81 84 169 9 1,297 2,922 5 5 23 8 8 2 2 31 78 192 670	2 34 25 183 20 17 52 75 98 4 1,193 2,170 5 18 3 	55		7			
Anguilla Antigua & Barbuda — Antigua et Barbuda Bahamas Islands — Iles Bahamas Barbados — Barbade Bermuda — Bermudes Cuba Dominica — La Dominique Dominica — La Dominique Cuadeloupe Haiti — Haiti Jamaica — Jamaïque Martinque Montserrat Netherlands Antilles — Antilles neerlandaises Nevis Puerto Rico — Porto-Rico St. Kits — Saint-Christophe St. Lucia — Saint-Lucie St. Vincent — Saint-Vincent Trinidad and Tobago. Dem Rep. of —	2 56 35 284 81 84 169 9 1,297 2,922 5 23 8 2 2 2 2 2 2 31 78 192	2 34 25 183 20 17 52 75 5 98 4 1.193 2.170 5 18 3 2.18 50 105			7	 5		

Note:

1. Including dependants. See Tables S1 and S2 for a breakdown of Principal Applicants and Dependants. — Y incluant personnes a charge. Voir tableaux S1 et S2 pour une répartition selon requérant principal et personnes a charge.

 TABLE IM16, Country of Last Permanent Residence by Class

 TABLEAU IM16, Pays de dernière résidence permanente selon les catégories

Immigrants admis Année civile — 1985

Country of Last Permanent Residence	Grand	Family	Refugees	Assisted	1	Self-Employed	Investor	Independents
Pays de dernière résidence permanente	Total	Famille	Réfugiés	Relative Parents aidés	Entrepreneurs ¹	Travailleurs autonomes	Investisseur	Indépendants
Argentina — Argentine	218	93	27	6	15	4	-	73
Bolivia — Bolivie	45	30	_	2	-			13
Brazil — Brésil	162	107		7	1			47
Chile — Chili	534	250	133	22	12	_		117
Colombia — Colombie	213	143	6	9		11		44
Ecuador — Équateur	210	179	-	2		-		29
French Guiana — Guyane française	1	1			_	-		_
Guyana — Guyane	2,301	1,851	83	65	1	1		300
Paraguay	47	31	_	6	_	8		2
Peru — Pérou	327	206	13	6	-	1	-	101
Surinam	17	8		-	5	_		4
Uruguay	93	42	26	_	4	_		21
Venezuela	188	99	1	15	23	-		50
SOUTH AMERICA AMÉRIQUE DU SUD	4,356	3,040	289	140	61	25	_	801
Cape Verde Cap-Vert	1	1	_	_	_	_	_	_
Comoros — Rép. Féd. Islamique des Comores	1	1	· -) —		·	_
Fiji — Fidji	444	409	_	12	11	_		12
French Polynesia — Polynésie française	2	2		-	_	_		_
Mauritius — Île Maurice	157	128		7	4	4	-	14
New Caledonia — Nouvelle-Calédonie	1	1	-		_	_		_
Reunion — Réunion	2	2		_	_			_
Samoa American — Samoa Américaine	1	1		_	_	_		_
Seychelles	7	7	_	_	_	_	-	
Tonga	5	4		_	-	_		1
U.S. Trust Territory of the Pacific Islands -		1						
Îles du Pacifique, sous la tutelle Américaine	1	1		-		-	-	_
OCEANIA AND OTHER OCEAN ISLANDS			1					
OCÉANIE ET AUTRES ÎLES OCÉANIENNES	622	557	-	19	15	4	-	27
Not Stated — Non précisé			_		_	_	-	
GRAND TOTAL	84,302	38,514	16,760	7,396	4,959	1,522		15,151

Note:

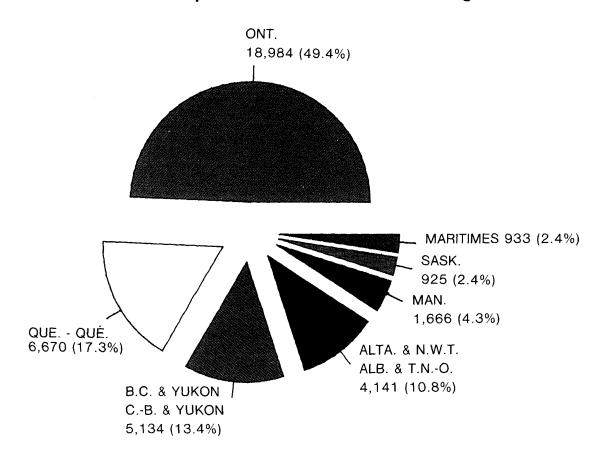
1. Including dependants. See Tables S1 and S2 for a breakdown of Principal Applicants and Dependants. ---- Y incluant personnes a charge. Voir tableaux S1 et S2 pour une répartition selon requérant principal et personnes à charge.

Immigrants admis Année civile --- 1985

 TABLE IM17, Intended Occupation (Major Group) by Year of Landing, 1979-1985

 TABLEAU IM17, Occupations envisagées (grands groupes) selon l'année d'établissement, 1979-1985

Oc	cupational Groups — Groupes de professions	1979	1980	1981	1982	1983	1984	1985
(00)	Entrepreneurs	285	266	293	449	569	1,032	1,504
(11)	Managerial, Administrative and Related — Directeurs, administrateurs et personnel assimilé	2,524	3,065	3,601	3,566	1,934	1,529	1,497
(21)	Natural Sciences, Engineering and Mathematics — Sciences naturelles, techniques et mathématiques	3,520	5,032	6,932	7,800	2,749	2,059	2,097
(23)	Social Sciences and Related Fields — Sciences sociales et secteurs connexes	420	498	555	616	395	300	357
(25)	Religion Membres du clergé	463	425	469	471	493	441	396
(27)	Teaching and Related — Enseignants et assimilés	1,489	1,895	1,677	1,733	1,212	1,187	1,263
(31)	Medicine and Health — Personnel médical, techniciens de la santé et travailleurs assimilés	2,236	2,681	2,903	2,987	1,609	1,436	1,524
(33)	Artistic, Literary, Performing Arts and Related — Professionnels des domaines artistiques et littéraires et personnel assimilé	951	1,111	1,131	1,085	673	645	707
(37)	Sports and Recreation — Travailleurs spécialisés des sports et loisirs	118	119	111	117	86	77	87
(41)	Clerical and Related — Personnel administratif et travailleurs assimilés	5,759	7,207	7,044	6, 157	3,540	3,150	3,087
(51)	Sales — Travailleurs spécialisés dans la vente	1,792	2,476	2,151	2,087	1,499	1,536	1,475
(61)	Services — Travailleurs spécialisés dans les services	3,952	4,648	4,250	4, 195	3,816	5,235	5,279
(71)	Farming, Horticultural and Animal-Husbandry — Agriculteurs, horticulteurs et éleveurs	1,597	2,462	2,931	2,187	1,419	1,170	1,050
(73)	Fishing, Hunting, Trapping and Related — Pêcheurs, chasseurs, trappeurs et travailleurs assimilés	75	227	135	55	50	65	112
(75)	Forestry and Logging — Forestiers et bûcherons	32	41	19	23	22	16	20
(77)	Mining and Quarrying Including Oil and Gas Field — Mineurs, carriers, foreurs de puits et travailleurs assimilés	53	75	67	86	46	56	44
(81/82)	Processing — Industries de transformation	1,154	1,544	1,170	1,058	655	785	804
(83)	Machining and Related — Usineurs et travailleurs de secteurs connexes	2,270	2,867	2,529	2,168	982	972	969
(85)	Product Fabricating, Assembling and Repairing — La fabrication, le montage et la réparation	7,232	10,383	6,296	5,747	3,641	4,306	4,034
(87)	Construction Trades Travailleurs du bâtiment	2,287	2,918	2,194	2, 124	1,555	1,543	1,660
(91)	Transport Equipment Operating — Personnel d'exploitation des transports	808	1,195	691	777	618	568	591
(93)	Material Handling and Related, n.e.c. — Manutentionnaires et travailleurs assimilés, n.c.a.	344	447	361	363	244	330	344
(95)	Other Crafts and Equipment Operating — Autres ouvriers qualifiés et conducteurs de machines	316	441	313	305	191	180	183
(99)	Occupations n.e.c. — Travailleurs, n.c.a.	8,261	11,718	9,116	9,210	9,111	9,882	9,369
	Not Stated — Non précisé	1	4	30	106	_		_
	TOTAL WORKERS — TOTAL DES TRAVAILLEURS	47,939	63,745	56,969	55,472	37,109	38,500	38,453
	TOTAL NON-WORKERS TOTAL DES NON-TRAVAILLEURS	64,157	79,372	71,649	65,675	52,048	49,739	45,849
	GRAND TOTAL	112,096	143,117	128,618	121,147	89,157	88,239	84,302



Workers by Province of Intended Destination Travailleurs selon la province de destination envisagée

TABLE IM18, Occupational Groups by Age Groups and Sex

TABLEAU IM18,	Occupations envis	agées (grands	groupes) selon le	es groupes d'âge et le sexe

	Occupational Groups	Grand	Total		Under 20 Years-Ans		20-24 Years-Ans		25-29 Years-Ans	
	Groupes de professions		M H	F	M H	F F	M H	F F	M H	7 7
(00)	Entrepreneurs	1,504	1,286	218			19	11	89	30
(11)	Managerial, Administrative — Directeurs, administrateurs	1,497	1,191	306			42	43	193	88
(21)	Natural Sciences, Engineering and Mathematics — Sciences naturelles, techniques et mathématiques	2,097	1,680	417		2	79	45	448	140
(23)	Social Sciences and Related Fields — Sciences sociales et secteurs connexes	357	154	203			11	14	41	66
(25)	Religion Membres du clergé	396	308	88		_	11	5	56	11
(27)	Teaching — Enseignants	1,263	639	624	18	17	18	66	142	177
(31)	Medicine and Health Personnel médical, techniciens de la santé	1,524	553	971	3	3	39	144	149	332
(33)	Artistic, Literary, Performing Arts and Related — Professionnels des domaines artistiques et littéraires	707	436	271	2	1	53	32	116	86
(37)	Sports and Recreation — Travailleurs spécialisés des sports et loisirs	87	68	19	1	1	14	з	20	7
(41)	Clerical — Personnel administratif	3,087	1,005	2,082	9	34	154	524	315	697
(51)	Sales — Travailleurs spécialisés dans la vente	1,475	1,011	464	6	8	127	114	253	118
(61)	Services — Services	5,279	1,636	3,643	20	24	262	604	481	1,03
(71)	Farming, Horticultural and Animal-Husbandry — Agriculteurs, horticulteurs et éleveurs	1,050	945	105	13	4	203	24	233	32
(73)	Fishing, Hunting, Trapping — Pêcheurs, chasseurs, trappeurs	112	110	2	6	1	42	_	30	_
(75)	Forestry and Logging — Forestiers et bûcherons	20	20	_		_	5	_	7	_
(77)	Mining and Quarrying Including Oil and Gas Field — Mineurs, carriers, foreurs de puits	44	42	2		_	6	1	15	
(81/82)	Processing — Industries de transformation	804	605	199	11	3	117	30	137	64
(83)	Machining — Usineurs	969	930	39	16	2	175	12	307	10
(85)	Fabricating, Assembling and Repairing — La fabrication, le montage et la réparation	4,034	2,437	1,597	48	40	517	409	723	46
(87)	Construction Travailleurs du bâtiment	1,660	1,618	42	30	2	331	9	467	1
(91)	Transport Equipment Operating — Exploitation des transports	591	581	10	2	_	60	2	155	
(93)	Material Handling — Manutentionnaires	344	249	95	7	2	43	17	67	2
(95)	Other Crafts and Equipment Operating — Autres ouvriers qualifiés et conducteurs de machines	183	146	37		1	22	8	47	1:
(99)	Others — Autres	9,369	5,711	3,658	539	427	1,878	1,435	1,565	843
	Not Stated — Non précisé		_	_		_	_		-	-
	TOTAL WORKERS TOTAL DES TRAVAILLEURS	38,453	23,361	15,092	731	572	4,228	3,552	6,056	4,25
	TOTAL NON-WORKERS — TOTAL DES NON-TRAVAILLEURS	45,849	16,905	28,944	10,816	10,403	1,350	3,039	382	2,33
	GRAND TOTAL	84,302	40,266	44,036	11,547	10,975	5,578	6,591	6,438	6,584

TABLE IM18, Occupational Groups by Age Groups and Sex TABLEAU IM18, Occupations envisagées (grands groupes) selon les groupes d'âge et le sexe

Immigrants admis Année civile ---- 1985

35-39 30-34 40-44 45-49 50-54 55-59 60-64 65 & over Years-Ans Years-Ans Years-Ans Years-Ans Years-Ans Years-Ans Years-Ans et plus М F F Μ F М F М F Μ F М F М F М F н н F н F н F н F н F н F н F _ ____ ____ _ _ _ ____ -------------____ _ ----____ _ _ _ ____ _ ____ _ _ ----____ ____ ____ -------------_ _ _ _ _ ____ ____ _ ____ _ _ _ З -----_ ____ _ ----_ -----_ ____ ____ _ _ _ _ ____ _ _ 1,632 4,411 2,772 2,856 1,698 1,254 1,777 1,323 1,013 1,290 1,775 1,224 1,854 2.180 3.240 4,542 4,549 2,889 2,955 1,712 1,828 1,276 1,608 1,068 1,686 1,375 2,023 1,542 1,937 2,299 3,300

TABLE IM19, Country of Last Permanent Residence by Intended Occupations (Major Groups)

Immigrants admis Année civile — 1985

Occupational Groups Groupes de professions Country of Last Permanent Residence Pays de dernière résidence permanente	GRAND TOTAL	Entrepreneurs	Managerial, Administrative Directeurs, Administrateurs	Sciences, Engin, Math. Sciences, techniques et math.	Social Services and Related Sciences sociales et secteurs connexes	Religion Membres du clergé	Teaching L'enseignement	Medicine and Health La médecine et la santé	Art., Lit. and Performing Arts Les domaines artistiques	Sport and Recreation Les sports et loisirs	Clerical and Related Personnel administratif & trav. assimilés	Sales Trav. spéc. dans la vente	Services Trav. spéc. dans les services	Farming, Hort. & Animal — Husbandry Agriculteurs, horticulteurs et éleveurs	Fishing, Hunting, Trapping Pécheurs, chasseurs, trappeurs	Forestry and Logging Travaileurs forestiers
Albania — Albanie Austria — Autriche Azores — Acores Belgium — Belgique GREAT BRITAIN — GRANDE-BRETAGNE England — Angleterre Northern Ireland — Irlande du Nord Scotland — Ecosse Wales — Galles Channel Islands — Iles Anglo-Normandes Bulgaria — Bulgarie	1 170 409 215 4,454 3,639 146 597 71 71 1 39	13 2 37 36 1	1 16 155 141 11 2		2 4 25 22 1 2 		14 14 104 86 3 14 1		4 4 4 3 4 6 2			5 4 108 97 3 7 1	21 28 10 644 451 32 142 19 2		2 2 2 2 2 1	
Canary Islands — Îles Canaries Czechoslovakia — Tchécoslovaquie Denmark — Danemark Finland — Finlande France German Dem. Rep. —	1 903 64 73 1,401		9 2 4 80	91 2 3 80	$\frac{1}{16}$	1 1 11	24 4 53	39 1 5 44	19 2 2 41	5 	63 3 5 68	18 3 1 55	43 7 7 136	5 2 1 11		
Rep. dem. d'Allemagne Germany, Fed. Rep. of — Rép. féd. d'Allemagne Gibraitar Greece — Grece Hungary — Hongrie Iceland — Islande Irish Rep. — Rép. d'Irlande Italy — Italie	28 1,578 1 551 614 7 265 650	176 — — — — 10	41 1 4 2 	2 45 6 40 2 12 7	$\frac{6}{1}$ $\frac{1}{2}$ $\frac{2}{1}$		14 4 14 13 1	29 7 26 1 52 4	1 15 6 12 	1 1 1	44 8 52 18 13	16 10 14 5 11	2 72 77 37 1 36 32	56 1 4 1 8		2
Liechtenstein Lithuania S. R. — Lituanie R.S.S. Luxembourg Madeira — Madère Malta — Malte Netherlands — Pays-Bas Norway — Norvège Poland — Pologne Portugai	2 1 23 68 466 59 3,617 910	 		 12 371 6			— — 3 11 116 6		5 5 48 2	102	1 — 6 13 1 144 17	4 11 26 14	1 2 8 23 1		4 8	
Romania — Roumanie Spain — Espagne Sweden — Suéde Switzerland — Suisse Turkey — Turquie U.S.S.R. — U.R.S.S. Yugoslavia — Yougoslavie	852 103 162 376 206 110 478	3 	4 1 15 15 6 –	104 3 17 12 11 9 25	5 12 1 4 1 1 3	3 2 1 2 2 1 6	30 2 10 8 7 4 8	2 26 1 6 11 4 4 15	10 6 3 7 1 7 10	۰ 	25 2 7 13 4 2 18	11 4 4 8 1 4	96 21 21 14 48 6 6 16	36 1 36 6		
EUROPE	18,859	305	4 19	1,120	133	75	455	649	247	32	776	339	1,520	363	16	1
Algeria Algérie Angola	42 21		3	2	_	_	2	1	1	_	2 1	1	4 2	=	_	-
Benin, Peop. Rep. of — Rép. pop. de Bènin Botswana, Rep. of — Rép. du Botswana Burkina Faso (Upper Volta) —	5 5	1	Ξ	Ξ		=	1	_	Ξ	Ξ	-1	Ξ	Ξ	_		-
Burkina (Haute-Volta) Burundi Cameroun, Fed. Rep. of — Rép. féd. du Cameroun	4 23	=	1	2	_	-	=	_	1	-	1	1	=	-	_	-
Chrital African Rep. — Rép. centrafricaine Chad, Rep. of — Tchad Rép. de Congo, Rep. of — Rép. du Congo Djibouti, Rep. of — Rép. de Djibouti Egypt — Egypte Ethiopia — Ethiopie	18 1 7 3 1 394 742	1 — — 6	 10		 2	1	 10		 			1 13 16				
Gabon, Hep, of — Rép. du Gabon Gambia — Gambie Ghana Guinea Rep. of — Rép. de Guinée Ivory Coast — Côte d'Ivoire Kenya	4 2 194 7 38 271	1 2 6		1 1 2 2	2 1	2 	4 1 3 2	23 — 5 — 3	- - - - - - - - - - - - - - - - - - -		9 9 2 30	1 1 1 1 7	12 12 16	1 2 1 2		
Lesotho Liberia — Libéria Libya — Libye Malagasy Rep. — Rép. Malgache Malawi Mali, Rep. of — Rép. du Mali	8 4 41 50 1 3	 1 		2	 1	1 	2		1		1 - - - -	6				
Mauritania — Mauritanie Morocco — Maroc Mozambique Namibia — Namibie Niger Nigeria	1 338 9 6 1 89	3 	1 7 1 3	8 2 	3 — — 1		3 - - 5	3 — 3	5 	1	14 2 — 3	10 — — —	24 3 2		1 	
Rwanda — Ruanda Senegal — Sénégal Sierra Leone	12 17 14			1	_		1	_	_			2	2 1 2	_		

 TABLEAU IM 19, Pays de dernière résidence permanente selon les occupations envisagées (grands groupes)

TABLEAU IM 19, Pays de dernière résidence permanente selon les occupations envisagées (grands groupes)

Immigrants admis Année civile — 1985

Année civ	/ile — 198	35									_			,	
Mining. Quarrying. Well Drilling Mineurs, carriers, foreurs de puits	Processing industries de transformation	Machining and Related Usineurs et trav. de secteurs connexes	Fabricating, Assembling & Repairing La fabrication, le montage, la reparation	Construction Trades Travailleurs du bâtiment	Transport Equipment Operating Exploitation des transports	Material Handling & Related, n.e.c. Manutentionnaires & trav. assimilés, n.c.a.	Other Crafts & Equip. Operating Autres métiers et conducteurs de machines	Occupations n.e.c. Travailleurs n.c.a	Total Destined to the Labour Force Total destine à la population active	Spouse Conjoint	Children Enfants	Students (18 years and over) Étudiants (18 ans et plus)	Not Classified Non classifie	Total Not Destined to the Labour Force Total non-destiné à la population active	Occupational Groups Groupes de professions Country of Last Permanent Residence Pays de dernière résidence permanente
		2 1 5 3 3 2 1 1 - - - - - - - - - - - - -			2 31 24 7 - 20 31 24 7 - 20 31 2 20 31 2 1 5 6 11 1 4 - 1 1 3 3 2 7 8 6 15 - 2 - 20 3 1 2 - 20 3 1 2 - 20 3 1 2 - 20 - 20 - 20 - 20 - 20 - 20 - 20 - - - - - - - - - - - - -	1 1 1 1 1 1 1 1 1 1 1 1 1 1	1 6 3 1 2 6 3 1 2 1 2 1 2 1 2 1 2 1 2 1 2 1 12 2 1 2 1 2 1 2 1 2 3 54	$ \begin{array}{c} 1 \\ 6 \\ 59 \\ 59 \\ 52 \\ 150 \\ 55 \\ 17 \\ - \\ - \\ - \\ - \\ - \\ - \\ - \\ - \\ - \\ -$	1 67 2199 104 2,340 						Albania — Albanie Austria — Autriche Azores — Açores Belgium — Belgique GREAT BITAIN — GRANDE-BRETAGNE England — Angleterre Northern Ireland — Irlande du Nord Scotland — Ecosse Wales — Calles Channel Islands — Iles Anglo-Normandes Bulgaria — Bulgarie Carany Islands — Iles Canaries Czechoslovakia — Tchécoslovaquie Denmark — Danemark Finland — Finlande France German Dem. Rep. — Rep. Cém. d'Allemagne Garmary, Fed. d'Allemagne Gibraitar Greece — Gréce Hungary — Hongrie Liceland — Islande Italy — Italie Lithuaria S.S.R. — Lituanie R.S.S. Luxembourg Madera — Matére Mata — Matére Norway — Norvége Poland — Pologne Portugal Romania — Roumanie Spain — Espagne Sweden — Suése Switzerland — Suisse Turkey — Turquie US.S.R. — URS.S. Yugoslavia — Yougoslavie
	2				_			4	22	-,				20	Algeria — Algérie
-	Ĩ	1	_	2	2	-	-	7	16	2		12 3	—		Angola Benin, Peop. Rep. of —
=	Ξ	_	1	=	_	=		_	3 1	1	1	1		2 4	Rép. pop. de Bénin Botswana, Rep. of — Rép. du Botswana Burkina Faso (Upper Volta) —
-	-	_		_		-	=		1 10	2 2	-	1 10	_	3 13	i Burkina (Haute-Volta) Burundi
			1		_	-	_	1	4	4	1	9		14 1	Cameroun, Fed. Rep. of — Rép. féd. du Cameroun Central African Rep. — Rép. centrafricaine
=		_		 2	Ξ			2	23		3	1		5	Chad, Rep. of — Tchad Rép. de Congo, Rep. of — Rép. du Congo
	1	2	1 6	2		-	-	44	1 147			56	113	247	Djibouti, Rep. of — Rép. de Djibouti Eavot — Éavote
=	3	11	44	31	19	2	4	320	627 2 1	28	27	58 2 1	2	115 2 1	Ethiopia — Éthiopie Gabon, Rep. of — Rép. du Gabon Gambia — Gambie
	2	3	6	4	3			19 5	84 7	31	13	63	3	110	Ghana Guinea Rep. of — Rép. de Guinée
	1	1	3	2			1	2 9	18 95	3 53	2 12	14 78	1 33	20 176	Ivory Coast — Côte d'Ivoire Kenya
	=		1 1	-			=	1 2	3 2 13	2 		3 22	2	5 2 28	Liberia — Libéria
	2	_	_	=	_	=	=	2	13 1	8	2 5 	17	7	37	Malagasy Rep. — Rép. Malgache Malawi
-	- 2	1	10		2			20	1 1 121	33		2 152	20	2 217	Mauritania — Mauritanie
_		_	_	- - 1	_		=	20	6	- 1	3	- 1		3	Mozambique Namibia — Namibie
	_	_	=	-2	1		=	21	1 46	11	8	20	4	43	Niger Nigeria
=		1			_	_		3 1 3	7 6 11	1	1	4 8 3	1	5 11 3	Senegal — Sénégal Sierra Leone
	_	_	-	_	2	-	-	4	ii	4	8	ž	—	19	

TABLE IM19, Country of Last Permanent Residence by Intended Occupations (Major Groups) TABLEAU IM19, Pays de dernière résidence permanente selon les occupations envisagées (grands groupes)

Immigrants admis Année civile — 1985

ée civile 1985									,							
					se					ĺ	es	1		2		
Occupational Groups					Social Services and Related Sciences sociales et secteurs connexes						assimilés			Farming, Hort. & Animal — Husbandry Agriculteurs, horticulteurs et eleveurs		
Groupes de professions		{		ji ji	p		1		1 SE				8	- Hus et élev	Hunting, Trapping , chasseurs, trappeurs	}
			Managerial, Administrative Directeurs, Administrateurs	, Engin, Math. , techniques et math.	Relate			îtê	Art., Lit. and Performing Arts Les domaines artistiques		Clerical and Related Personnel administratif & trav.	eute	Services Trav. spéc. dans les services	nal	oping	
Country of Last			ninist	Mat	and F ss et s	ge		Medicine and Health La médecine et la santé	form	Sport and Recreation Les sports et loisirs	ated	dans la vente	less	. Anir ticult	, Trap eurs,	Forestry and Logging Travaileurs forestiers
Permanent Residence	DTAL	ars	l, Adr Adr	Engin echn	ices ociale	u cle	ment	nd He	d Per	Recre	d Rel:	dans	dans	ort. 8 5, hor	Hunting, ¹ rs, chasse	d Lo
Pays de dernière résidence permanente	GRAND TOTAL	Entrepreneurs	gerial eurs,	Sciences, F Sciences, t	I Serv	Religion Membres du clergé	Teaching L'enseignement	ine a	it. an	and Poorts	al and	Sales Trav. spéc. (es spéc.	ng, H	Fishing, Hu Pècheurs, d	ry an Ileurs
	GRAM	Entre	Mana	Scien	Socia	Religi	eact	Aedic a mé	rt. L es do	sport es sp	Cleric	ales rav.	iav.	armi	ishin	orest
South Africa, Rep. of									~ ~ ~							
Rép. de l'Afrique du Sud	365	13	17	9	5	6	8	18	7	-	21	17	9	2	_	_
Sudan, Dem. Rep. of — Rép. dém. du Soudan	36	1	1	_	_	_] =	_	_	-	1	_			_	=
Swaziland — Souaziland Tanzania, United Rep. of —	6	-	-	-	-	-	-		-	-	-	-	-	-	-	-
Rép. Unie de Tanzanie Togo, Rep. of — Rép. du Togo	424	15	7	3 1	1			9	2	=	22	28	12	=	_	_
Tunisia — Tunisie Uganda — Ouganda	56 129		3 3	2 3	1	1	1 5	1 6	- <u> </u>	=	4 10	1	5 2		=	
Zaire, Rep. of — Rép. du Zaire Zambia — Zambie	45 19	3	1	1		_	2	2	<u>i</u>	-	1	2		=		-
Zimbabwe	49	2	2		-	1		2	_	-	9	2	1	=	=	
AFRICA — AFRIQUE	3,545	59	73	90	17	15	55	85	26	3	243	112	142	13	1	-
Afghanistan Bahrain — Bahreïn	370 13		2	15	2	-	8	3	4	-	4	3	7		_	-
Bangladesh Bhutan — Bhoutan	94	=		1	1	-	5	2 2	_	-		1	1 15	-		
Brunei Brunei Burma, Union of — Birmanie, Union de	61	3	2	1	=	=		Ξ	Ξ	-	4	3	=			=
China, Peop. Rep. of -	37	-	1				1			-	2	1	2		-	-
Rép. pop. de Chine Cyprus — Chypre	1,883	_	4	17	_	2	16 3	18 1	8	1	30 4	32 1	105 4	79	=	1
Hong Kong India — Inde	7,380 4,028	800 8	151 10	109 40	11	12 6	34 20	35 23	28 3		245 22	149 17	210 43	4 206		
Indonesia, Rep. of — Rép. de l'Indonésie Iran	107 1,728	1	4 39	3	10	=	31	4	1 15	1	6 68	1 47	43 9 73	6	_	_
Iraq Israel — Israël	359 676	3 17	2 22	73 15 37	2		12 8	29 3 9	1 10	1	17 19	4 20	16 41		=	_
Japan — Japon Jordan — Jordanie	205 116	6	13 5	3	 1	5 2	11	2 2	4	_1	6	32	14	<u>i</u>	=	_
Kampuchea, Dem. Rep. of — Rep. dém. de Kampuchea	1,803	_	_	1	1		3	33	2	_	25	4		1		
Korea, Dem, Peop. Rep. of Rép. dém. pop. de Corée	2				'	-			2	_	25	4	14	4		
Korea, Rep. of (South) — Rép. de Corée (Sud) Kuwait — Koweit	934 120	30 12	11	8		10	18	7	8	-	42	42	18	6		
Laos Lebanon — Liban	379	6	5	4	3 1 3		2	1	=	-	3 2	_4	5 3	1	_	=
Macao	1,657 115	1	49 1	42	3	4	20	20 1	16 1		59 5	75 1	70 5	10		
Malaysia — Malaisie Mongolian, Peop. Rep. of —	332	17	10	15		3	2	7	3	-	18	6	33	-	-	-
Rép. pop. de Mongolie Nepal — Népal	1	=	_	_	_	=	_	_	_	-	=	_	1	_	=	
Oman Pakistan	479	6	1	2 7	_	1		5	1	=	1 22	13	13		_	
Philippines, Rep. of the — Rép. des Philippines	3,076	33	31	14	1	5	12	24	13	_	122	23	847	10	_	
Qatar Saudi Arabia — Arabie Saoudite	145	14	2 7 7		_	=	Ē			2	1	5	2	_		-
Saudi Arabia — Arabie Saoudite Singapore — Singapour Sri Lanka — Sri-Lanka	166 815	9	7 25	5 3 37	1 8	2	4 21	5 3 8	1 5		5 8 82	2 11	6	 5	_	=
Syria — Syrie Taiwan — T'ai-wan	265 536	12 42	7 16	7 16	1	1 2	5	6 4	1	2	4 16	13	53 8	1	_	
Thailand — Thailande United Arab Emirates —	73	2		4			–	4		_2	10	15	14 9		_	=
Émirats arabes unis Vietnam, Soc. Rep. of	144	13	9	1			_				3	8	_	_	_	-
Rép. soc. du Viêt-Nam Yemen, Arab Rep. of —	10,404		5	31	4	5	61	64	56	2	114	102	175	93	93	2
Rép. arabe du Yémen Yemen, P.D.R. — R.D.P. du Yémen	20	_	2	_	_	_	_	_	1	_	_	_	_		_	- 1
ASIA — ASIE	4 38,597	1,050	1			-	2		-		_		_			
Australia — Australie	38,597	1,050	453	516	53	61	309	321	185	10	968	608	1,820	432	93	3
New Zealand — Nouvelle-Zélande Papua New Guinea —	355 147	_	17	19 7	8 7	1	16 10	33 18	7 1	3 1	37 8	7 6	32 20	4 6	=	_
Papuasie Nouvelle-Guínée	4			_	—	_		-	_	-	2	_	_		_	_
AUSTRALASIA — AUSTRALASIE	506	-	23	26	15	2	26	51	8	4	47	13	52	10	_	
Belize Costa Rica	28	-	1	1	1		1		_		1	_	_	2		
El Salvador — Salvador	88 2,881	4	27	35	13	1	1 39	27	2 13	=	2 150	57	3 140	42		
Guatemala Honduras	1,063 94		3 1	8 2	1	=	18 1	13 2	3	_1	60 3	18 2	78 7	3	_	=
Mexico — Mexique Nicaragua	369 468	2	15 7	15 12	5 5	_	8 14	10 11	11 3	3	18 37	11 10	18 10	19 7		
Panama St. Pierre & Miquelon —	20	—	2	1	_	-	—	1	_	-	1	_	1		_	_
Saint-Pierre-et-Miquelon U.S.A. — États-Unis	5 6,669	62	383	171	95	221	236	236	159	26	365	 178	220		1	4
NORTH & CENTRAL AMERICA									100	-20			220	49	1	
AMÉRIQUE DU NORD ET AMÉRIQUE CENTRALE	11,685	68	421	245	120	222	318	300	191	30	827	376	477	104		
	11,000	00	721	240	120	644	318	300	191	30	637	276	477	124	1	4

Landed Immigrants Calendar Year — 1985 TABLE IM19, Country of Last Permanent Residence by Interloed Occupations (Million Science), TABLEAU IM19, Pays de dernière résidence permanente selon les occupations envisagées (grands groupes)

Immigrants admis Année cívile — 1985

Annee civ	rile — 198	35													
Mining, Ouarrying, Well Drilling Mineurs, carriers, foreurs de puits	Processing Industries de transformation	Machining and Related Usineurs et trav. de secteurs connexes	Fabricating, Assembling & Repairing La fabrication, le montage, la réparation	Construction Trades Travailleurs du bâtiment	Transport Equipment Operating Exploitation des transports	Materiai Handling & Related, n.e.c. Manutentionnaires & trav assimilés, n.c.a.	Other Crafts & Equip. Operating Autres métiers et conducteurs de machines	Occupations n.e.c. Travaileurs n.c.a.	Total Destined to the Labour Force Total destine à la population active	Spouse Conjoint	Children Enfants	Students (18 years and over) Étudiants (18 ans et plus)	Not Classified Non classifie	Total Not Destined to the Labour Force Total non-destiné à la population active	Occupational Groups Groupes de professions Country of Last Permanent Residence Pays de dernière résidence permanente
	1 1	5	4 13 -1 2 	2 1 	1 4 1 		1 	8 2 26 4 20 5 3 6	154 7 	49 3 92 26 7 8 3 4	32 18 4 16 1 1 11 7 2 4	93 5 1 95 4 16 50 11 5 9	37 3 1 73 6 1 3 5	211 29 6 276 7 29 69 26 13 22	South, Africa, Rep. of — Rép. de l'Afrique du Sud Sudan, Dem, Rep. of — Rép. dém. du Soudan Swaziland — Souaziland Tanzania, United Rep. of — Rep. unie de Tanzanie Togo, Rep. of — Rép. du Togo Turnisia — Tunisie Uganda — Ouganda Zairie, Rep. of — Rép. du Zaire Zambia — Zambie Zimbabwe
-	21	26	94	59	37	6	10	555	1,742	437	211	840	315	1,803	AFRICA — AFRIQUE
	4 1 	$ \begin{array}{c} 1\\ -\\ 1\\ -\\ -\\ -\\ -\\ -\\ -\\ -\\ -\\ -\\ -\\ -\\ -\\ -\\$	14 2 114 2 855 25 57 24 33 65 65 15 1 19 106 8 5 -1 -1 8 28 -1 -1 2 -1 -1 -2 -1 -2 -2 -5 -5 -5 -5 -5 -5 -5 -5 -5 -5	6 1 24 3 15 23 32 23 22 15 32 32 32 32 32 32 32 32 32 32	3 1 2 15 13 28 5 4 4 5 - - - - - - - - - - - - -	2 1 22 1 22 1 22 1 4 5 10 2 1 3 2 1 3 2 1 3 2 1 1 3 2 1 1 3 2 1 1 3 2 1 1 1 1 1 1 1 1 1 1 1 1 1	1 2 1 7 1 3 1 3 1 3 1 3 1 1 3 1 1 1 1 2 1 2 1 1 1 2 1 2	90 18 2 390 760 760 760 760 760 760 388 750 388 750 1 77 117 136 9 29 33 276 8 10 177 117 136 9 29 177 117 136 15 29 11 177 117 136 15 29 11 177 117 136 15 29 11 177 117 138 10 177 117 138 10 177 117 138 10 177 117 138 10 177 117 138 10 177 117 138 10 177 117 138 10 10 10 10 10 10 10 10 10 10	169 9 46 	48 2 19 	57 10 4 26 4155 1623 1405 364 12 3 492 492 492 492 147 8 612 15 7 1 18 217 26 30 10 217 26 30 10 217 26 30 10 217 26 30 10 20 10 10 20 10 20 10 20 10 20 10 20 10 10 20 10 10 20 10 10 10 20 10 10 10 10 10 10 10 10 10 1	87 	9 1 8 1 111 5 371 5 796 90 225 120 6 90 255 13 90 21 27 30 	201 4 48 1 1,44 18 1,071 2,059 2,771 778 1466 3955 123 75 1,102 1 621 80 226 975 81 179 1 3 2 2337 1,574 4 97 109 378 81 62 337 1,574 4 97 109 378 81 109 378 81 109 378 81 109 378 81 109 378 81 109 378 81 109 378 81 109 378 81 109 378 81 109 378 81 109 378 81 109 378 81 109 378 109 109 109 109 109 109 109 109 109 109	Taiwan — Trai-wan Thailand — Thailande United Arab Emirates — Emirats arabes unis Vietnam, Soc. Rep. of — Rép. soc. du Viêt-Nam Yemen, Arab Rep. of — Rép. arabe du Yémen
-			_				_	_	3	1	_			1	Yemen, P.D.R. — R.D.P. du Yemen
4	357 5 1	342 5 1	2,177 10 8	463 5 8	192 3 1	92 	52	5,258 16 4	15,819 234 116 2	7,116 44 10	3,078 8 8	8,091 35 11 1	4,493 34 2	22,778 121 31 2	ASIA — ASIE Australia — Australie New Zealand — Nouvelle-Zélande Papua New Guinea — Papouasie Nouvelle-Guinée
1	6	6	18	13	4	6	1	20	352	55	16	47		154	AUSTRALASIA — AUSTRALASIE
	1 21 23 1 1 2 28	399 15 1 4 	1 203 66 1 8 22 96	1 115 31 1 3 9 2 - 72	26 9 4 3 			8 3 501 203 17 70 98 — 259	17 20 1,472 578 41 222 261 9 9	2 19 171 73 13 62 27 2 2 1 1,231	3 13 506 178 17 38 69 1 3 409	6 34 699 226 21 40 110 6 1,139	2 33 8 2 7 1 2 1 939	11 68 1,409 485 53 147 207 11 5 3,718	Beitze Costa Rica El Salvador — Salvador Guatemala Honduras Mexico — Mexique Nicaragua Panama St. Pierre & Miquelon — Saint-Pierre-et-Miquelon
6	77	86	399	234	77	59	40	1,159	5,571	1,601		2,281	995	6,114	NORTH & CENTRAL AMERICA AMERIQUE DU NORD ET AMERIQUE CENTRALE

TABLE IM19, Country of Last Permanent Residence by Intended Occupations (Major Groups)

admis admis

Immigrants admis Année civile — 1985

civile — 1985		1	T	1				1			I		· · · · · · · · · · · · · · · · · · ·	T		
Occupational Groups Groupes de professions Country of Last Permanent Residence Pays de dernière résidence permanente	GRAND TOTAL	Entrepreneurs	Managerial, Administrative Directeurs, Administrateurs	Sciences, Engin, Math. Sciences, techniques et math.	Social Services and Related Sciences sociales et secteurs connexes	Religion Membres du clergé	Teaching L'enseignement	Medicine and Health La médecine et la santé	Art., Lit. and Performing Arts Les domaines artistiques	Sport and Recreation Les sports et loisirs	Clerical and Related Personnel administratif & trav. assimilés	Sales Trav. spéc. dans la vente	Services Trav. spèc. dans les services	Farming, Hort. & Animal — Husbandry Agriculteurs, horticulteurs et éleveurs	Fishing, Hunting, Trapping Pêcheurs, chasseurs, trappeurs	Forestry and Logging Travailleurs forestiers
Anguilla Anigua & Barbuda — Anigua et Barbuda Bahama Islands — Iles Bahamas Barbados — Bersbade Bermuda — Bermudes Cuba Dominica — La Dominique Dominica — Carnade Guadeloupe Haiti — Haiti Jamaica — Jamaique Martinique Montserrat Netherlands Antilles — Antilles néerlandaises Nevis Puerto Rico — Porto-Rico St. Lucia — Saint-Christophe St. Uccent — Saint-Christophe St. Vincent — Saint-Christophe St. St. St. St. Saint-Christophe St. St. St. St. St. St. St. St. St. St.	2 56 35 284 33 148 84 169 9 9 7 2,922 2,5 23 8 2,22 2,31 78 192 670 1	 		1 2 4 2 3 6 1 1 2 1 2 13			1 1 2 6 1 1 1 6 1 1 1 1 1 1 1 1 1 1 1 1 1	1 5 3 1 2 1 8 1 4 1 9 9			3 15 1 7 1 2 5 1 19 90 	1 1 1 1 1 1 1 1 1 1 1 1 1 1	8 5 76 4 11 16 6 5 4 1 5 3 4 1 5 2 2 10 22 61 54	 		
CARIBBEAN ANTILLES	6,132	9	49	34	9	11	48	73	21	4	187	36	906	46	1	
Argentina — Argentine Bolivia — Bolivie Brazil — Brésil Chile — Chili Colombia — Colombie Ecuador — Equateur French Guiana — Guyane française Guyana — Guyane Paraguay Peru — Pérou Surinam Uruguay Venezuela	218 45 162 534 213 210 1 2,301 47 327 17 93 188	2 	7 5 4 5 21 5 2 6	2 2 4 7 4 1 22 2 7 7 8	$ \begin{array}{c} 1 \\ -3 \\ -2 \\ -1 \\ -1 \\ 1 \\ -1 \\ 1 \end{array} $		4 	$ \begin{array}{c} 6 \\ -4 \\ 4 \\ 1 \\ 3 \\ -1 \\ 14 \\ -3 \\ 2 \\ 3 \\ 3 \\ \end{array} $	$ \begin{array}{c} 6 \\ 1 \\ 3 \\ 2 \\ 1 \\ 3 \\ - \\ 4 \\ 4 \end{array} $		6 1 10 18 4 3 1 125 5 2 3 5	5 1 4 6 2 1 31 2 6 	$ \begin{array}{r} 14 \\ 1 \\ 39 \\ 21 \\ 8 \\ \hline 43 \\ \hline 13 \\ 15 \\ \end{array} $	1 2 		
SOUTH AMERICA — AMÉRIQUE DU SUD	4,356	9	55	59	10	10	46	40	27	4	183	63	343	46		
Cape Verde — Cap-Vert Comoros — Rép. Féd. Islamique des Comores Fiji — Fidji French Polynesia — Polynèsie française Mauritius — Île Maurice New Caledonia — Nouvelle-Calédonie Reunion — Réunion Samoa American — Samoa Américaine Seychelles Tonga U.S. Trust Territory of the Pacific Islands — Îles du Pacifique, sous la tutelle Américaine	1 444 2 157 1 2 1 7 5 1	2 2 1 1 1 1 1	2 2 1 1	3 3 1 1 1			2 4 	2 2 2 1 1				23 5 				
OCEANIA AND OTHER OCEAN								5	2		46	28	19	16		
ISLANDS — OCÉANIE ET AUTRES	622	4	4	7	_	-										
ISLANDS — OCÉANIE ET AUTRES ILES OCÉANIENNES Not Stated — Non précisé	622	4	4	7	<u> </u>	_	6	-		-			-		<u> </u>	+

Immigrants admis Année civile — 1985

Mining, Quarrying, Well Drilling Mineurs, carriers, foreurs de puits	Processing Industries de transformation	Machining and Related Usineurs et trav. de secteurs connexes	Fabricating, Assembling & Repairing La fabrication, le montage, la réparation	Construction Trades Travaileurs du bâtiment	Transport Equipment Operating Exploitation des transports	Material Handling & Related, n.e.c. Manutentionnaires & Irav. assimilés, n.c.a.	Other Crafts & Equip. Operating Autres métiers et conducteurs de machines	Occupations n.e.c. Travailleurs n.c.a	Total Destined to the Labour Force Total destine à la population active	Spouse Conjoint	Children Enfants	Students (18 years and over) Étudiants (18 ans et plus)	Not Classified Non classifié	Total Not Destined to the Labour Force Total non-destiné à la population active	Occupational Groups Groupes de professions Permanent Residence Pays de dernière résidence permanente
	1 1 4 1 2 1 - - - - - - - - - - - - -		3 1 1 1 1 2 5 3 4 1 11 1 1 1 2 1 6 3 4			2 2 2 3 3 3 4 3 2 8 3 3 4 3 2 8 3 1 1 1		1 2 3 255 2 2 21 5 5 11 16 125 346 1 1 7 7 12 49	2 23 18 158 8 8 8 8 8 8 30 30 30 33 8 9 5 5 22 2 1,383 8 4 2 	1 2 111 5 11 3 11 11 97 147 - 2 12 12 96	3 1 2 1 10 1 1 1 1 1 1 1 1 1 2 3 13 13 13 13 13 13 13 13 13	24 11 866 57 33 44 18 578 578 578 578 1,139 1,139 11 14 2 12 355 60 187 			Anguilla Antiqua & Barbuda — Antiqua & Barbuda — Antiqua et Barbuda Bahama Islands — lies Bahamas Barbados — Barbade Bermuda — Bermudes Cuba Dominica — La Dominique Dominica — Grenade Guadeloupe Haiti — Haiti Jamaica — Jamaique Montserrat Netherlands Antilles — Antilles neerlandaises Nevis Puerto Rico — Porto-Rico St. Lucia — Sainte-Lucie St. Lucia — Sainte-Lucie St. Lucia — Sainte-Lucie St. Lucia — Sainte-Lucie St. Vincent — Sainte-Lucie St. Vincent — Sainte-Lucie St. Vincent — Sainte-Lucie St. Vincent — Sainte-Lucie St. Vincent — Sainte-Lucie St. Vincent — Sainte-Lucie St. Vincent — Sainte-Lucie St. Vincent — Sainte-Lucie St. Vincent — Sainte-Lucie St. Vincent — Sainte-Lucie St. Vincent — Sainte-Lucie St. Vincent — Sainte-Lucie St. Vincent — Sainte-Lucie St. Vincent — Sainte-Lucie
1	54	57	224	134	45	52	14	628	2,643	412	267	2,309	501	3,489	CARIBBEAN ANTILLES
	1 4 10 1 4 15 3 3 2	6 1 9 1 4 49 4 -2 1	14 6 17 8 17 124 18 1 18 5	3 5 15 16 28 6 1 3 3	2 4 1 17 1 1 1 1 1	1 5 1 3 22 3 	2 1 5 1 1	13 3 9 63 17 29 449 21 23 2 9 12	92 13 74 212 78 85 1 1,169 27 137 7 44 83	44 5 29 84 41 33 	14 12 23 81 26 18 49 24 24 22	47 9 22 104 555 535 8 63 4 19 44	21 6 14 53 13 19 	126 32 88 322 135 125 1,132 20 190 10 49 105	Argentina — Argentine Bolivia — Bolivie Brazil — Brésil Chile — Chili Colombia — Colombie Ecuador — Équateur French Guiana — Guyane française Guyana — Guyane Paraguay Peru — Pérou Surinam Uruguay Venezuela
	43	77	215	71	26	35	10	650	2,022	620	261	965	488	2,334	SOUTH AMERICA AMÉRIQUE DU SUD
		7	42 3 		7		2		 228 51 1 228 51 1 2 3 		12 4 	1 1 84 36 1 2 1	 38 35 1 1	1 216 2 106 2 5 2	Cape Verde — Cap-Vert Comoros — Rép. Féd. Islamique des Comores Fiji — Fidji French Polynesia — Polynésie française Mauritius — Île Maurice New Caledonia — Nouvelle-Calédonie Reunion — Réunion Samoa American — Samoa Américaine Seychelles Tonga U.S. Trust Territory of the Pacific Islands — Îles du Pacifique, sous la tutelle Américaine
	1	7	45	16	8	1	2	69	286	120	16	126	74	336	OCEANIA AND OTHER OCEAN ISLANDS — OCÉANIE ET AUTRES ÎLES OCÉANIENNES
44		969	4,034	— 1,660			— 183	9,369	— 38,453	— 13,041	— 6,522			— 45,849	Not Stated — Non précisé GRAND TOTAL

Landed Immigrants Calendar Year — 1985

 TABLE IM20, Selected Occupations (Intended) by Province of Intended Destination

 TABLEAU IM20, Occupations (envisagées) selon la province de destination envisagée

Immigrants admis Année cívile — 1985

Intended Occupation												[]		Not
Profession envisagée	CANADA	Nfld. TN.	P.E.I. Î.PÊ.	N.S. NÉ.	N.B. NB.	Que. Qué.	Ont.	Man.	Sask.	Alta. Alb.	N.W.T. T.NO.	В.С. СВ.	Yukon	Stated Non précisée
ENTREPRENEURS	1,504	-	2	6	16	347	651	60	55	55	_	308	4	-
MANAGERIAL, ADMINISTRATIVE AND RELATED -														
DIRECTEURS, ADMINISTRATEURS ET PERSONNEL ASSIMILÉ			1		1)			1	
Officials and Administrators Unique to Government — Fonctionnaires et administrateurs de l'administration publique	38	1	1	2	1	9	17	2	1	2	_	2	-	_
Other Managers and Administrators		· ·		-				-		-		-	1	
Autres directeurs et administrateurs	1,031	2	2	22	3	231	510	18	9	70		163	1	- 1
Related to Management and Administration — Cadres administratifs et travailleurs assimilés	428	1	i _	6	3	79	226	10	4	38	-	61	_	_
								L						
TOTAL	1,497	4	3	30	7	319	753	30	14	110	-	226	1	— —
NATURAL SCIENCES, ENGINEERING AND MATHEMATICS — TRAVAILLEURS DES SCIENCES NATURELLES, TECHNIQUES ET MATHÉMATIQUES										j				
Physical Sciences — Sciences physiques Chemists — Chimistes	50	1			1	11	24	3	1		1	7	_	
Geologists and Related — Géologues et scientifiques assimilés	50			2	1	4	24	-	2	11	1	6	_	-
Physicists — Physiciens	33	_	_	1	-	7	19	3	1	1	i -	1		_
Occupations in Physical Sciences, n.e.c														
Travailleurs spécialisés dans les sciences physiques, n.c.a.	68	-	-	2	2	24	27	1	1	3	-	8	- 1	-
Life Sciences — Sciences biologiques et agronomiques Agriculturists and Related Scientists —													1	
Agronomes et scientifiques assimilés	65	-	_	_	1	25	17	3	4	7		8	_	
Biologists and Related Scientists —													1	
Biologistes et scientifiques assimilés	116	2	-	3	3	20	47	3	5	18		15	-	-
Life Sciences, n.e.c. — Sciences biologiques et agronomiques, n.c.a. Architects and Engineers — Architectes et ingénieurs	42	-	-	1	1	8	15	4	1	5	-	7	- 1	-
Architects — Architectes	64	_	_	_	_	21	32	1	1	3		6	_	_
Chemical Engineers — Ingénieurs chimistes	39	_	_	-		10	17	3	_	4	- 1	5	-	-
Civil Engineers — Ingénieurs civils	171	1		7	2	50	81	8	3	6	1	12		-
Electrical Engineers — Ingénieurs électriciens	183	1	-	2	2	45	99	4	3	17	-	10	-	-
Industrial Engineers — Ingénieurs en organisation	41	-	-	1	2	9	24	1	-	3	-	1	-	-
Mechanical Engineers — Ingénieurs mécaniciens Matallurgical Engineera — Ingénieurs métallurgistes	129	- 1	- 1	2	1	31	65	5	3	8	-	14	-	-
Metallurgical Engineers — Ingénieurs métallurgistes Mining Engineers — Ingénieurs des mines	20	_	=	1		10	7 5	1	_	2		_	_	
Petroleum Engineers — Ingénieurs du pétrole	8		_			_	2	1	_	4		1		
Aerospace Engineers Ingénieurs en aérospatiale	25	_	_	_	_	14	10	_	-	_		l i	_	_
Nuclear Engineers — Ingénieurs en sciences nucléaires	3	_	_	- 1		2		1		_] _	-
Architects and Engineers, n.e.c. — Architectes et ingénieurs, n.c.a.	53	-	-	1	3	7	23	4	7	5		3		
Other Architecture and Engineering —													1	
Autres architecture et ingénierie Surveyors — Arpenteurs-géomètres	33	_		1	1	3	20	1	1	5	-	1	1	_
Draughtsmen — Dessinateurs	124	_		4	1	21	64	3	6	11	_	14	_	
Other Occupations in Architecture and Engineering, n.e.c				i .		1	•	, i	ľ			1		
Autres architecture et ingénierie, n.c.a.	441	3	-	6	6	90	243	17	6	35	- 1	35		-
Mathematics, Statistics, Systems Analysis and Related Fields —												'		1
Mathématiques, statistiques, analyse organique et secteurs connexes														
Mathematicians, Statisticians and Actuaries — Mathématiciens, statisticiens et actuaires	22	1	_	2		6	10							1
Systems Analysts, Computer Programmers and Related Occupations —	22	'	_	2	_	0	13	_		_	-		-	
Analystes et programmeurs en informatique et travailleurs assimilés	307		I _	4	5	52	184	9	2	16	1 1	34	_	I _
Occupations in Mathematics, Statistics, Systems Analysis and Related					, in the second se			Ů						
Fields, n.e.c. —														
Travailleurs spécialisés dans les mathématiques, la statistique,						Ι.		Ι.	1					
l'analyse organique et les secteurs connexes, n.c.a.	4	<u> </u>				1	2	1		-	<u> </u>	<u> </u>		<u> </u>
TOTAL	2,097	9		40	32	471	1,063	77	47	165	4	189	-	-
SOCIAL SCIENCES AND RELATED FIELDS														
SCIENCES SOCIALES ET SECTEURS CONNEXES														
Social Sciences — Sciences sociales				_						_				
Economists Économistes Socialegista Anthropologista and Balatad Social Selections	61	- 1	-	2		16	28	1	2	7		5	-	- 1
Sociologists, Anthropologists and Related Social Scientists — Sociologues, anthropologues et spécialistes assimilés	10	_		_	_	1 1	6		1	2	_	_	_	_
Psychologists — Psychologues	44	2	_	1	_	14	13	4	3	3	1	4	=	1 -
Social Sciences, n.e.c. — Sciences sociales, n.c.a.	34		_	1	_	9	13	l i	1	2		7	_	_
Social Work and Related Fields — Sociaux et secteurs connexes				1										
Social Workers — Travailleurs sociaux	47	1	-	-	-	12	22	-		6	-	6	-	-
Social Work and Related Fields, n.e.c. — Sociaux et secteurs connexes, n.c.a.		1					-	_		-				1
Sociaux et secteurs connexes, n.c.a. Law and Jurisprudence — Hommes de loi et travailleurs assimilés	50 55	_	_	1	_	10	23 24	2 3	1	5		8	_	_
	55		_	-	-	13	24	3	1	9	-	3	-	-
				1	1	1	1		1	1	1	1	1	
Library, Museum and Archival Sciences — Personnel spécialisé des bibliothèques, musées et archives														
Library, Museum and Archival Sciences —	23	_	_	1	1	4	11	1	-	4	-	1	- 1	- 1
Library, Museum and Archival Sciences — Personnel spécialisé des bibliothéques, musées et archives Librarians and Archivists — Bibliothécaires et archivistes Library, Museum and Archival Sciences, n.e. c. —		-	-	1	1				-	4	-	1	-	-
Library, Museum and Archival Sciences — Personnel spécialisé des bibliothéques, musées et archives Librarians and Archivists — Bibliothécaires et archivistes Library, Museum and Archival Sciences, n.e.c. — Personnel spécialisé des bibliothéques, musées et archives, n.c.a.	23	1		1	1	4	11 4	1		4	-	1	-	-
Library, Museum and Archival Sciences — Personnel spécialisé des bibliothéques, musées et archives Librarians and Archivaists — Bibliothécaires et archivistes Library, Museum and Archival Sciences, n.e.c. — Personnel spécialisé des bibliothéques, musées et archives, n.c.a. Other Social Sciences and Related Fields —	7	1	_	-	_	1	4	1		_	-	-	-	-
Library, Museum and Archival Sciences — Personnel spécialisé des bibliothéques, musées et archives Librarians and Archivists — Bibliothécaires et archivistes Library, Museum and Archival Sciences, n.e.c. — Personnel spécialisé des bibliothéques, musées et archives, n.c.a.				1	1 					4	-	1 	- - -	- - -

Immigrants admis Année civile — 1985

TABLE IM20, Selected Occupations (Intended) by Province of Intended Destination

TABLEAU IM20, Occupations (envisagées) selon la province de destination envisagée

Intended Occupation		Nfid.	P.E.I.	N.S.	N.B.	Que.				Alta.	N.W.T.	B.C.		Not Stated
Profession envisagée	CANADA	TN.	Î.PÉ.	NÉ.	NB.	Qué.	Ont.	Man.	Sask.	Alb.	T.NO.	СВ.	Yukon	Non
RELIGION — MEMBRES DU CLERGÉ ET ASSIMILÉS	396	4	2	9	6	75	159	17	16	51	1	56	_	
TEACHING AND RELATED ENSEIGNANTS ET PERSONNEL ASSIMILÉ														
University Teaching and Related — Professeurs d'université et personnel assimilé	461	10	-	18	8	99	193	10	20	55		48	_	
Elementary and Secondary School Teaching and Related —														
Enseignants des écoles primaires et secondaires et personnel assimilé Other Teaching and Related —	516	3	-	7	6	97	246	19	14	58	1	65		
Autres enseignants et personnel assimilé	286	_	2	7	2	46	135	11	9	30	2	42	-	-
TOTAL	1,263	13	2	32	16	242	574	40	43	143	3	155	-	-
MEDICINE AND HEALTH — PERSONNEL MÉDICAL, TECHNICIENS DE LA SANTÉ ET TRAVAILLEURS ASSIMILÉS Health Diagnosing and Treating — Diagnostic et traitement des maladies														
Physicians and Surgeons Médecins et chirurgiens	344	15	-	12	7	61	127	25	23	37	_	37	_	_
Dentists — Dentistes Veterinarians — Vétérinaires	47	6	-	1	-	3	22	1	1	6	3	4	-	-
Osteopaths and Chiropractors — Osteopathes et chiropracteurs	16 6	1	_	1	1	2 1	7	_	1	1	_	3	_	
Health Diagnosing and Treating Occupations, n.e.c. — Personnel spécialisés dans le diagnostic et le traitement										Ű				
des maladies, n.c.a.	25	—		- 1	-	2	15	2	2	-	-	4		-
Nursing, Therapy and Related Assisting Occupations — Personnel spécialisé et auxiliaires des soins infirmiers et thérapeutiques														
Supervisors, Nursing Occupations — Infirmières surveillantes	-	-	-	-	-	_	-	_	-	_	_	_	_	-
Nurses, Graduate, Except Supervisors Infirmières diplômées, à l'exception des surveillantes	283	5	1	5	5	35	129	9	9	36	_	49	_	_
Physiotherapists, Occupational and Other Therapists -														
Physiothérapeutes, ergothérapeutes et autres Nursing, Therapy and Related Assisting Occupations, n.e.c. — Personnel spécialisé et auxiliaires des soins infirmiers	148	4	-	5	5	15	61	6	8	20	-	24	-	-
et therapeutiques, n.c.a. 2014 reference and Health —	326	-	2	6	3	40	159	21	9	41	_	44	1	-
Autres médicaux, techniciens de la santé et travailleurs assimilés														
Pharmacists Pharmaciens	52	-	_	1	1	7	34	1	_	1	-	7	—	-
Optometrists — Optométristes Other Medicine and Health.n.e.c. —	8	_	-	1	-	3	2	_	-	2	-	_	-	-
Autres médicaux, techniciens de la santé et travailleurs assimilés, n.c.a.	269	_	1	4	_	46	123	6	12	33	_	44	_	_
TOTAL	1,524	31	4	36	22	215	679	71	65	180	3	217	1	_
RTISTIC, LITERARY, PERFORMING ARTS AND RELATED — RROFESSIONNELS DES DOMAINES ARTISTIQUES ET LITTÉRAIRES ET PERSONNEL ASSIMILÉ rine and Commercial Art, Photography and Related Fields—														
Beaux-arts, arts commerciaux, photographie et domaines connexes Advertising and Illustrating Artists —														
Dessinateurs, publicitaires et illustrateurs	67	1	1	-	1	11	29	1		8	-	15	-	-
Fine and Commercial Art, Photography and Related Fields, n.e.c. — Beaux-arts, commerciaux, photographie et domaines connexes, n.c.a.	271	_	1	2	_	82	111	14	6	21	_	33	1	_
Performing and Audiovisual Arts Artistes et techniciens de la scène, de la radio et de l'écran	235	_	_	2	1	61	109	8	2	19	_	33	_	_
Vriters — Rédacteurs Writers and Editors, Publication —														
Directeurs littéraires, chefs de la rédaction et travailleurs assimilés Writers and Editors: Radio, Television, Theatre and Motion Pictures —	64	-	-	3		13	31	1	-	6	-	10	_	
Auteurs et rédacteurs de la radio, de la télévision, de la scène et de l'écran	13	<u> </u>	_			2	5	1	-	1	-	4	_	-
Writers, n.e.c. — Rédacteurs, n.c.a. TOTAL	57	1	- 2	- 7	1	15 184	24 309	- 25	2 10	5	_	9	-	-
PORTS AND RECREATION	107		2	/	3	184	309	25	10	60	_	104	1	-
RAVAILLEURS SPÉCIALISÉS DES SPORTS ET LOISIRS	87		_	_	-	12	47	2	1	8	-	17	_	
LERICAL AND RELATED — ERSONNEL ADMINISTRATIF ET TRAVAILLEURS ASSIMILÉS														
Stenographic and Typing — Sténographies et dactylographies	913	2	-	8	4	155	483	26	13	88	1	133	_	-
Bookkeeping, Account-Recording and Related — Teneurs de livres, commis en comptabilité et travailleurs assimilés	854	3	_	12	10	119	438	32	25	97	_	117	1	_
Office Machine and Electronic Data-Processing Equipment Operators Operateurs sur machines de bureau et matériel	004	5	_	12	10	113	400	52	20	31	_		1	_
mecanographique électronique	106	1		2	-	10	67	3	1	12	_	10		-
Material Recording, Scheduling and Distributing — Magasiniers, ordonnanciers et distributeurs	182			1	_	34	90	7	8	23	_	19	_	
Library, File and Correspondence Clerks and Related —			_	'	_		90	'	0	23	-	19	_	_
Commis de bibliothèque, classeurs-archivistes Reception, Information, Mail and Message Distribution	46	1	-	-	-	9	18	1	-	3	-	14		-
Réceptionnistes, hôtesses d'accueil, facteurs et messagers	161		_	1	_	29	96	4	3	14	1	13	_	_
Other Clerical and Related — Autre personnel administratif et travailleurs assimilés		~												
	825	2	-	10	9	106	437	28	11	103	3	116		
TOTAL		9												

Landed Immigrants Calendar Year — 1985

TABLE IM20, Selected Occupations (Intended) by Province of Intended Destination TABLEAU IM20, Occupations (envisagées) selon la province de destination envisagée

Immigrants admis Année civile — 1985

		Nfid.	P.E.I.	N.S.	N.B.	Que.				Alta.	N.W.T.	B.C.		Not Stated
Profession envisagée	CANADA	TN.	î.pé.	NÉ.	н.в. NВ.	Qué.	Ont.	Man.	Sask.	Alb.	T.NO.	СВ.	Yukon	Non précisé
ALES — TRAVAILLEURS SPÉCIALISÉS DANS LA VENTE														
Sales, Commodities — Vendeurs de biens de consommation	1,322	_		12	7	275	606	42	18	149	-	211	2	_
Sales, Services — Vendeurs de services	96		-	2	1	15	52 36	1 2	1	7	_	17 5	-	
Other Sales — Autres travailleurs spécialisés dans la vente	57		-			11			1				2	<u> </u>
TOTAL	1,475	-	_	14	8	301	694	45	20	158	_	233	2	<u>↓ −</u>
SERVICES — SERVICES Protective Service — Services de protection	147		_	1	2	20	92	8	_	11	1	11	1	l
Food and Beverage Preparation and Related Service —	1				-	20		•						
Préparation des aliments et boissons et services connexes	1,218	4	1	15	6	303	557	40	24	111	1	156	-	-
Lodging and Other Accommodation							-			6		14		
Services de logement et secteurs connexes Housekeepers, Servants and Personal Services, n.e.c. —	106	_		2	-	21	60	1	2	0		14	_	_
Bonnes, domestiques et services personnels, n.c.a.	1.396	1	1	15	4	258	477	36	6	278	-	320	_	-
Child Care Occupations — Travailleurs dans le soin des enfants	1,428	1	3	16	4	48	1,261	19	2	24	1	49	_	-
Personal Service — Services personnels	469	1	1	3	3	142	211	14	11	40	-	43	-	-
Apparel and Furnishings Service —				ĺ										
Entretien des vêtements et des tissus d'ameublement	57		1	5	. 1	12 94	39 236	1 9	1	3 61	_	40		
Other Services — Autres services	458													
TOTAL	5,279	7	7	57	20	898	2,933	128	57	534	3	634	1	-
FARMING, HORTICULTURAL AND ANIMAL-HUSBANDRY — AGRICULTEURS, HORTICULTEURS ET ÉLEVEURS														
Farmers — Exploitants agricoles	221	_	3	5	8	30	98	25	6	23	_	23	_	_
Farm Management Directeurs d'exploitations agricoles	43	-	1	1		1	28	2	2	1	-	7	-	-
Other Farming, Horticultural and Animal-Husbandry —								I						
Autres agriculteurs, horticulteurs et éleveurs	786	1	1	3	1	49	365	40	19	96		211	-	-
TOTAL	1,050	1	5	9	9	80	491	67	27	120	-	241	_	-
FISHING, HUNTING, TRAPPING AND RELATED — PÉCHEURS, CHASSEURS, TRAPPEURS ET TRAVAILLEURS ASSIMILÉS	112	1	_	14	7	4	38	5	-	7	-	36	-	
FORESTRY AND LOGGING - FORESTIERS ET BÛCHERONS	20	_	-	-	-	2	6	-	1	3	-	8	-	-
MINING AND QUARRYING INCLUDING OIL AND GAS FIELD — MINEURS, CARRIERS, FOREURS DE PUITS ET TRAVAILLEURS ASSIMILÉS	44	1	_	2	2	1	21	3	1	6	_	7	-	-
PROCESSING - INDUSTRIES DE TRANSFORMATION														
Mineral Ore Treating — Traitement du minerai	5	-	-	-	-	i —	4		-	1	-	-	-	-
Metal Processing and Related —								<u>^</u>		9				
				3	_	8	83	6	2			1		
Métallurgistes et travailleurs assimilés	122			1						, v	-	11	-	
Clay, Glass and Stone Processing, Forming and Related —	122											11	-	
			1	_		7	10	10	_	2	_	11		_
Clay, Glass and Stone Processing, Forming and Related — Confectionneurs de produits en argile, en verre et en pierre et	122 34	_	1	-	_		10	10	_		_			-
Clay, Glass and Stone Processing, Forming and Related — Confectionneurs de produits en argile, en verre et en pierre et travailleurs assimilés Chemicals, Petroleum, Rubber, Plastic and Related Materials Processing —		_	1	-	_		10	10	_		-			-
Clay, Glass and Stone Processing, Forming and Related — Confectionneurs de produits en argile, en verre et en pierre et travailieurs assimilés Chemicals, Petroleum, Rubber, Plastic and Related Matenals Processing — Traitement des produits chimiques, du pétrole, du caoutchouc, du	34	_			_	7			_	2	_	4	_	-
Clay, Glass and Stone Processing, Forming and Related — Confectionneurs de produits en argile, en verre et en pierre et travailieurs assimilés Chemicals, Petroleum, Rubber, Plastic and Related Materials Processing — Traitement des produits chimiques, du pétrole, du caoutchouc, du plastique et de matières analogues			1	-	-		10 31	10 2	_		-		_	-
Clay, Glass and Stone Processing, Forming and Related — Confectionneurs de produits en argile, en verre et en pierre et travailleurs assimilés Chemicals, Petroleum, Rubber, Plastic and Related Materials Processing — Traitement des produits chimiques, du pétrole, du caoutchouc, du plastique et de matières analogues Food, Beverage and Related Processing —	34	1			_	7				2	- - 1	4	-	-
Clay, Glass and Stone Processing, Forming and Related — Confectionneurs de produits en argile, en verre et en pierre et travailieurs assimilés Chemicals, Petroleum, Rubber, Plastic and Related Materials Processing — Traitement des produits chimiques, du pétrole, du caoutchouc, du plastique et de matières analogues	34 52 379	- 1 -		- 1		7 7 96	31 164	2	9	2 6 45		4 3 39	-	-
Clay, Glass and Stone Processing, Forming and Related — Confectionneurs de produits en argile, en verre et en pierre et travailieurs assimilés Chemicals, Petroleum, Rubber, Plastic and Related Matenals Processing — Traitement des produits chimiques, du pétrole, du caoutchouc, du plastique et de matières analogues Food, Beverage and Related Processing — Industrie des aliments et boissons et travailleurs assimilés Wood Processing Except Paper Pulp — Industrie du bios à l'exclusion de la pàte à papier	34 52	- 1 -		- 1	- 1	7	31	2		2		4	-	-
Clay, Glass and Stone Processing, Forming and Related — Confectionneurs de produits en arglie, en verre et en pierre et travailieurs assimilés Chemicals, Petroleum, Rubber, Plastic and Related Matenals Processing — Traitement des produits chimiques, du pétrole, du caoutchouc, du plastique et de matières analogues Food, Beverage and Related Processing — Industrie des aliments et boissons et travailleurs assimilés Wood Processing Except Paper Pulp — Industrie du bois a l'exclusion de la pâte à papier Pulp and Papermaking and Related — Pulp and Papermaking and Related —	34 52 379 14	1		- 1		7 7 96 1	31 164 5	2 19 —	9	2 6 45	1 -	4 3 39	-	-
Clay, Glass and Stone Processing, Forming and Related — Confectionneurs de produits en argile, en verre et en pierre et travailieurs assimilés Chemicals, Petroleum, Rubber, Plastic and Related Materials Processing — Traitement des produits chimiques, du pétrole, du caoutchouc, du plastique et de matières analogues Food, Beverage and Related Processing — Industrie des aliments et boissons et travailleurs assimilés Wood Processing Except Paper Pulp — Industrie du bois à l'exclusion de la pâte à papier Pulp and Papermaking and Related — Industrie de la pâte à papier et du papier et travailleurs assimilés	34 52 379 14 10	-		1 3		7 96 1 5	31 164 5 3	2 19 1	9	2 6 45 3 1		4 3 39		-
Clay, Glass and Stone Processing, Forming and Related — Confectionneurs de produits en argile, en verre et en pierre et travailieurs assimilés Chemicals, Petroleum, Rubber, Plastic and Related Matenals Processing — Traitement des produits chimiques, du pétrole, du caoutchouc, du plastique et de matières analogues Food, Baverage and Related Processing — Industrie des aliments et bolssons et travailleurs assimilés Wood Processing Except Paper Pulp — Industrie dus à l'exclusion de la pâte à papier Pulp and Papermaking and Related — Industrie de la pâte à papier et du papier et travailleurs assimilés Textile Processing — Travailleurs du textile	34 52 379 14			- 1	1 	7 7 96 1	31 164 5	2 19 —	9	2 6 45	1	4 3 39 3		-
Clay, Glass and Stone Processing, Forming and Related — Confectionneurs de produits en argle, en verre et en pierre et travailieurs assimilés Chemicals, Petroleum, Rubber, Plastic and Related Matenals Processing — Traitement des produits chimiques, du pétrole, du caoutchouc, du plastique et de matières analogues Food, Beverage and Related Processing — Industrie des aliments et boissons et travailleurs assimilés Wood Processing Except Paper Pulp — Industrie dus aliments et du papire retravailleurs assimilés Textile Processing and Related — Industrie de la pâte à papire et du papire et travailleurs assimilés Textile Processing — Travailleurs du textile Other Processing — Autres industries de transformation	34 52 379 14 10 167 21	 				7 96 1 5 43 4	31 164 5 3 68 9	2 19 — 1 6 1	9 1 6 	2 6 45 3 1 20 6		4 3 39 3 18 	-	-
Clay, Glass and Stone Processing, Forming and Related — Confectionneurs de produits en arglie, en verre et en pierre et travailieurs assimilés Chemicals, Petroleum, Rubber, Plastic and Related Matenals Processing — Traitement des produits chimiques, du pétrole, du caoutchouc, du plastique et de matières analogues Food, Beverage and Related Processing — Industrie des aliments et boissons et travailleurs assimilés Wood Processing Except Paper Pulp — Industrie du bois à l'exclusion de la pâte à papier Pulp and Papermaking and Related — Industrie de la pâte à papier et du papier et travailleurs assimilés Textile Processing — Travailleurs du textile Other Processing — Autres industries de transformation TOTAL	34 52 379 14 10 167	-			1 	7 96 1 5 43	31 164 5 3 68	2 19 — 1 6	9	2 6 45 3 1 20		4 3 39 3	-	-
Clay, Glass and Stone Processing, Forming and Related — Confectionneurs de produits en argile, en verre et en pierre et travailieurs assimilés Chemicals, Petroleum, Rubber, Plastic and Related Matenals Processing — Traitement des produits chimiques, du pétrole, du caoutchouc, du plastique et de matières analogues Food, Beverage and Related Processing — Industrie des aliments et boissons et travailleurs assimilés Wood Processing Except Paper Pulp — Industrie dos à l'exclusion de la pâte à papier Pulp and Papermaking and Related — Industrie de la pâte à papier et du papier et travailleurs assimilés Textile Processing — Travailleurs du textile Other Processing — Autres industries de transformation TOTAL	34 52 379 14 10 167 21	 				7 96 1 5 43 4	31 164 5 3 68 9	2 19 — 1 6 1	9 1 6 	2 6 45 3 1 20 6		4 3 39 3 18 	-	-
Clay, Glass and Stone Processing, Forming and Related — Confectionneurs de produits en arglie, en verre et en pierre et travailieurs assimilés Chemicals, Petroleum, Rubber, Plastic and Related Matenals Processing — Traitement des produits chimiques, du pétrole, du caoutchouc, du plastique et de matières analogues Food, Beverage and Related Processing — Industrie des aliments et boissons et travailleurs assimilés Wood Processing Except Paper Pulp — Industrie des aliments et boissons et travailleurs assimilés Wood Processing Except Paper Pulp — Industrie du bois à l'exclusion de la pâte à papier Pulp and Papermaking and Related — Industrie de la pâte à papier et du papier et travailleurs assimilés Textile Processing — Travailleurs du textile Other Processing — Travailleurs du textile Other Processing — Travailleurs de transformation TOTAL	34 52 379 14 10 167 21	 				7 96 1 5 43 4	31 164 5 3 68 9	2 19 — 1 6 1	9 1 6 	2 6 45 3 1 20 6		4 3 39 3 18 		-
Clay, Glass and Stone Processing, Forming and Related — Confectionneurs de produits en argile, en verre et en pierre et travailieurs assimités Chemicals, Petroleum, Rubber, Plastic and Related Matenals Processing — Traitement des produits chimiques, du pétrole, du caoutchouc, du plastique et de matières analogues Food, Baverage and Related Processing — Industrie des aliments et boissons et travailleurs assimilés Wood Processing Except Paper Pulp — Industrie des aliments et boissons et travailleurs assimilés Wood Processing Except Paper Pulp — Industrie duos à l'exclusion de la pâte à papier Pulp and Papermaking and Related — Industrie duos à Pater Leineurs de travailleurs assimilés Textile Processing — Travailleurs du tettile Other Processing — Autres industries de transformation TOTAL MACHINING AND RELATED — USINEURS ET TRAVALLEURS DES SECTEURS CONNEXES Metal Machining — Usineurs de métaux Metal Shaping and Forming Except Machining —	34 52 379 14 10 167 21 804 441	2 3 2	- - - 1 - 2	1 3 3 1 11 5	- 1 3 1 - - 5	7 7 96 1 5 43 4 171 43	31 164 5 3 68 9 377 250	2 19 1 6 1 45 23	9 1 <u>-</u> 6 <u>-</u> 18 20	2 6 45 3 1 20 6 93 63	1 1	4 3 39 3 3 		-
Clay, Glass and Stone Processing, Forming and Related — Confectionneurs de produits en arglie, en verre et en pierre et travailieurs assimilés Chemicals, Petroleum, Rubber, Plastic and Related Matenals Processing — Traitement des produits chimiques, du pétrole, du caoutchouc, du plastique et de matières analogues Food, Beverage and Related Processing — Industrie des aliments et boissons et travailieurs assimilés Wood Processing Except Paper Pulp — Industrie des aliments et boissons et travailieurs assimilés Wood Processing Except Paper Pulp — Industrie du bois à l'exclusion de la pâte à papier Pulp and Papermaking and Related — Industrie de la pâte à papier et du papier et travailieurs assimilés Textile Processing — Travailieurs du textile Other Processing — Travailieurs du textile Struet Et Travalleurs Des SECTEURS CONNEXES Metal Machining — Usineurs de metaux Metal Shaping and Forming Except Machining — Façonneurs et formeurs de métal à l'exception des usineurs	34 52 379 14 10 167 21 804 441 433	 	- - - 1 - 2			7 96 1 5 43 4 171 43 49	31 164 5 3 68 9 377 250 235	2 19 1 6 1 45 23 28	9 1 <u></u> 6 <u>-</u> 18 20 20	2 6 45 3 1 20 6 93 63 48	1 1	4 3 39 39 3 3 		-
Clay, Class and Stone Processing, Forming and Related — Confectionneurs de produits en argie, en verre et en pierre et travailieurs assimilés Chemicals, Petroleurn, Rubber, Plastic and Related Matenals Processing — Traitement des produits chimiques, du pètrole, du caoutchouc, du plastique et de matières analogues Food, Beverage and Related Processing — Industrie des aliments et boissons et travailleurs assimilés Wood Processing Except Paper Pulp — Industrie dus aliments et boissons et travailleurs assimilés Touts trè duos à l'exclusion de la pâte à papier Pulp and Papermaking and Related — Industrie de la pâte à papier et du papier et travailleurs assimilés Textile Processing — Tarvailleurs du textile Other Processing — Autres industries de transformation TOTAL MACHINING AND RELATED — USINEURS ET TRAVALLEURS DES SECTEURS CONNEXES Metal Machining — Usineurs de métaux Metal Shaping and Forming Except Machining — Façonneurs et formeurs de métal à l'exception des usineurs Wood Machining — Usineurs due métal à l'exception des usineurs	34 52 379 14 10 167 21 804 441	2 3 2	- - - 1 - 2	1 3 3 1 11 5	- 1 3 1 - - 5	7 7 96 1 5 43 4 171 43	31 164 5 3 68 9 377 250	2 19 1 6 1 45 23	9 1 <u>-</u> 6 <u>-</u> 18 20	2 6 45 3 1 20 6 93 63	1 1	4 3 39 3 		-
Clay, Glass and Stone Processing, Forming and Related — Confectionneus de produits en argile, en verre et en pierre et travailieurs assimilés Chemicals, Petroleum, Rubber, Plastic and Related Materials Processing — Traitement des produits chimiques, du pétrole, du caoutchouc, du plastique et de matières analogues Food, Beverage and Related Processing — Industrie des aliments et boissons et travailleurs assimilés Wood Processing Except Paper Pulp — Industrie dues al'exclusion de la pâte à papier Pulp and Papermaking and Related — Industrie dues la pâte à papier et du papier et travailleurs assimilés Textile Processing — Travailleurs du tertile Other Processing — Autres industries de transformation TOTAL MACHINING AND RELATED — USINEURS ET TRAVAILLEURS DES SECTEURS CONNEXES Metal Machining — Usineurs de métaux Metal Shaping and Forming Except Machining — Faconneurs et formeurs de métala & Jexception des usineurs Wood Machining — Travailleurs du bois à la machine Clay, Glass, Stone and Related Materials Machining —	34 52 379 14 10 167 21 804 441 433 35	2 3 2	- - - 1 - 2	1 3 3 1 11 5	- 1 3 1 - - 5	7 7 96 1 5 43 4 171 43 49 49 4	31 164 5 3 68 9 377 250 235 24	2 19 — 1 6 1 1 45 23 28 2 28 2	9 1 <u></u> 6 <u>-</u> 18 20 20	2 6 45 3 1 20 6 93 63 48 3	1	4 3 39 39 3 3 		-
Clay, Glass and Stone Processing, Forming and Related — Confectionneurs de produits en arglie, en verre et en pierre et travailieurs assimilés Chemicals, Petroleurn, Rubber, Plastic and Related Matenals Processing — Traitement des produits chimiques, du pétrole, du caoutchouc, du plastique et de matières analogues Food, Beverage and Related Processing — Industrie des aliments et boissons et travailleurs assimilés Wood Processing Except Paper Pulp — Industrie de los à l'exclusion de la pâte à papier Pulp and Papermaking and Related — Industrie de la pâte à papier et du papier et travailleurs assimilés Textile Processing — Travailleurs du textile Other Processing — Autres industries de transformation TOTAL Machining AND RELATED — Usineurs Et TRAVAILLEURS DES SECTEURS CONNEXES Metal Machining — Usineurs de métaux Metal Shaping and Forming Except Machining — Façonneurs et lormeurs de métal à l'exception des usineurs Wood Machining — Usineurs du métal à l'exception des usineurs	34 52 379 14 10 167 21 804 441 433	2 3 2	- - - 1 - 2	1 3 3 1 11 5	- 1 3 1 - - 5	7 96 1 5 43 4 171 43 49	31 164 5 3 68 9 377 250 235	2 19 1 6 1 45 23 28	9 1 <u></u> 6 <u>-</u> 18 20 20	2 6 45 3 1 20 6 93 63 48	1	4 3 39 39 3 3 		

TABLE IM20, Selected Occupations (Intended) by Province of Intended Destination

TABLEAU IM20, Occupations (envisagées) selon la province de destination envisagée

Immigrants admis Année civile — 1985

Intended Occupation		Nfld.	P.E.I.	N.S.	N.B.	Que.				Alta.	N.W.T.	B.C.		Not Stated
Profession envisagée	CANADA	TN.	Î.PÉ.	NÉ.	NB.	Qué.	Ont.	Man.	Sask.	Alb.	T.NO.	СВ.	Yukon	Non précisée
PRODUCT FABRICATING, ASSEMBLING AND REPAIRING									_					
LA FABRICATION, LE MONTAGE ET LA RÉPARATION Fabricating and Assembling, Metal Products, n.e.c. —														1
La fabrication et le montage de produits métalliques, n.c.a.	55	_	I _	_		10	32	2	1	5		5	_	1 _
Fabrication, Assembling, Installing and Repairing, Electrical,	55	_	_		_	10	52	2		, ,		Ĭ		
Electronic and Related Equipment —														
La fabrication, montage, installation et réparation d'appareils														
électriques, électroniques et de matériel connexes	427	2	1	2	3	70	230	19	16	34	-	50	-	
Fabricating, Assembling and Repairing, Wood Products —						10						10		
La fabrication, le montage et la réparation d'articles en bois Fabricating, Assembling and Repairing: Textile, Fur and	119	1	1	3	-	19	68	4	4	6	1	12	_	
Leather Products—	1													
La confection, l'assemblage et la réparation d'articles en textile,										Ì				
en fourrure et en cuir	1,829	6	1	8	5	346	831	108	69	218	4	233	-	
Fabricating, Assembling and Repairing, Rubber, Plastic and	ļ			l						ļ		ļ		
Related Products —														
La fabrication, l'assemblage et la réparation d'articles de caoutchouc, de plastique et de produits similaires	65			2	_	8	28	7	4	11		5	_	_
de plastique et de produits similaires Mechanics and Repairmen, n.e.c. — Mécaniciens et réparateurs, n.c.a.	1,076	3	3	11	9	172	518	77	38	134	1	109	1	_
Other Product Fabricating, Assembling and Repairing	1,010	Ŭ	Ŭ		Ŭ	172	0.0							1
Autres travailleurs spécialisés dans la fabrication, le montage				1									1	
et la réparation	463	1	1	10	3	70	250	25	5	51	-	47	_	
TOTAL	4,034	13	7	36	20	695	1,957	242	137	459	6	461	1	
CONSTRUCTION — BÂTIMENT		1												ł
Excavating, Grading, Paving and Related —														
Excavateurs, niveleurs, paveurs et travailleurs assimilés	77	-	-	1	-	5	41	5	-	10	-	15	-	-
Electrical Power — Lighting and Wire Communications Equipment, Erecting, Installing and Repairing —														
Erecting, installateurs et réparateurs de matériel électrique, d'éclairage				1						Ì			i i	
et de communications par fil	1	1		1		1							1	1
Electrical Power Linemen and Related Occupations										ļ				
Monteurs de lignes électriques et travailleurs assimilés	7	-	-	-	_	-	3	2	1	-	-	1	-	-
Construction Electricians and Repairmen —													l.	l l
Electriciens d'installation et d'entretien	206		i –	3	4	28	113	13	5	16	- 1	24		-
Wire Communications and Related Equipment Installing and Repairing Occupations —														
Monteurs-réparateurs de matériel de communications par fil et														
d'appareils connexes	44	-		2	_	6	17	3	2	6	-	7	1	-
Electrical Power, Lighting and Wire Communications Equipment														
Erecting, Installing and Repairing Occupations, n.e.c. —		1											l	
Monteurs, installateurs et réparateurs de matériel électrique,	111	_		1	1	15	54	5	4	17		14	_	
d'éclairage et de communications par fil, n.c.a. Other Construction Trades — Autres Bâtiments		_	_		1	10	34	5	4		-	14	-	
Carpenters and Related											ļ			
Charpentiers en charpentes de bois et travailleurs assimilés	348	-	1	7	1	20	187	15	12	53	-	52	-	-
Brick and Stone Masons and Tile Setters — Macons et carreleurs	108		-	- 1	-	15	63	6	1	11	-	12	-	-
Concrete Finishing and Related —	_													
Lisseurs de béton et travailleurs assimilés	7	_	-	-		1	5	_	_	2	_	1	_	_
Plasterers and Related — Plåtriers et travailleurs assimilés Painters, Paperhangers and Related —	20	_	_		_	'	10	-	-	5	-	'	_	_
Peintres, tapissiers et travailleurs assimilés	107	1	_	1	1	12	59	5	3	13	_	12	_	· · -
Roofing, Waterproofing and Related —		1		1				-		1	1	1	1	1
Couvreurs, applicateurs d'enduits hydrofuges et travailleurs assimilés	22	-	- 1	-		-	19	-	-	2	-	1		-
Pipefitting, Plumbing and Related, n.e.c. —		1				-		-				7		
Tuyauteurs, plombiers et travailleurs assimilés, n.c.a. Structural-Metal Erectors — Monteurs de charpentes métalliques	70 19					7	37	5	4	8			1	
Glaziers — Vitriers	9	_	_	_		2	3	1	1	_	_	2	_	_
Other Construction trades, n.e.c							Ĭ		l í			-	1	
Autres travailleurs du bâtiment, n.c.a.	505	1	3	5	1	101	261	18	7	56	1	51	-	-
TOTAL	1,660	2	4	21	8	215	889	78	41	199	1	200	2	_
TRANSPORT EQUIPMENT OPERATING -											+			+
PERSONNEL D'EXPLOITATION DES TRANSPORTS				1						1				
Air Transport Operating —								-		I .				
Personnel d'exploitation des transports aériens	28	2	-	-	1	6	10	2	1	3		3	-	-
Railway Transport Operating — Personnel d'exploitation des transports ferroviaires	14		_	_		1	7	1	1	2		2	_	_
Personnel d'exploitation des transports ferroviaires Water Transport Operating —	14	-	-		_		1 1		l '	2	_	2		1
Personnel de la navigation et travailleurs assimilés	88	8	_	10	6	10	24	10	_	6		14	-	_
Motor Transport Operating				1		ļ			1				1	
Personnel d'exploitation des transports routiers	460	3	3	6	4	39	243	29	19	59	-	55	-	
Other Transport Equipment Operating —		1	1	l				l						L _
Autre personnel d'exploitation des transports	1					1				ļ		ļ	+	+
TOTAL	591	13	3	16	11	57	284	42	21	70	-	74	-	
			1			dame.		1				L		- durante -

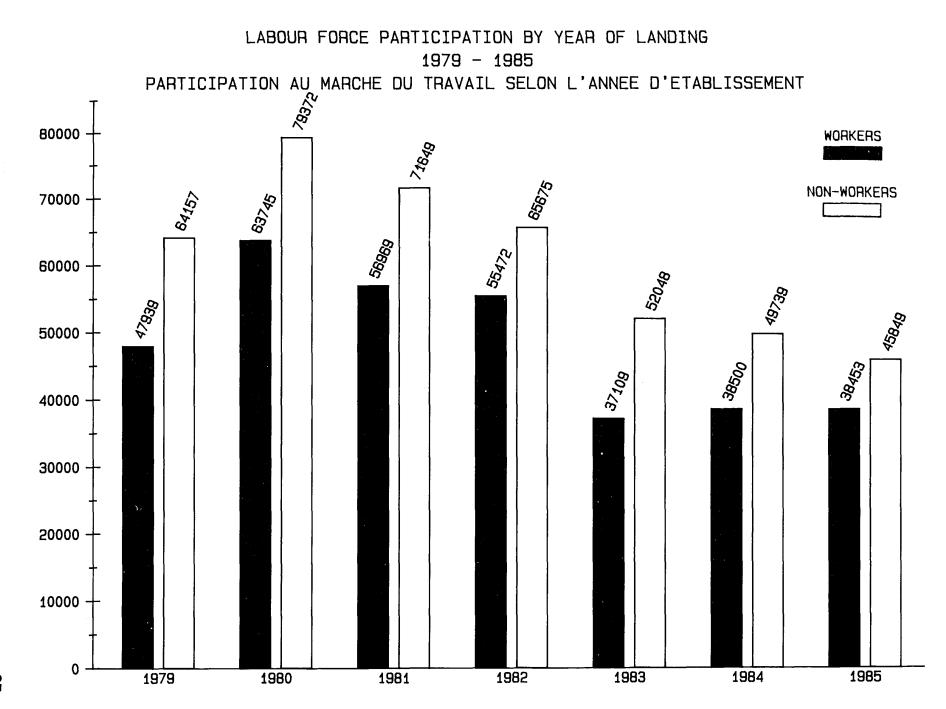
TABLE IM20, Selected Occupations (Intended) by Province of Intended Destination

TABLEAU IM20, Occupations (envisagées) selon la province de destination envisagée

٠

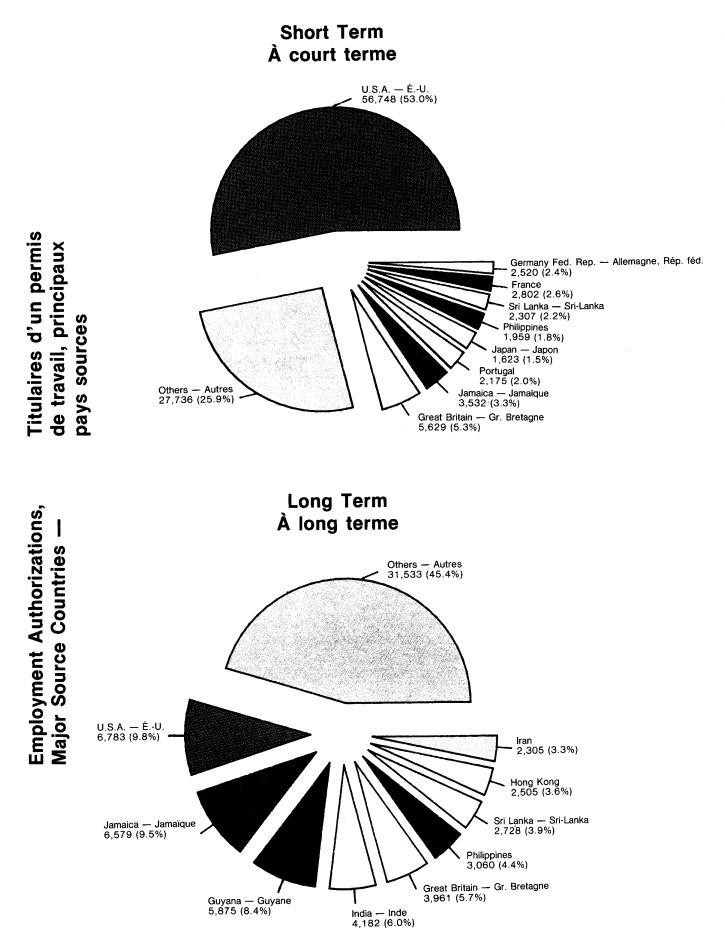
Immigrants admis Année civile --- 1985

intended Occupation Profession envisagée	CANADA	Nfid. TN.	P.E.I. Î.PÉ.	N.S. NÉ.	N.B. NB.	Que. Qué.	Ont.	Man.	Sask.	Alta. Alb.	N.W.T. T.NO.	В.С. СВ.	Yukon	Not Stated Non précisée
MATERIAL-HANDLING AND RELATED, N.E.C. — Manutentionnaires et travailleurs assimilés, n.C.a.	344		-	4	_	89	165	13	5	29	_	39		_
OTHER CRAFTS AND EQUIPMENT OPERATING — AUTRES OUVRIERS QUALIFIÉS ET CONDUCTEURS DE MACHINES Printing and Related — Imprimeurs et travailleurs assimilés Stationary Engine and Utilities Equipment Operating — Mécanicines de machines et d'installation itxes	111			_	_	15	58	11	1	14	_	12	_	-
et travailleurs de indicitines et d'instanation fixes et travailleurs assimilés Electronic and Related Communications Equipment Operating, n.e.c. — Opérateurs de matériel électronique et de matériel de	28	-		-	-	4	15	4	1	3	-	1	-	-
communication, n.c.a. Other Crafts and Equipment Operating, n.e.c. — Autres ouvriers qualifiés et conducteurs de machines, n.c.a.	28 16	-	-	1	_	6 2	14 7	1	2	2 1	-	2 6	_	
TOTAL	183		-	1	_	27	94	16	4	20	_	21	_	_
Not Elsewhere Classified — Travailleurs non classés ailleurs	9,369	37	4	73	43	1,615	4,466	491	231	1,137	7	1,264	1	-
TOTAL WORKERS - TOTAL DES TRAVAILLEURS	38,453	157	48	466	262	6,670	18,984	1,666	925	4,107	34	5,118	16	-
Spouse — Conjoint Children — Entants Students (18 years and over) — Étudiants (18 ans et plus) Retired — Retraité Non-workers, n.e.c. — Non travailleurs, n.c.a.	13,041 6,522 17,459 8,133 694	44 24 59 39 2	19 8 23 15 	151 66 170 116 5	121 56 107 62 1	1,919 1,234 3,848 1,071 142	6, 106 2,967 8,347 3,997 329	511 300 636 276 26	306 189 371 110 4	1,539 748 1,721 831 55	7 4 22 4 	2,311 922 2,147 1,611 130	7 4 8 1	
TOTAL NON-WORKERS TOTAL DES NON-TRAVAILLEURS	45,849	168	65	508	347	8,214	21,746	1,749	980	4,894	37	7,121	20	-
GRAND TOTAL	84,302	325	113	974	609	14,884	40,730	3,415	1,905	9,001	71	12,239	36	_



Persons with Temporary Status Personnes admises à titre temporaire

Employment Authorizations Titulaires d'un permis de travail



Country of Last Permanent Residence Pays de dernière résidence permanente Andorra — Andorre Austria — Autriche Azores — Acores Belgianu — Belgique SREAT BRITAIN — GRANDE-BRETAGNE England — Angleterre Northern Ireland — Irlande du Nord Scotland — Angleterre Northern Ireland — Irlande du Nord Scotland — Ecosse Wales — Galles Channel Islands — lies Anglo-Normandes Bulgaria — Bulgarie Canary Islands — lies Canaries Zechoslovakia — Tchécoslovaµie Denmark — Danemark Tinland — Irlande France Bermany, Fed. Rep. of — Rép. dém. d'Allemagne Breece — Gréce Ungary — Hongrie	CANADA 1 265 160 250 5,636 4,670 175 623 158 10 43 2 182	Nfid. TN. 2 146 110 4 30 2	P.E.I. Î.PÉ — — 13 11 1	N.S. NÉ. — — — — — — — — — — — — — — — — — — —	N.B. NB. 	Que. Qué. 39 11 97 368 328	Ont. 1 151 143 114 3,123 2,654	Man. 	Sask. 		N.W.T. T.NO.	n0 .	В.С. СВ. 	Yukon 2	Not State Non Précis
Andorra — Andorre Austria — Autriche Azores — Acores Belgium — Belgique SREAT BRITAIN — GRANDE-BRETAGNE England — Angleterre Northern Ireland — Irlande du Nord Scotland — Ecosse Wales — Galles Channel Islands — Îles Anglo-Normandes Bulgaria — Bulgarie Zanary Islands — Îles Canaries Czechoslovakia — Tchécoslovaquie Denmark — Danemark inihand — Finlande reance Berman, Dem. Rep. — Rép. dém. d'Allemagne Bermary, Fed. Rep. of — Rép. Iéd. d'Allemagne Berece — Gréce	1 265 160 250 5,636 4,670 175 623 158 10 43 2	TN. 	Î.PÉ	NÉ. — — 262 191 2	NВ. 	Qué. 39 11 97 368	1 151 143 114 3,123			Alb. 	T.NO. — — —	n0 .	СВ. 24 20		Non Précis
Austria — Autriche Azores — Acores Selgium — Belgique SREAT BRITAIN — GRANDE-BRETAGNE England — Angleterre Northern Ireland — Irlande du Nord Scotland — Ecosse Wales — Galles Channel Islands — Îles Anglo-Normandes Sulgaria — Bulgarie Canary Islands — Îles Canaries Zzechoslovakia — Tchécoslovaquie Denmark — Danemark "inland — Finlande "rance German, Dem. Rep. — Rép. dém. d'Allemagne Garece — Gréce	265 160 250 5,636 4,670 175 623 158 10 43 2	2 146 110 4 30 2			5 75 61	11 97 368	151 143 114 3,123	1 4 108	 145	1 6 714		_	1 20	-	
Austria — Autriche Azores — Acores Selgium — Belgique SREAT BRITAIN — GRANDE-BRETAGNE England — Angleterre Northern Ireland — Irlande du Nord Scotland — Ecosse Wales — Galles Channel Islands — Îles Anglo-Normandes Sulgaria — Bulgarie Canary Islands — Îles Canaries Zzechoslovakia — Tchécoslovaquie Denmark — Danemark "inland — Finlande "rance German, Dem. Rep. — Rép. dém. d'Allemagne Garece — Gréce	265 160 250 5,636 4,670 175 623 158 10 43 2	2 146 110 4 30 2			5 75 61	11 97 368	151 143 114 3,123	1 4 108	 145	1 6 714		_	1 20	-	3
Azores — Açores Belgique — Belgique SREAT BRITAIN — GRANDE-BRETAGNE England — Angleterre Northern Ireland — Irlande du Nord Scotland — Ecosse Wales — Galles Channel Islands — Îles Anglo-Normandes Bulgaria — Bulgarie Zanary Islands — Îles Canaries Zzechoslovakia — Tchécoslovaquie Denmark — Danemark Finland — Finlande France Berman, Dem. Rep. — Rép. dém. d'Allemagne Berece — Gréce	160 250 5,636 4,670 175 623 158 10 43 2	2 146 110 4 30 2			5 75 61	11 97 368	143 114 3,123	1 4 108	 145	1 6 714	_	_	1 20	-	3
Belgique SREAT BRITAIN — GRANDE-BRETAGNE England — Angleterre Northern Ireland — Irlande du Nord Scotland — Écosse Wales — Galles Channel Islands — Îles Anglo-Normandes Sulgaria — Bulgarie Zanary Islands — Îles Canaries Czechoslovakia — Tchécoslovaquie Denmark — Danemark Finland — Finlande France Berman, Dem. Rep. — Rép. dém. d'Allemagne Bermany, Fed. Rep. of — Rép. Iéd. d'Allemagne	250 5,636 4,670 175 623 158 10 43 2	2 146 110 4 30 2 	13 11 1 1	262 191 2	75 61	97 368	114 3,123	4 108	145	6 714	—	_	20	-	
SREAT BRITAIN — GRANDE-BRETAGNE England — Angleterre Northern Ireland — Irlande du Nord Scotland — Ecosse Wales — Galles Channel Islands — lies Anglo-Normandes Sulgaria — Bulgarie Canary Islands — lies Canaries Zzechoslovakia — Tchécoslovaquie Jenmark — Danemark "inland — Finlande "rance German, Dem. Rep. — Rép. dém. d'Allemagne Garenze, Fréce	5,636 4,670 175 623 158 10 43 2	146 110 4 30 2 	13 11 1 1	191 2	75 61	368	3,123	108		714					
England — Angleterre Northern Ireland — Irlande du Nord Scotland — Ecosse Wales — Galles Channel Islands — Îles Anglo-Normandes Bulgaria — Bulgarie Zanary Islands — Îles Canaries Zechoslovakia — Tchécoslovaquie Denmark — Danemark Iinland — Finlande rence Berman, Dem. Rep. — Rép. dém. d'Allemagne Garmany, Fed. Rep. of — Rép. féd. d'Allemagne Greece — Grèce	4,670 175 623 158 10 43 2	110 4 30 2 	11 1 1	191 2	61										5
Northern Ireland — Irlande du Nord Scotland — Ecosse Wales — Galles Channel Islands — Îles Anglo-Normandes Julgaria — Bulgarie Zanary Islands — Îles Canaries Czechoslovakia — Tchécoslovaquie Jenmark — Danemark initand — Finlande rence German, Dem. Rep. — Rép. dém. d'Allemagne Germany, Fed. Rep. of — Rép. Iéd. d'Allemagne Greece — Gréce	175 623 158 10 43 2	4 30 2 	1	2						584	4	4	524	ĩ	5
Scotland — Ecosse Wales — Galles — İles Anglo-Normandes Sulgaria — Bulgarie Zanary Islands — İles Canaries Zzechoslovakia — Tchécoslovaquie Jenmark — Danemark Finland — Finlande France Jerman, Dem. Rep. — Rép. dém. d'Allemagne Bermany, Fed. Rep. of — Rép. fed. d'Allemagne Breece — Gréce	623 158 10 43 2	30 2 	1	6		6	93	4	2	25	1		35	-	i _
Wales — Galles Channel Islands — İles Anglo-Normandes Bulgaria — Bulgarie Zanary Islands — İles Canaries Zzechoslovakia — Tchécoslovaquie Denmark — Danemark Iinland — Finlande rence Berman, Dem. Rep. — Rép. dém. d'Allemagne Garmany, Fed. Rep. of — Rép. Iéd. d'Allemagne Greece — Grèce	158 10 43 2	2			10	28	299	14	30	75	1		75	1	_
Channel Islands — lies Anglo-Normandes Sulgaria — Bulgarie Zanary Islands — lies Canaries Zzechoslovakia — Tchécoslovaquie Jenmark — Danemark "inland — Finlande "rance Jerman, Dem. Rep. — Rép. dém. d'Allemagne Sarenany, Fed. Rep. of — Rép. fed. d'Allemagne Sarece — Gréce	10 43 2			9	1	6	72	3	3	29			33	-	_
Zañary Islands — Îles Canaries Czechoslovakia — Tchécoslovaquie Jenmark — Danemark inland — Finlande rance Serman, Dem. Rep. — Rép. dém. d'Allemagne Sermany, Fed. Rep. of — Rép. léd. d'Allemagne Sreece — Gréce	2		—	1	1	_	5	_		1			2	- 1	_
Czechoslovakia — Tchécoslovaquie Denmark — Danemark Finland — Finlande France Berman, Dem. Rep. — Rép. dém. d'Allemagne Bermany, Fed. Rep. of — Rép. féd. d'Allemagne Breece — Grèce		1	-	_	1	24	10	1	=	5			1	-	-
Denmark — Danemark Finland — Finlande France Berman, Dem. Rep. — Rép. dém. d'Allemagne Bermany, Fed. Rep. of — Rép. féd. d'Allemagne Greece — Grèce	182		-	-	i — I	-	— [-		2				11111	- 1
Finland — Finlande France Berman, Dem. Rep. — Rép. dém. d'Allemagne Bermany, Fed. Rep. of — Rép. féd. d'Allemagne Breece — Grèce		1	-	-	1	71	65	2	1	7	-	_	34	-	i —
France German, Dem. Rep. — Rép. dém. d'Allemagne Germany, Fed. Rep. of — Rép. féd. d'Allemagne Greece — Grèce	478	3	1	23	3	22	171	27	50	133	_		45	-	-
German, Dem. Rep. — Rép. dém. d'Allemagne Germany, Fed. Rep. of — Rép. féd. d'Allemagne Greece — Grèce	198	2	1	4	12	38	78	10	3	30	2		18 106		6
Germany, Fed. Rep. of — Rép. féd. d'Allemagne Greece — Grèce	2,803	12	1	46	17	1,711	715	63	29	92 19	5		3		- o
Greece — Grèce	34 2,522	39	3	55	31	306	12 1,374	68	36	304	5		292	6	3
	474	- 39		4	1	128	294	3	9	14			232		
	198	2	2	3	i	18	131			18	_		20	-	3
celand Islande	17	ī	- L	2		1	6	2		4	_		1	- 1	
rish Rep. — Rép. d'Irlande	520	29	—	11	2	14	291	11	16	66	1	1	79	i —	
taly Italie	886		_	6	2	192	583	15	6	28	i		53		_
iechtenstein	4		-		-	—]	4	_		_) — '		_)	1 —
.ithuania S.S.R. — Lituanien, R.S.S. de	3	-	-		_	2	-	—		1	-		_	-	-
_uxembourg	10	-	-		-	1	5	—		2			2		
Aadeira — Madère	17		-		-	1	15	-	-	_			-		1
Malta — Malte	13		-	1		-	10		-	2	-		. – .		-
Monaco	3	7		33			517			1	-		104		1
letherlands — Pays-Bas Iorway — Norvège	1,057		4	59	24 8	84 17	517 45	15 4	11 4	257 36			35	-	_
Poland — Pologne	723	23	1	11	9	209	296	16	10	72			84	-	12
Portugal	2,201	37		3	1	145	1,983	7	1	7			9		8
Romania — Roumanie	112	2	_	1	i _i	67	30	1	7	1	_		2	- 1	1
Spain — Espagne	227		1	5	1	88	104	3	1	18	1		5	-	
Sweden Suède	812	11		114	11	82	412	15	13	83	1		68		2
Switzerland — Suisse	1,087	2		4	4	211	504	28	30	136	9		158	- 1	1
Turkey — Turquie	148		1 _	1		46	78	3	_	8	_		11		1
J.S.S.R U.R.S.S.	95	3				24	44	—	8	5	-	—	11		-
Yugoslavia — Yougoslavie	417		-	-	3	38	337	5	2	12	-	—	20		-
EUROPE	21,829	326	27	648	220	4,055	11,648	416	389	2,115	31	31	1,896	8	50
Algeria Algérie	120			_	_	110	9						1		<u> </u>
Angola	7	_	_			2	5	_	- 1	_	_		_		1 -
Benin, Peoples Rep. of — Rép. pop. du Bénin	4	_	_		_	2	2	_		_	_		_		_
Botswana, Rep. of Rép. du Botswana	8	1		1	_		5	—		_	_		1		- 1
Burkina Faso (Upper Volta) — Burkina			1	1	1		-							Í.	1
(Haute Volta)	13	- 1	_	1	-	10	1		_	_	-		1		-
Burundi	4					4			-	—	-				-
Cameroun, Fed. Rep. of — Rép. féd. du Camerour	17	-				12	3	_	-	_	-		1		1
Central African Rep. — Rép. centrafricaine	2	-				2		—	-	—			_		_
Congo, Rep. of — Rép. du Congo	2	-				2	_	—	-	—					-
Djibouti, Rep. of — Rep. de Djibouti	2	-		=	-			_	-		-	_	1		
gypt — Égypte	160	-		-	1	64	70	3	5	16	-		1		
Ethiopia — Éthiopie	79	-				25	41	1	3	6	-	_	1		1 4
àabon, Rep. of — Rèp. du Gabon àambia — Gambie	2 19	_			-	2 6	13	_	=	_		_	_		-
Sambia — Gambie Shana	540	=		9	3	229	256	5	3	19			12		
Suinea, Rep. of — Rép. de Guinée	25	_	_			229	200				_	_		_	-
vory Coast Côte-d'Ivoire	36		_	_	_	31	3	_	-	1	- 1	_			·
lenya	82	2	- 1	1 1	- 1	11	41	1	4	17	-		5		
esótho	4	_	-	-			3	1		_				-	-
iberia — Libéria	9	-				3	5	-		1					
ibya — Libye	41	_	-	1		9	18	1	4	6	-		1		
lalagasy Rep. — Rép. Malgache	7	-				6		—		1				- 1	-
falawi	2	-		1			1	-	-	—	-			-	
Iali, Rep. of — Rép. du Mali	27	-	-			27		- 1	-	_		-			-
lauritania — Mauritanie	2 229		_	_	3	100	1	· -	3	_	_		_		1 -
lorocco Marco	229	=			3	198	24	_	- 3	_				-	-
	111		1	1	3	22	58	2	2	13	=	_	8		
liger				1 _1	I]	14		-						- 1	- 1
liger ligeria				_		19	2	_		_	_				
liger ligeria Iwanda — Ruanda	14 22		_	1	1	2	29	2		1					
ligeri ligeria Iwanda — Ruanda ienagal — Sénégal	14	- 1		1	_	45	14	1	1	3	-		1	-	
liger ligeria wanda — Ruanda ienagal — Sénégal sierra Leone somalia, Rep. of — Rép. de Somalie	14 22	_	_	11							1 .		40		1 /
liger ligeria wanda — Ruanda ienagal — Sénégal sierra Leone somalia, Rep. of — Rép. de Somalie	14 22 37 66 266		=	4	1 1	29	87	3	49	36	1			1	
¥iger ¥igeria ¥wanda — Ruanda ¥ernagal — Sénégal ¥erra Leone Somalia, Rep. of — Rép. de Somalie South Africa, Rep. of — Rép. de l'Afrique du sud ¥udan, Dem. Rep. of — Rép. dem. du Soudan	14 22 37 66 266 15	=	=	4 	. <u> </u>	29 3	2	3	49	6			2		-
liger Vigeria Wranda — Ruanda Senagal — Sénégal Siorra Leone South Africa, Rep. of — Rép. de l'Afrique du sud Sudtan, Dem. Rep. of — Rép. dém. du Soudan Waziland — Souaziland	14 22 37 66 266 15 6			$\begin{vmatrix} 1\\ -4\\ -\\ 1 \end{vmatrix}$		3	2 1		=	6 2	=	_	2 2	-	-
liger ligeria Iwanda — Ruanda Iwanda — Sénégal Isierra Leone Somalia, Rep. of — Rép. de Somalie South Africa, Rep. of — Rép. de l'Afrique du sud Sudan, Dem. Rep. of — Rép. dém. du Soudan Iwaziland — Souzailand ʿanzania, United Rep. of — Rép. unie de Tanzanie	14 22 37 66 266 15 6 99	14 1 		1 4 1 		3 		3 — 3	49 	6	=	_	2		-
liger ligeria wanda — Ruanda ierragal – Sénégal ierra Leone omalia, Rep. of — Rép. de Somalie iouth Africa, Rep. of — Rép. de l'Afrique du sud udan, Dem. Rep. of — Rép. dem. du Soudan waziland — Souaziland anzania, United Rep. of — Rép. unie de Tanzanie ogo, Rep. of — Rép. du Togo	14 22 37 66 266 15 6 99 7	14 14 —	=	$ \begin{array}{c} 1 \\ - \\ - \\ 1 \\ - \\ - \\ - \\ - \\ - \\ - \\ - \\ - \\ - \\ -$	1	3 	2 1 50		=	6 2	=		2 2		
Morocco — Maroc Niger Nigeria Senagal — Sénégal Sierra Leone South Africa, Rep. of — Rép. de Somalie South Africa, Rep. of — Rép. de l'Afrique du sud Sudan, Dem. Rep. of — Rép. de l'Afrique du sud Navaziland — Souaziland Tanzania, United Rep. of — Rép. unie de Tanzanie Fogo, Rep. of — Rép. du Togo Tunisia — Tunisie	14 22 37 66 266 15 6 99 7 61			$\begin{vmatrix} 1 \\ 4 \\ - \\ 1 \\ - \\ - \\ - \\ - \end{vmatrix}$		3 	2 1 50 	3	- 6 -	6 2			2 2 10 —		
Niger Nigeria Wwanda — Ruanda Senagal — Sénégal Sierra Leone Somalia, Rep. of — Rép. de l'Afrique du sud Sudan, Dem. Rep. of — Rép. de l'Afrique du sud Sudan, Dem. Rep. of — Rép. de l'Afrique du sud Swaziland — Souaziland Tanzania, United Rep. of — Rép. unie de Tanzanie Fogo, Rep. of — Rép. du Togo Tunisia — Tunisie Jganda — Ouganda	14 22 37 66 266 15 6 99 7 61 23	14 1 		$ \begin{array}{c} 1 \\ 4 \\ -1 \\ -1 \\ -1 \\ -1 \\ -1 \\ 1 \end{array} $	1	3 7 7 52 1	2 1 50 		=	6 2			2 2 10 — 1		
Niger Nigera Nigeria Wanda — Ruanda Senagal — Sénégal Sierra Leone South Africa, Rep. of — Rép. de l'Afrique du sud Sudan, Dem. Rep. of — Rép. de'n. du Soudan Swaziland — Souaziland Tanzania, United Rep. of — Rép. unie de Tanzanie Fogo, Rep. of — Rép. du Togo Funisia — Tunisie Uganda — Ouganda Zaire, Rep. of — Rép. du Zaire	14 22 37 66 266 15 6 99 7 61 23 26					3 7 7 52 1 19	2 1 50 5 12 5	3	6 4	6 20 			2 2 10 — 1 1		
Niger Nigeria Wwanda — Ruanda Senagal — Sénegal Sierra Leone Somalia, Rep. of — Rép. de Somalie South Africa, Rep. of — Rép. de l'Afrique du sud Sudan, Dem. Rep. of — Rép. de l'Afrique du sud Sudan, Dem. Rep. of — Rép. de l'Afrique du sud Sudan, Dem. Rep. of — Rép. du Soudan Swaziland — Souzalland Fanzania, United Rep. of — Rép. unie de Tanzanie Fogo, Rep. of — Rép. du Togo Tunisia — Tunisie Jganda — Ouganda Zaire, Rep. of — Rép. du Zaire Zambia — Zambie	14 22 37 66 266 15 6 99 7 61 23 26 21					3 7 7 52 1	2 1 50 5 12 5 9	3		6 20 			2 2 10 — 1 1 6		
liger ligeria Iwanda — Ruanda iernagal — Sénégal iierra Leone iornalia, Rep. of — Rép. de Somalie iouth Africa, Rep. of — Rép. de l'Afrique du sud iudan, Dem. Rep. of — Rép. de l'Afrique du sud iudan, Dem. Rep. of — Rép. du Soudan waziland — Souaziland anzania, United Rep. of — Rép. unie de Tanzanie ogo. Rep. of — Rép. du Togo unisia — Tunisie Iganda — Ouganda aire, Rep. of — Rép. du Zaire	14 22 37 66 266 15 6 99 7 61 23 26			1 4 		3 7 7 52 1 19	2 1 50 5 12 5	3	6 4	6 20 			2 2 10 — 1 1		

1 Short term — Persons who were in Canada in 1985 and whose duration of stay did not exceed 1 year.

À court terme — Personnes ayant demeuré temporairement (moins d'un an) au Canada en 1985.

TABLE ET1.A, Country of Last Permanent Residence by Province of Intended Destination --- Short Term¹

TABLEAU ET1.A, Pays de dernière résidence permanente selon la province de destination envisagée à court terme¹

Permis de travail 1985

Pays de carater idedonce permanente CANGA T.N. P.F. N.E. R.G. One. Man. Sask A.G. T.N. C.G. View Number of the permanent of the permanenent of the permanent of the permanent of the perman	Pays de dernière résidence permanente													1	Not
		CANADA						Ont.	Man.	Sask.				Yukon	State Non Précise
$ \begin{array}{c c c c c c c c c c c c c c c c c c c $	Afghanistan	254			_		150	73			2		23	1	5
$ \begin{array}{c c c c c c c c c c c c c c c c c c c $	Bahrain — Bahrein	7			_		2	4		_	_		1	-	(<u> </u>
$ \begin{array}{c c c c c c c c c c c c c c c c c c c $	Bangladesh				2			27							
Dame, Seep Op., and - Rep. por. the Chine 1.265 6 - 27 22 12 13 29-1 60 58 15-1 27-1 14 - 7 9 ring From 122 12 1 28 540 38 56 12 1 65 38 56 12 1 65 38 56 12 1 65 38 56 12 1 65 1 32 16 16 35 1 1 65 1			-			-1	1	_			4				
Sprans 18 - - - - 3 13 1 - - - 1 - - - 1 - - - 1 - - 3 1 1 - - 3 1 1 - - 3 1 1 - - 3 1<						22	152			58	151				
Gray Mong. P42 4 - 6 4 52 440 44 54 440 44 54 440 44 54 540 543 55 547 53 547 75 156 157 7 - 77 17 77 77 13 73 <td></td> <td></td> <td>_</td> <td></td> <td></td> <td>~~</td> <td></td> <td></td> <td></td> <td></td> <td></td> <td></td> <td>1</td> <td></td> <td></td>			_			~~							1		
Indonesia Iso - - 2 - 5 73 2 - 7 - 99 - - 30 aread Bard - 15 - 15 - 15 - 13 2 1 13 2 1 13 2 1 13 2 1 13 2 1 13 2 1 13 2 1 13 2 1 13 2 1 13 2 1 13 2 1 13 1	Hong Kong		4		6						187	2	141	-	9
an 1 13 1 658 466 1 1 7<	India Inde		12	1		5				36	121				20
and beam and beam and beam and beam and beam beam b						-				-					
$ \begin{array}{c c c c c c c c c c c c c c c c c c c $															32
heart inform ></td> <td></td> <td></td> <td></td> <td></td> <td>- 11</td> <td></td> <td></td> <td></td> <td></td> <td></td> <td></td> <td></td> <td></td> <td>2</td>						- 11									2
Index - Modelie 31 - - 2 - 3 24 - 1 - 1 - 1 - 1 - 1 - 1 - 1 - 1 - 1 - 1 - 1 - 1 - - - - 2 -						10									
$\begin{array}{c} \operatorname{dec} \operatorname{comp} \operatorname{dec} \operatorname$	lordan — Jordanie					-1									
Gras. Ben Pape Rep. Hep. Jeb. 2em 1 -															1
pp. BC difference 1 -		6	-	-	-	-	1	3		-	_	-	2	1 -	
Gras. Ben, ci — Pep. de Corée 4288 — 1 — 4 2 18 167 11 8 34 — 44 — 44 — — 45 — 1 — 1 — 1 4 2 1 = 1 4 2 2 - 1 1 — 2 = 4 4 2 2 - 1 1 — 2 = 4 4 2 - 1 4 2 - 1 4 2 - 1 - 2 = 4 - 2 - 1 4 2 - 1 4 - 2 - 1 4 - 2 - 1 4 - 2 - 1 4 - 2 - 1 4 - 2 - 1 4 - 2 - 1 - 2 - 1 4 - 2 - 1 - 2 - 1 4 - 2 - 1 - 2 - 2															
Under - Konsent 42 - - - 1 - - 1 - - 1 - - 1 - - 1 - - 1 - - 1 - - 1 1 - - 1 1 - - 1 1 - - 1 1 - - 1 1 2 1 1 1 2 1 1 1 2 1 1 1 1 2 1 1 2 1 1 2 1 1 2 1 1 2 1 1 2 1 1 2 1 1 2 1 <th1< th=""> 1 1</th1<>					-	2	18	167	11		34	1	44	_	
abs abs <td></td> <td></td> <td></td> <td></td> <td></td> <td></td> <td></td> <td></td> <td></td> <td></td> <td></td> <td></td> <td></td> <td></td> <td></td>															
Beade Haskele						_					_				<u> </u>
Statesics 123 - - 1 1 8 74 1 2 19 1 14 - 2 ablastan 21 - - 3 - - - 4 - 35 - 7 -<				3	18	7	364	210	1		24	-			5
epsil = Mepal 21 - - - 4 -					-	-									
Internation 1 - <th< td=""><td></td><td></td><td>- </td><td></td><td></td><td></td><td></td><td></td><td></td><td></td><td></td><td></td><td></td><td></td><td></td></th<>			-												
akastan 0. the - Hep. des Philippines 17 - - 3 1 509 1,041 35 15 298 5 300 1 21 35 15 298 5 300 1 21 35 15 15 16 - 1 21 1			-			4	-		-		4		3		
hispingenes 1.972 - - 5 1 209 1.01 22 - 1 -							59			1	35		7		
atter atter <th< td=""><td></td><td></td><td></td><td></td><td></td><td></td><td></td><td></td><td></td><td></td><td></td><td></td><td></td><td>1</td><td></td></th<>														1	
audi Abile Sangute 78 2 - 4 - 10 41 4 1 6 - 9 - 1 augi Abile Sangute 237 2 - 6 2 7 43 3 - 16 - 19 - 10 year - Traviantia 139 - - 10 11 11 163 2 1 16 17 23 2 1 1 10 11 163 2 1 1 10 11 11 103 1 10 10 11 11 10 11 11 10 11 11 10 11 11 10 11 11 10 11 10 11 10 11 10 11 10 11 10 11 10 11 10 11 10 11 10 11 10 11 10 11 10 11 10 11 10 11 10 11 10 11 10 11	atar	4			_		1				1	-		- 1	-
ngpgoer 102 - - 16 2 7 43 3 - 16 - 14 - 1 and - Taiwan 137 2 1 - 1 13 3 - 16 - 14 1 13 3 - 16 - 14 17 25 2 1 44 17 29 - - - - 2 4 16 72 1 4 17 29 -						_				1		-		-	1
rist Syste 70 - 2 1 - 37 27 - - 3 - <th< td=""><td></td><td></td><td></td><td></td><td></td><td>2</td><td></td><td></td><td>3</td><td></td><td></td><td></td><td></td><td></td><td></td></th<>						2			3						
aixen - Teiwan 139 - - 10 1 11 16 22 - 21 - 30 - 1 aixend - Tealwan Faisu attree units 16 - - - 4 17 - 28 -<						2				1					10
naland - Thailande 145 - - 2 4 16 72 1 4 17 - 29 - - and Ar Derrades - Enrials arabes on Veitham 92 1 1 - 3 17 25 - 1 32 - 8 - 4 and Arab Enrice 13,739 51 9 182 72 4,121 5,523 246 203 1,247 31 1,912 15 127 astraia - - - - - - - 6 93 16 4 130 - 7 appa Ner Quintar - Papoase Nouvelle-Guinte 13 - - - - 4 - 16 9 - - - 19 7 - 6 13 - - - 19 7 - 6 - 14 17 - 19 - - 14 17 - 16 - 16 - 16 - 16 - 16															1
ninde Arab Emrates Emrats arabes uns terms, Soc Rep., arabe di Vérnen 15 - - - 3 - 3 - 3 - - 3 - 3 - 3 - 3 - 3 - 3 - <td></td> <td></td> <td></td> <td></td> <td></td> <td></td> <td></td> <td></td> <td></td> <td>4</td> <td></td> <td></td> <td></td> <td></td> <td></td>										4					
leitnam, Soc. Rep., od. – Rep. soc. du Vérken 92 1 1 - 3 17 25 - 1 32 - 8 - 4 ASIA – ASIE 13,739 51 9 182 72 4,121 5,523 246 203 1,247 31 1,912 15 127 AsiA – Asize 130 6 3 18 3 42 388 35 57 336 2 498 - 306 - 155 - 7 306 - 155 - 7 306 - 155 - 7 306 - 155 - 7 306 - 155 - 7 306 - 155 361 475 2 660 - 46 485 53 61 475 2 660 - 46 485 53 11 - - 47 47 47 47 47 47 47 47 47 47 48 481 491 2 497						_				_			3		
ASIA — ASIE 13,739 51 9 162 72 4,121 5,523 246 203 1,247 31 1,912 15 127 ustratial - Austallie Wer Zeard - Moudele-Zunnee 1430 6 3 18 3 42 388 35 57 339 2 488 — 39 AUSTRALASIA - AUSTRALASIE 1,860 6 3 18 3 48 485 55 61 475 2 660 — 46 value New Gunea - Papousse Nouvelle-Gunee 19 — — — 2 10 7 — — — 46 value New Gunea - Papousse Nouvelle-Gunee 19 — — … 2 10 7 … … … 10 … 10 … 10 … 10 … 10 … 10 … 10 … 10 … 10 … 10 … 10 … <t< td=""><td></td><td></td><td>1</td><td>1</td><td></td><td>3</td><td>17</td><td></td><td></td><td>1</td><td>32</td><td></td><td></td><td></td><td>4</td></t<>			1	1		3	17			1	32				4
Nustralia Australia	'emen Arab Rep. of — Rép. arabe du Yémen	2	- 1	-	1	-		1		—	_	-			-
tew Zealand — Nouvelle-Zelande 417 - - - 6 33 18 4 136 - 153 - 7 apua New Gunean — Papouase Nouvelle-Zeine 13 - - - - 4 - - 9 - 7 apua New Gunean — Papouase Nouvelle-Zeine 19 - - - - 40 9 7 - <th>ASIA — ASIE</th> <th>13,739</th> <th>51</th> <th>9</th> <th>182</th> <th>72</th> <th>4,121</th> <th>5,523</th> <th>246</th> <th>203</th> <th>1,247</th> <th>31</th> <th>1,912</th> <th>15</th> <th>127</th>	ASIA — ASIE	13,739	51	9	182	72	4,121	5,523	246	203	1,247	31	1,912	15	127
Papua Ne Guinea — Papouasie Nouvelle-Guinée 13 - - - - 4 -	Australia Australie		6	3	18	3	42	388		57	339	2		_	39
AUSTRALASIA AUSTRALASIA 1,860 6 3 18 3 46 485 53 61 475 2 660 — 460 belize costa fice statacor statamata autemataa autemata autemataaa autemataa autemataa aut											136				7
selize 19 - - - 2 10 7 -<	apua New Guinea — Papouasie Nouvelle-Guinee	13						4	·			-	9		
osta Rica 70 - - - 40 9 - - 6 - 14 1 - isalwador 563 1 - - 33 159 3 1 18 - 30 - 12 9 - 13 - 5 iseniand 254 - - - - 134 91 2 9 - 13 - 5 iconduras 45 - - - - 1 - - 4 - 2 - 2 - 2 - 1 1 - - 2 - 2 - 1 1 - - 2 - 2 - - 2 - 1 1 - - - 2 2 - - 2 - 1 1 - - - 2 1 1 1 - - - 2 1 3 1 1 - - <th>AUSTRALASIA AUSTRALASIE</th> <th>1,860</th> <th>6</th> <th>3</th> <th>18</th> <th>3</th> <th>48</th> <th>485</th> <th>53</th> <th>61</th> <th>475</th> <th>2</th> <th>660</th> <th>-</th> <th>46</th>	AUSTRALASIA AUSTRALASIE	1,860	6	3	18	3	48	485	53	61	475	2	660	-	46
Josta Rica 70 - - - 40 9 - 6 - 14 1 Jautemala 254 - - - 33 159 3 1 8 30 - 12 9 - 13 - 5 Sinenland 2 - - - - 1 - 1 - 1 - - - - - 1 - - - - - - - 1 - - - - - - - 2 - - - - 2 - - - 2 - - - 2 - - - 2 - - - 2 - - - 2 - </td <td>Belize</td> <td>19</td> <td>—</td> <td>-</td> <td>—</td> <td>_</td> <td>2</td> <td>10</td> <td>7</td> <td></td> <td>_</td> <td>-</td> <td></td> <td></td> <td>_</td>	Belize	19	—	-	—	_	2	10	7		_	-			_
Juatemala 254	Costa Rica			- 1	—	[40	9		- 1	6	1 - 1		1	
texico — Mexique icaragua anama anama anama anama . 1,222 3 - 4 1 139 665 53 1 100 - 52 - 4 anama anama anama anama . 8 - - - 20 27 - - 2 - 20 - 2 - 20 - 2 - - 2 - - 2 - - 2 - - 2 - - 2 - - 2 - - 2 - - 2 - - 2 - - 2 - - 2 -<					_	-									
texico - Mexique 1,222 3 - 4 1 139 9655 53 1 100 - 52 - 4 anama 70 - - - - 20 27 - - 2 - 20 - 1 - - 2 - - 2 - - 2 - - 2 - - 2 - - 2 - - 2 - - 2 - - 2 - - 2 - - 2 - - 2 - - 2 - - 2 - - - 2 - - - 2 - <td></td> <td></td> <td></td> <td></td> <td>—</td> <td></td> <td>134</td> <td></td> <td></td> <td></td> <td></td> <td></td> <td></td> <td></td> <td></td>					—		134								
texico — Mexique icaragua anama anama anama . 1,222 3 4 1 139 665 53 1 100 52 4 anama anama anama anama . 20 27 20 2 20 1 North & CENTRAL AMERICA AMÉRIQUE DU NORD ET AMÉRIQUE CENTRALE 56,750 246 59 1,439 1,258 5.625 27,336 2,639 2,079 7,786 97 7,684 398 244 MORTH & CENTRAL AMERICA AMÉRIQUE DU NORD ET AMÉRIQUE CENTRALE 59,004 251 59 1,443 1,259 6,324 28,517 2,604 2,082 7,922 97 7,999 399 48 Inguila matuals alsands landa — Antigua et Barbuda = Matmas Islands — Lies Bahamas 28 2 1 4 19 1 1 1 1 1 1 1 1 1 1 1			_							_					
Icaragua anama 70 - - - - 20 27 - 2 - 20 - 1 1. Pierre & Miguelon - Saint-Pierre-et-Miquelon 1 1 -			3			1									
anama In Pierre & Miguelon — Saint-Pierre-et-Miguelon 8 1 - 2 - - - - - - - - - - - - - 2 - 2 1 -					_	_									
S.A. — Etats-Unis 56,750 246 59 1,439 1,258 5,625 27,336 2,539 2,079 7,786 97 7,864 398 244 NORTH & CENTRAL AMERICA AMÉRIQUE DU NORD ET AMÉRIQUE CENTRALE 59,004 251 59 1,443 1,259 6,324 28,517 2,604 2,082 7,922 97 7,999 399 48 nguilla mitigua & Barbuda — Antigua et Barbuda ahmas Islands — lies Bahmas 1 1 1			_	-	_	-1				· _					
NORTH & CENTRAL AMERICA AMÉRIQUE DU NORD ET AMÉRIQUE CENTRALE 59,004 251 59 1,443 1,259 6,324 28,517 2,604 2,082 7,922 97 7,999 399 48 inguilla inguilla anarus Islands — lies Bahamas 1		1	1	- 1		_				_					
AMÉRIQUE DU NORD ET AMÉRIQUE CENTRALE 59,004 251 59 1,443 1,259 6,324 28,517 2,604 2,082 7,922 97 7,999 399 48 inguilla inguilla inguilla ahamas Islands — lies Bahamas 1 — — — 1 — …		56 750	040	50	1 4 2 0										
CENTRALE 59,004 251 59 1,443 1,259 6,324 28,517 2,604 2,082 7,922 97 7,999 399 48 nguila 1 - - - - 1 -		30,730	240	59	1,435	1,258	5,625	27,336	2,539	2,079	7,786	97	7.864		24
S2 2 45 4 1 1 2 1 1 2 1 1 2 1 1 2 1 1 2 1 1 2 1 1 2 1 1 2 1 1 2 1 1 1 1 1 1 1 1 1 1 1 1 1 1 1 1 1 1 <th1< th=""></th1<>	NORTH & CENTRAL AMERICA	50,750	240	29	1,435	1,258	5,625	27,336	2,539	2,079	7,786	97	7,864		
ahamas Islands — Iles Bahamas 28 — — 2 1 4 19 — — 1 — — 1 — — 1 — — 1 — — 1 — 1 — — 1 — 1 — — 1 — — 1 — — 1 1 1 2 1 1 2 … 1 2 … … 2 … … 2 … … 2 …	S.A. — États-Unis NORTH & CENTRAL AMERICA AMÉRIQUE DU NORD ET AMÉRIQUE			<u> </u>										398	24
ahamas Islands — Iles Bahamas 28 — — 2 1 4 19 — — 1 — — 1 — — 1 — — 1 — — 1 — 1 — — 1 — 1 — — 1 — — 1 — — 1 1 — 2 — 1 2 1 1 2 … … 2 … … 2 … … 2 … … 2 … … … 2 …	S.A. — États-Unis NORTH & CENTRAL AMERICA AMÉRIQUE DU NORD ET AMÉRIQUE CENTRALE	59,004		<u> </u>				28,517						398	24
ermuda — Bermudes 27 4 1 3 17 1	S.A. — Etats-Unis NORTH & CENTRAL AMERICA AMÉRIQUE DU NORD ET AMÉRIQUE CENTRALE nguilla ntigua & Barbuda — Antigua et Barbuda	59,004	251	59 	1,443	1,259	6,324	28,517	2,604	2,082	7,922	97	7,999	398 399 —	24 48
ayman Islands — İles Caïmans 1 - - - - - 1 - <td< td=""><td>S.A. — États-Unis NORTH & CENTRAL AMERICA AMÉRIQUE DU NORD ET AMÉRIQUE CENTRALE nguila ntigua & Barbuda — Antigua et Barbuda ahamas Islands — Iles Bahamas</td><td>59,004 1 52 28</td><td>251</td><td>59 — —</td><td>1,443 — — 2</td><td>1,259</td><td>6,324</td><td>28,517 1 45 19</td><td>2,604</td><td>2,082</td><td>7,922</td><td>97</td><td>7,999</td><td>398 399 </td><td>24 48</td></td<>	S.A. — États-Unis NORTH & CENTRAL AMERICA AMÉRIQUE DU NORD ET AMÉRIQUE CENTRALE nguila ntigua & Barbuda — Antigua et Barbuda ahamas Islands — Iles Bahamas	59,004 1 52 28	251	59 — —	1,443 — — 2	1,259	6,324	28,517 1 45 19	2,604	2,082	7,922	97	7,999	398 399 	24 48
uba 101 3 42 43 10 2 1 ominican Rep	S.A. — Etats-Unis NORTH & CENTRAL AMERICA AMÉRIQUE DU NORD ET AMÉRIQUE CENTRALE nguilla ntigua & Barbuda — Antigua et Barbuda aharmas Islands — Iles Bahamas arbados — Barbade	59,004 1 52 28 726	251	59 — —	1,443	1,259 	6,324 2 4 17	28,517 1 45 19 683	2,604	2,082	7,922	97	7,999	398 399 	24 48
orninica — La Dominique 118 — — — 13 104 — — — 1 — — — — 13 104 — — — 1 — — — … 325 54 1 … 8 … 1 … … … 325 54 1 … 8 … 1 …	S.A. — États-Unis NORTH & CENTRAL AMERICA AMÉRIQUE DU NORD ET AMÉRIQUE CENTRALE nguilla nigua & Barbuda — Antigua et Barbuda ahamas Islands — Iles Bahamas arbados — Barbade ermuda — Bermudes	59,004 1 52 28 726 27	251	59 — — — —	1,443	1,259 	6,324 2 4 17	28,517 1 45 19 683	2,604	2,082	7,922	97	7,999	398 399 	24 48
renade 127 - - - 8 104 4 1 10 - <td< td=""><td>S.A. — États-Unis NORTH & CENTRAL AMERICA AMÉRIQUE DU NORD ET AMÉRIQUE CENTRALE Inguila Intigua & Barbuda — Antigua et Barbuda ahamas Islands — lies Bahamas arbados — Barbade ermuda — Bermudes ayman Islands — lies Caimans</td><td>59,004 1 52 28 726 27 1</td><td>251 — — — — —</td><td>59 — — — —</td><td>1,443</td><td>1,259 </td><td>6,324 2 4 17 3</td><td>28,517 1 45 19 683 17 </td><td>2,604</td><td>2,082</td><td>7,922</td><td>97</td><td>7,999</td><td>398 399 </td><td>24 48 </td></td<>	S.A. — États-Unis NORTH & CENTRAL AMERICA AMÉRIQUE DU NORD ET AMÉRIQUE CENTRALE Inguila Intigua & Barbuda — Antigua et Barbuda ahamas Islands — lies Bahamas arbados — Barbade ermuda — Bermudes ayman Islands — lies Caimans	59,004 1 52 28 726 27 1	251 — — — — —	59 — — — —	1,443	1,259 	6,324 2 4 17 3	28,517 1 45 19 683 17 	2,604	2,082	7,922	97	7,999	398 399 	24 48
renade 127 - - - 8 104 4 1 10 - <td< td=""><td>S.A. — Etats-Unis NORTH & CENTRAL AMERICA AMÉRIQUE DU NORD ET AMÉRIQUE CENTRALE nguilla ntigua & Barbuda — Antigua et Barbuda ahamas Islands — lies Bahamas arbados — Barbade ermuda — Bermudes ayman Islands — lies Caimans uba</td><td>59,004 1 52 28 726 27 1 101</td><td>251 — — — — —</td><td>59 — — — —</td><td>1,443</td><td>1,259 </td><td>6,324 2 4 17 3 42</td><td>28,517 1 45 19 683 17 - 43</td><td>2,604</td><td>2,082</td><td>7,922</td><td>97</td><td>7,999</td><td>398 399 1 </td><td>24 48 </td></td<>	S.A. — Etats-Unis NORTH & CENTRAL AMERICA AMÉRIQUE DU NORD ET AMÉRIQUE CENTRALE nguilla ntigua & Barbuda — Antigua et Barbuda ahamas Islands — lies Bahamas arbados — Barbade ermuda — Bermudes ayman Islands — lies Caimans uba	59,004 1 52 28 726 27 1 101	251 — — — — —	59 — — — —	1,443	1,259 	6,324 2 4 17 3 42	28,517 1 45 19 683 17 - 43	2,604	2,082	7,922	97	7,999	398 399 1 	24 48
aiti — Haiti 354 — — — 331 20 1 — 1 — — — — 41 aranica Jamaica Jamaica Jamaica 3,537 — — 29 — 53 3,369 13 1 14 — 54 — 44 iontserrat 29 — — — — 7 — — — — — — etherlands Antilles néerlandaises 13 1 — — — — — 7 1 — 1 — — — etherlands Antilles – Antilles néerlandaises 13 1 — … <	S.A. — Etats-Unis NORTH & CENTRAL AMERICA AMÉRIQUE DU NORD ET AMÉRIQUE CENTRALE nguilla nigua & Barbuda — Antigua et Barbuda ahamas Islands — Iles Bahamas arbados — Barbade ermuda — Berbade ermuda — Berbade ermuda — Berbade ominica — La Dominique ominica — La Dominicaine	59,004 1 52 28 726 27 1 101 118 389	251 — — — — — — — — —	59 	1,443	1,259 	6,324 2 4 17 3 	28,517 1 45 19 683 17 	2,604	2,082	7,922 -4 1 12 -1 10 -8	97 	7,999	398 399 	
fartinique 7 -	S.A. — Etats-Unis NORTH & CENTRAL AMERICA AMÉRIQUE DU NORD ET AMÉRIQUE CENTRALE nguilla ntigua & Barbuda — Antigua et Barbuda ahamas Islands — lies Bahamas arbados — Barbade ermuda — Bermudes ayman Islands — lies Caimans uba ominica — La Dominique ominican Rep. — Rép. Dominicaine ernada — Grenade	59,004 1 52 28 726 27 1 101 118 389 127	251 — — — — — — — — — — — — —	59 — — — — — — — —	1,443	1,259 	6,324 2 4 17 3 	28,517 1 45 19 683 17 - 43 104 54 104	2,604	2,082	7,922 	97	7,999	398 399 	
Internation of the sector o	IS.A. — Etats-Unis NORTH & CENTRAL AMERICA AMÉRIQUE DU NORD ET AMÉRIQUE CENTRALE Inguilla Intigua & Barbuda — Antigua et Barbuda ahamas Islands — Îles Bahamas arbados — Barbade ermuda — Bermudes ayman Islands — lies Caimans uba ominica — La Dominique iominican Rep. — Rep. Dominicaine renada — Grenade lait — Haiti	59,004 1 52 28 726 27 1 101 118 389 127 354	251 — — — — — — — — — — — — — — — —	59 	1,443	1,259 	6,324 2 4 17 3 42 13 325 8 331	28,517 1 45 19 683 17 - 43 104 54 104 20	2,604	2,082	7,922 4 1 12 1 10 8 10 1 10 10 10	97 	7,999 1 1 1 2 2 1 1 1 1 2 1 1 1 2 1 1 1 1 2 1	398 399 	
etherlands Antilles - Antilles neerlandaises 13 1 - - - - 1 - 2 - - - 1 - 2 - - - - 1 1 - - - - 1 1 - 1 1 - - - - 1 1 - <td< td=""><td>S.A. — Etats-Unis NORTH & CENTRAL AMERICA AMÉRIQUE DU NORD ET AMÉRIQUE CENTRALE nguilla ntigua & Barbuda — Antigua et Barbuda ahamasa Islands — lies Bahamas arbados — Barbade ermuda — Bernudes ayman Islands — lies Caimans uba ominican eta Dominique ominican eta — Grenade aiti — Haiti manica — Jamaigue</td><td>59,004 1 52 28 726 27 1 101 118 389 127 354 3,537</td><td>251 </td><td>59 </td><td>1,443</td><td>1,259 </td><td>6,324 2 4 17 3 - 42 13 325 8 331 53</td><td>28,517 1 45 19 683 17 - 43 104 54 104 20</td><td>2,604</td><td>2,082</td><td>7,922 4 1 1 2 - 1 1 0 - 8 1 0 1 1 4</td><td>97 </td><td>7,999</td><td>398 399 </td><td></td></td<>	S.A. — Etats-Unis NORTH & CENTRAL AMERICA AMÉRIQUE DU NORD ET AMÉRIQUE CENTRALE nguilla ntigua & Barbuda — Antigua et Barbuda ahamasa Islands — lies Bahamas arbados — Barbade ermuda — Bernudes ayman Islands — lies Caimans uba ominican eta Dominique ominican eta — Grenade aiti — Haiti manica — Jamaigue	59,004 1 52 28 726 27 1 101 118 389 127 354 3,537	251 	59 	1,443	1,259 	6,324 2 4 17 3 - 42 13 325 8 331 53	28,517 1 45 19 683 17 - 43 104 54 104 20	2,604	2,082	7,922 4 1 1 2 - 1 1 0 - 8 1 0 1 1 4	97 	7,999	398 399 	
Uerto Rico — Porto-Rico 16 - - - 1 12 - 1 1 - 1 - - - - - 1 12 - 1 1 - 1 1 1 1 - - - - 1 </td <td>I.S.A. — Etats-Unis NORTH & CENTRAL AMERICA AMÉRIQUE DU NORD ET AMÉRIQUE CENTRALE unguila untigua & Barbuda — Antigua et Barbuda lahamas Islands — lies Bahamas arbados — Barbade termuda — Bernudes ayman Islands — lies Caimans uba bominica — La Dominique bominican Rep. — Rép. Dominicaine trenada — Grenade latit — Haiti amaica — Jamaique tartinique</td> <td>59,004 1 52 28 726 27 1 101 118 389 127 354 3,537 7</td> <td>251 </td> <td>59 </td> <td>1,443 </td> <td>1,259 </td> <td>6,324 2 4 17 3 3 25 325 8 331 533 7</td> <td>28,517 1 45 19 683 17 - 43 104 54 104 20 3,369</td> <td>2,604</td> <td>2,082 </td> <td>7,922 4 1 1 1 1 1 1 1 8 10 1 1 4 1 1 1 1 1 1 1</td> <td>97</td> <td>7,999</td> <td>398 399 </td> <td></td>	I.S.A. — Etats-Unis NORTH & CENTRAL AMERICA AMÉRIQUE DU NORD ET AMÉRIQUE CENTRALE unguila untigua & Barbuda — Antigua et Barbuda lahamas Islands — lies Bahamas arbados — Barbade termuda — Bernudes ayman Islands — lies Caimans uba bominica — La Dominique bominican Rep. — Rép. Dominicaine trenada — Grenade latit — Haiti amaica — Jamaique tartinique	59,004 1 52 28 726 27 1 101 118 389 127 354 3,537 7	251 	59 	1,443 	1,259 	6,324 2 4 17 3 3 25 325 8 331 533 7	28,517 1 45 19 683 17 - 43 104 54 104 20 3,369	2,604	2,082 	7,922 4 1 1 1 1 1 1 1 8 10 1 1 4 1 1 1 1 1 1 1	97	7,999	398 399 	
t. Kits — Saint-Christophe 56 — — 1 — 1 54 — …	I.S.A. — Etats-Unis NORTH & CENTRAL AMERICA AMÉRIQUE DU NORD ET AMÉRIQUE CENTRALE Inguilla Intigua & Barbuda — Antigua et Barbuda ahamas Islands — Iles Bahamas arbados — Barbade lermuda — Barbade lermuda — Barbade Jayman Islands — İles Caimans Juba Jorminican Rep. — Rép. Dominicaine arenada — Grenade latit — Haiti amaica — Jamaique fartinique Iontserrat	59,004 1 52 28 726 27 1 101 118 389 127 354 3,537 7 29	251 — — — — — — — — — — — — — — — — —	59 	1,443	1,259 	6,324 2 4 17 3 3 25 325 8 331 533 7	28,517 1 45 19 683 17 - - - - - - - - - - - - -	2,604	2,082 	7,922 	97 	7,999 1 1 1 1 2 2 1 1 1 54	398 399 	24 48
tt. Lucia — Sainte-Lucie 134 — — — 6 119 — 1 5 — 2 — 1 t. Vincent — Saint-Vincent 107 — — — 12 83 — 1 5 — 2 — 1 rigin dam Tobago, Dem. Rep. of — 107 — — — 12 83 — 2 — 9 — 1 Rép. dém. de Trinité et Tobago 667 — 3 2 36 593 3 13 12 — 3 — 2 rigin Islands. British — lies Vierges, américaines 1 — — — 1 — …	I.S.A. — Etats-Unis NORTH & CENTRAL AMERICA AMÉRIQUE DU NORD ET AMÉRIQUE CENTRALE unguilla ntigua & Barbuda — Antigua et Barbuda ahamas Islands — lies Bahamas larbados — Barbade ermuda — Bermudes ayman Islands — lies Caimans uba bominica — La Dominique bominica — Canade latit — Haiti amaica — Jamaique tartinique letherlands Antilles — Antilles néerlandaises	59,004 1 52 28 726 27 1 101 118 389 127 354 3,537 7 29 13	251	59 	1,443	1,259 	6,324 2 4 17 3 2 5 3 325 8 331 5 3 3 7	28,517 1 45 19 683 17 - 43 104 54 104 20 3.369 - 9	2,604	2,082 	7,922 4 1 12 - 1 10 - 8 10 1 1 1 1 1 1 1 1	97 	7,999 1 1 1 2 2 1 1 1 54 2 2	398 399 	24 48
initida and Tobago. Dem. Rep. of Rep. dem. de Trinité et Tobago Rep. dem. de Trinité et Tobago 1 - - 2 3 13 12 - 3 - 2 rigin Islands. British Iles Vierges, britanniques 1 - - - - - - 2 Irgin Islands. U.S.A Iles Vierges, américaines 4 - - - 2 2 - - - - -	IS.A. — Etats-Unis NORTH & CENTRAL AMERICA AMÉRIQUE DU NORD ET AMÉRIQUE CENTRALE Inguilla Intigua & Barbuda — Antigua et Barbuda ahamas Islands — lies Bahamas arbados — Barbade ermuda — Bernudes ayman Islands — lies Caimans uba orminica mep. — Rép. Dominicaine irenada — Grenade laiti — Haiti amaica — Jamaique Iartinique Iontserrat etherlands Antilles — Antilles néerlandaises uerto Rico — Porto-Rico I. Krits — Saint-Christophe	59,004 1 52 28 726 27 1 101 118 389 127 354 3,537 7 29 13 16 56	251	59 	1,443	1,259 	6,324 2 4 17 3 3 22 42 13 331 53 331 53 7 7 1	28,517 1 45 19 683 177 - 43 104 54 104 20 3,369 - 277 9 12	2,604	2,082 	7,922 4 1 12 1 10 8 10 1 1 1 1 1 1 1 1	97 	7,999	398 399 	24 48
Rép. dém. de Trinité et Tobago 667 — 3 2 36 593 3 13 12 — 3 — 2 irgin Islands, British — İles Vierges, britanniques 1 — — — 1 — — 2 2 — — — 2 — — — — 2 — …	S.A. — Etats-Unis NORTH & CENTRAL AMERICA AMÉRIQUE DU NORD ET AMÉRIQUE CENTRALE nguilla ntigua & Barbuda — Antigua et Barbuda ahamas Islands — Îles Bahamas arbados — Barbade ermuda — Bermudes ayman Islands — lies Caimans uba ominica — La Dominique ominican Rep. — Rép. Dominicaine renada — Grenade atit — Hatit manica — Jamaïque lartinique lontserrat etherlands Antilles — Antilles néerlandaises uetro Rico — Porto-Rico t. Kitts — Saint-Christophe t. Lucia — Sainte-Lucie	59,004 1 52 28 726 27 1 101 118 389 127 354 3,537 7 29 13 16 56 134	251	59 	1,443	1,259 	6,324 2 4 17 3 3 225 8 8 331 53 7 1 1 6	28,517 1 45 19 683 17 7 7 43 104 54 104 20 3,369 9 9 12 54 119	2,604	2,082 	7,922 4 1 1 1 1 1 1 1 1 1	97 	7,999	398 399 	24 48
irgin Islands, British — lies Vierges, britanniques 1 — — 1 — —	J.S.A. — Etats-Unis NORTH & CENTRAL AMERICA AMÉRIQUE DU NORD ET AMÉRIQUE CENTRALE vinguilla unigua & Barbuda — Antigua et Barbuda anainas Islands — Iles Bahamas arbados — Barbade Barbade = Barbade bermuda — Barbade bermuda — Barbade bermuda — Barbade bermuda — Barbade bermuda — Barbade bermuda — Barbade borninica — La Dominique borninica — La Dominique borninica — Chep. — Rép. Dominicaine àrenada — Grenade Haiti — Haiti amaica — Jamaique fartinique dontserrat letherlands Antilles — Antilles néerlandaises Puerto Rico — Porto-Rico I. Kitts — Saint-Christophe I. Lucia — Saint-Christophe	59,004 1 52 28 726 27 1 101 118 389 127 354 3,537 7 29 13 16 56 134	251	59 	1,443	1,259 	6,324 2 4 17 3 3 225 8 8 331 53 7 1 1 6	28,517 1 45 19 683 17 7 7 43 104 54 104 20 3,369 9 9 12 54 119	2,604	2,082 	7,922 4 1 1 1 1 1 1 1 1 1	97 	7,999	398 399 	24 48
irgin Islands, U.S.A. — Îles Vierges, américaines 4 — — — 2 2 — — — — — — — — — —	J.S.A. — Etats-Unis NORTH & CENTRAL AMERICA AMERIQUE DU NORD ET AMÉRIQUE CENTRALE Inguilla Intigua & Barbuda — Antigua et Barbuda Jahamas Islands — Iles Bahamas Jahamas Islands — Iles Calmans Juba Jorminica — Barbade Jorminica — La Dominique Jorminican Rep. — Rép. Dominicaine Jarenada — Grenade Jattiniqu	59,004 1 52 28 726 27 1 101 118 389 127 354 3,537 7 29 13 16 56 134 107	251	59 	1,443	1,259 	6,324 2 4 17 3 4 2 13 325 8 331 53 7 1 1 6 12	28,517 1 45 19 683 17 43 104 54 104 20 3.369 27 9 12 54 119 83	2,604	2,082	7,922 -4 1 1 1 1 1 1 1 1 1	97 	7,999 1 1 1 2 2 1 1	398 399 	24 48
	J.S.A. — Etats-Unis NORTH & CENTRAL AMERICA AMÉRIQUE DU NORD ET AMÉRIQUE CENTRALE unguilla unigua & Barbuda — Antigua et Barbuda ahanamas Islands — Îles Bahamas airbados — Barbade Barbade — Barbade bermuda — Barbade bermuda — Barbade bermuda — Barbade bermuda — Barbade bermuda — Barbade bominica — La Dominique bominica — La Dominica = La Domi	59,004 1 52 28 726 27 1 101 118 389 127 354 3,537 7 29 13 16 56 134 107 667	251 	59 	1,443	1,259 	6,324 2 4 17 3 3 225 8 8 3 3 3 7 - 1 1 6 12 36	28,517 1 45 19 683 17 43 104 54 104 20 3.369 27 9 12 54 119 83	2,604	2,082	7,922 -4 1 1 1 1 1 1 1 1 1	97 	7,999 1 1 1 2 2 1 1	398 399 	24 48
	J.S.A. — Etats-Unis NORTH & CENTRAL AMERICA AMÉRIQUE DU NORD ET AMÉRIQUE CENTRALE Anguilla Intigua & Barbuda — Antigua et Barbuda Intigua & Barbuda — Iles Bahamas Jahamas Islands — Iles Bahamas Jarbados — Barbade Sermuda — Bernudes Cayman Islands — Iles Caimans Juba Jominica — La Dominique Jominica — La Dominique Jominica — Grenade Itanita — Jamaique Aartinique Jontserrat Jetherlands Antilles — Antilles néerlandaises Verto Rico — Poto-Rico St. Kitts — Saint-Christophe St. Vuncent — Saint-Vincent 'inidad and Tobago, Dem. Rep. of — Rep. dem. de Trinité et Tobago (rigin Islands, British — Iles Vierges, britanniques	59,004 1 52 28 726 27 1 101 118 389 127 354 3,537 7 29 13 16 56 134 107 667 1	251 	59 	1,443	1,259 	6,324 2 4 17 3 42 13 325 8 331 53 31 53 37 7 1 1 6 12 36 11	28,517 1 45 19 683 17 - 43 104 54 104 20 3.369 27 9 12 54 119 83 593	2,604	2,082	7,922 -4 1 1 1 1 1 1 1 1 1	97 	7,999 1 1 1 2 2 1 1	398 399 	488 488 – – – – – – – – – –

Country of Last Permanent Residence Pays de dernière résidence permanente	CANADA	Nfid. TN.	P.E.I. Î.PÉ	N.S. NÉ.	N.В. NВ.	Que. Qué.	Ont.	Man.	Sask.	Alta. Alb.	N.W.T. T.NO.	В.С. СВ.	Yukon	Not Stated Non Précisée
Argentina — Argentine Bolivia — Bolivie Brazil — Brėsii Colombia — Colombie Ecuador — Equateur French Guiana — Guyane française Guyana — Guyane Paraguay Peru — Perou Surinam Uruguay Venezuela	129 119 204 414 163 73 1 258 35 246 7 68 110			3 1 1 1 1 1 2		32 60 59 71 24 7 1 16 7 119 - 16 32	73 46 106 292 92 61 	6 4 2 31 2 	1 3 1 	$ \begin{array}{r} 10 \\ 6 \\ 15 \\ 22 \\ 3 \\ 1 \\ - 9 \\ - \\ 12 \\ - \\ 2 \\ 18 \\ \end{array} $		4 1 11 23 10 1 - 1 9 1 3		
SOUTH AMERICA — AMÉRIQUE DU SUD	1,827	-	—	12	2	444	1,110	74	6	98	-	65	1	15
Cape Verde — Cap-Vert Fiji — Fidji French Polynesia — Polynėsie française Mauritius — İle Maurice Samoa West — Samoa Ouest Seychelles Tonga Vanuatu	3 121 1 36 1 4 2 4				 	1 21 3 —	$\begin{array}{c} 2\\ 8\\ -10\\ -1\\ -1\\ -3\end{array}$			16 — 3 — —		91 		4
OCEANIA AND OTHER OCEAN ISLANDS OCÉANIE ET AUTRES ÎLES OCÉANIENNES	172	_	_	2	1	26	24	1	1	19	-	94	_	4
Not Stated Non précisé	20		-	1	-	4	5	_		_		7	-	3
GRAND TOTAL	107,212	654	99	2,374	1,577	16,892	53,479	3,449	2,845	12,115	164	12,815	425	324

Country of Last Permanent Residence	CANADA	Nfid.	P.E.I.	N.S.	N.B.	Que.	Ont.	Man.	Sask.	Alta.	N.W.T.	B.C.	Yukon	Not Stated
Pays de dernière résidence permanente	CANADA	TN.	Î.PÉ	NÉ.	NB.	Qué.	viit.	mdii.	Jash.	AIb.	T.NO.	СВ.		Non Précisé
Austria — Autriche Azores — Açores	117 138	1	1	_	1	11 20	73 114	1	=	17 1	2	10 1		2
Belgium Belgique	135	1	_	5	_	56	57	1	1	7	—	7		1 -
GREAT BRITAIN GRANDE-BRETAGNE	3,976	102	4	106	41	184	2,147	80 63	76	641 510	6 5	570 451	1	18 15
England — Angleterre Northern Ireland — Irlande du Nord	3,041 188	80	4	86	29	164 2	1.578 143	4	55 4	15		19	<u> </u>	
Scotland — Écosse	605	16		17	8	14	362	9	15	91	1	71	-	1
Wales — Galles Channel Islands — Îles Anglo-Normandes	136	5		3	4	4	63 1	4	2	23 2	=	27 2	_	1
Bulgaria — Bulgarie	16	_	_	_	_	6	5	=	_	ī	_	4	-	_
Canary Islands — Îles Canaries	2	-	-	-		2	_	_	—		-	-		-
Czechoslovakia — Tchécoslovaquie Denmark — Danemark	175 102	1		5	_	88 2	65 63	1	2	4 13	1	16 12		2
Finland Finlande	88	— I		2	-1	23	40	3	1	4	—	14	_	1
France	1,185 10	3	-	20	10	732 4	314 6	8	9	37	1	49		2
German, Dem. Rep. — Rép. dém. d'Allemagne Germany, Fed. Rep. of — Rép. féd. d'Allemagne	1,113	4		18	8	131	616	25	10	75	4	209	_	13
Greece — Grèce	664	-	-	14	12	214	335	15	11	36		21	-	6
lungary — Hongrie celand — Islande	117 37			1	2	27	67 17	1	1	7 9	_	11	=	2
rish Rep. — Rép. d'Irlande	535	44	-	5	3	11	283	16	6	84	-	81	-	2
taly Italie	350	3	-		2	71	234	3	1	19	-	16	=	1
Liechtenstein Luxembourg	3	_	_	=		4	3 3	_	_	_		_	=	
Madeira — Madère	14	- 1	-			2	12	_			-	—	-	- 1
Malta — Malte	13	-	- 1	1	-	2	8 4	- 1	_	1	_	1	_	=
Monaco Netherlands — Pays-Bas	5 317			9	6	23	4 165	11	5	56		38	-	2
Norway Norvège	70	2	-	14	2 7	10	23	1	1	9	<u> </u>	8	—	_
Poland — Pologne Portugal	913 1,106	8		15 2	7	235 82	447 962	20 10	12 1	77 23	1	85 13	=	6 10
Romania — Roumanie	126	<u> </u>			_	48	45	5	13	8	_	7	-	-
San Marino — Saint-Marin	2				—	_	2	-	—		-	-	_	-
Spain — Espagne Sweden — Suède	258 205	1		1	4	61 27	146 143	5	2	32 7		10 20	=	1
Switzerland — Suisse	456	_	1		1	58	254	7	5	44	5	77		4
Turkey — Turquie	367	-	-	4	7	148	169	9	7	14	-	8	-	1
U.S.S.R. — U.R.S.S. Yugoslavia — Yougoslavie	68 200		1 =	2	- 1	16 17	39 151	3	2	3 15	=	5 9	=	1
EUROPE	12,890	174	7	226	108	2,315	7,012	235	168	1,245	21	1,303	1	75
Algeria — Algèrie	121			_	1	103	11		_	2		3	_	1
Angola Benin, Peoples Rep. of — Rép. pop. du Bénin	6 15	-	_	1 =	-	4 12	2 3	-	_	—	_	=	=	=
Botswana, Rep. of — Rép. du Botswana	8	1	_	2	_		4	_	_	1		_	_	-
Burkina Faso (Upper Volta) — Burkina							_							
(Haute Volta) Burundi	15 11	_				11 7	2 3	=	1			_	=	2
Cameroun, Fed. Rep. of Rép. féd. du Cameroun	59	_		1	1	43	10	_	i i	2	-	1	-	-
Chad, Rep. of Tchad, Rep. de	1		- 1	=	_	_			~	_	-	_	-	1
Central African Rep. — Rép. centrafricaine Congo, Rep. of — Rép. du Congo	6 7	=	=			4 5	_			2		=		2
Egypt — Égypte	333	2	-	2	2	91	158	28	10	32	=	8	-	-
Equatorial-Guinea — Guinée Équatoriale	117	=		3	-	47	42	1	1	17	-	6	-	_
Ethiopia — Éthiopie Gabon, Rep. of — Rép. du Gabon	96		_	1 =	_	8 3	1	1		_			-	
Gambia — Gambie	459	5	=	12	12	53	262	18	9	47		38	-	3
Ghana Suinea Rep. of	12	=	-	-	-	11 1	1	-	-			I —		
Guinea, Rep. of — Rép. de Guinée Guinea-Bisseau — Guinée-Bisseau	1		-	-	_			1						
				I —	_		_	_	_	1	_	=		
	1 107	=	=	1	_	97		=		1	=			
Kenya	107 145			1	2	97 20	68		4	 25	=			
Kenya Lesotho	107 145 16		=			97	68 8	=						
Kenya esotho .iberia	107 145 16 10 146			1 3 5	- - 1	97 20 1 	68 8 83			 25				
Kenýa ⊥seotho ⊥beria — Libéria Jubya — Libye Valagasy Rep. — Rép. Malgache	107 145 16 10 146 14			1 3		97 20 1 	68 8 83 1			25 1 2 2				
čenýa esotho iboria — Libéria ibora — Libye Aalagasy Rep. — Rép. Malgache Aalawi	107 145 16 10 146 14 10			1 3 5	- - 1	97 20 1 30 11	68 8 83 1 5							 5
Kenýa Lesotho Jiberia — Libéria Jibera — Libye Alalagasy Rep. — Rép. Malgache Aalawi Aali, Rep. of — Rép. du Mali Aauritania — Mauritanie	107 145 16 10 146 14 10 23 7			1 3 		97 20 1 30 11 20 7	68 8 83 1 5 2	6 1 10 1 1	4 1 1 1 1 1	25 1 2 2 1 1				
Kenýa -esotho Liberia — Libéria .ibya — Libye Malagasy Rep. — Rép. Malgache Malawi Mali, Rep. of — Rép. du Mali Mauritania — Mauritanie Morocco — Maroc	107 145 16 10 146 14 10 23 7 564			1 3 5		97 20 1 30 11 20	68 8 83 1 5 2 	6 1 10 1 1 2	4 1 1 1 1	25 1 2 2 1				
Kenya Lesotho Liberia — Libèria Libya — Libye Malagasy Rep. — Rép. Malgache Malawi Mali, Rep. of — Rép. du Mali Mauritania — Mauritanie Morocco — Maroc Mozambique	107 145 16 10 146 14 10 23 7			1 3 		97 20 1 30 11 20 7	68 8 83 1 5 2	6 1 10 1 1	4 1 1 1 1 	25 1 2 2 1 1				
Kenýa Lesotho Liberia — Libéria Libya — Libye Malagasy Rep. — Rép. Malgache Malawi Mali, Rep. of — Rép. du Mali Mauritania — Mauritanie Morocco — Maroc Mozambique Namibia — Namibie Niger	107 145 16 10 146 14 10 23 7 564 1 2 9			1 3 5 		97 20 1 30 11 20 516 1 8	68 8 83 1 5 2 24 1 1	6 1 10 1 2 	4 1 1 1 1 1 	25 1 2 2 1 1 4		 		
Kenýa Lesotho Liberia — Libéria Libya — Libye Malagasy Rep. — Rép. Malgache Malawi Mali, Rep. of — Rép. du Mali Mauritania — Mauritanie Morocco — Maroc Mozambique Namibia — Namibie Niger Niger	107 145 16 10 146 14 10 23 7 564 1 2 9 9 340			1 3 		97 20 1 30 11 20 7 516 1 8 41	68 8 83 5 2 24 1 1 79	6 1 10 1 2 2 22	4 1 1 1 1 1 1 1 1 1 5	25 1 2 2 1 1 4 4 42				
Kenýa Lesotho Liberia — Libèria Libya — Libye Malagasy Rep. — Rép. Malgache Malawi Mali, Rep. of — Rép. du Mali Mauritania — Mauritanie Morocco — Maroc Mozambique Namibia — Namibie Nigeria Nigeria Wanda — Ruanda	107 145 16 10 146 14 10 23 7 564 1 2 9 340 27 45			1 3 5 		97 20 1 30 11 20 516 1 8	68 8 83 1 5 2 24 1 1 179 2 3		4 1 1 1 1 1 	25 1 2 2 1 1 4 4 42				
Kenya Lesotho Liberia — Libéria Libya — Libye Malagasy Rep. — Rép. Malgache Malawi Mali, Rep. of — Rép. du Mali Mauritania — Mauritanie Worocco — Maroc Mozambique Namibia — Namibie Nigeri Nigeri Nigeri Nigeri Rwanda — Ruanda Senagal — Sénegal Sierra Leone	107 145 16 10 146 14 10 23 7 564 1 2 9 9 340 27 45 36			1 3 5 		97 200 1 30 11 200 7 516 1 8 41 25 41 25 41 7	68 8 83 1 5 2 24 1 179 23 16		4 1 1 1 1 1 1 1 1 1 1 1 1 1 1 1 1 1 1 1	25 1 2 2 1 1 4 4 42 42 6				
Kenýa Lesotho Liberia — Libèria Libya — Libye Malagasy Rep. — Rép. Malgache Malagasy Rep. — Rép. du Mali Mauritania — Mauritanie Morocco — Maroc Mozambigue Vazambigue Nageria Rwanda — Namibie Nigera Rwanda — Ruanda Senagal — Sénégal Sierra Leone Somalia, Rép. of — Rép. de Somalie	107 145 16 10 146 14 23 23 7 564 1 2 9 340 27 45 36 55			1 3 5 	1 1 2 4 1 6 1 6		68 8 83 1 5 2 4 1 1 179 2 3 16 39		4 1 1 1 1 1 5 1 1 1 1 1 1 1 1 1 1 1 1 1	25 1 2 2 2 1 1 4 4 4 2 42 		 		
Kenya Lesotho Liberia — Libéria Libya — Libye Malagasy Rep. — Rép. Malgache Malawi Mai, Rep. of — Rép. du Mali Mauritania — Mauritanie Morocco — Maroc Mozambique Namibia — Namibie Niger Nigera Nigera Nigera — Nuanda Senagal — Senégal Sierra Leone Somalia, Rep. of — Rép. de Somalie South Africa, Rep. of — Rép. de l'Afrique du sud	107 145 16 10 146 14 23 23 54 1 23 9 340 27 45 36 355 128 30			1 3 5 	1 1 2 4 	97 200 1 30 11 200 7 516 1 8 41 25 41 25 41 7	68 8 83 1 5 2 24 1 179 23 16		4 1 1 1 1 1 1 1 1 1 1 1 1 1 1 1 1 1 1 1	25 1 2 2 1 1 4 4 42 42 6				$ \begin{array}{c} - \\ - \\ - \\ - \\ - \\ - \\ - \\ - \\ - \\ - \\$
Kenya Lesotho Liberia — Libèria Libya — Libye Malagasy Rep. — Rép. Malgache Malagasy Rep. — Rép. du Mali Mauritania — Mauritanie Morocco — Maroc Mozambique Namibia — Namibie Niger Niger Niger Nigera Senagal — Senégal Sierra Leone Somalia, Rep. of — Rép. de l'Afrique du sud Sudh Africa, Rep. of — Rép. de l'Afrique du sud Sudan, Dem. Rep. of — Rép. dem. du Soudan	107 145 16 10 146 14 23 23 7 564 1 2 9 340 27 340 27 340 25 55 128 30 2			1 3 5 			68 8 83 1 2 2 4 1 1 1 7 9 3 3 16 39 9 75 9 1		4 1 1 1 1 1 1 1 1 1 1 1 1 1	25 1 2 2 1 1 4 42 42 6 4 15 8				
Kenýa Lesotho Liberia — Libéria Libya — Libye Malagasy Rep. — Rép. Malgache Malawi Mali, Rep. of — Rép. du Mali Mauritania — Mauritanie Morocco — Maroc Mozambique Namibia — Namibie Niger Niger Niger Singer Auanda Senagal — Sénégal Sierra Leone Somalia, Rep. of — Rép. de l'Afrique du sud Sudan, Dem. Rep. of — Rép. de l'Afrique du sud Sudan, Dem. Rep. of — Rép. de Joadie Swaziland — Souaziland	107 145 16 10 146 14 14 23 7 64 1 2 9 9 340 27 45 55 55 55 128 30 2 2 235			1 3 5 		97 20 1 300 11 20 7 516 1 8 411 255 41 7 7 9 9 155 8 8 15	68 8 83 1 5 2 2 4 1 1 1 7 9 3 3 16 399 775		4 1 1 1 1 1 1 1 1 1 1 1 1 1 1 1 1 1 1 1 1 1 1 1 3 3 15 15	25 1 2 2 1 1 4 42 6 4 5 8		1 18 1 9 9 6 13 13 14 16		
Kenya Lesotho Liberia — Libéria Libya — Libye Malagasy Rep. — Rép. Malgache Malawi Mai, Rep. of — Rép. du Mali Mauritania — Mauritanie Morocco — Maroc Mozambique Namibia — Namibie Niger Nigera Nigera Nigera Senagal — Senégal Sierra Leone Somalia, Rep. of — Rép. de l'Afrique du sud Sudan, Dem. Rep. of — Rép. de l'Afrique du sud Sudan, Dem. Rep. of — Rép. de l'Afrique du sud Sudan, Dem. Rep. of — Rép. de l'Afrique du sud Sudan, Dem. Rep. of — Rép. de l'Afrique du sud Sudan, Dem. Rep. of — Rép. de J'Afrique du sud Sudan, Dem. Rep. of — Rép. de Janzanie Tanzania, United Rep. of — Rép. unie de Tanzanie Togo, Rep. of — Rép. du Togo	107 145 16 10 146 14 14 10 23 7 564 1 2 9 9 340 27 45 55 55 28 30 2235 28 107			1 3 5 			68 8 83 1 5 2 24 1 1 1 779 2 3 3 9 755 9 9 1 128 9 9		4 1 1 1 1 1 1 1 1 1 1 1 1 1 3 3 1 15	25 2 2 1 1 4 4 4 2 4 4 4 4 2 6 4 5 8 32 1 1				$ \begin{array}{c} - \\ - \\ - \\ - \\ - \\ - \\ - \\ - \\ - \\ - \\$
Ivory Coast — Côte-d'Ivoire Kenya Lesotho Liberia — Libéria Libya — Libye Malagasy Rep. — Rép. Malgache Malawi Mali, Rep. ot — Rép. du Mali Mauritania — Mauritanie Morrocco — Maroc Mozambique Namibia — Namibie Nigeri Nigeria Rwanda — Ruanda Senagal — Senegal Sierra Leone Somalia, Rep. of — Rép. de l'Atrique du sud Sudan, Dem. Rep. of — Rép. de l'Atrique du sud Sudan, Dem. Rep. of — Rép. de l'Atrique du sud Sudan, Dem. Rep. of — Rép. de l'Atrique du sud Sudan, Dem. Rep. of — Rép. de l'Atrique du sud Sudan, Dem. Rep. of — Rép. de l'Atrique du sud Sudan, Dem. Rep. of — Rép. de l'Atrique du sud Sudan, Dem. Rep. of — Rép. du Togo Tunisia — Tunisie Uganda — Ouganda	107 145 16 10 146 14 23 23 564 1 23 9 340 27 45 55 128 30 22 235 28 107 57			1 3 5 		97 200 1 300 11200 200 200 516 1 8 411 255 41 41 255 8 8 411 255 8 9 9 516 4 4 4 4 4 4 4 4 4 4 4 4 4 4 4 4 4 4 4	68 8 83 5 2 24 1 1 1 79 2 3 3 16 6 39 75 9 9 1 1 28 39 75 9 9 2 6 29 22 6		4 1 1 1 1 1 1 1 1 5 1 3 15 15 12 2	25 1 2 2 2 1 1 1 42 42 6 4 5 8 32 1 6		1 18 1 9 9 6 13 13 14 16		
Kenya Lesotho Liberia — Libéria Libya — Libye Malagasy Rep. — Rép. Malgache Malawi Mai, Rep. of — Rép. du Mali Mauritania — Mauritanie Morocco — Maroc Mozambique Namibia — Namibie Niger Nigera Nigera Nigera Senagal — Senégal Sierra Leone Somalia, Rep. of — Rép. de l'Afrique du sud Sudan, Dem. Rep. of — Rép. de l'Afrique du sud Sudan, Dem. Rep. of — Rép. de l'Afrique du sud Sudan, Dem. Rep. of — Rép. de l'Afrique du sud Sudan, Dem. Rep. of — Rép. de l'Afrique du sud Sudan, Dem. Rep. of — Rép. de J'Afrique du sud Sudan, Dem. Rep. of — Rép. de Janzanie Tanzania, United Rep. of — Rép. unie de Tanzanie Togo, Rep. of — Rép. du Togo	107 145 16 10 146 14 14 10 23 7 564 1 2 9 9 340 27 45 55 55 28 30 2235 28 107			1 3 5 		97 20 130 1127 516 1 8 411 25 411 7 7 9 15 8 41 25 9 15 26	68 8 83 1 5 2 24 1 1 1 779 2 3 3 9 755 9 9 1 128 9 9		4 1 1 1 1 1 1 1 1 1 1 1 1 1 3 3 1 15	25 2 2 1 1 4 4 4 2 4 4 4 4 2 6 4 5 8 32 1 1				
Kenya Lesotho Liberia — Libéria Libya — Libye Malagasy Rep. — Rép. Malgache Malagasy Rep. — Rép. Malgache Malaritania — Mauritanie Moracho Mozambique Namibia — Namibie Niger Nigeria Rwanda — Ruanda Senagal — Senegal Sierra Leone South Africa, Rep. of — Rép. de l'Afrique du sud Sudan, Dem. Rep. of — Rép. de l'Afrique du sud Sudan, Dem. Rep. of — Rép. de l'Afrique du sud Sudan, Dem. Rep. of — Rép. de l'Afrique du sud Sudan, Dem. Rep. of — Rép. de l'Afrique du sud Sudan, Dem. Rep. of — Rép. de l'Afrique du sud Sudan, Dem. Rep. of — Rép. de l'Afrique du sud Sudan, Dem. Rep. of — Rép. du Soudan Swaziland — Souzaland Tanzania, United Rep. of — Rép. unie de Tanzanie Togo, Rep. of — Rép. du Tago Tunisia — Tunisie Uganda — Ouganda	107 145 16 10 146 14 23 23 7 564 1 2 9 340 27 45 36 29 340 27 45 36 55 128 30 22 235 228 107 57 101			1 3 5 5 		97 20 1300 110 7516 1 841 255 411 77 9515 8 411 25 84 41 259 44 488	68 8 83 1 5 2 2 4 1 1 1 1 7 9 3 3 16 399 375 9 1 128 9 9 2 6 2 9 2 6 11111111111111111111111		4 1 1 1 1 1 1 5 - - - - - - - - - - - - -	25 1 2 2 1 1 4 4 4 2 4 2 1 1 4 4 2 1 4 4 2 1 4 2 1 4 2 1 4 4 1 5 8 32 2 1 8 32 1 6 4 15 8 15 8 1 6 4 15 15 1 6 4 15 15 1 15 15 1 15 15 15 15 15 15 15 15		 		

1 Long Term — Persons who were in Canada in 1985 and whose duration of stay was 1 year or more. À long terme — Personnes ayant demeuré temporairement (1 an ou plus) au Canada en 1985.

TABLE ET1.B, Country of Last Permanent Residence by Province of Intended Destination - Long Term¹

TA Permis de travail 1985

	Long ronn
ABLEAU ET1.B, Pays de dernière résidence permanente selon la province de destination envis	sagée à long terme ¹

	1													Not
Pays de dernière résidence permanente	CANADA	Nfid. TN.	P.E.I. Î.PÉ	N.S. NÉ.	N.В. NВ.	Que. Qué.	Ont.	Man.	Sask.	Alta. Alb.	N.W.T. T.NO.	В.С. СВ.	Yukon	State Nor Précis
Afghanistan	367	<u> </u>	_		_	175	146	_	1	_		34	3	8
Bahrain — Bahreïn Bangladesh	9 845		-			5	2	1		1	-		-	_
Brunei	15	4	_	7	1	615 1	151 7	14	9	19 2		23		2
Burma, Union of - Birmanie, union de	14	_	- 1		—	_	12	_	_	2	- 1		-	1 _
China, Peop. Rep. of — Rép. pop de Chine Cyprus — Chypre	1,100 53	4		24	17	135	502	42	47	102	-	211		16
Hong Kong	2,533	43	2	39	9 18	12 152	25 1,338	143	1 91	3 334	-	3 333		40
India Inde	4,210	48	3	51	48	461	2,612	103	97	324	2	400		61
Indonesia, Rep. of Rép. de l'Indonésie Iran	88	1	1	1	_	17	48	3	_	3		13	_	1
Iraq	2,313 290	8	=	21 5	3 1	1,045 56	982 175	7 6	9 2	51 30	=	169 9	1	17
Israel — Israël	464	1	- 1	3		130	265	17	1	22		24		1
Japan — Japon Jordan — Jordanie	1,272	8	-	15	-	126	622	17	9	97	-	364	-	14
Kampuchea, Dem. Rep. of — Rép. dém.	65	-	-	_	1	8	47	_	1	3		4	-	1
de Kampuchéa	17	_	_		_	10	1	_ '	1	3		1	_	1
Korea, Dem. Peop. Rep. of - Rép. dém.										•				·
pop. de Corée Korea, Rep. of — Rép. de Corée	4 392	-	-	-	-		3	_	_	.!			-	_
Kuwait — Koweit	101	2	=	5 2	4 2	24 18	257 63	8 3	6	41 8	_	46 2	=	1
Laos	6	_	-		_	5		_	_	1	_	_	_	
Lebanon — Liban	1,071	1	-	66	21	544	356	2	6	57	-	18	-	-
Macao Malaysia — Malaisie	31 613	1 21	2	1 35	10	1 32	17 316	33	1	5	-	5	-	- 10
Mongolian Peop. Rep. of - Rép. pop. de Mongolie	5	_	<u> </u>			- 32	4	- 53	11	68		1	1	10
Nepal — Népal	14	—	—		1	3	5		1	2		2	—	- 1
Oman Pakistan	2 336	5	_	-	5		175				-		—	
Philippines, Rep. of the — Rép des Philippines	3,063	8	1	1 9	5	84 272	175 1,660	6 62	2 4	34 422	-	19 591	_	5
Qatar	4	—		I I	_	_	1	- 02		422		2) = .	32
Saudi Arabia — Arabie Saoudite Singapore — Singapour	164	1		9		24	87	4	2	16	-	21	-	-
Silgapole — Silgapole Sri Lanka — Sri-Lanka	245 2,734	5 5	1	6 19	3 9	24 1,637	108 860	6 19	8	32 62	3	48 108	-	4
Syria - Syrie	127		2	1	_	71	45	1	1	3	-	2	_	11
Taiwan T'ai-wan	138	1		2	4	14	85	3	2	12		15	—	<u> </u>
Thailand — Thailande United Arab Emirats — Émirats arabes unis	86	1	-	2	1	7	33	1	3	17	-	21	-	
Vietnam, Soc, Rep. of Rép. soc. du Viêt-Nam	28 193		_	_		4 56	17 73	-4	1	3 39	-	2 14	=	1
Yemen Arab Rep. of — Rép. arabe du Yémen	2	_					1	_					=	1
Yemen Dem. Rep. of — Rép. dém. du Yémen	1	_						1		_	-			
ASIA — ASIE	23,015	169	12	324	160	5,768	11,103	506	325	1,820	5	2,583	5	235
Australia — Australie New Zealand — Nouvelle-Zélande	522 274	5 2	_	5 2	1	28 13	196, 83	10 4	18 9	113 52	2	136 104	2	8
Papua New Guinea — Papouasie Nouvelle-Guinée AUSTRALASIA — AUSTRALASIE	4 800	- 7		7			2	-		1	-	1		_
Belize			_		2	41	281	14	27	166	3	241	2	9
Costa Rica	30 53	_	=	1	_	3 16	16 25	_		7		1	_	1
				1				_				ء ا		۰ ا
El Salvador — Salvador	1,319	1				840		1		5 42		6 60	—	1
El Salvador — Salvador Guatemala	916	_		_	2	840 559	364 256	1	3	42 38		6 60 52		8
El Salvador — Salvador Guatemala Honduras	916 74	- 1			2	840 559 39	364 256 18	1	3	42 38 8		60 52 8	 	8 8 —
El Salvador — Salvador Guatemala Honduras Mexico — Mexique	916 74 416	_			2 1	840 559 39 105	364 256 18 210	1 12	3	42 38 8 37		60 52 8 40		8 8
El Salvador — Salvador Guatemala Honduras Mexico — Mexique Nicaragua Panama	916 74	- 1			2	840 559 39	364 256 18	1	3	42 38 8		60 52 8	 	8 8
El Salvador — Salvador Guatemala Honduras Mexico — Mexique Nicaragua Panama Panama Canal Zone — Zone du canal de Panama	916 74 416 65 16 1	- 1 - -		2	2 1 	840 559 39 105 25 5 1	364 256 18 210 27 7	1 12 1 	3 - 2 - -	42 38 8 37 4	11111	60 52 8 40 7		8 8 6 1
El Salvador — Salvador Guatemala Honduras Mexico — Mexique Nicaragua Panama Panama Panama Canal Zone — Zone du canal de Panama Si. Pierre & Miquelon — Saint-Pierre-et-Miquelon	916 74 416 65 16 1 1			2	2 1 	840 559 39 105 25 5 1 1	364 256 18 210 27 7 	1 12 1 —	3 - 2	42 38 37 4 2 		60 52 8 40 7 1 		8 8 6 1
El Salvador — Salvador Guatemala Honduras Vicaragua Panama Panama Canal Zone — Zone du canal de Panama St. Pierre & Miquelon — Saint-Pierre-et-Miquelon J.S.A. — États-Unis	916 74 416 65 16 1	- 1 - -		2	2 1 	840 559 39 105 25 5 1	364 256 18 210 27 7	1 12 1 	3 - 2 - -	42 38 8 37 4	11111	60 52 8 40 7		8 8 6 1
El Salvador — Salvador Suatemala Honduras Vexico — Mexique Nicaragua Panama Canal Zone — Zone du canal de Panama Panama Canal Zone — Saint-Pierre-et-Miquelon J.S.A. — États-Unis NORTH & CENTRAL AMERICA AMÉRIQUE DU NORD ET AMÉRIQUE CENTRALE	916 74 416 65 16 1 1			2	2 1 	840 559 39 105 25 5 1 1	364 256 18 210 27 7 	1 12 1 —	3 - 2	42 38 37 4 2 		60 52 8 40 7 1 		8 8 6 1
El Salvador — Salvador Guatemala Honduras Vexico — Mexique Vicaragua Panama Panama Canal Zone — Zone du canal de Panama Panama Canal Zone — Zone du canal de Panama St. Pierre & Miquelon — Saint-Pierre-et-Miquelon J.S.A. — États-Unis NORTH & CENTRAL AMERICA AMÉRIQUE DU NORD ET AMÉRIQUE CENTRALE Anguilla	916 74 416 65 16 1 1 6,833 9,724	1 1 — 92		2 1 271 271	2 1 	840 559 39 105 25 5 1 1 832 2,426	364 256 18 210 27 7 3,208 4,131	1 12 1 237	3 2 127 133	42 38 8 37 4 2 948 1,091		60 52 8 40 7 1 999 1,174	 5	8 8 6 1
El Salvador — Salvador Suatemala Honduras Vexico — Mexique Vicaragua Panama Panama Canal Zone — Zone du canal de Panama Panama Canal Zone — Zone du canal de Panama S. Pierre & Miquelon — Saint-Pierre-et-Miquelon J.S.A. — États-Unis NORTH & CENTRAL AMERICA AMÉRIQUE DU NORD ET AMÉRIQUE CENTRALE Anguilla Antigua & Barbuda — Antigua et Barbuda	916 74 416 65 16 1 1 6,833 9,724 1 66	1 1 		2 1 271 271 275 11	2 1 	840 559 39 105 25 5 1 1 832 2,426 7	364 256 18 210 27 7 	1 12 1 	3 2 127	42 38 8 37 4 2 948 1,091 5		60 52 8 40 7 1 999	 5 5	8 8 6 1
El Salvador — Salvador Suatemala Honduras Vexico — Mexique Vicaragua Panama Panama Canal Zone — Zone du canal de Panama B. Pierre & Miquelon — Saint-Pierre-et-Miquelon J.S.A. — États-Unis NORTH & CENTRAL AMERICA AMÉRIQUE DU NORD ET AMÉRIQUE CENTRALE Anguilla Antigua & Barbuda — Antigua et Barbuda Sahamas Islands — Îles Bahamas Sahrados — Barbade	916 74 416 65 16 1 1 6,833 9,724 9,724 1 66 43 304	1 1 92 95		2 1 271 271	2 1 	840 559 39 105 25 5 1 1 832 2,426	364 256 18 210 27 7 3,208 4,131	1 12 1 - 237 252	3 2 127 133	42 38 8 37 4 2 948 1,091		60 52 8 40 7 1 <u>-</u> 999 1,174	 5 5	8 8 6 1
El Salvador — Salvador Guatemala Honduras Vexico — Mexique Vicaragua Panama Canal Zone — Zone du canal de Panama Panama Canal Zone — Zone du canal de Panama St. Pierre & Miquelon — Saint-Pierre-et-Miquelon J.S.A. — États-Unis NORTH & CENTRAL AMERICA AMÉRIQUE DU NORD ET AMÉRIQUE CENTRALE Anguila Antigua & Barbuda — Antigua et Barbuda Sahamas Islands — Îles Bahamas Sarbados — Barbade Barmuda — Bermudes	916 74 416 65 16 1 1 6,833 9,724 9,724 1 66 43 304 25	1 1 	8 8	2 1 271 271 275 11	2 1 	840 559 39 105 25 5 5 1 1 832 2,426 7 6 45	364 256 18 210 27 3,208 4,131 1 39 27	1 12 1 - - - - - - - - - - - - - - - - -	3 2 127 133 	42 38 8 37 4 2 		60 52 8 40 7 1 999 1,174		8 8 6 1
El Salvador — Salvador Suatemala tonduras Vexico — Mexique Vicaragua Panama Canal Zone — Zone du canal de Panama Panama Canal Zone — Zone du canal de Panama i. Pierre & Miquelon — Saint-Pierre-et-Miquelon J.S.A. — États-Unis NORTH & CENTRAL AMERICA AMÉRIQUE DU NORD ET AMÉRIQUE CENTRALE Anguilla Antigua & Barbuda — Antigua et Barbuda Sahamas Islands — lies Bahamas Barbados — Barbade Permuda — Bermudes Parman Islands — lies Cairnans	916 74 416 65 16 1 1 6,833 9,724 1 66 43 304 25 2	1 1 	8 8	2 1 271 271 275 11 2 2 8	2 1 	840 559 39 105 25 5 1 1 832 2,426 	364 256 18 210 27 7 	1 12 1 	3 	42 38 8 37 4 2 - - 948 1,091 - 5 5 20 1 -		60 52 8 40 7 1 <u>-</u> 9999 1,174 - 3 9 9 1		88 88 1
El Salvador — Salvador Suatemala tonduras Vexico — Mexique Vicaragua Panama Canal Zone — Zone du canal de Panama Panama Canal Zone — Zone du canal de Panama St. Pierre & Miquelon — Saint-Pierre-et-Miquelon J.S.A. — États-Unis NORTH & CENTRAL AMERICA AMÉRIQUE DU NORD ET AMÉRIQUE CENTRALE Anguilla Antigua & Barbuda — Antigua et Barbuda Sahamas Islands — Îles Bahamas Barbados — Barbade Bermuda — Bermudes Sayman Islands — Îles Caimans Juba Dominica — La Dominique	916 74 416 65 16 1 1 6,833 9,724 9,724 1 66 43 304 25	1 1 	8 8	2 1 271 275 275 11 275 3	2 1 	840 559 39 105 25 5 5 1 1 832 2,426 7 6 45	364 256 18 210 7 7 3,208 4,131 1 39 27 218 14 1 1 81	1 12 1 	3 	42 38 8 37 4 2 	12 12	60 52 8 40 7 7 1 999 999 1,174 5	5 5	88 8 1
El Salvador — Salvador Suatemala Honduras Vexico — Mexique Vicaragua Panama Canal Zone — Zone du canal de Panama Panama Canal Zone — Zone du canal de Panama S. Pierre & Miquelon — Saint-Pierre-et-Miquelon J.S.A. — États-Unis NORTH & CENTRAL AMERICA AMÉRIQUE DU NORD ET AMÉRIQUE CENTRALE Anguilla Antigua & Barbuda — Antigua et Barbuda Sahamas Islands — Îles Gahamas Sarbados — Barbade Bermuda — Bermudes Sayman Islands — Îles Caimans Cuba Dominica Rep. — Rêp. Dominicaine	916 74 416 65 16 1 1 6,833 9,724 9,724 1 66 43 304 25 2 150 99 354	92 95 2 1 5 	8 8	2 1 271 275 275 11 275 8 8 3 5 5	2 1 	840 559 39 105 25 5 1 1 832 2,426 2,426 - 7 6 6 45 - 7 1 51 8 298	364 256 18 210 7 7 3,208 4,131 1 39 27 218 14 1 1 1 81 79 55	1 12 1 237 252 1 6 - - - - - - - - - - - - - - - - - -	3 2 	42 38 8 37 4 2 	12 12	60 52 8 40 7 1 999 999 1,174 3 	5 5	88 88 1
El Salvador — Salvador Guatemala Honduras Vexico — Mexique Vicaragua Panama Canal Zone — Zone du canal de Panama Panama Canal Zone — Zone du canal de Panama St. Pierre & Miquelon — Saint-Pierre-et-Miquelon J.S.A. — États-Unis NORTH & CENTRAL AMERICA AMÉRIQUE DU NORD ET AMÉRIQUE CENTRALE Anguilla Antigua & Barbuda — Antigua et Barbuda Sahamas Islands — Iles Bahamas Sarbados — Barbade Sarmuda — Bermudes Dayman Islands — Iles Caimans Duba Dominica — La Dominique Dominica mep. — Rép. Dominicaine Srenada — Grenade	916 74 416 65 16 1 1 6,833 9,724 1 66 43 304 25 2 2 150 99 354 468	92 92 95 2 1 5 	8 8	271 271 275 11 275 3 5 2	2 1 	840 559 399 105 25 5 1 1 832 2,426 	364 256 18 210 27 7 3,208 4,131 1 39 27 218 4,131 1 39 27 218 4 1 1 9 55 353	1 12 1 237 252 1 6 - - - 2 1	3 2 	42 38 8 7 4 2 		60 52 8 40 7 1 		88 88 66 1 1 266 51
El Salvador — Salvador Guatemala Honduras Vexico — Mexique Vicaragua Panama Panama Canal Zone — Zone du canal de Panama Si. Pierre & Miquelon — Saint-Pierre-et-Miquelon J.S.A. — États-Unis NORTH & CENTRAL AMERICA AMÉRIQUE DU NORD ET AMÉRIQUE CENTRALE Anguilla Antigua & Barbuda — Antigua et Barbuda Sahamas Islands — Iles Bahamas Sarbados — Barbade Barmuda — Bermudes Suyman Islands — Iles Caimans Duba Dominica — La Dominique Dominican Rep. — Rép. Dominicaine Areada — Grenade Suadeloupe	916 74 416 65 16 1 1 6,833 9,724 1 66 43 304 25 2 150 99 354 468 6	92 92 95 	8 8	2 1 271 275 275 11 275 8 8 3 5 5	2 1 	840 559 39 105 25 5 1 1 832 2,426 7 7 6 6 45 7 1 51 8 298 85 45	364 256 18 210 7 7 3,208 4,131 1 39 27 218 14 1 1 81 81 9 55 3353 1	1 12 1 237 252 252 	3 2 	42 38 8 37 4 2 		60 52 8 40 7 1 999 999 1.1774 5 3 3 4	5 5	88 88 61 1 26 51 51
El Salvador — Salvador Guatemala Honduras Vexico — Mexique Vicaragua Panama Panama Canal Zone — Zone du canal de Panama Si. Pierre & Miquelon — Saint-Pierre-et-Miquelon J.S.A. — États-Unis NORTH & CENTRAL AMERICA AMERIQUE DU NORD ET AMÉRIQUE CENTRALE Anguilla Antigua & Barbuda — Antigua et Barbuda Sahamas Islands — Îles Bahamas Barbados — Barbade Bermuda — Bermudes Sayman Islands — Îles Caimans Duba Dominica — La Dominique Dominica — Rep. — Rép. Dominicaine Srenada — Grenade Sudadoupe tatit — Haiti Imalica — Jamäque	916 74 416 65 16 1 1 6,833 9,724 1 66 43 304 25 2 2 150 99 354 468	92 92 95 	8 8	271 271 275 11 275 3 5 2	2 1 	840 559 399 105 25 5 1 1 832 2,426 	364 256 18 210 7 7 3,208 4,131 1 39 27 218 14 1 1 81 1 79 5 353 353 1 97	1 12 1 237 252 1 6 - - - 2 1	3 2 	42 38 8 37 4 2 	12 12	60 52 8 40 7 7 1 999 999 1.174 3 9 9 1 1 5 3 3 4 4 	5 5	511 511
El Salvador — Salvador Suatemala Honduras Vexico — Mexique Vicaragua Panama Canal Zone — Zone du canal de Panama S. Pierre & Miquelon — Saint-Pierre-et-Miquelon J.S.A. — États-Unis NORTH & CENTRAL AMERICA AMÉRIQUE DU NORD ET AMÉRIQUE CENTRALE Anguilla Antigua & Barbuda — Antigua et Barbuda Sahamas Islands — Îles Gahamas Sarbados — Barbade Bermuda — Bermudes Sayman Islands — Îles Caimans Cuba Dominica Rep. — Rêp. Dominicaine Srenada — Grenade Sudeloupe faiti — Haiti Iamalca — Jamaigue Artinique	916 74 416 65 16 1 1 6,833 9,724 1 66 43 304 25 2 150 99 354 468 6 6,41 1,395 6,641 4	92 92 95 	8 8	271 271 275 11 275 0 11 275 0 0 1 12 8 0 35 5 2 1 15	2 1 	840 559 39 105 25 5 1 1 832 2,426 2,426 - 7 6 6 45 - 1 51 8 298 85 4 1.294 767 2	364 256 18 210 7 7 3,208 4,131 1 39 27 218 14 1 1 1 1 97 5,516 2	1 12 1 237 252 - 1 6 - 1 6 - 2 2 1 - 1 - - - - - - - - - - - - -	3 2 127 133 133 127 133 127 133 127 133 127 133 127 138 127 138 127 138 127 138 127 138 127 138 127 138 127 138 127 138 127 138 127 127 138 127 127 138 127 127 127 127 127 127 127 127	42 38 8 7 4 2 - 948 1,091 1,091 1 5 5 20 1 - 5 20 1 1 8 3 125 2 1 18 3 125 105 105 105 105 105 105 105 10	12 12 1 1 1	60 52 8 40 7 1 9999 1,174 5 3 3 4 4 4 2 2	5 5	88 88 66 1 1
El Salvador — Salvador Suatemala tonduras Vexico — Mexique Vicaragua Panama Canal Zone — Zone du canal de Panama Panama Canal Zone — Zone du canal de Panama St. Pierre & Miquelon — Saint-Pierre-et-Miquelon J.S.A. — États-Unis NORTH & CENTRAL AMERICA AMÉRIQUE DU NORD ET AMÉRIQUE CENTRALE Anguilla Antigua & Barbuda — Antigua et Barbuda Sahamas Islands — Îles Bahamas Sarbados — Barbade Sarmuda — Bernudes Sayman Islands — Îles Caimans Juba Dominican Rep. — Rép. Dominicaine Srenada — Grenade Suadeloupe taiti — Haiti amaica — Jamaique Martinique Kontserrat	916 74 416 65 16 1 1 6,833 9,724 1 66 43 304 25 2 2 150 99 354 468 6 6,41 4 27	92 92 95 	8 8	271 271 275 275 275 275 275 35 2 11 275	2 1 	840 559 39 105 25 5 1 1 832 2,426 2,426 4 5 1 1 5 1 8 8 5 4 1.294 4 1.298 85 4 1.298 4 767 767 2 5	364 256 18 210 27 7 	1 12 1 237 252 1 6 6 2 2 1 1 30 30	3 2 127 133 	42 38 8 37 4 2 	12 12 12 1 1 1 1	60 52 8 40 7 1 	5 5	88 88 66 1 266 511
El Salvador — Salvador Guatemala Honduras Vexico — Mexique Vicaragua Panama Canal Zone — Zone du canal de Panama Panama Canal Zone — Zone du canal de Panama Si. Pierre & Miquelon — Saint-Pierre-et-Miquelon J.S.A. — États-Unis NORTH & CENTRAL AMERICA AMÉRIQUE DU NORD ET AMÉRIQUE CENTRALE Anguilla Antigua & Barbuda — Antigua et Barbuda Bahamas Islands — Iles Bahamas Sabarbados — Barbade Barmuda — Bermudes Zayman Islands — Iles Cairmans Dobminica — La Dominique Dominica — Cairmané Sinada — Grenade Suadeloupe taiti — Haiti Iamaica — Jamaigue Antigue Konserrat Hetherlands Antilles — Antilles néerlandaises	916 74 416 65 16 1 1 6,833 9,724 1 66 43 304 25 2 150 99 354 468 6 6,41 1,395 6,641 4	92 92 95 	8 8	271 271 275 11 275 0 11 275 0 0 1 12 8 0 35 5 2 1 15	2 1 	840 559 39 105 25 5 1 1 832 2,426 2,426 - 7 7 6 45 - 4 5 1 8 298 8 5 4 1.294 767 2 5 5	364 256 18 210 7 7 3,208 4,131 1 399 27 218 14 1 1 81 79 55 353 31 97 5,616 2 18 8	1 12 1 237 252 - 1 6 - 1 6 - 2 2 1 - 1 - - - - - - - - - - - - -	3 2 127 133 133 127 133 127 133 127 133 127 133 127 138 127 138 127 138 127 138 127 138 127 138 127 138 127 138 127 138 127 138 127 127 138 127 127 138 127 127 127 127 127 127 127 127	42 38 8 37 4 2 	12 12 12	60 52 8 40 7 1 9999 1.1774 1.1774 3. 9 1 1 5 3 3 5 3 3 4 4 2 2	5 5	88 88 66 1 1 266 511
El Salvador — Salvador Guatemala Honduras Vexico — Mexique Vicaragua Panama Panama Canal Zone — Zone du canal de Panama Si. Pierre & Miquelon — Saint-Pierre-et-Miquelon J.S.A. — États-Unis NORTH & CENTRAL AMERICA AMÉRIQUE DU NORD ET AMÉRIQUE CENTRALE Anguilla Antigua & Barbuda — Antigua et Barbuda Jahamas Islands — Îles Bahamas Barbados — Barbade Bermuda — Bermudes Jayman Islands — Îles Gairnans Juba Dominica — La Dominique Dominica — La Dominique Jominica — Jamaique Aratii de Haiti Iamaica — Jamaique Artilique Aontserrat Viether ands Antilles — Antilles néerlandaises Vietno Rico — Porto-Rico X. Kitts — Saint-Christophe	916 74 416 65 16 1 1 6,833 9,724 1 66 43 304 25 2 150 99 354 468 6 1,395 6,641 4 27 11 1 4 53	92 92 95 	8 8	271 271 275 275 275 275 275 275 275 275 275 275	2 1 	840 559 39 105 255 5 5 1 1 832 2,426 2,426 4 5 - 1 5 1 8 298 8 298 8 4 1.294 767 2 5 5 5 9	3664 2566 18 210 27 7 3,208 4,131 1 39 27 218 14 1 1 81 79 55 353 3 1 97 5,56 2 18 81 29 39 27 218 81 81 29 39	1 12 1 237 252 252 - 1 6 6 - - 2 1 - 2 - 1 - - - - - - - - - - - - -	3 2 127 133 	42 38 8 37 4 2 	12 12 1 1 1	60 52 8 40 7 1 	5 5	88 88 66 1 266 511
El Salvador — Salvador Guatemala Honduras Vexico — Mexique Nicaragua Panama Canal Zone — Zone du canal de Panama Panama Canal Zone — Zone du canal de Panama St. Pierre & Miquelon — Saint-Pierre-et-Miquelon J.S.A. — États-Unis NORTH & CENTRAL AMERICA AMÉRIQUE DU NORD ET AMÉRIQUE CENTRALE Anguilla Antigua & Barbuda — Antigua et Barbuda Sahamas Islands — Îles Bahamas Barbados — Barbade Barmuda — Bernudes Cayman Islands — Îles Caimans Duba Dominica — La Dominique Dominica — La Dominique Dominica — Cerenade Buadeloupe 4aiti — Haiti Iamaica — Jamaique Vento Rico — Porto-Rico St. Kits — Saint-Christophe St. Lucia — Sainte-Lucie	916 74 416 65 16 1 1 6,833 9,724 9,724 1 66 43 304 25 2 150 99 354 468 468 6 6,41 4 27 11 4 53 5 22 150		8 8	271 271 275 11 275 21 15 22 15 22	2 1 	840 559 39 105 25 5 1 1 832 2,426 2,426 7 6 45 - 7 6 5 8 8 298 85 4 1.294 767 2 5 5 5 1.294 767 2 9 9	364 256 18 210 7 7 3,208 4,131 1 39 27 218 14 1 1 1 39 27 218 21 8 1 4 1 1 97 5,516 2 18 8 2 333 39 101	1 12 12 237 252 252 - 1 6 - 2 2 1 - 300 - 1 - 1 - - - - - - - - - - - - -	3 2 127 133 	42 38 8 37 4 2 	12 12 1 1 1	60 52 8 40 7 1 9999 1.1774 1.1774 1.1774 1.1774 1.1774 1.1774 1.1774 1.1774 1.1774 1.1774 1.1774	5 5	88 8 6 6 5 1 2 6 5 1
El Salvador — Salvador Guatemala Honduras Mexico — Mexique Nicaragua Panama Canal Zone — Zone du canal de Panama St. Pierre & Miquelon — Saint-Pierre-et-Miquelon U.S.A. — États-Unis NORTH & CENTRAL AMERICA AMÉRIQUE DU NORD ET AMÉRIQUE CENTRALE Anguilla Antigua & Barbuda — Antigua et Barbuda Bahamas Islands — Îles Bahamas Barbados — Barbade Bermuda — Bermudes Cayman Islands — Îles Caimans Duba Dominica — La Dominique Dominica — Cirenade Suadeloupe taiti — Haiti Jamaica — Jamaique Vantinique Wontserrat Vetherlands Antilles — Antilles néerlandaises Puerto Rico — Porto-Rico St. Kitts — Saint-Christophe St. Uncent — Saint-Unicent	916 74 416 65 16 1 1 6,833 9,724 1 66 43 304 25 2 150 99 354 468 6 1,395 6,641 4 27 11 1 4 53	92 92 95 	8 8	271 271 275 275 275 275 275 275 275 275 275 275	2 1 	840 559 39 105 255 5 5 1 1 832 2,426 2,426 4 5 - 1 5 1 8 298 8 298 8 4 1.294 767 2 5 5 5 9	3664 2566 18 210 27 7 3,208 4,131 1 39 27 218 14 1 1 81 79 55 353 3 1 97 5,56 2 18 81 29 39 27 218 81 81 29 39	1 12 1 237 252 252 1 6 - 2 2 1 - 30 - 1 - 1 - - - - - - - - - - - - -	3 2 127 133 	42 38 8 37 4 2 	12 12 1 1 1	60 52 8 40 7 1 	5 5	88 8 6 6 5 1 2 6 5 1
El Salvador — Salvador Guatemala Honduras Mexico — Mexique Nicaragua Panama Canal Zone — Zone du canal de Panama St. Pierre & Miquelon — Saint-Pierre-et-Miquelon U.S.A. — États-Unis NORTH & CENTRAL AMERICA AMÉRIQUE DU NORD ET AMÉRIQUE CENTRALE Anguilla Antigua & Barbuda — Antigua et Barbuda Bahamas Islands — lies Bahamas Barbados — Barbade Bermuda — Bermudes Cayman Islands — lies Gaimans Duba Dominica — La Dominique Dominica — La Dominique Dominica — Cienade Guedoupe Haiti — Haiti Jamaica — Jamaique Vartinique Wontserrat Vetherlands Antilles — Antilles néerlandaises 20 - Porto-Rico St. Kitts — Saint-Christophe St. Vincent — Desint-Vincent Findad and Tobago. Dem. Rep. of — Rep. dém. de Trinit éer Tobago	916 74 416 65 16 1 1 6,833 9,724 9,724 1 66 43 304 25 2 150 99 354 468 468 6 6,41 4 27 11 4 53 5 22 150		8 8	271 271 275 11 275 21 15 22 15 22	2 1 	840 559 39 105 25 5 1 1 832 2,426 2,426 7 6 45 - 7 6 5 8 8 298 85 4 1.294 767 2 5 5 5 1.294 767 2 9 9	364 256 18 210 7 7 3,208 4,131 1 39 27 218 14 1 1 1 39 27 218 21 8 1 4 1 1 97 5,516 2 18 8 2 333 39 101	1 12 12 237 252 252 - 1 6 - 2 2 1 - 300 - 1 - 1 - - - - - - - - - - - - -	3 2 127 133 	42 38 8 37 4 2 	12 12 1 1 1	60 52 8 40 7 1 9999 1 5 3 3 5 3 3 4 4 2 2 2 4 8	5 5	88 88 66 1
El Salvador — Salvador Guatemala Honduras Mexico — Mexique Nicaragua Panama Canal Zone — Zone du canal de Panama Si. Pierre & Miquelon — Saint-Pierre-et-Miquelon J.S.A. — États-Unis NORTH & CENTRAL AMERICA AMÉRIQUE DU NORD ET AMÉRIQUE CENTRALE Anguilla Antigua & Barbuda — Antigua et Barbuda Sahamas Islands — lies Bahamas Sarbados — Barbade Bermuda — Bermudes Sayman Islands — lies Caimans Cuba Dominica — La Dominique Dominica — La Dominique Dominica — Cernade Suadeloupe Hatti — Haiti Imanica — Jamaique Martinique Montserrat Vietherlands Antilles — Antilles néerlandaises Vueto Rico — Porto-Rico Si. Kitts — Saint-Christophe St. Vincent — Saint-Vincent Trinidad and Tobago. Dem. Rep. of — Rep. dém. de Trinité et Tobago	916 74 416 65 16 1 1 6,833 9,724 1 66 43 304 25 2 150 99 354 468 6 1,395 6,64 1 27 11 4 53 126 248 252 1		8 8 	271 275 11 275 11 275 11 2 3 5 2 1 15 1 2 2 1 15 1 2 2 2	2 1 	840 559 39 105 255 5 5 1 1 832 2,426 2,426 4 5 - 7 7 6 6 4 5 1 1 51 8 298 8 4 4 1.294 767 2 5 5 - 2 9 9 16 6 62 0 0 -	364 256 18 210 27 7 3,208 4,131 1 39 27 218 14 1 1 31 29 27 218 14 1 1 81 79 55 353 3 1 97 5,56 2 1 8 8 2 2 39 9 101 163 2 1 97 5 5 5 1 97 5 5 5 1 8 8 8 2 1 97 2 1 8 1 9 7 5 5 5 3 1 97 1 97 2 1 8 1 1 97 2 1 8 1 1 9 7 7 2 1 8 1 9 7 7 2 1 8 1 9 7 7 5 5 5 3 1 97 1 97 5 5 5 3 1 97 1 97 1 97 1 97 1 97 1 8 1 1 97 1 97	1 12 1 237 252 252 - - - - - - - - - - - - -	3 - 2 - 127 133 - - - - - - - - - - - - -	42 38 8 37 4 2 	12 12 1 1 1 1	60 52 8 40 7 1 9999 1.1774 1.1774 1.1774 1.1774 1.1774 1.1774 1.1774 1.1774 1.1774 1.1774 1.1774	5 5	88 8 6 6 511
El Salvador — Salvador Guatemala Honduras Mexico — Mexique Nicaragua Panama Canal Zone — Zone du canal de Panama St. Pierre & Miquelon — Saint-Pierre-et-Miquelon U.S.A. — États-Unis NORTH & CENTRAL AMERICA AMÉRIQUE DU NORD ET AMÉRIQUE CENTRALE Anguila Antigua & Barbuda — Antigua et Barbuda Bahamas Islands — Îles Bahamas Barbados — Barbade Bermuda — Bermudes Cayman Islands — Îles Caimans Cuba Dominica — La Dominique Dominica — La Dominique Dominica — La Dominique Dominica — La Dominique Montserrat Vertherlands Antilles — Antilles néerlandaises ¹ Verto Rico — Porto-Rico St. Kits — Saint-Christophe St. Lucia — Saint-Vincent Finidad and Tobago. Dem. Rep. of — Rep. dem. de Trinité et Tobago Turks and Caicos Islands — Îles Vierges, britanniques	916 74 416 65 16 1 1 6,833 9,724 1 66 43 304 25 2 150 99 354 468 6 1,395 6,641 4 4 53 54 468 6 6 1,395 6,641 4 4 53 126 248 652 1 4	92 95 95 1 92 95 2 2 1 5 5 1 1 5 5 1 1 5 5	8 8	271 275 11 275 11 275 11 2 3 5 2 1 15 1 2 2 1 15 1 2 2 2	2 1 	840 559 39 105 25 5 1 1 832 2,426 2,426 2,426 1 5 1 5 1 5 1 8 298 8 5 4 1.294 767 2 5 5 2 9 9 9 16 62	364 256 18 210 7 7 3,208 4,131 1 39 218 14 1 1 39 25 353 31 97 5,616 2 18 8 2 39 39 101 163 465 1 4	1 12 1 237 252 252 1 1 6 - 2 2 1 1 30 - 1 3 15 - 15 - -	3 - 2 - 127 133 - - - - - - - - - - - - -	42 38 8 37 4 2 	12 12 12	60 52 8 40 7 1 9999 1 5 3 3 5 3 3 4 4 2 2 2 4 8	5 5	88 88 66 1
El Salvador — Salvador Guatemala Honduras Mexico — Mexique Nicaragua Panama Canal Zone — Zone du canal de Panama Si. Pierre & Miquelon — Saint-Pierre-et-Miquelon J.S.A. — États-Unis NORTH & CENTRAL AMERICA AMÉRIQUE DU NORD ET AMÉRIQUE CENTRALE Anguilla Antigua & Barbuda — Antigua et Barbuda Sahamas Islands — lies Bahamas Sarbados — Barbade Bermuda — Bermudes Sayman Islands — lies Caimans Cuba Dominica — La Dominique Dominica — La Dominique Dominica — Cernade Suadeloupe Hatti — Haiti Imanica — Jamaique Martinique Montserrat Vietherlands Antilles — Antilles néerlandaises Vueto Rico — Porto-Rico Si. Kitts — Saint-Christophe St. Vincent — Saint-Vincent Trinidad and Tobago. Dem. Rep. of — Rep. dém. de Trinité et Tobago	916 74 416 65 16 1 1 6,833 9,724 1 66 43 304 25 2 150 99 354 468 6 1,395 6,64 1 27 11 4 53 126 248 252 1		8 8 	271 275 11 275 11 275 11 2 3 5 2 1 15 1 2 2 1 15 1 2 2 2	2 1 	840 559 39 105 255 5 5 1 1 832 2,426 2,426 4 5 - 7 7 6 6 4 5 1 1 51 8 298 8 4 4 1.294 767 2 5 5 - 2 9 9 16 6 62 0 0 -	364 256 18 210 27 7 3,208 4,131 1 39 27 218 14 1 1 31 29 27 218 14 1 1 81 79 55 353 3 1 97 5,56 2 1 8 8 2 2 39 9 101 163 2 1 97 5 5 5 1 97 5 5 5 1 8 8 8 2 1 97 2 1 8 1 9 7 5 5 5 3 1 97 1 97 2 1 8 1 1 97 2 1 8 1 1 9 7 7 2 1 8 1 9 7 7 2 1 8 1 9 7 7 5 5 5 3 1 97 1 97 5 5 5 3 1 97 1 97 1 97 1 97 1 97 1 8 1 1 97 1 97	1 12 1 237 252 252 - - - - - - - - - - - - -	3 - 2 - 127 133 - - - - - - - - - - - - -	42 38 8 37 4 2 	12 12 1 1 1 1	60 52 8 40 7 1 9999 1 5 3 3 5 3 3 4 4 2 2 2 4 8	5 5	88 88 66 1

1 Long Term — Persons who were in Canada in 1985 and whose duration of stay was 1 year or more. À long terme — Personnes ayant demeuré temporairement (1 an ou plus) au Canada en 1985.

TABLE ET1.B, Country of Last Permanent Residence by Province of Intended Destination - Long Term¹

TABLEAU ET1.B, Pays de dernière résidence permanente selon la province de destination envisagée à long terme¹

Permis de travail 1985

Country of Last Permanent Residence Pays de dernière résidence permanente	CANADA	Nfid. TN.	P.E.I. Î.PÉ	N.S. NÉ.	N.B. NB.	Que. Qué.	Ont.	Man.	Sask.	Alta. Alb.	N.W.T. T.NO.	В.С. СВ.	Yukon	Not Stated Non Précisée
Argentina — Argentine Bolivia — Bolivie Brazil — Brésil Chile — Chili Colombia — Colombie Ecuador — Équateur French Guiana — Guyane Irançaise Guyana — Guyane Paraguay Peru — Pérou Surinam Uruguay Venezuela	407 94 225 675 172 2 5,907 34 832 11 275 209			5 1 4 1 9 1 3	1 	67 75 63 203 61 17 1 460 420 420 1 53 77	294 16 118 358 115 154 1 5.208 342 8 220 106	3 1 12 4 	2 3 1 2 	20 2 17 67 24 		15 21 26 7 1 18 5 9 1 8		
SOUTH AMERICA — AMÉRIQUE DU SUD	9,058	4	-	24	12	1,502	6,943	83	14	298	2	111		65
Cape Verde — Cap-Vert Fiji — Fidji French Polynesia — Polynésie française Mauritius — lie Maurice St. Helena — Sainte-Hélène Samoa West — Samoa Ouest Sao Tome E Principe — Sao Tomé et Principe Seychelles Tonga U.S. Trust Territory of the Pacific Islands — lies du Pacifique, sous la tutelle Americaine	3 94 1 106 1 1 1 14 4 1	1 3 1				1 49 1 12	2 15 29 1 1 1 1	7	4 4 	29 7 		45 6 		5 — — — — — — — —
OCEANIA AND OTHER OCEAN ISLANDS OCÉANIE ET AUTRES ÎLES OCÉANIENNES	226	5	_	1		63	49	7	4	38	-	54	_	5
Not Stated — Non précisé	58		-	_		5	22		4	6	1	11		9
GRAND TOTAL	69,953	481	28	970	419	16,373	38,160	1,285	758	5,157	47	5,729	13	533

1 Long Term — Persons who were in Canada in 1985 and whose duration of stay was 1 year or more.

À long terme — Personnes ayant demeuré temporairement (1 an ou plus) au Canada en 1985.

TABLE ET2.A, Occupational Groups by Province of Intended Destination and Sex — Short Term¹ **TABLEAU ET2.A**, Groupes de professions selon la province de destination envisagée à court terme¹

		Occupational Groups	Canada	Tot	tal	Nfi T		P.E Î.P.		N.5 N1	
		Groupes de professions		M H	F F	M H	F F	M H	F F	M H	F F
1	(00)	Entrepreneurs	463	380	83	—	_		_	6	1
2	(11)	Managerial, Administrative and Related — Directeurs, administrateurs et personnel assimilé	6,428	5,551	877	51	1	5	-	125	12
3	(21)	Natural Sciences, Engineering and Mathematics — Sciences naturelles, techniques et mathématiques	7,591	7,112	479	76	8	15		304	6
4	(23)	Social Sciences and Related Fields — Sciences sociales et secteurs connexes	1,634	1,000	634	1	2	_	_	23	20
5	(25)	Religion — Membres du clergé et assimilés	1,221	807	414	3	1	—	_	62	19
6	(27)	Teaching and Related — Enseignants et personnel assimilés	10,155	7,597	2,558	49	25	7	9	172	71
7	(31)	Medicine and Health — Personnel médical, techniciens de la santé et travailleurs assimilés	1,617	1,078	539	113	43	4	1	26	13
8	(33)	Artistic, Literary, Performing Arts and Related — Professionnels des domaines artistiques et littéraires et personnel assimilé	27,411	22,460	4,951	47	17	9	_	498	107
9	(37)	Sports and Recreation — Travailleurs spécialisés des sports et loisirs	1,850	1,675	175	3	1			9	3
10	(41)	Clerical and Related — Personnel administratif et travailleurs assimilés	1,263	620	643	2	_	2	1	11	8
11	(51)	Sales — Travailleurs spécialisés dans la vente	1,335	936	399	2	1	_	1	12	6
12	(61)	Services — Travailleurs spécialisés dans les services	8,971	2,071	6,900	7	7	2	6	45	44
13	(71)	Farming, Horticultural and Animal-Husbandry — Agriculteurs, horticulteurs et éleveurs	7,222	6,893	329	_	1	4		24	2
14	(73)	Fishing, Hunting, Trapping and Related — Pêcheurs, chasseurs, trappeurs et travailleurs assimilés	16	15	1			_	_	2	—
15	(75)	Forestry and Logging — Forestiers et bûcherons	166	161	5	1		—	_	1	—
16	(77)	Mining and Quarrying Including Oil and Gas Field — Mineurs, carriers, foreurs de puits et travailleurs assimilés	291	288	3	4	_	_	_	134	
17	(81)	Processing Industries de transformation	544	492	52		—	_	—	6	
18	(82)	Food, Beverage Processing — Industrie des aliments et boissons	381	322	59	38	-	1	-	3	2
19	(83)	Machining and Related — Usineurs et travailleurs de secteurs connexes	564	536	28	1	_			39	_
20	(85)	Fabricating, Assembling and Repairing La fabrication, le montage et la réparation	13,624	12,807	817	86	1	20	3	290	9
21	(87)	Construction Travailleurs du bâtiment	2,036	1,934	102	7	3	1		57	3
22	(91)	Transport Equipment Operating — Personnel d'exploitation des transports	746	728	18	16	_	1	_	154	_
23	(93)	Material Handling and Related, n.e.c. — Manutentionnaires et travailleurs assimilés, n.c.a.	469	376	93	1		1	_	7	—
24	(95)	Other Crafts and Equipment Operating — Autres ouvriers qualifiés et conducteurs de machines	550	516	34	2	_	_	_	9	1
25	(99)	Not classified — Non classifié	10,625	6,848	3,777	22	11	4	2	19	8
26		Not Stated — Non précisé	39	22	17	_		-	_		1
27		GRAND TOTAL	107,212	83,225	23,987	532	122	76	23	2,038	336

TABLE ET2.A, Occupational Groups by Province of Intended Destination and Sex - Short Term' TABLEAU ET2.A, Groupes de professions selon la province de destination envisagée à court terme¹

N.E N		Qu		O	nt.	Ma	n.	Sas	ik.	Alt Al		N.W T.N.		B.(C		Yuk	on	Sta	ot ited on cisée
M H	F	M H	F F	M H	F F	M	F	M H	F F	M H	F	M H	F	M H	F	M H	F F	M H	F
1	-	17	2	166	36	19	2	29	10	108	30			31	2	2	-	1	-
82	10	694	93	3,035	507	194	34	94	17	735	110	4	_	520	88	88	4	4	1
174	9	1, 122	79	3,433	228	181	13	158	24	1,010	58	21	1	586	5	1 31	2	1	_
10	4	255	180	557	319	35	29	15	8	38	25	2	_	60	46	54	1	_	_
7	3	68	44	235	140	90	55	20	11	119	37	3	—	190	10	01 7	1	3	2
119	33	996	350	2,911	1,000	389	133	248	75	1,563	407	11	2	1,127	44	18 —	4	5	1
16	20	190	70	401	225	39	22	116	40	92	47	3	_	77	57	1	_	_	1
523	95	2,637	493	11,024	2,697	869	178	622	99	2,096	408	35	4	4,014	82	28 84	25	2	_
24	7	243	7	579	80	102	_	191	31	353	18	_	_	154	24	i 17	4		_
7	4	107	67	342	359	21	21	22	10	39	89	1	4	64	77	7 1	2	1	1
13	6	99	38	410	232	37	11	30	11	172	41	16	1	144	49	• —	1	1	1
11	37	229	428	1,178	4, 177	47	70	90	116	214	840	2	33	239	1,	119 6	8	1	15
26	11	197	50	5,408	119	260	22	412	29	435	82	-	-	124	1:	в —	_	3	_
1	_	1		1	1				_	_		_	_	10	_		_	_	_
1	1	5		115	1	_	_	4	2	8	_		_	26	1	_		_	_
1	—	2	-	45	1	1	_	19	_	70	_	_	_	5		- 7	2	_	_
1		47	2	402	47	3	1	2	_	14	1	-		17	1	—	-	—	—
9	3	54	17	130	26	6		7		19	6	_		53	5	_	_	2	-
2	_	68	1	298	26	15	_	4		66	_		-	42	1		_	1	
206	5	1,621	108	7,236	517	340	15	162	4	1,721	94	17	—	1,096	60	0 11	_	1	1
44	3	193	11	1,214	32	64	1	23		63	1	3	_	241	48	20	_	4	
25		158	3	125	6	18	_	18	1	146	3	1	_	63	5	2		1	
7	_	185	47	144	45	1	_	2		9		_	_	19	1	_		_	_
6	_	72	3	248	19	9		23	_	40	4		_	106	6		1	1	_
7	3	3,737	1,801	1,924	1,072	67	35	24	21	325	358		_	433	3	9140	29	146	118
			1	5	1				1	1			—	14	10			2	3
1,323	254	12,997	3,895	41,566	11,913	2,807	642	2,335	510	9,456	2,659	119	45	9,455	3,	3 60 1	84	180	144

		Occupational Groups	Canada	То	tal		id. -N.		E.I. É.	N. N	
		Groupes de professions		M H	F F	M H	F	M H	F F	M H	F F
1	(00)	Entrepreneurs	113	86	27	_		_			1
2		Managerial, Administrative and Related Directeurs, administrateurs et personnel assimilé	3,758	3,408	350	25	3	_	_	53	4
з		Natural Sciences, Engineering and Mathematics — Sciences naturelles, techniques et mathématiques	1,941	1,729	212	80	8	-		75	2
4		Social Sciences and Related Fields — Sciences sociales et secteurs connexes	456	242	214	3	9			1	3
5	(25)	Religion — Membres du clergé et assimilés .	967	703	264		1		_	67	12
6	(27)	Teaching and Related — Enseignants et personnel assimilés	10,303	7,826	2,477	106	24	2	3	293	88
7		Medicine and Health — Personnel médical, techniciens de la santé et travailleurs assimilés	1,764	1,099	665	79	61	1		31	11
8		Artistic, Literary, Performing Arts and Related — Professionnels des domaines artistiques et littéraires et personnel assimilé	903	628	275	4	2	-	1	9	2
9		Sports and Recreation — Travailleurs spécialisés des sports et loisirs	280	263	17	_	_	_	-	23	1
10		Clerical and Related — Personnel administratif et travailleurs assimilés	2,611	1,090	1,521	6	6		1	15	15
11	(51)	Sales — Travailleurs spécialisés dans la vente	1,624	1,087	537	3	4	1	1	25	2
12	(61)	Services — Travailleurs spécialisés dans les services	20,196	5,917	14,279	14	6	7	6	60	88
13		Farming, Horticultural and Animal-Husbandry — Agriculteurs, horticulteurs et éleveurs	740	616	124		1	1		2	1
14		Fishing, Hunting, Trapping and Related — Pècheurs, chasseurs, trappeurs et travailleurs assimilés	11	11	_		_	_	_	1	
15		Forestry and Logging — Forestiers et bûcherons	24	21	3			_		1	_
16		Mining and Quarrying Including Oil and Gas Field — Mineurs, carriers, foreurs de puits et travailleurs assimilés	42	40	2	_	_	_	_	9	
17	(81)	Processing — Industries de transformation	947	832	115			1		1	1
18	(82)	Food, Beverage Processing — Industrie des aliments et boissons	853	653	200	3	_		-	6	1
19		Machining and Related — Usineurs et travailleurs de secteurs connexes	872	761	111	1	_	_		1	_
20		Fabricating, Assembling and Repairing — La fabrication, le montage et la réparation	4,937	3,273	1,664	2	_	1	_	21	
21	(87)	Construction — Travailleurs du bâtiment	2,132	1,932	200	2	_	-		20	_
22		Transport Equipment Operating — Personnel d'exploitation des transports	430	422	8	4	_	_	_	12	_
23		Material Handling and Related, n.e.c. — Manutentionnaires et travailleurs assimilés, n.c.a.	1,565	1,098	467	1				1	
24		Other Crafts and Equipment Operating — Autres ouvriers qualifiés et conducteurs de machines	212	172	40	1	_		_		_
25	(99)	Not classified — Non classifié	12,206	7,018	5,188	15	7	1	1	7	4
26		Not Stated — Non précisé	66	35	31		_				_
27		GRAND TOTAL	69,953	40,962	28,991	349	132	15	13	734	236

1 Long Term — Persons who were in Canada in 1985 and whose duration of stay was 1 year or more. À long terme — Personnes ayant demeuré temporairement (1 an ou plus) au Canada en 1985.

TABLE ET2.B, Occupational Groups by Province of Intended Destination and Sex — Long Term¹ TABLEAU ET2.B, Groupes de professions selon la province de destination envisagée à long terme¹

N.I N			Je. Jé.	o	nt.	Ma	n.	Sa	sk.	Ali		N.W T.N		В.(С		Yuk	on	Sta N	lot ated Ion cisée
M H	F F	M H	F F	M H	F F	M H	F F	M H	F	M H	F	M H	F	м н	F F	M H	F F	M H	F
	_	7	1	38	5	7	1	2	1	29	17		-	3	1		-	-	-
20	2	558	50	1,965	214	28	5	12	5	246	26	_	_	499	40	• —	-	2	1
22	1	342	49	791	87	40	8	27	4	188	34	3	1	158	18	8 —		3	_
	_	74	38	98	104	15	12	7	4	16	17	_		28	27		_	-	_
9	4	114	49	212	102	55	24	7	6	87	18	-	1-	152	48	3 —	-	-	-
208	34	1,538	449	2,967	991	356	104	282	63	1,079	363	1	-	983	38	57 2	-	9	1
3	4	211	60	485	374	48	26	35	18	126	54	1	_	78	55	i —	_	1	2
6	4	140	46	316	140	13	19	11	3	53	27	2	1	66	30)	_	8	_
2	-	35	1	134	8	6	_	3	1	19	4	_	_	41	2		_	_	_
7	3	244	183	656	1,094	27	20	13	10	52	83	4	2	65	10	0 —	2	1	2
3	1	258	64	638	368	18	12	9	4	57	42	_		75	39) —	-	-	[
15	36	1,750	1,444	3,253	9,649	69	162	49	81	342	1,295	3	17	347	1.	473 4	3	4	19
6	_	57	4	328	69	15	2	21	1	76	24	_	-	107	22	2 —	_	3	_
	—		_	2	_	_	_	_	_		_	_	_	8	-		_	-	-
_	_	1	1	5			_	+	_	3	_	_		11	2			_	
_	_	2	_	16	2		_	3	_	10	_	_	_	_	_			_	_
	_	55	6	743	105	_	1	_	1	17		1	_	14	1		—	-	- 1
1		284	90	272	95	5	1	2		30	7	_	—	48	6		_	2	
	-	137	9	573	99	12	1	4		21	_		-	10	2	_	_	2	_
5	1	703	378	2,275	1,219	57	22	14	3	90	24	3	_	95	17		_	7	-
1		404	86	1,221	92	22	2	15	1	103	11	5	1	136	7	1		2	-
4		47	1	268	4	5	2	1	_	40	_	1	_	40	1	_	_		_
1	_	671	192	383	270	3	1	1	_	9	2	_	_	28	2	_	_	_	_
	_	39	7	111	31	2	_	2	1	6	1		_	11	_				-
14	2	3,223	2,268	2,890	2,383	47	10	23	7	247	162		1	277	16	i1 1		273	182
	_		3	7	8			1	_	_	—		—	24	14	. —		3	6
327	92	10,894	5,479	20,647	17,513	850	435	544	214	2,946	2,211	24	23	3,304	2,	4258	5	320	213

1 Long Term — Persons who were in Canada in 1985 and whose duration of stay was 1 year or more. À long terme — Personnes ayant demeuré temporairement (1 an ou plus) au Canada en 1985.

Continent	CANADA	Nfld. TN.	P.E.I. Î.PÉ	N.S. NÉ.	N.B. NB.	Que. Qué.	Ont.	Man.	Sask.		N.W.T. T.NO.		Yukon	Not Stated Non Précisée
Europe	21,829	326	27	648	220	4,055	11,648	416	389	2,115	31	1,896	8	50
Africa — Afrique	2,266	19	1	24	16	1,006	809	26	86	156	1	102	1	19
Asia — Asie	13,739	51	9	182	72	4,121	5,523	246	203	1,247	31	1,912	15	127
Australasia — Australasie	1,860	6	3	18	3	48	485	53	61	475	2	660		46
U.S.A. — États-Unis	56,750	246	59	1,439	1,258	5,625	27,336	2,539	2,079	7,786	97	7,864	398	24
Other North & Central America Autre Amérique du Nord et Amérique Centrale	2,254	5		4	1	699	1,181	65	3	136		135	1	24
Caribbean Antilles	6,495	1		44	4	864	5,358	29	17	83	2	80	1	12
South America Amérique du Sud	1,827		_	12	2	444	1,110	74	6	98	_	65	1	15
Oceania and Other Ocean Islands Océanie et autres Îles océaniennes	172			2	1	26	24	1	1	19	_	94	_	4
Not Stated Non précisé	20			1		4	5	-	_		-	7	_	3
GRAND TOTAL	107,212	654	99	2,374	1,577	16,892	53,479	3,449	2,845	12,115	164	12,815	425	324

1 Short term — Persons who were in Canada in 1985 and whose duration of stay did not exceed 1 year.

À court terme — Personnes ayant demeuré temporairement (moins d'un an) au Canada en 1985.

Employment Authorizations

TABLE ET3.B, Continent of Last Permanent Residence by Province of Intended Destination — Long Term¹ TABLEAU ET3.B, Continent de dernière résidence selon la province de destination envisagée à long terme¹

Permis de travail 1985

Continent	CANADA	Nfid. TN.	P.E.I. Î.PÉ	N.S. NÉ.	N.B. NB.	Que. Qué.	Ont.	Man.	Sask.	Aita. Aib.	N.W.T. T.NO.	В.С. СВ.	Yukon	Not Stated Non Précisée
Europe	12,890	174	7	226	108	2,315	7,012	235	168	1,245	21	1,303	1	75
Africa — Afrique	3,497	14	1	52	55	1,491	1,233	129	67	266	_	156		33
Asia — Asie	23,015	169	12	324	160	5,768	11,103	506	325	1,820	5	2,583	5	235
Australasia — Australasie	800	7		7	2	41	281	14	27	166	3	241	2	9
U.S.A. — États-Unis	6,833	92	8	271	68	832	3,208	237	127	948	12	999	5	26
Other North & Central America Autre Amérique du Nord et Amérique Centrale	2,891	3	_	4	3	1,594	923	15	6	143	_	175		25
Caribbean — Antilles	10,685	13	_	61	11	2,762	7,386	59	16	227	3	96		51
South America Amérique du Sud	9,058	4		24	12	1,502	6,943	83	14	298	2	111	_	65
Oceania and Other Ocean Islands Océanie et autres Îles océaniennes	226	5		1		63	49	7	4	38	_	54		5
Not Stated — Non précisé	58	_	-		_	5	22		4	6	1	11	_	9
GRAND TOTAL	69,953	481	28	970	419	16,373	38,160	1,285	758	5,157	47	5,729	13	533

1 Long Term --- Persons who were in Canada in 1985 and whose duration of stay was 1 year or more.

À long terme — Personnes ayant demeuré temporairement (1 an ou plus) au Canada en 1985.

Persons with Temporary Status

- Student Authorizations

Personnes admises à titre temporaire

- Étudiants

Students

_

Étudiants 1985

TABLEAU SE1.A, Pays de d	, dernière r	ésiden	ce per	mane	nte sel	on la pr	ovince (de des	tinatio	n envisa	agée à	court te	erme1		
Country of Last Permanent Residence						_								Not	

Austria — Autriche Azores — Açores				NÉ.	NB.	Qué.	Ont.	Man.	Sask.	Alta. Alb.	N.W.T. T.NO.	В.С. СВ.	Yukon	Stated Non Précisée
Azores — Acores	51	_	_	1	1	10	28	_	2	3	-	6		=
	19 128			_	2	3 50	14 55	3	Ξ	2	=	14	-	
Belgium — Belgique GREAT BRITAIN — GRANDE-BRETAGNE	1,238	11	2	50	24	121	627	27	20	188		167		1
England — Angleterre	1,002	6	1	42	21	117	483	13	13	157	_	148	-	1
Northern Ireland — Irlande du Nord	52		1 -	1	~	1	35	4		10		1		-
Scotland — Écosse	141	1	1	5	3	. 2	93	9	3	11		13 4		
Wales — Galles Channel Islands — Îles Anglo-Normandes	38	4		2	_	1	13 3	1	4	9 1	_	4	_	_
Bulgaria — Bulgarie	5		_	_	_	2	2	_	_	1	—			- 1
Czechoslovakia — Tchécoslovaquie	12		_	_		—	9	- 1	_			3		-
Denmark — Danemark	112	1	1	1	2	8	53	3	4	18	—	20	1	-
Finland — Finlande	101		-	8	1	6	50	4	5	10		16	1	
France German, Dem. Rep. — Rép. dém. d'Allemagne	1,168	3		3	14	648	381	14	10	49	-	46		
Germany, Fed. Rep. of — Rép. féd. d'Allemagne	1,085	4		12	5	77	529	70	38	158	-	192		_
Greece - Grèce	316		_	1	1	146	128	8	5	14	i —	13	_	-
Hungary — Hongrie	60	1	-	1	-	3	36		1	15	-	3		-
Iceland — Islande	50	1		6	_	6	28	2	1	1	-	5	-	=
Irish Rep. — Rép. d'Irlande	145 289	5	2	3	1 1	5 46	93 184	2	1	15 12		18 38	=	
Italy — Italie Liechtenstein	209	=				40	4							
Luxembourg	1	_				_	1	_	_			_		-
Madeira — Madére	4	_	-	-	=	_	4	_			- 1	_		-
Malta — Maite	13		-		—	—	11		_	1	_	1	=	-
Netherlands — Pays-Bas	179	_	1	4	_	21	89	4	5	36 19	-	19 38		
Norway — Norvège Poland — Pologne	132 180	6		9 4	1	11 17	41 94	5	2 2	35		21	1 =	1 =
Poland — Pologne Portugal	78		_	4		9	94 61			2		4	_	
Romania — Roumanie	7	_'	_			2	4	_	_			1	i —	
Spain — Espagne	276	- 1	—	5	2	85	152	2	—	10		19	-	1
Sweden — Suède	237	- 1		14	1	38	122	8	7	21	-	26		
Switzerland — Suisse	485	- 1		1	4	58 20	308	7	8	31 4	=	68 13		
Turkey — Turquie U.S.S.R. — U.R.S.S.	92 13	_	_	2		20	46 10	4	1	4	_	10	_	
Yugoslavia — Yougoslavie	80	. —	-	-	2	9	54	1	1	3		10	-	
EUROPE	6,563	34	6	128	62	1,404	3,218	174	119	653	-	761	2	2
Algeria — Algérie	243	_	_	_	1	196	44	_		1	-	1	_	
Benin, Peoples Rep. of — Rép. pop. du Bénin	5	_	- 1		1	3	-1	—		_	- 1		-	-
Botswana, Rep. of — Rép. du Botswana	37	3	- 1	4	—	1	20	-	4	1		4	-	
Burkina Faso (Upper Volta) — Burkina			1											
(Haute Volta)	10	=	_			8 24	1		_		_	1	- 1	_
Burundi Cameroun, Fed. Rep. of — Rép. féd. du Cameroun	27 80		_	1		24 69	27				1 =	2		
Central African Rep. — Rep. centrafricaine	6	=	_			5	1	_	_		-	_		- 1
Chad, Rep. of — Rep. de Tchad	Ĭ				_	1		l _	- 1			—	-	_
Congo, Rep. of Rép. du Congo	7			- 1	_	7			-		-		-	-
Djibouti, Rep. of Rep. de Djibouti	1	-	—		_	1		-				_		-
Egypt — Egypte	86	1	-	5	3	12	41	3	6	10	-	5	-	-
Ethiopia — Éthiopie Gabon, Rep. of — Rép. du Gabon	39 69		=	5	3	5 60	21 6	1	2	2	_	3		
Garbia — Gambie	5			1		2	1	I —	=	_		1	-	_
Ghana	92	1	_	5	3	7	34	1	4	24	_	13		- 1
Guinea, Rep. of — Rép. de Guinée	13	_	— —	-	2	7	3	- 1	1	—	-			i —
Ivory Coast — Côte-d'Ivoire	85	=	=		_	76	8	- 1		1	-			-
Kenya	355			24	7	57	120	31	15	64	-	37		-
Lesotho Liberia — Libéria	16	_		4	2	_	6 2	1	1	2	=	- 1	-	_
Liberia — Liberia Libya — Libye	156		_	5	1 =	18	112	3	2	6		10	_	=
Malagasy Rep. — Rép. Malgache	3			-	I —	3		- U	- 1	l _	_	— —		—
Malawi	11	- 1	-	3	1	*****	5	-	1	1	-	-		- 1
Mali, Rep. of — Rép. du Mali	18	-	-		1	14	3	-	-	-		-		-
Mauritania — Mauritanie	5	-	-	<u> </u>		5				-	-		-	-
Morocco — Maroc Mozambique	500 11	=		3	37	438 4	20	_	1	_	_	1	=	_
Mozambique Namibia — Namibie			_		_	4	1						_	=
Niger	23	_				23	_	_	_		_	- 1	_	-
Nigeria — Nigéria	119	1	I –	11	3	17	52	2	2	11	I —	20	- 1	_
Rwanda — Ruanda	35	-	-	-	- 1	34	1	- 1	-	-	-	- 1	-	-
Senagal — Sénégal	136	-	-	-	-	128	7	1	-	-	-	-	-	-
Sierra Leone	13	-	-	1 1	1	1	7	1	-	2		-	-	-
Somalia, Rep. of — Rép. de Somalie South Africa, Rep. of — Rép. de l'Afrique du sud	2 127	_		6	-	3	2 78	3	7	11	=	19		
South Africa, Rep. of — Rep. de l'Afrique du sud Sudan, Dem. Rep. of — Rép. dém. du Soudan	5			l _	1	1	1 1	<u> </u>	1		1 _	<u> </u>	1 -	=
Swaziland — Souaziland	18	=	=	1	l _	i i	13	_	<u> </u>	2		1	_	
Tanzania, United Rep. of - Rép. unie de Tanzanie	146	1	_	13	2	7	74	10	8	12	-	19	_	
Togo, Rep. of — Rép. du Togo	6	-	-	- 1	-	5	-	1	-	_	-	-	-	
Tunisia — Tunisie	383	-	-	-	11	293	73	1	_	4	-	-	-	1
Uganda — Ouganda Zaiza, Ban, ofRén, du Zaiza	82	-	-	8	2		5	-	3	1	-	63	-	
Zaire, Rep. of — Rép. du Zaïre Zambia — Zambie	73 47	_	=	5	1	57 4	13 18	3	2	1 2		9		_
Zambia — Zambie Zimbabwe	47 54	1	_	3		2	32	4	-	8		4		-
AFRICA — AFRIQUE	3,155	8	1	109	83	1,599	835	66	72	168		214		1

Students

TABLEAU SE1.A, Pays de dernière résidence permanente selon la province de destination envisagée à court terme¹

Étudiants 1985

Country of Last Permanent Residence Pays de dernière résidence permanente	T													
Pays de dernière résidence permanente	1										1			No
	CANADA	Nfld. TN.	P.E.I. Î.PÉ	N.S. NÉ.	N.B. NB.	Que. Qué.	Ont.	Man.	Sask.	Alta. Alb.	N.W.T. T.NO.	В.С. СВ.	Yukon	Stat No
														Préci
Afghanistan	18		-	_	—		1	—	_	_	_	17	_	-
Bahrain — Bahrein	35	-		_	—	26	9	_		_	—		-	
Bangladesh	59	1		5	_	3	26	6	1	7	—	10		
Bhutan — Bhoutan	5	-		1	4			_	-		—	-	-	
Brunei	62		-	1	1		21	2	-	15	-	21	-	1
Burma Union of — Union de Birmanie	3				_		3						-	
China, Peop. Rep. of — Rép. pop. de Chine	1,041	4		43	21	105	433	23	48	135	-	226	-	
Cyprus — Chypre	37			1	3		28			2	—	3	-	-
Hong Kong India — Inde	3,566	9	1	55	20	62	1,943	224	117	359		774	-	1
	428	7	-	37	5	53	155	24	26	47	1	73	-	
Indonesia, Rep. of — Rép. de l'Indonésie	301	_		22	1	18	159	18	10	3	-	70	-	
Iran	150			2	1	31	82	2	5	9		17		
Iraq Israel — Israël	18	-	-	_	1	5	11	7	- 1		-	1	-	-
Japan — Japon	288 1,687			3	1	53 50	161		10	24		40		
Jordan — Jordanie	44	1	1	11		6	395	16		75 2		1,126	_	
Korea, Dem. Peop. Rep. of Rép. dém.	44	-		1	_	0	32	1	1	2		1	-	-
pop. de Corée	2	1 '					2							-
Korea, Rep. of — Rép. de Corée	318	_		1	_	14	153	27	4	55	1	64		
Kuwait — Koweit	57	'	-	1	_		153		1	55 4				-
Lebanon — Liban	97	 		7	6	32 40	25	1 2	_	10		3	-	
Macao	97 85			2		40	25 39	23	4		_	18	_	
Malaysia Malaisie	920	3		29	1	18				13				
Nepal — Népał	920			29	2	3	598 7	69	7	48 3		134 1		
Oman	4	_		_'!			4	_		3		· · · ·		
Pakistan	128				2	29	70	4	3	15	1	5		
Philippines, Rep. of the — Rép. des Philippines	1,288	1		4		29 5	990	4	4	240		34		-
Qatar	1,200			4	_	5	990	, ,	4	240	=	34	_	-
Saudi Arabia — Arabie Saoudite	132			7	1	19	88	_	3	4		10	_	1.7
Singapore — Singapour	915	3	_	24	10	7	495	96	1	82	=	195	=	_
Sri Lanka — Sri-Lanka	80	2		24	3	3	495	30	5	82 9	_	195	_	l .
Syria — Syrie	16			3	2	3	11	-		9		- 10	_	
Taiwan — T'ai-wan	212			2	2 2 3	9	83	3	3	10		98	_	-
Thailand Thailande	144			6	2	21	54	4	5	15		36	_	
United Arab Emirates Émirats arabes unis	26			0	3	2	14	4	2	10		30		_
Vietnam, Soc. Rep. of — Rép. soc. du Viêt-Nam	20	_	_	_	_		14	-				2	_	_
Yemen, P.D.R. of R.D.P. du Yémen	2		_		_		2	_		_		-		_
													-	-
ASIA — ASIE	12, 192	31	2	269	101	622	6,150	548	259	1,187	1	3,006	_	10
Australia — Australie New Zealand — Nouvelle-Zélande Papua New Guinea — Papouasie Nouvelle-Guinée	495 124 10		1	15 1	2	27 10 1	208 46 4	18 - 3 	13 4 	90 18 4	1 — —	120 37 1	2	
AUSTRALASIA — AUSTRALASIE	629	_	1	16	2	38	258	21	17	112	1	158	2	3
Belize														
Costa Rica	10 60	-	-	4	_	12	6 20	1	1	9		15		
El Salvador Salvador	34			1		6	12	1	2	9		12		-
Greenland Groënland	5			_		1	2		1	1		12	_	
Guatemala	44				_	10	16	3		,		15		
Honduras	51	_	_	1		26	18	_		1		5	_	
	1,161	2		7	7	334	524	5	19	51		210	2	_
MEXICO — MEXICUE			_	1		1	3			01		LIU		
	. 5							_			I —			
Nicaragua	5 37	·	- 1	i	_			_	_	2	=	2	_	-
Nicaragua Panama	5 37 7		_		=	14 2	18		=	2	=	2		-
Nicaragua Panama St. Pierre & Miquelon — Saint-Pierre-et-Miquelon	37				 388	14			-		-		-	-
Mexico — Mexique Nicaragua Panama St. Pierre & Miquelon — Saint-Pierre-et-Miquelon U.S.A. — États-Unis NORTH & CENTRAL AMERICA AMÉRIQUE DU NORD ET AMÉRIQUE CENTRALE	37 7 8,442	4 65	17	1 1 243	388	14 2 2,159	18 2,563	 185	 359	1,095		1,356		
vicaragua ^P anama J. Pierre & Miquelon — Saint-Pierre-et-Miquelon J.S.A. — États-Unis NORTH & CENTRAL AMERICA AMÉRIQUE DU NORD ET AMÉRIQUE CENTRALE	37 7 8,442 9,856	4 65 71	17 17	1 1 243 259		14 2 2,159 2,565	18 2,563 3,182	 185 195	=				10 13	
vicaragua Panama J. Pierre & Miqueion — Saint-Pierre-et-Miqueion J.S.A. — États-Unis NORTH & CENTRAL AMERICA AMÉRIQUE DU NORD ET AMÉRIQUE CENTRALE Anguilla	37 7 8,442 9,856 7	4 65 71	17 17	1 1 243 259 3	388 395 —	14 2 2,159 2,565	18 2,563 3,182 3			1,095 1,160		1,356	10 13	
vicaragua Panama Si. Pierre & Miqueion — Saint-Pierre-et-Miqueion J.S.A. — États-Unis NORTH & CENTRAL AMERICA AMÉRIQUE DU NORD ET AMÉRIQUE CENTRALE Anguilla Anguilla & Barbuda — Antigua et Barbuda	37 7 8,442 9,856 7 40	4 65 71 	17 17 	1 1 243 259 3 12	388 395 1	14 2 2,159 2,565 1 3	18 2,563 3,182 3 17		 359 382 	1,095 1,160 		1,356 1,615	10 13	
Ilicaragua 'anama J.S.A. — États-Unis NORTH & CENTRAL AMERICA AMÉRIQUE DU NORD ET AMÉRIQUE CENTRALE Nguilla Antigua & Barbuda — Antigua et Barbuda Jahama Islands — Îles Bahamas	37 7 8,442 9,856 7 40 209	4 65 71	17 17	1 1 243 259 3 12 52	388 395 1 6	14 2 2,159 2,565 1 3 9	18 2,563 3,182 3 17 127		 359 382 	1,095 1,160		1,356 1,615 — 9	10 13	
Vicaragua Panama St. Pierre & Miqueion — Saint-Pierre-et-Miqueion J.S.A. — États-Unis NORTH & CENTRAL AMERICA AMÉRIQUE DU NORD ET AMÉRIQUE CENTRALE Anguilla Antigua & Barbuda — Antigua et Barbuda Bahama Islands — Îles Bahamas Barbados — Barbade	37 7 8,442 9,856 7 40 209 197	4 65 71	17 17 2	1 1 243 259 3 12 52 20	388 395 — 1 6 9	14 2 2,159 2,565 1 3 9 25	18 2,563 3,182 3 17 127 131			1,095 1,160		1,356 1,615 — 9 4	10 13	
Alicaragua ² anama I. Pierre & Miquelon — Saint-Pierre-et-Miquelon J.S.A. — États-Unis NORTH & CENTRAL AMERICA AMÉRIQUE DU NORD ET AMÉRIQUE CENTRALE Anguilla Anguilla Anguilla Anguilla Anguilla Sahama Islands — Îles Bahamas Sarbados — Barbade Barbude Bermuda — Bermudes	37 7 8,442 9,856 7 40 209 197 368	4 65 71	17 17	1 1 243 259 3 12 52	388 395 1 6	14 2,159 2,565 1 3 9 25 11	18 2,563 3,182 3 17 127 131 179		 359 382 	1,095 1,160		1,356 1,615 — 9	10 13	
Ilicaragua anama sanama st. Pierre & Miquelon — Saint-Pierre-et-Miquelon J.S.A. — États-Unis NORTH & CENTRAL AMERICA AMÉRIQUE DU NORD ET AMÉRIQUE CENTRALE Anguila Antigua & Barbuda — Antigua et Barbuda Bahama Islands — Îles Bahamas Barbados — Barbade Bermudes Barman Islands — Îles Caimanes	37 7 8,442 9,856 7 40 209 197 368 11	4 65 71	17 17 2	1 1 243 259 3 12 52 20 143 1	388 395 — 1 6 9	14 2 2,159 2,565 1 3 9 255 11 1 1	18 2,563 3,182 3 17 127 131 179 8			1,095		1,356 1,615 — 9 4	10 13	
Vicaragua ² anama 3: Pierre & Miquelon — Saint-Pierre-et-Miquelon J.S.A. — États-Unis NORTH & CENTRAL AMERICA AMÈRIQUE DU NORD ET AMÉRIQUE CENTRALE Anguilla Antigua & Barbuda — Antigua et Barbuda Jahama Islands — lies Bahamas Jarbados — Barbade Bermuda — Bermudes Jayman Islands — lies Caimanes Juba	37 7 8,442 9,856 7 40 209 197 368 11 5	4 65 71	17 17 2	1 1 243 259 3 12 52 20 143 1 1	388 395 — 1 6 9	14 2,159 2,565 1 3 9 25 11 1 2	18 2,563 3,182 3 17 127 131 179 8 1			1,095 1,160		1,356 1,615 — 9 4	10 13	
Ilicaragua anama Sanama St. Pierre & Miquelon — Saint-Pierre-et-Miquelon J.S.A. — États-Unis NORTH & CENTRAL AMERICA AMÉRIQUE DU NORD ET AMÉRIQUE CENTRALE Anguilla Antigua & Barbuda — Antigua et Barbuda Jahama Islands — iles Bahamas Jarbados — Barbade Jarbados — La Dominique	37 7 8,442 9,856 7 40 209 197 368 11 5 36	4 65 71	17 17 2	1 1 243 259 3 3 12 52 20 143 1 1 8	388 395 — 1 6 9	14 2 2,159 2,565 1 3 9 255 11 1 2 1 2 1	18 2,563 3,182 3 17 127 131 179 8 1 27			1,095		1,356 1,615 — 9 4 1 —	10 13 	
Vicaragua Panama St. Pierre & Miqueion — Saint-Pierre-et-Miqueion J.S.A. — États-Unis NORTH & CENTRAL AMERICA AMÉRIQUE DU NORD ET AMÉRIQUE CENTRALE Anguilla Antigua & Barbuda — Antigua et Barbuda Bahama Islands — Îles Bahamas Barbados — Barbade Bermuda — Bermudes Jayman Islands — Îles Caimanes Cuba Dominica — La Dominique Dominica me, E. — Rêp. — Ominicaine	37 7 8,442 9,856 7 40 209 197 368 11 5 368 11 5 36 47	4 65 71	17 17 2 	1 1 243 259 3 12 52 20 20 143 1 1 8 8 2	388 395 	14 2,159 2,565 1 3 9 25 11 1 2	18 2,563 3,182 3 17 127 131 179 8 1 127 131 179 8 1 127 131			1,095 1,160 3 4 6 1 1 1 1		1,356 1,615 	10 13	
Vicaragua Panama S. Pierre & Miqueion — Saint-Pierre-et-Miqueion J.S.A. — États-Unis NORTH & CENTRAL AMERICA AMÉRIQUE DU NORD ET AMÉRIQUE CENTRALE Anguilla Antigua & Barbuda — Antigua et Barbuda Bahama Islands — Îles Bahamas Barbados — Barbade Bermuda — Bermudes Cayman Islands — Îles Caimanes Duba Dominica — La Dominique Dominicar Rep. — Rép. Dominicaine Brenada — Grenade	37 7 8,442 9,856 7 40 209 197 368 11 5 36	4 65 71	17 17 2 	1 1 243 259 3 3 12 52 20 143 1 1 8	388 395 	14 2 2,159 2,565 1 3 9 255 11 1 2 2 1 2 2 1 2 2 2 5	18 2,563 3,182 3 17 127 131 179 8 1 27			1,095		1,356 1,615 — 9 4 1 —	10 13 	
Vicaragua Panama Si. Pierre & Miqueion — Saint-Pierre-et-Miqueion J.S.A. — États-Unis NORTH & CENTRAL AMERICA AMÉRIOUE DU NORD ET AMÉRIOUE CENTRALE Anguilla Antigua & Barbuda — Antigua et Barbuda Bahama Islands — lies Bahamas Barbados — Barbade Bermuda — Bermudes Jayman Islands — lies Caimanes Juba Dominica — La Dominique Dominican Rep. — Rép. Dominicaine Areada — Grenade Juadeloupe	37 7 8,442 9,856 7 40 209 197 368 11 5 368 41 5 366 47 47	4 65 71	17 17 2 	1 1 243 259 3 12 52 20 20 143 1 1 8 8 2	388 395 1 6 9 32 	14 2 2,159 2,565 1 1 3 9 255 11 1 2 2 5 11 1 2 2 5 1 2 1	18 2,563 3,182 3 17 127 131 179 8 1 1 27 14 37		369 382	1,095 1,160 3 4 6 1 1 1 1		1,356 1,615 	10 13	
Vicaragua Panama St. Pierre & Miqueion — Saint-Pierre-et-Miqueion J.S.A. — États-Unis NORTH & CENTRAL AMERICA AMÉRIQUE DU NORD ET AMÉRIQUE CENTRALE Anguilla Antigua & Barbuda — Antigua et Barbuda Bahama Islands — lies Bahamas Barbados — Barbade Bermuda — Bermudes Cayman Islands — lies Caimanes Suba Dominica m La Dominique Dominica m Ep. — Rép. Dominicaine Brenada — Grenade Buadeloupe Laiti — Haiti	37 7 8,442 9,856 7 40 209 197 368 11 5 368 11 5 36 47 47 47 47	4 65 71	17 17 	1 1 243 259 3 12 52 20 20 143 1 1 8 8 2	388 395 	14 2 2,159 2,565 1 3 9 9 5 215 11 1 2 2 1 22 1 4	18 2,563 3,182 3 17 127 127 131 179 8 1 179 8 1 27 14 37		359 382	1,095 1,160 		1,356 1,615 	10 10 13	
Vicaragua Panama St. Pierre & Miqueion — Saint-Pierre-et-Miqueion J.S.A. — États-Unis NORTH & CENTRAL AMERICA AMÉRIQUE DU NORD ET AMÉRIQUE CENTRALE Anguilla Antigua & Barbuda — Antigua et Barbuda Barbados — Barbade Barbados — Barbade Barbados — Barbade Barbados — Bies Gaimanes Daminica men Les Caimanes Cuba Dominica mep. — Rép. Dominicaine Brenada — Grenade Dominica mep. — Rép. Dominicaine Brenada — Grenade Dadeloupe Haiti — Haiti Iamaica — Jamaigue	37 7 8,442 9,856 7 40 209 197 368 11 5 368 41 5 366 47 47 47 47 4 136 222 7	4 65 71	17 17 	1 1 243 259 3 12 52 200 143 1 1 1 8 2 3 3 	388 395 	14 2 2,159 2,565 1 3 9 9 25 11 1 2 2 1 2 1 2 1 2 1 1 2 1 1 2 1 1 2 1 2 1 2 1 2 1 5 9 9 9 25 11 1 1 2 5 5 11 1 1 2 1 2 5 1 5 1 1 1 1	18 2,563 3,182 3 17 127 131 179 8 1 1 27 14 37 16		359 382 	1,095 1,160 3 4 6 1 1 1 1 3 3 1		1,356 1,615 		
Vicaragua Panama Shanama Sh. Pierre & Miquelon — Saint-Pierre-et-Miquelon J.S.A. — États-Unis NORTH & CENTRAL AMERICA AMERIOUE DU NORD ET AMÉRIQUE CENTRALE Anguilla Antigua & Barbuda — Antigua et Barbuda Bahama Islands — Îles Bahamas Barbados — Barbade Barmuda — Bernudes Cayman Islands — Îles Caimanes Suba Dominica — La Dominique Dominican — Crenade Suadeloupe Haiti — Haiti Iamaica — Jamaique Martinique Aontserrat	37 7 8,442 9,856 7 40 209 197 368 11 5 366 41 5 366 47 47 4 136 222 7 10	4 65 71 1 	17 17 	1 1 243 259 3 3 12 52 200 143 1 1 1 8 8 2 3 3 -	388 395 	14 2,159 2,565 1 3 3 9 25 11 1 1 2 2 1 1 2 1 2 1 2 1 2 1 2 2 1 4 4 107 26 6 1	18 2,563 3,182 3 7 7 127 131 179 8 8 1 27 14 37 7 16 163 1 6		382 382 	1,095 1,160 3 4 6 1 1 1 1 3 3 1		1,356 1,615 		
Vicaragua Panama Si. Pierre & Miqueion — Saint-Pierre-et-Miqueion J.S.A. — États-Unis NORTH & CENTRAL AMERICA AMÉRIQUE DU NORD ET AMÉRIQUE CENTRALE Anguilla Antigua & Barbuda — Antigua et Barbuda Bahama Islands — lies Bahamas Barbados — Berbade Bermuda — Bermudes Jayman Islands — lies Caimanes Dominica — La Dominique Dominicar — La Dominique Dominicar — Grenade Suadeloupe Haiti — Hanti Iamaica — Jamaïque Antinique Montserrat	37 7 8,442 9,856 7 40 209 197 368 11 5 5 36 47 47 47 4 136 222 7 10 8	4 65 71	17 17 2 	1 1 243 259 3 12 52 200 143 1 1 1 8 2 3 3 	388 395 	14 2 2,159 2,565 1 3 9 25 1 1 1 22 1 1 22 1 4 4 117 26 6 6 3	18 2,563 3,182 3,182 3,17 127 131 179 8 1 1 27 14 37 		359 382 	1,095 1,160 		1,356 1,615 		
Nicaragua Panama Si. Pierre & Miqueion — Saint-Pierre-et-Miqueion J.S.A. — États-Unis NORTH & CENTRAL AMERICA AMÉRIQUE DU NORD ET AMÉRIQUE CENTRALE Anguilla Antigua & Barbuda — Antigua et Barbuda Bahama Islands — lies Bahamas Barbados — Barbade Barmuda — Barbade Barmuda — Barbade Barmuda — Barbade Daminica m- Barbade Dominica me. Darbanes Duba Dominica me. — Rép. Dominicaine Brenada — Grenade Suadeloupe Haiti — Haiti Iamaica — Jamaigue Martinique Montserrat	37 7 8,442 9,856 7 40 209 197 368 11 5 366 47 47 4 136 222 7 7 10 8 9	4 65 71 1 	17 17 2 2 	1 243 2599 3 12 52 200 143 1 1 8 8 2 3 3 	388 395 	14 2,159 2,565 1 3 3 9 25 11 1 2 2 2 1 4 117 26 6 6 6 1 3 2	18 2,563 3,182 3,7 127 133 17 27 14 4 37 16 163 163 1 6 3 3	195 195	382 382 	1,095 1,160 3 4 6 1 1 1 1 3 3 1		1,356 1,615 	10 13 	
Nicaragua Panama Si Pierre & Miqueion — Saint-Pierre-et-Miqueion J.S.A. — États-Unis NORTH & CENTRAL AMERICA AMÉRIOUE DU NORD ET AMÉRIOUE CENTRALE Anguilla Antigua & Barbuda — Antigua et Barbuda Bahama Islands — lies Bahamas Barbados — Barbade Bermuda — Bermudes Barmada — Bermudes Dominican Rep. — Rép. Dominicaine Grenada — Grenade Dominican — La Dominique Dominican — Pép. Dominicaine Grenada — Grenade Barade — Jamaique Hantic — Jamaique Martinique Montserrat Wetherlands Antilles — Antilles neerlandaises Puerto Rico — Porto-Rico	37 7 8,442 9,856 7 40 209 197 368 11 5 368 41 5 36 47 47 4 136 222 7 7 10 8 8 9 9 45	4 65 71	17 17 	1 243 259 3 3 122 52 200 143 1 1 8 2 2 3 3 - - - 52 - - - - - - - - - - - - - - -	388 395 	14 2 2,159 2,565 1 3 3 9 25 1 1 1 22 1 1 22 1 4 4 4 3 2 3 3	18 2,563 3,182 3 17 127 131 179 179 8 8 1 1 27 14 37 7 14 16 163 163 163 163 3 3 9 19		382 382 	1,095 1,160 3 4 6 1 1 1 1 1 3 3 1 6 6 1 1 1 1 3 3 2 2		1,356 1,615 	10 10	
Nicaragua Panama Si. Pierre & Miquelon — Saint-Pierre-et-Miquelon U.S.A. — États-Unis NORTH & CENTRAL AMERICA AMÉRIQUE DU NORD ET AMÉRIQUE CENTRALE Anguilla Antigua & Barbuda — Antigua et Barbuda Bahama Islands — Îles Bahamas Barbados — Barbade Bermuda — Bermudes Cayman Islands — Îles Caimanes Cuba Dominica — La Dominique Dominica Rep. — Rép. Dominicaine Grenada — Grenade Suadeloupe Haiti — Haiti Jamaica — Jamaique Wartinique Wontserrat Vetherlands Antilles — Antilles neerlandaises Puerto Rico — Porto-Rico St. Kits — Saint-Christophe St. Lucia — Sainte-Lucie	37 7 8,442 9,856 7 40 209 197 368 11 5 368 41 5 368 47 47 47 47 47 47 47 47 47 8 9 9 9 5 64	4 65 71 1. 	17 17 	1 243 259 3 12 52 20 143 1 1 8 2 3 3 	388 395 	14 2,159 2,565 1 3 9 255 11 1 1 2 2 1 1 2 1 2 1 1 2 1 1 2 1 2	18 2,563 3,182 3,17 127 131 179 8 1 27 7 16 163 163 163 163 3 3 9 9 9 43	195 195	382 382 	1,095 1,160 		1,356 1,615 	10 10 13	
Nicaragua Panama St. Pierre & Miqueion — Saint-Pierre-et-Miqueion U.S.A. — États-Unis NORTH & CENTRAL AMERICA AMÉRIQUE DU NORD ET AMÉRIQUE CENTRALE Anguilla Antigua & Barbuda — Antigua et Barbuda Bahama Islands — lies Bahamas Barbados — Barbade Bermuda — Bermudes Cayman Islands — lies Caimanes Cuba Dominica — La Dominique Dominica — La Dominique Dominica — Cirenade Strenada — Grenade Stadeloupe Haiti — Haiti Jamaica — Jamaique Montserrat Vetherlands Antilles — Antilles néerlandaises Puerto Rico — Porto-Rico St. Kitts — Saint-Christophe St. Urica — Sainte-Lucie	37 7 8,442 9,856 7 40 209 197 368 11 5 368 41 5 36 47 47 4 136 222 7 7 10 8 8 9 45	4 65 71	17 17 	1 243 259 3 3 122 52 200 143 1 1 8 2 2 3 3 - - - - - - - - - - - - - - - -	388 395 	14 2 2,159 2,565 1 3 3 9 25 1 1 1 22 1 1 22 1 4 4 4 3 2 3 3	18 2,563 3,182 3 17 127 131 179 179 8 8 1 1 27 14 37 7 14 16 163 163 163 163 3 3 9 19		382 382 	1,095 1,160 3 4 6 1 1 1 1 1 3 3 1 6 6 1 1 1 1 3 3 2 2		1,356 1,615 	10 10	
Nicaragua Panama St. Pierre & Miqueion — Saint-Pierre-et-Miqueion U.S.A. — États-Unis NORTH & CENTRAL AMERICA AMÉRIQUE DU NORD ET AMÉRIQUE CENTRALE Anguilla Antigua & Barbuda — Antigua et Barbuda Bahama Islands — Îles Bahamas Barbados — Barbade Bermuda — Bermudes Cayman Islands — Îles Caimanes Cuba Dominica — La Dominique Dominica — La Dominique Dominica — La Dominique Dominica — Grenade Guadeloupe Haiti — Haiti Jamaica — Jamaïque Montserrat Netherlands Antilles — Antilles néerlandaises Puerto Rico — Porto-Rico St. Kitts — Saint-Christophe St. Lucia — Saint-Vincent Tinirdad and Tobago, Dem. Rep. of —	37 7 8,442 9,856 7 40 209 197 368 11 5 368 41 5 366 47 47 47 47 47 47 47 47 222 77 10 8 9 9 45 64 44	4 65 71	17 17 	1 243 259 3 3 12 220 200 143 1 1 1 8 2 3 3 	388 395 	14 2,159 2,565 1 3 9 9 255 111 1 2 2 1 2 2 1 2 1 2 2 1 1 4 117 26 6 1 1 3 2 3 5 5	18 2,563 3,182 3,17 127 127 127 17 179 8 1 179 8 1 179 16 163 1 1 6 3 3 1 9 9 43 31			1,095 1,160 		1,356 1,615 		
Nicaragua Panama St. Pierre & Miquelon — Saint-Pierre-et-Miquelon U.S.A. — États-Unis NORTH & CENTRAL AMERICA AMÉRIQUE DU NORD ET AMÉRIQUE CENTRALE Anguilla Antigua & Barbuda — Antigua et Barbuda Bahama Islands — lies Bahamas Barbados — Barbade Barmuda — Bernudes Cayman Islands — lies Caimanes Duba Dominican — Bernudes Cayman Islands — lies Caimanes Duba Dominican — Bernudes Cayman Islands — lies Caimanes Duba Dominican — Bernudes Cayman Islands — lies Caimanes Cayman Islands — lies Caimanes Cayman Islands — Nep. Dominicaine Grenada — Grenade Guadeloupe Haiti — Haiti Jamaica — Jamaique Martinique Montserrat Netherlands Antilles — Antilies néerlandaises Puerto Rico — Porto-Rico St. Kits — Sainte-Lucie St. Vincent — Sainte-Lucie St. Vincent — Sainte-Lucie St. Vincent — Sainte-Lucie St. Vincent — Gainty-Vincent Finida dan Tobago, Dem. Rep. of — Rep. dem. de Trinite et Tobago	37 7 8,442 9,856 7 40 209 197 368 11 5 366 47 47 4 136 222 7 7 10 8 9 45 64 44 798	4 65 71 1 	17 17 	1 243 259 3 12 52 20 143 1 1 8 2 3 3 	388 395 	14 2,159 2,565 1 3 3 9 255 11 1 2 2 2 1 4 17 26 6 6 6 1 3 2 3 5 5 5 48	18 2,563 3,182 3,17 127 131 179 8 1 27 16 163 163 16 163 3 3 3 19 43 31 616		382 382 	1,095 1,160 1,160 1,160 1 1 1 1 1 1 1 6 - 2 4		1,356 1,615 		
Nicaragua Panama St. Pierre & Miqueion — Saint-Pierre-et-Miqueion U.S.A. — États-Unis NORTH & CENTRAL AMERICA AMÉRIQUE DU NORD ET AMÉRIQUE CENTRALE Anguilla Antigua & Barbuda — Antigua et Barbuda Bahama Islands — Îles Bahamas Barbados — Berbade Bermuda — Bermudes Cayman Islands — Îles Bahamas Dominica — La Dominique Dominican — La Dominique Dominican — Le Dominique Dominican — Cenade Suadeloupe Haiti — Haiti Jamaica — Jamaique Mantserrat Vetherlands Antilles — Antilles néerlandaises Puerto Rico — Porto-Rico St. Kitts — Saint-Christophe St. Lucia — Sainte-Lucie St. Vincent — Saint-Unicent Finidad and Tobago, Dem. Rep. of — Rep. dem. de Trinité et Tobago	37 7 8,442 9,856 7 40 209 197 368 11 5 366 47 47 4 136 222 7 7 10 8 8 9 9 45 64 44 44 5 5	4 65 71 	17 17 	1 243 259 3 3 122 52 200 143 1 1 8 2 3 4 	388 395 	14 2,159 2,565 1 3 3 9 9 25 1 1 1 22 1 1 22 1 4 4 4 1 7 26 6 1 3 3 2 3 5 5 5 5 5	18 2,563 3,182 3,17 127 131 177 127 131 177 131 177 131 177 131 177 16 163 163 163 163 19 43 31 19 43 31 19 43 31 19 43 31 19 43 31 19 43 31 19 43 31 19 43 31 19 43 31 19 43 31 19 19 19 19 19 19 19 19 19 19 19 19 19			1,095 1,160 		1,356 1,615 	10 10	
Nicaragua Panama Si. Pierre & Miqueion — Saint-Pierre-et-Miqueion J.S.A. — États-Unis NORTH & CENTRAL AMERICA AMÉRIQUE DU NORD ET AMÉRIQUE CENTRALE Anguilla Antigua & Barbuda — Antigua et Barbuda Bahama Islands — Îles Bahamas Barbados — Barbade Barmuda — Barbade Barmuda — Barbade Barmuda — Barbade Barmuda — Bermudes Cayman Islands — Îles Caimanes Cuba Dominica Rep. — Rêp. Dominicaine Grenada — Grenade Sudeloupe Haiti — Haiti Iamaica — Jamaique Montserrat Vetherlands Antilles — Antilles néerlandaises Puerto Rico — Porto-Rico St. Lucia — Sainte-Uncie St. Uncent — Saint-Vincent Frinidad and Tobago, Dem. Rep. of — Rep. dem. de Trinité et Tobago Turks and Caicos IsI. — Îles Verrages Dritanniques	37 7 8,442 9,856 7 40 209 197 368 11 5 368 41 5 366 47 47 47 47 47 47 47 47 47 47 47 47 47	4 65 71	17 17 	1 243 259 3 3 12 220 200 143 1 1 1 8 2 3 3 	388 395 	14 2,159 2,565 1 3 9 255 11 1 1 2 2 2 1 1 4 4 4 117 26 6 6 6 1 1 3 3 2 3 5 5 5 48 1 1 1	18 2,563 3,182 3,17 127 131 179 8 1 27 16 163 163 16 163 3 3 3 19 43 31 616			1,095 1,160 		1,356 1,615 		
Vicaragua Panama St. Pierre & Miqueion — Saint-Pierre-et-Miqueion J.S.A. — États-Unis NORTH & CENTRAL AMERICA AMÉRIOUE DU NORD ET AMÉRIOUE CENTRALE Anguilla Antigua & Barbuda — Antigua et Barbuda Bahama Islands — Îles Bahamas Barbados — Barbade Permuda — Bermudes Jayman Islands — Îles Bahamas Jourinica — La Dominique Dominican Rep. — Rép. Dominicaine Brenada — Grenade Juadeloupe Haiti — Haiti Barmaica Antilles néerlandaises Vuetherlands Antilles — Antilles néerlandaises Vuetherlands Antilles — Antilles néerlandaises Vetherlands Antilles — Antilles néerlandaises Vetherlands Antilles — Antilles néerlandaises Vetherlands Antilles — Antilles néerlandaises Vetherlands Antilles — Antilles néerlandaises Vetherlands Antilles — Antilles néerlandaises Vetherlands Antilles — Antilles néerlandaises Vetherlands Antilles — Intervet for St. Kitts — Saint-Christophe St. Kitts — Saint-Ucciet St. Vincent — Saint-Vincent Trinidad and Tobago, Dem. Rep. of — Rép. dém. de Trinité et Tobago	37 7 8,442 9,856 7 40 209 197 368 11 5 366 47 47 4 136 222 7 7 10 8 8 9 9 45 64 44 44 5 5	4 65 71 	17 17 2 	1 243 259 3 3 122 52 200 143 1 1 8 2 3 4 	388 395 	14 2,159 2,565 1 3 3 9 9 25 1 1 1 22 1 1 22 1 4 4 4 1 7 26 6 1 3 3 2 3 5 5 5 5 5	18 2,563 3,182 3,17 127 131 177 127 131 177 131 177 131 177 131 177 16 163 163 163 163 19 43 31 19 43 31 19 43 31 19 43 31 19 43 31 19 43 31 19 43 31 19 43 31 19 43 31 19 43 31 19 19 19 19 19 19 19 19 19 19 19 19 19			1,095 1,160 		1,356 1,615 	10 10	

Country of Last Permanent Residence		Nfid.	P.E.I.	N.S.	N.B.	Que.				Alta.	N.W.T.	B.C.		Not Stated
Pays de dernière résidence permanente	CANADA	TN.	Р.Е.І. Î.PÉ	N.S. NÉ.	N.В. N.∘B.	Qué.	Ont.	Man.	Sask.	Alta. Alb.	N.W.1. T.NO.	в.с. СВ.	Yukon	Non Précisé
rgentina — Argentine	69	- 1	_	1	1	17	35		1	3		11		
Bolivia — Bolivie	36	_	_		_	4	12	7	I _	5	1	7		- 1
Brazil — Brésil	307	Í 2		1	3	64	137	10	7	31	1 1	51	1	- 1
Chile — Chili	74			5	_	27	30	1	1	3		7		_
Colombia — Colombie	289	2	_	5	1	80	166	4		7		24		-
Ecuador — Équateur	50	1	- 1	_	_	6	26	1	2	6	-	8		_
French Guiana — Guyane francaise	2	_	l —	_		_	2		_			_		I —
Guyana — Guyane	75	_	_	2	_	1	62	1	2	7		_		<u> </u>
Paraguay	15	_	_		_	1	4	8	_			2		
Peru — Pérou	105	_		_	2	25	49	_		12		17		l _
Surinam	5	_	_	_	_		2	_	-		I	3		- 1
Jruguay	11		- 1	2		3	3	(1	I	2	- 1	í
Venezuela	219	1	—	1		85	93	2	1	12	-	24	-	-
SOUTH AMERICA — AMÉRIQUE DU SUD	1,257	6	_	17	7	313	621	34	14	87	1	156	1	-
Fiji — Fidji	21						2			3		14		2
French Polynesia — Polynesie française	1	_	_	_	_	1	_	_	_	_				1 _
Gilbert Islands — Îles Gilbert	4		_	_	_		1	l _	_	-		3		- 1
Guam	1		1 _	_	_		1	l —		_	- 1			- 1
Maldives, Rép. of Rép. des Maldives	2	-	1	_		_	i i	_	_	_		_		_
Mauritius Île Maurice	40	_	_		1	16	14	3	1	5		_		_
Samoa West — Samoa Ouest	1	_	_			10		_				1		l _
Sevchelles	ż	_		_	_	_		_	_			2	-	<u> </u>
J.S. Trust Territory of the Pacific Islands	-							[1	-		1
Îles du Pacifique sous la tutelle Américaine	2		_	_	_	_	_	i _		1		1		_
/anuatu	2		-	-	—	_	2	-		_				
OCEANIA AND OTHER OCEAN ISLANDS OCÉANIE ET AUTRES ÎLES OCÉANIENNES	76	-	1	_	1	17	21	3	1	9	-	21		2
Not Stated — Non précisé	13	-		1		1	4		1	3		3		-
GRAND TOTAL	36.074	154	29	1,137	711	6,858	15,744	1.099	875	3,446	3	5.974	18	26

Students

 TABLE SE1.B, Country of Last Permanent Residence by Province of Intended Destination — Long Term¹

 TABLEAU SE1.B, Pays de dernière résidence permanente selon la province de destination envisagée à long terme¹

Étudiants 1985

Deck Deck <th< th=""><th></th><th></th><th>1</th><th></th><th></th><th>1</th><th>1</th><th></th><th></th><th></th><th></th><th>1</th><th></th><th></th><th>1</th></th<>			1			1	1					1			1
Project densities residence permanente CAUND T.A. (P.e. (N.e.	Country of Last Permanent Residence		Nfld	P.E.L	N.S.	N.B.	Que				Alta.	N.W.T	B.C.		Not State
Access 19 - 2 30 - 2 30 - 2 2 30 - 2 2 30 - 2 2 30 - 2 2 30 - 1 - - 1 - - 2 2 1 30 - 1 - - 1 2 1 1 1 - 1 <	Pays de dernière résidence permanente	CANADA		Î.PÉ				Ont.	Man.	Sask.			СВ.	Yukon	Non Précis
Accord Accord<					_	_				1				-	-
Sommer Hand Hand Bas 2 -	Azores — Acores													-	-
Sommer Hand Hand Bas 2 -														_	1
Borner Interdo - Interdo Nordo 88 3 - <t< td=""><td>England — Angleterre</td><td></td><td></td><td></td><td></td><td></td><td></td><td></td><td></td><td></td><td></td><td>1 =</td><td></td><td>_</td><td> i</td></t<>	England — Angleterre											1 =		_	i
Wates Calles Image Normandes 66 5 - 2 1 2 1 2 1 - <td>Northern Ireland — Irlande du Nord</td> <td>88</td> <td>2</td> <td>1</td> <td></td> <td>_</td> <td></td> <td>70</td> <td>1</td> <td>2</td> <td>9</td> <td>- </td> <td>3</td> <td>-</td> <td>i —</td>	Northern Ireland — Irlande du Nord	88	2	1		_		70	1	2	9	-	3	-	i —
Charmen Blands — Ties Angle Angle Angle and Blands — Ties Angle Angle and Blands — Ties Angle Ang															- 1
Buggen-Buggere Buggere															-
$ \begin{array}{c} Cachedrotanis - Trick colump - Display$				1								1			
Dennsk- righter inner S2 1 - 1 - 6 32 - 2 6 - 8 Gamma, Fen, Pan, Gam, Jan, Jan, Jan, Jan, Jan, Jan, Jan, Jan	Czechoslovakia — Tchécoslovaguie			1								1			_
France Thene derivation of Allorange of the difference of the	Denmark — Danemark	52	1		1									_	- 1
German, Den, Pipe, Den, den, delengage 2 -			-												_
Germany, Red. Pip. Act. d'Alumágne 561 4 - 8 3 66 2.30 31 100 38 - 100 4 logand - - 1 1 1 2 - 3 - 0 - 0 38 - 0 38 - 0 3 - 0 3 - - 3 - - 3 - - 3 -							513								4
Greese S70 2 - 20 13 199 265 18 8 23 - 22 - Wein Flag,					8	3	69								
$ \begin{array}{c c c c c c c c c c c c c c c c c c c $															
Table 145 3 - 1 2 27 89 - 1 1 - 1 - 1 - 1 - 1 - 1 - 1 - 1 - 1 - 1 - 1 - 1 - 1 - 1 - 1 - 1 - 1 - 1 - 1 - 1 - 1 - 1 - 1 - 1 - 1	Hungary — Hongrie	36		_	1	-		21	-		3		6		
$ \begin{array}{c c c c c c c c c c c c c c c c c c c $					2		1					-			-
Lachtmostern 1 - <t< td=""><td></td><td></td><td></td><td>-</td><td></td><td>4</td><td></td><td></td><td></td><td></td><td></td><td></td><td></td><td></td><td>_</td></t<>				-		4									_
Lucenborg 5 -										_					_
Magene 3 - <td>Luxembourg</td> <td></td> <td></td> <td></td> <td>_</td> <td>_</td> <td></td> <td></td> <td></td> <td></td> <td></td> <td></td> <td></td> <td></td> <td>_</td>	Luxembourg				_	_									_
Mata-Male 1 - - 1 - 1 - 1 - 1 - 1 - 1 - 1 - 1 - 1 - 1 - 1 - 1 - 1 - 1 - 1 - 1 - 1 - 1 - 1 0 10 12 1 - 1 - 1 0 10 10 1 - 1 - 1 0 10 10 16 13 16 1 - 1 - 1 - 1 - 1 0 10 <t< td=""><td>Madeira Madere</td><td>3</td><td>- </td><td></td><td>_</td><td> </td><td>_</td><td>3</td><td>- </td><td>-</td><td></td><td> -</td><td></td><td> -</td><td> -</td></t<>	Madeira Madere	3	-		_		_	3	-	-		-		-	-
Heiner and S. — Pays-Bas 166 1 - 7 2 18 79 4 6 27 - 22 - Data di Donardi Toope 105 - - 2 3 200 10 6 3 16 - 17 - 39 - Span Espanse 104 - - - 32 52 2 - 12 - 6 - <	Malta Malte	11		—	1	_	1	6	-		2			-	
Defand 1688 - - 2 3 26 101 6 3 16 - 11 - gran Excappe 16 - <td></td> <td></td> <td></td> <td></td> <td></td> <td> </td> <td></td> <td></td> <td></td> <td></td> <td></td> <td></td> <td></td> <td></td> <td> -</td>															-
Belnd - - 2 3 26 101 6 3 16 - 11 - gam Exappe 16 - - - - 32 22 2 - 11 - - 6 - 5 - 6 - 5 - 6 - 7 - 8 - - - - 3 5 66 1 12 - 6 - 9 - - - - - 7 6 - 9 - - - - 7 1 - 2 7 6 - 9 - - - 7 1 - 2 7 7 1 - 2 - 3 - - - 1 - - - - 16 1 1 - 2 - - - - <td></td> <td></td> <td></td> <td></td> <td>a 1</td> <td></td> <td></td> <td></td> <td>4</td> <td></td> <td></td> <td></td> <td></td> <td></td> <td></td>					a 1				4						
Parugal 135 - - 1 - 10 100 - - 8 - 7 - - - - - - - - - - - - - 32 55 -	Poland — Pologne				2	3			6						_
Sweden So 1 - - - 3 5 68 1 2 7 - 8 - UNSTAIN 11 28 128 4 3 17 - 37 - - 37 - - 37 - - 37 - - 37 - - 37 - - - 37 - - - 37 - - - 37 -	Portugal	135	-	-	1	_		109	-	_				-	-
Sweden Sp 1 - - - 3 5 68 1 2 7 - 8 - 1.8 CF 1.1 Ube 1			-		—	-				1 1					
Switzerian Subset 221 1 - 1 1 29 128 4 3 17 - 37 - Uss 1 - <td></td> <td></td> <td>_</td> <td></td> <td>_</td> <td>_</td> <td></td> <td></td> <td></td> <td></td> <td></td> <td>-</td> <td></td> <td> -</td> <td></td>			_		_	_						-		-	
Linkey — Truguie 152 6 -7 7 50 60 7 7 6 9 EUROPE 6,316 69 1 147 78 1,190 3,201 155 103 724 640 1 Angola 1 - 1 - <td></td> <td></td> <td></td> <td></td> <td>1</td> <td></td> <td></td> <td></td> <td></td> <td></td> <td></td> <td>_</td> <td></td> <td></td> <td> _</td>					1							_			_
U.S.S. 16 - - - - - 1 7 51 2 - 6 9 - EUROPE 6,316 69 1 147 78 1,190 3,201 155 103 724 - 640 1 Algeria Angola - - - - 2 155 103 724 - 640 1 Algeria Angola - <td></td> <td></td> <td>_</td> <td></td> <td></td> <td></td> <td></td> <td></td> <td></td> <td></td> <td></td> <td></td> <td></td> <td>- 1</td> <td>_</td>			_											- 1	_
EUROPE 6,316 69 1 147 78 1,190 3,201 195 103 724 640 1 Algein - Algeine man Rootes Rep. of - Rep. pop. du Benin 1 -	U.S.S.R. — U.R.S.S.	16	-			-	2	13	_		_	_	1	- 1	_
Algeria Algeria <t< td=""><td></td><td>78</td><td></td><td></td><td></td><td></td><td>7</td><td>51</td><td>2</td><td></td><td>6</td><td> <u> </u></td><td>9</td><td></td><td>2</td></t<>		78					7	51	2		6	<u> </u>	9		2
Angola 1 - <th>······································</th> <th></th> <th>69</th> <th>1</th> <th>147</th> <th></th> <th></th> <th></th> <th></th> <th>103</th> <th></th> <th>—</th> <th></th> <th>1</th> <th>7</th>	······································		69	1	147					103		—		1	7
Benin, Peoples Rep. of — Rep. pop. du Benin 9 - <td>Angola</td> <td>1</td> <td></td> <td></td> <td></td> <td></td> <td>_</td> <td>1</td> <td></td> <td></td> <td></td> <td></td> <td></td> <td></td> <td> =</td>	Angola	1					_	1							=
Burkina Faso (Upper Volta) — Burkina 27 -	Benin, Peoples Rep. of — Rép. pop. du Bénin						7		<u> </u>						- I
(Haute Volta) 27 - - - 26 1 -															
Journal 30 - - - - 26 3 - - - 1 - Jamerou, Fed. Rep. of - Rep. ted. du Cameroun 17 - - - 3 1 -					12	6	2	35	2	1	5		2		
Cameroun, Fed. Rep. Jed. du Cameroun 171	Burkina Faso (Upper Volta) — Burkina	71		-	12	6			2	1	5		2	-	
Central Artican Rep. — Rep. centratricaine 3	Burkina Faso (Upper Volta) — Burkina (Haute Volta)	71 27	6	-	12	_	26	1	2	_	5	_	_	-	-
Congo. Rep. of — Rep. du Congo 14 — — — 14 — … <	Burkina Faso (Upper Volta) — Burkina (Haute Volta) Burundi	71 27 30	6 	-	_	_	26 26	1 3	_	_		=	- 1	-	-
Gypt 237 1 - 6 3 37 118 26 9 27 - 8 - Jabon, Rep. of - Rep. du Gabon 61 - - - 1 54 5 - - 1 -	Jurkina Faso (Upper Volta) — Burkina (Haute Volta) Burundi Zameroun, Fed. Rep. of — Rèp. léd. du Cameroun Jentral Atrican Rep. — Rèp. centrafricaine	71 27 30 171 3	6 — — —	 	- 2	— — 3	26 26 150 3	1 3 11	_		2		- -		
Babon, Rep. of — Rep. du Gabon 61 — — 1 54 5 — — 1 — …	Burkina Faso (Upper Volta) — Burkina (Haute Volta) Burundi Cameroun, Fed. Rep. of — Rép. féd. du Cameroun Central African Rep. — Rép. centrafricaine Chad, Rep. of — Rép. de Tchad	71 27 30 171 3 2	6 — — — —		- 2		26 26 150 3 2	1 3 11			2				
Gabon, Pep. of — Rep. du Gabon 61	Burkina Faso (Upper Volta) — Burkina (Haute Volta) Burundi Cameroun, Fed. Rep. of — Rép. féd. du Cameroun Central Atrican Rep. — Rép. centrafricaine Chad, Rep. of — Rép. de Tchad Congo, Rep. of — Rép. du Congo	71 27 30 171 3 2 14	6 — — — — —		2	3 	26 26 150 3 2 14	1 3 11 		 3 	2				
Banda Cample B 1 - - - 2 1 2 -	Jurkina Faso (Upper Volta) — Burkina (Haute Volta) Jurundi Zameroun, Fed. Rep. of — Rep. fed. du Cameroun Jentral African Rep. — Rép. centrafricaine Chad, Rep. of — Rép. de Tchad Zongo, Rep. of — Rép. du Congo Spyt — Egypte	71 27 30 171 3 2 14 237	6 — — — — —		2 6	 3	26 150 3 2 14 37	1 3 11 	 28	- σ	2 		1 		
Juinea Bissau — Gùinée-Bisseau 2 - <	Jurkina Faso (Upper Volta) — Burkina (Haute Volta) Jurundi Jameroun, Fed. Rep. of — Rép. féd. du Cameroun Central African Rep. — Rép. centratricaine Ihad. Rep. of — Rép. de Tchad Jongo, Rep. of — Rép. du Congo Egypt — Égypte Kihoipia — Éthiopie	71 27 30 171 3 2 14 237 46	6 — — — — — — — — — — — — — — — — — — —		º] @ 3	- - - - - - - - - - - - - - - - - - -	26 26 150 3 2 14 37 9	1 3 11 118 15	 		2 				
Juinea Bissau — Gùinée-Bisseau 2 - <	Jurkina Faso (Upper Volta) — Burkina (Haute Volta) Jurundi Jameroun, Fed. Rep. of — Rép. téd. du Cameroun Jentral African Rep. — Rép. centrafricaine Chad, Rep. of — Rép. de Tchad Jongo, Rep. of — Rép. du Congo gypt — Egypte Ethiopia — Ethiopie Jabon, Rep. of — Rép. du Gabon Jambia — Gambie	71 27 30 171 3 2 14 237 46 61 6	6 		° ° °	 3 3 3 1	26 26 150 3 2 14 37 9 54 2	1 3 11 	 		2 2 27 6 1		1 8 7 		
vory Cost — Côte-d'Ivoire 240 - - 1 - 227 11 - - - - 1 - - - 1 - - - 1 - - - 1 - - - 1 - - - - 1 -	Jurkina Faso (Upper Volta) — Burkina (Haute Volta) Burundi Jameroun, Fed. Rep. of — Rèp. fed. du Cameroun Dentral African Rep. — Rèp. centratricaine Chad. Rep. of — Rèp. de Tchad Jongo, Rep. of — Rèp. du Congo Gypt — Egypte Ethiopia — Ethiopie Sabon, Rep. of — Rèp. du Gabon Jambia — Gambie Jhana	71 27 30 171 3 2 14 237 46 61 6 299	6 		° ° °		26 26 150 3 2 14 37 9 54 2 31	1 3 11 	 		2 2 27 6 1 40		1 		
esotho 37 - - 5 - 2 20 3 2 2 - 3 - lbora Libyia 16 - - 1 - 5 6 - - 2 - 3 - - 1 - - - 2 - 2 - - - - - - - - - - - - - - - - 2 - 2 - - - - - - - - - - - - - - - - -	Jurkina Faso (Upper Volta) — Burkina (Haute Volta) Jurundi Zameroun, Fed. Rep. of — Rép. fiéd. du Cameroun Pentral African Rep. — Rép. centrafricaine Chad, Rep. of — Rép. du Tchad Congo, Rep. of — Rép. du Congo Gypt — Egypte Ethiopia — Ethiopie Jabon, Rep. of — Rép. du Gabon Jambia — Gambie Jainea, Rep. of — Rép. de Guinée	71 27 30 171 3 2 14 237 46 61 61 61 299 6	6 		° ° °		26 150 3 14 37 9 54 2 31 6	1 3 11 118 15 5 1 125	 _28 _2 17		2 27 6 1 40		1 		
esotho 37 - - 5 - 2 20 3 2 2 - 3 - lbora Libyia 16 - - 1 - 5 6 - - 2 - 3 - - 1 - - - 2 - 2 - - - - - - - - - - - - - - - - 2 - 2 - - - - - - - - - - - - - - - - -	Jurkina Faso (Upper Volta) — Burkina (Haute Volta) Jarneroun, Fed. Rep. of — Rep. fed. du Carneroun Zentral African Rep. — Rép. centrafricaine Ihad, Rep. of — Rép. de Tchad Jongo, Rep. of — Rép. du Congo Sypt — Égypte Ethiopia — Ethiopie Jabon, Rep. of — Rép. du Gabon Jambia — Gambie Shana Juineau Bissau — Guinée-Bisseau	71 27 30 171 3 2 14 237 46 61 6 299 6 299	6 		v e o a	 3 3 3 1 12 	26 26 150 3 2 14 37 9 54 31 6 1	1 3 11 	 _28 _2 17 		27 6 1 40		1 		
iberia 16 - - 1 - 5 6 - - 2 - 2 - biya<	Jurkina Faso (Upper Volta) — Burkina (Haute Volta) Jarneroun, Fed. Rep. of — Rép. fed. du Carneroun Jarneroun, Fed. Rep. – Rép. centrafricaine Chad, Rep. of — Rép. de Tchad Jongo, Rep. of — Rép. du Congo gypt — Egypte Chitopia — Ethiopie Jabon, Rep. of — Rép. du Gabon Jambia — Gambie Janea Juineau, Rep. of — Rép. de Guinée Suineau Bissau — Guinée-Bisseau Jory Coast — Côte-d'Ivoire Grnya	71 27 30 171 3 2 14 46 61 6 299 6 299 6 2240	6 		2 6 3 8 1 13	 3 3 1 12 	26 26 150 3 14 37 9 54 2 31 6 1 227	1 3 11 	 28 2 17 17 40		2 27 6 1 40 76		1 		
dalagasy Rep. — Rép. Malgache 30 — — — — 29 1 — — — — 4a dalawi 35 — - 5 2 3 10 7 1 7 — — — 4a dalawi 49 — — - 47 1 — …	Jurkina Faso (Upper Volta) — Burkina (Haute Volta) burundi larmeroun, Fed. Rep. of — Rép. fed. du Carmeroun jentral African Rep. — Rép. centratricaine had. Rep. of — Rép. de Tchad Songo, Rep. of — Rép. du Congo gypt — Égypte thiopia — Ethiopie tabon, Rep. of — Rép. du Gabon jambia — Gambie Juineau, Bissau — Guinée Bisseau vory Coast — Côte-d'Ivoire leryta	71 27 30 171 3 2 14 237 6 6 6 299 6 2 240 474 37	6 		2 6 3 8 1 13 5		26 26 150 3 2 14 37 9 54 2 31 6 1 227 44 2 2 7	1 3 11 11 118 5 1 125 1 1 112 1 1 11 205 20	 28 2 17 17 40	3 9 4 16 13 2	2 27 6 1 40 76 27		1 		
Hall, Rep. of Rep. du Mali 49 47 1 1	Jurkina Faso (Upper Volta) — Burkina (Haute Volta) Burundi Jameroun, Fed. Rep. of — Rép. féd. du Carneroun Jentral African Rep. — Rép. centrafricaine chad. Rep. of — Rép. de Tchad Jongo, Rep. of — Rép. du Congo gypt — Égypte thiopia — Ethiopie Jabon, Rep. of — Rép. du Gabon Jambia — Gambie Jainea, Rep. of — Rép. de Guinée Juineau Bissau — Guinée-Bisseau oryr Coast — Côte-d'Ivoire lenya esolho Iberia — Libéria	71 27 30 171 3 2 14 237 46 6 6 299 6 299 6 2 240 474 37 16	6 		2 63 8 1 135 1	 3 3 1 12 12 14 	26 26 150 3 14 37 9 54 2 31 6 1 227 44 2 5	1 3 11 	 28 2 2 17 40 3	3 9 4 16 13 2	2 277 6 6 76 76 76 720 720 _7200 7200 7200 7200 720000000000				
Jall, Rep. of Rep. du Mali 49 47 1 1	Jurkina Faso (Upper Volta) — Burkina (Haute Volta) Jarneroun, Fed. Rep. of — Rép. fed. du Carneroun Jantral African Rep. — Rép. centrafricaine Chad, Rep. of — Rép. de Tchad Ongo, Rep. of — Rép. du Congo gypt — Égypte Ethiopia — Ethiopie Jaaboi, Rep. of — Rép. du Gabon Jambia — Gambie Jhana Juinea, Rep. of — Rép. de Guinée Suineau Bissau — Guinée-Bisseau vory Coast — Côte-d'Ivoire (enya Lesotho Jiberia — Libéria Jibya — Libye	71 27 30 171 237 46 61 6 299 6 2299 6 2240 474 474 37 16 918	6 		2 	 3 3 1 12 14 14	26 26 150 3 2 14 37 9 54 2 31 1 6 1 227 44 2 2 5 5 7	1 3 11 	 28 2 2 17 40 3		2 277 6 6 76 76 76 720 720 _7200 7200 7200 7200 720000000000				
Mauritania — Mauritanie 10 — — — 9 1 — … </td <td>Jurkina Faso (Upper Volta) — Burkina (Haute Volta) Burundi Jameroun, Fed. Rep. of — Rép. féd. du Cameroun Jentral African Rep. — Rép. centratricaine Chad. Rep. of — Rép. de Tchad Jongo. Rep. of — Rép. du Congo igypt — Égypte Lithiopia — Ethiopie Jabon, Rep. of — Rép. du Gabon Jambia — Gambie Janaa Suinea, Rep. of — Rép. du Guinée Juineau Bissau — Guinée-Bisseau Jory Coast — Côte-d'Ivoire (erya Libye Jestia — Libye Jalagasy Rep. — Rép. Malgache</td> <td>71 27 30 171 3 2 14 237 46 61 6 299 240 474 37 16 918 30</td> <td>6 </td> <td></td> <td>2 </td> <td> 3 3 1 12 14 14</td> <td>26 26 150 3 2 14 37 4 4 227 44 2 5 5 47 29</td> <td>1 3 11 </td> <td> 28 2 2 17 17 40 3 19</td> <td> 3 9 4 16 13 2 15</td> <td>2 27 6 1 40 76 2 27 7</td> <td></td> <td></td> <td></td> <td></td>	Jurkina Faso (Upper Volta) — Burkina (Haute Volta) Burundi Jameroun, Fed. Rep. of — Rép. féd. du Cameroun Jentral African Rep. — Rép. centratricaine Chad. Rep. of — Rép. de Tchad Jongo. Rep. of — Rép. du Congo igypt — Égypte Lithiopia — Ethiopie Jabon, Rep. of — Rép. du Gabon Jambia — Gambie Janaa Suinea, Rep. of — Rép. du Guinée Juineau Bissau — Guinée-Bisseau Jory Coast — Côte-d'Ivoire (erya Libye Jestia — Libye Jalagasy Rep. — Rép. Malgache	71 27 30 171 3 2 14 237 46 61 6 299 240 474 37 16 918 30	6 		2 	 3 3 1 12 14 14	26 26 150 3 2 14 37 4 4 227 44 2 5 5 47 29	1 3 11 	 28 2 2 17 17 40 3 19	3 9 4 16 13 2 15	2 27 6 1 40 76 2 27 7				
Aozambique 1 1 1 1 2 16 7 1 4 1 1 1 1 1 </td <td>Jurkina Faso (Upper Volta) — Burkina (Haute Volta) Jurndi Jameroun, Fed. Rep. of — Rép. féd. du Carneroun Janderoun, Fed. Rep. of Ede. du Congo Sentral African Rep. — Rép. de Tchad Congo, Rep. of — Rép. de Congo Sypt — Egypte L'hiopia — Ethiopie Jabon, Rep. of — Rép. du Gabon Babon, Rep. of — Rép. du Gabon Babon, Rep. of — Rép. du Gabon Juineau Bissau — Guinée-Bisseau vory Coast — Côte-d'Ivoire Kenya Lesotho Iberia — Liberia Iberia — Liberia Jalawi</td> <td>71 27 30 171 3 2 14 237 46 61 6 299 6 2 240 474 37 6 918 30 35</td> <td>6 </td> <td></td> <td> 2 63 8 1 135 11 5</td> <td> 3 3 1 12 14 4 2</td> <td>26 26 150 3 2 14 37 9 54 4 2 31 1 227 44 2 5 47 29 3</td> <td>1 3 11 </td> <td> </td> <td> 3 9 4 16 13 2 15 1</td> <td>27 6 1 76 22 7 7 7</td> <td></td> <td>1 </td> <td></td> <td></td>	Jurkina Faso (Upper Volta) — Burkina (Haute Volta) Jurndi Jameroun, Fed. Rep. of — Rép. féd. du Carneroun Janderoun, Fed. Rep. of Ede. du Congo Sentral African Rep. — Rép. de Tchad Congo, Rep. of — Rép. de Congo Sypt — Egypte L'hiopia — Ethiopie Jabon, Rep. of — Rép. du Gabon Babon, Rep. of — Rép. du Gabon Babon, Rep. of — Rép. du Gabon Juineau Bissau — Guinée-Bisseau vory Coast — Côte-d'Ivoire Kenya Lesotho Iberia — Liberia Iberia — Liberia Jalawi	71 27 30 171 3 2 14 237 46 61 6 299 6 2 240 474 37 6 918 30 35	6 		2 63 8 1 135 11 5	 3 3 1 12 14 4 2	26 26 150 3 2 14 37 9 54 4 2 31 1 227 44 2 5 47 29 3	1 3 11 		3 9 4 16 13 2 15 1	27 6 1 76 22 7 7 7		1 		
Higer 34 - - - 31 3 - <t< td=""><td>Jurkina Faso (Upper Volta) — Burkina (Haute Volta) Burundi Jameroun, Fed. Rep. of — Rép. féd. du Carneroun Jentral African Rep. — Rép. centrafricaine Thad. Rep. of — Rép. de Tchad Congo, Rep. of — Rép. du Congo gypt — Égypte Lithiopia — Ethiopie Jabon, Rep. of — Rép. du Gabon Jambia — Gambie Juineau Bissau — Guinée-Bisseau vory Coast — Côte-d'Ivoire (enya Jeoria — Liberia Iberia — Liberia Iberia — Liberia Jalagasy Rep. — Rép. Malgache Malawitania — Mauritanie</td><td>71 27 30 171 3 2 46 61 6 299 6 2 240 474 37 16 918 30 35 49 10</td><td>6 </td><td></td><td> 2 63 8 1 135 1 1 5 </td><td> 3 3 1 12 14 14 14 14 14</td><td>26 26 150 3 2 14 37 9 4 2 31 6 1 22 44 2 5 47 29 3 47 29 3 47 9</td><td>1 3 11 </td><td> </td><td> 3 9 4 16 13 2 15 1 1</td><td>2 27 6 1 40 76 2 2 7 7 7</td><td></td><td></td><td></td><td></td></t<>	Jurkina Faso (Upper Volta) — Burkina (Haute Volta) Burundi Jameroun, Fed. Rep. of — Rép. féd. du Carneroun Jentral African Rep. — Rép. centrafricaine Thad. Rep. of — Rép. de Tchad Congo, Rep. of — Rép. du Congo gypt — Égypte Lithiopia — Ethiopie Jabon, Rep. of — Rép. du Gabon Jambia — Gambie Juineau Bissau — Guinée-Bisseau vory Coast — Côte-d'Ivoire (enya Jeoria — Liberia Iberia — Liberia Iberia — Liberia Jalagasy Rep. — Rép. Malgache Malawitania — Mauritanie	71 27 30 171 3 2 46 61 6 299 6 2 240 474 37 16 918 30 35 49 10	6 		2 63 8 1 135 1 1 5	3 3 1 12 14 14 14 14 14	26 26 150 3 2 14 37 9 4 2 31 6 1 22 44 2 5 47 29 3 47 29 3 47 9	1 3 11 		3 9 4 16 13 2 15 1 1	2 27 6 1 40 76 2 2 7 7 7				
ligeria Nigéria 516 2 28 27 43 276 49 7 55 29 wanda 34 32 2 </td <td>Jurkina Faso (Upper Volta) — Burkina (Haute Volta) — Burkina (Haute Volta) burundi cameroun, Fed. Rep. of — Rép. centratricaine had. Rep. of — Rép. de Tchad Songo, Rep. of — Rép. du Congo gypt — Égypte thiopia — Ethiopie fabon, Rep. of — Rép. du Gabon fabon, Rep. of — Rép. de Guinée Juinea, Bes. au — Guinée–Bisseau vory Coast — Côte-d'Ivoire erya esotho iberia — Libéria Ibya — Libéria Ibya — Libéria Ibya — Libéria Ibya — Libéria Ibya — Libéria Ibya — Libéria Ibya — Libéria Ibya — Libéria Iali, Rep. of — Rép. du Mali fauritania — Mauritanie forocco — Maroc</td> <td>71 27 30 171 3 2 14 237 46 61 6 299 6 2299 6 2299 6 2240 474 474 37 16 918 30 35 35 49 10 1,409</td> <td></td> <td></td> <td> 2 6 3 8 1 13 5 1 1 1 5 1 1</td> <td> 3 3 1 12 14 4 2 18</td> <td>26 26 150 2 14 37 9 54 2 31 6 1 227 44 2 5 5 47 29 3 3 47 9 9 1,341</td> <td>1 3 11 </td> <td> 28 2 2 177 400 3 199 7 </td> <td> 3 9 4 16 13 2 15 1 1</td> <td>2 27 6 1 40 76 2 27 7 7 1 6</td> <td></td> <td>1 1 8 7 42 1 63 3 2 54 1 4 4 4</td> <td></td> <td></td>	Jurkina Faso (Upper Volta) — Burkina (Haute Volta) — Burkina (Haute Volta) burundi cameroun, Fed. Rep. of — Rép. centratricaine had. Rep. of — Rép. de Tchad Songo, Rep. of — Rép. du Congo gypt — Égypte thiopia — Ethiopie fabon, Rep. of — Rép. du Gabon fabon, Rep. of — Rép. de Guinée Juinea, Bes. au — Guinée–Bisseau vory Coast — Côte-d'Ivoire erya esotho iberia — Libéria Ibya — Libéria Ibya — Libéria Ibya — Libéria Ibya — Libéria Ibya — Libéria Ibya — Libéria Ibya — Libéria Ibya — Libéria Iali, Rep. of — Rép. du Mali fauritania — Mauritanie forocco — Maroc	71 27 30 171 3 2 14 237 46 61 6 299 6 2299 6 2299 6 2240 474 474 37 16 918 30 35 35 49 10 1,409			2 6 3 8 1 13 5 1 1 1 5 1 1	3 3 1 12 14 4 2 18	26 26 150 2 14 37 9 54 2 31 6 1 227 44 2 5 5 47 29 3 3 47 9 9 1,341	1 3 11 	 28 2 2 177 400 3 199 7 	3 9 4 16 13 2 15 1 1	2 27 6 1 40 76 2 27 7 7 1 6		1 1 8 7 42 1 63 3 2 54 1 4 4 4		
Wanda 34 32 2 1 15 10 1 1 1 1 12 15 10 1 1 1 1 1 2 15 10 1 1 1 1 1 1 1 1 1 1 1 1 1 1 1 <td>Jurkina Faso (Upper Volta) — Burkina (Haute Volta) Burundi Jameroun, Fed. Rep. of — Rép. féd. du Cameroun Jentral African Rep. — Rép. centratricaine Chad. Rep. of — Rép. de Tchad Jongo. Rep. of — Rép. du Congo igypt — Égypte Lithiopia — Ethiopie Jabon, Rep. of — Rép. du Gabon Jambia — Gambie Jahan Suinea, Rep. of — Rép. du Guinée Juineau Bissau — Guinée-Bisseau Jory Coast — Côte-d'Ivoire Gerya Libyé Jalagasy Rep. — Rép. Malgache Jalagasy Rep. – Rép. du Mali Jauritania — Mauritanie Jorzambique</td> <td>71 27 30 171 21 44 237 46 61 6 299 6 2 240 474 37 16 918 30 35 49 10 1,409 1</td> <td>6 </td> <td></td> <td> 2 6 3 8 1 13 5 1 1 1 5 1 1</td> <td> 3 3 1 12 14 4 2 8</td> <td>26 26 150 3 2 144 37 9 54 2 31 6 1 227 44 25 5 3 3 47 7 29 3 3 47 7 9 9 1,341</td> <td>1 3 11 </td> <td></td> <td> 3 9 4 16 13 2 15 1 </td> <td>2 27 6 1 40 76 2 27 7 7 1 6</td> <td></td> <td></td> <td></td> <td></td>	Jurkina Faso (Upper Volta) — Burkina (Haute Volta) Burundi Jameroun, Fed. Rep. of — Rép. féd. du Cameroun Jentral African Rep. — Rép. centratricaine Chad. Rep. of — Rép. de Tchad Jongo. Rep. of — Rép. du Congo igypt — Égypte Lithiopia — Ethiopie Jabon, Rep. of — Rép. du Gabon Jambia — Gambie Jahan Suinea, Rep. of — Rép. du Guinée Juineau Bissau — Guinée-Bisseau Jory Coast — Côte-d'Ivoire Gerya Libyé Jalagasy Rep. — Rép. Malgache Jalagasy Rep. – Rép. du Mali Jauritania — Mauritanie Jorzambique	71 27 30 171 21 44 237 46 61 6 299 6 2 240 474 37 16 918 30 35 49 10 1,409 1	6 		2 6 3 8 1 13 5 1 1 1 5 1 1	3 3 1 12 14 4 2 8	26 26 150 3 2 144 37 9 54 2 31 6 1 227 44 25 5 3 3 47 7 29 3 3 47 7 9 9 1,341	1 3 11 		3 9 4 16 13 2 15 1 	2 27 6 1 40 76 2 27 7 7 1 6				
ierra Leone 33 — — 1 1 2 16 7 1 4 — 1 — iomalia, Rep. of — Rép. de Somalie 16 — — 1 1 2 16 7 1 4 — 1 — — — 1 — …	Jurkina Faso (Upper Volta) — Burkina (Haute Volta) iameroun, Fed. Rep. of — Rép. féd. du Carneroun jentral African Rep. — Rép. centrafricaine chad. Rep. of — Rép. de Tchad Songo, Rep. of — Rép. du Congo gypt — Égypte thiopia — Ethiopie Jabon, Rep. of — Rép. du Gabon Jambia — Gambie Juinea, Rep. of — Rép. du Gabon Jainea, Rep. of — Rép. du Gabon Sambia — Gambie Juinea UBissau — Guinée-Bisseau vory Coast — Côte-d'Ivoire Grya esotho Ibería — Libería Ibería — Libería Ibería — Libería Ibería — Libería Ibería — Libería Ibería — Mauritanie Alauritania — Mauritanie Mauritania — Mauritanie Morocco — Maroc	71 27 30 171 3 2 14 237 46 61 6 299 6 220 240 474 37 16 918 30 35 49 10 1,409 1 34	6 		2 6 3 8 1 13 5 1 11 5 1	3 3 12 14 4 2 18 	26 26 150 3 2 14 37 9 54 2 31 6 1 227 44 2 3 3 47 2 9 3 3 47 9 1,341 1 31	1 3 11 	28 22 17 17 400 3 19 7 7 	3 9 4 16 13 2 15 1 	2 27 6 1 40 76 2 2 7 7 1 6				
iomalia Rep. of - Rep. de Somalie 16 1 4 11 1 4 11 1 4 11 2 2 5 57 2 7 16 2 2 7 16 3 2 10 3 1 3 2 10 3 1 3 2 1 4 3 1 3 2 1 1 1 1 1 1 1 1 1 1 1 1 1 1 1 <td>Jurkina Faso (Upper Volta) — Burkina (Haute Volta) Burundi Jameroun, Fed. Rep. of — Rép. féd. du Carneroun Jentral African Rep. — Rép. centrafricaine Chad. Rep. of — Rép. de Tchad Jongo, Rep. of — Rép. du Congo gypt — Egypte Lihiopia — Ethiopie Jabon, Rep. of — Rép. du Gabon Jambia — Gambie Shana Juineau, Rep. of — Rép. du Gabon Jauniea, Rep. of — Rép. de Guinée Juineau Bissau — Guinée-Bisseau vory Coast — Côte-d'Ivoire Kerya esotho Jiberia — Libéria Iberia — Libéria Iberia — Libéria Jibera — Libéria Jalagasy Rep. — Rép. Malgache Atalayati Adauritania — Mauritanie Aorocco — Maroc Aozambique ligeri Jigeria — Nigéria twanda — Ruanda</td> <td>71 27 30 171 3 2 237 46 61 6 299 6 2 240 474 37 36 918 30 355 49 910 1,409 10 1,409 134 516 34</td> <td>6 </td> <td></td> <td> 2 6 3 8 1 13 5 1 1 5 1 28</td> <td> 3 3 1 12 14 4 2 18 18 27</td> <td>26 26 150 3 2 14 37 9 54 2 31 6 1 227 44 2 5 47 29 3 3 47 29 3 3 47 9 9 1,341 1 31 322</td> <td>1 3 11 </td> <td>28 22 17 40 3 19 7 49</td> <td> 3 9 4 16 13 2 15 1 7</td> <td>2 27 6 1 40 7 6 1 7 7 1 6 9 55</td> <td></td> <td></td> <td></td> <td></td>	Jurkina Faso (Upper Volta) — Burkina (Haute Volta) Burundi Jameroun, Fed. Rep. of — Rép. féd. du Carneroun Jentral African Rep. — Rép. centrafricaine Chad. Rep. of — Rép. de Tchad Jongo, Rep. of — Rép. du Congo gypt — Egypte Lihiopia — Ethiopie Jabon, Rep. of — Rép. du Gabon Jambia — Gambie Shana Juineau, Rep. of — Rép. du Gabon Jauniea, Rep. of — Rép. de Guinée Juineau Bissau — Guinée-Bisseau vory Coast — Côte-d'Ivoire Kerya esotho Jiberia — Libéria Iberia — Libéria Iberia — Libéria Jibera — Libéria Jalagasy Rep. — Rép. Malgache Atalayati Adauritania — Mauritanie Aorocco — Maroc Aozambique ligeri Jigeria — Nigéria twanda — Ruanda	71 27 30 171 3 2 237 46 61 6 299 6 2 240 474 37 36 918 30 355 49 910 1,409 10 1,409 134 516 34	6 		2 6 3 8 1 13 5 1 1 5 1 28	3 3 1 12 14 4 2 18 18 27	26 26 150 3 2 14 37 9 54 2 31 6 1 227 44 2 5 47 29 3 3 47 29 3 3 47 9 9 1,341 1 31 322	1 3 11 	28 22 17 40 3 19 7 49	3 9 4 16 13 2 15 1 7	2 27 6 1 40 7 6 1 7 7 1 6 9 55				
bouth Africa, Rep. of Rép. de l'Afrique du sud 91 2 2 5 57 2 7 16 biudan, Dem. Rep. of Rép. de de du sud 91 1 6 6 2 10 3 1 wazitand 13 3 2 1 4 3 1 3 2 1 4 3 1 3 2 1 4 3 1 3 7 11 110 29 23 39 21 1 30 7 11 110 29 23 39 21 1 30 10 10 1 1 1 1 1 1 1 1 1	Jurkina Faso (Upper Volta) — Burkina (Haute Volta) Burundi Chaute Volta) Burundi Chaute Volta) Burundi Chaute Mep. of — Rép. de Tchad Congo, Rep. of — Rép. de Congo Gypt — Égypte Chiopia — Égypte Chiopia — Ethiopia Sabon, Rep. of — Rép. du Gabon Sambia — Gambie Shana Duineau, Rep. of — Rép. de Guinée Suineau Bissau — Guinée-Bisseau Oriy Coast — Côte-d'Ivoire Kerya esotho Diberia — Libéria Diya — Libéria Diya — Libéria Jiaya — Cibye Malgasy Rep. — Rép. Malgache Mali, Rep. of — Rép. du Mali Aguritania — Mauritanie Morocco — Maroc Moroc Marco Mozambique Iigeria — Nigéria Wanda — Ruanda Energia	71 27 30 171 237 46 61 61 299 6 2240 474 37 16 918 30 35 49 10 1,409 10 1,409 1 34 516 34 127	6 		2 633 8 1135 11 135 11 5 1 28	3 3 1 12 1 14 4 2 18 27 1	26 26 150 2 14 37 9 54 2 31 6 1 227 44 2 5 5 47 9 9 1.34 1 31 31 31 22 15	1 3 11 	 28 2 2 17 1 40 3 3 19 7 7 49 49	3 9 4 16 13 2 15 1 7	2 27 6 1 40 7 7 7 1 6 1 55				
Judan, Dem, Rep. of — Rep. dem, du Soudan 29 — — 1 — 6 6 2 10 3 — 1 — waziland — Souaziland 13 — — — — — — — — — — — — — — — 1 — — 3 2 1 4 — 3 — 1 — — 3 2 1 4 — 3 — 1 — 3 — 1 — 3 — 1 — 3 2 1 4 — 3 — 1 — 3 2 1 1 — 3 — 1 — 3 1 1 — 3 … 1 … 3 … 1 … 3 … 1 … 3 … 1 … 1 … 1 … … 3 … 1 … … 1 … … … 1	Jurkina Faso (Upper Volta) — Burkina (Haute Volta) Burundi Jameroun, Fed. Rep. of — Rép. fed. du Cameroun Jentral African Rep. — Rép. centrafricaine Chad, Rep. of — Rép. de Tchad Jongo, Rep. of — Rép. du Congo Egypt — Égypte Ithiopia — Ethiopie Jabon, Rep. of — Rép. du Gabon Jambia — Gambie Jahana Suinea, Rep. of — Rép. du Gabon Jambia — Gambie Juineau Bissau — Guinee-Bisseau Suory Coast — Côte-d'Ivoire Kerya Libye — Libyeia Jibya — Libyeia Jalagasy Rep. — Rép. Malgache Aalawi Aali, Rep. of — Rép. du Mali Adauritania — Mauritanie Aorocco — Maroc Aozambique Vigeri Uigeria — Nigéria Wwanda — Ruanda Jerra Leone	71 27 30 171 214 237 46 61 6 299 6 2 240 474 474 37 16 918 30 35 49 918 30 35 49 10 1,409 10 1,409 10 34 516 34 33	6 		2 633 8 1135 11 135 11 5 1 28	 	26 26 150 3 2 144 37 9 54 2 31 4 22 5 47 29 3 3 47 29 9 1,341 1 31 31 32 15 2 15 2	1 3 11 	 28 2 2 17 40 3 3 19 7 7 40 40 3 3 40 40 7 7	3 9 4 16 13 2 15 1 7 1	2 27 6 1 40 7 7 7 1 6 1 55				
waziland Souzziland 13 - - - 3 2 1 4 - 3 - anzania, United Rep. of - Rép. unie de Tanzanie 244 1 - 3 7 11 110 29 23 39 - 21 - ogo, Rep. of - Rép. du Togo 36 - - 1 132 1 1 - - 1 - Unisia - Tunisie 179 - 1 - 3 157 16 - - 2 - 1	Jurkina Faso (Upper Volta) — Burkina (Haute Volta) Jurundi (Haute Volta) Darundi (Haute Volta) Surundi (Haute Volta) Surundi (Haute Mathematical Stresson Surundi (Haute Mathemati	71 27 30 171 3 2 14 237 46 61 6 299 6 2240 474 37 16 30 35 35 49 18 30 35 140 1,409 1 34 516 516 516 34 127 33 316	6 		2 63 3 8 1 135 1 1 135 1 1 5 1 28 1	 	26 26 150 2 14 37 9 54 2 31 6 1 227 44 2 5 7 49 3 3 7 9 9 1,341 1 312 2 1 15 2 1 2 2 1 2 9 3 3 17 2 3 1 4 2 3 1 4 2 3 1 2 1 4 2 3 1 2 1 4 2 3 1 2 1 3 7 5 4 2 1 3 7 5 4 2 1 3 7 5 4 2 1 3 7 5 4 2 1 3 7 5 4 2 1 3 7 5 4 2 1 3 7 5 4 2 1 3 7 5 4 2 1 3 7 5 4 2 5 7 5 4 2 5 7 5 4 2 5 4 2 5 7 5 4 2 5 7 5 4 2 5 7 5 4 2 5 7 7 5 4 2 5 7 5 7 5 4 2 7 7 5 4 2 5 7 5 7 5 4 2 5 7 7 5 7 5 7 7 7 7 7 7 7 7 7 7 7 7 7	1 3 11 	 28 2 2 17 40 3 3 19 7 7 40 40 3 3 40 40 7 7	3 9 4 16 13 2 15 1 7 11	2 27 6 1 40 7 6 2 2 7 7 1 6 6 1 55 55 4				
Togo, Rep. of Rep. du Togo 36 1 32 1 1 1 Tunisia Tunisia 179 1 3 157 16 2 Jganda Ouganda 41 3 7 2 7 4 2 8 8 Zaire, Rep. of Rép. du Zaire 136 3 108 19 3 1 1 1 Zambia Zambie 102 2 6 41 14 3 16 20 Zimbabwe 47 3 4 7 19 4 3 7	Burkina Faso (Upper Volta) — Burkina (Haute Volta) Burundi Cameroun, Fed. Rep. of — Rép. fed. du Cameroun Central African Rep. — Rép. centrafricaine Chad. Rep. of — Rép. de Tchad Congo. Rep. of — Rép. du Congo Gypt — Egypte Ethiopia — Ethiopie Sabon, Rep. of — Rép. du Gabon Sambia — Gambie Ghana Juineau Bissau — Guinée-Bisseau vory Coast — Côte-d'Ivoire Kenya .esotho Liberia — Libéria .ibera — Libéria .ibera — Libéria Jibera — Libéria Malingen, Rep. of — Rép. du Mali Waintania — Mauritanie Wozambique Viger Vigeria — Nigéria Wanda — Ruanda Senagal — Senégal Sierra Leone Somalia, Rep. of — Rép. de Somalie South Africa. Rep. of — Rép. de Somalie South Africa. Rep. of — Rép. du Soudan	71 27 30 171 237 44 237 6 6 6 299 6 2240 474 474 37 16 918 305 35 49 918 305 35 49 10 1,409 11 316 316 316 31 27 91	6 1 1 1 1 7 7 4 1 1 2 1 1 2 1 1 1 1 1 1 1 1 1 1 1 1 1		2 63 8 1135 11 5 1 28 1 2	3 3 1 12 4 4 2 18 27 1 1 2 2 1 1 2	26 26 150 2 14 37 9 54 2 31 4 4 2 2 31 6 227 44 2 9 3 7 9 9 1,341 31 31 32 115 5 2 1 5 1 5 1 5 1 5 1 5 1 5 1 5 1	1 3 11 	28 22 17 40 3 19 7 7 49 49 49 7 7 2	3 9 4 16 13 2 15 1 7 11 2	27 61 40 762 227 71 6 1 55 55 4		$ \begin{array}{c} - \\ - $		
Tunisia 179 1 3 157 16 2 Jganda Ouganda 41 3 7 2 7 4 2 8 Jganda Ouganda 136 3 108 19 3 1 1 1 Zambia 102 2 6 41 14 3 16 20 Zimbabwe 47 3 4 7 19 4 3 7	Surkina Faso (Upper Volta) — Burkina (Haute Volta) Burundi Cameroun, Fed. Rep. of — Rép. fed. du Cameroun Cantral African Rep. — Rép. centratricaine Chad, Rep. of — Rép. de Tchad Congo, Rep. of — Rép. du Congo Egypt — Egypte Enliopia — Ethiopia Sabon, Rep. of — Rép. du Gabon Sambia — Gambie Shana Guinea, Rep. of — Rép. du Gabon Sambia — Gambie Suineau Bissau — Guinée Bisseau vory Coast — Côte-d'Ivoire Kenya Lesotho Liberia — Libéria Libya — Libéria Libya — Libye Malagasy Rep. — Rép. Malgache Mali, Rep. of — Rép. du Mali Mauritania — Mauritanie Morocco — Maroc Morocco — Maroc Morozambique Nigeria Sounda , Rep. of — Rép. de Somalie Soundal, Rep. of — Rép. de Somalie Soundal, Rep. of — Rép. de Yafique du sud Sudan, Dem. Rep. of — Rép. de'Afrique du sud Sudan, Dem. Rep. of — Rép. du Sudan Swartlad — Souaziland	71 27 30 171 237 46 61 61 299 6 2240 474 37 16 918 30 30 35 49 10 1,409 10 1,409 10 34 516 34 127 33 316 91 91 299	6 		2 6 3 1 13 5 1 1 5 1 28 1 2 2 1 2 1	3 3 1 12 14 4 2 18 27 1 1 2 1 2 1	26 26 150 2 4 37 9 54 2 31 6 1 227 44 2 5 5 47 9 1.34 1 31 32 15 5 6 -	1 3 11 	28 22 22 17 400 3 19 7 49 49 49 2 2 2 2 7 2 2 17 40 0 3 7 2 2 2 2 2 2 2 17 1 2	3 94 16 132 15 1 7 11 120 1	27 61 40 762 27 71 6 1 55 4 73 4				
Jganda — Ouganda 41 3 7 2 7 4 2 8 8 Zare, Rep. of — Rép. du Zaire 136 3 108 19 3 1 1 1 Zarbia — Zambie 102 2 6 41 14 3 16 20 Zimbabwe 47 3 4 7 19 4 3 7	Surkina Faso (Upper Volta) — Burkina (Haute Volta) Burundi Cameroun, Fed. Rep. of — Rép. fed. du Cameroun Cameroun, Fed. Rep. of Tchad Congo. Rep. of — Rép. de Tchad Congo. Rep. of — Rép. du Congo Egypt — Egypte Ethiopia — Ethiopie Sabon, Rep. of — Rép. du Gabon Sambia — Gambie Suinea, Rep. of — Rép. du Gabon Sambia — Gambie Suinea Bissau — Guinée-Bisseau vory Coast — Côte-d'Ivoire Kenya — Libye Alalagasy Rep. — Rép. Malgache Malagasy Rep. – Rép. du Mali Mauritania — Mauritanie Mozambique Vigeria — Nigéria Rwanda — Ruanda Senagal — Senégal Sierra Leone South Africa, Rep. of — Rép. de Somalie South Africa, Rep. of — Rép. de Somalie South Africa, Rep. of — Rép. de Somalie South Africa, Rep. of — Rép. de Somalie South Africa, Rep. of — Rép. de Mali Mauritania — Nauritanie Mozambique Vigeria — Nigéria Rwanda — Ruanda Senagal — Senégal South Africa, Rep. of — Rép. de Somalie South Africa, Rep. of — Rép. de Somalie South Africa, Rep. of — Rép. de Somalie South Africa, United Rep. of — Rép. der. du Soudan Swaziland — Souziland Fanzania, United Rep. of — Rép. unie de Tanzanie	71 27 30 171 3 2 46 61 6 299 6 2240 474 37 16 918 30 355 49 918 30 355 49 10 1,409 11 34 516 34 127 33 31 244	6 		2 6 3 1 13 5 1 1 5 1 28 1 2 2 1 2 1	3 3 1 2 4 4 2 18 27 1 2 7	26 26 150 3 2 14 4 37 9 54 2 31 1 227 44 2 5 5 47 29 9 1,341 1 31 31 32 115 5 2 15 2 5 5 47 29 11 44 2 5 5 47 11 2 11 4 4 2 5 5 4 11 2 11 2 11 2 11 2	1 3 11 	 28 2 2 17 40 3 3 19 7 7 40 3 40 9 2 2 9 2 2 2 2 2 2 17 7 40 7 2 2 2 2 3 2 3 2 2 2 2 2 2 2 3 2 	3 9 4 16 13 2 15 1 7 1 1 2 10 1 23	2 27 6 1 40 1 7 6 2 2 7 1 6 1 55 5 5 1 4 7 3 4 39		$ \begin{array}{c} - \\ - $		
Zaire, Rep. of — Rép. du Zaire 136 — — — 3 108 19 3 1 1 — 1 — Zambia — Zambie 102 — — 2 — 6 41 14 3 16 — 20 — Zimbabwe 47 — — 3 4 7 19 — 4 3 — 7 —	Burkina Faso (Upper Volta) — Burkina (Haute Volta) Burundi Cameroun, Fed. Rep. of — Rép. féd. du Cameroun Cameroun, Fed. Rep. of — Rép. de du Cango Entral African Rep. — Rép. de Tchad Congo, Rep. of — Rép. de Tchad Congo, Rep. of — Rép. du Congo Egypt — Egypte Ethiopia — Ethiopie Sabon, Rep. of — Rép. du Gabon Gambia — Gambie Ghana Guineau Bissau — Guineé-Bisseau vory Coast — Côte-d'Ivoire Kenya Lesotho Liberia — Libye Malagasy Rep. — Rép. Malgache Malawi Mauritania — Mauritanie Morocco — Maroc Mozambique Niger Nigeria — Nigéria Somalia, Rep. of — Rép. de Somalie Somalia, ica, Rep. of — Rép. de Comalie South Africa, Rep. of — Rép. de Comalie South Africa, Rep. of — Rép. de Comalie South Africa, Rep. of — Rép. de Comalie Southa, Dem. Rep. of — Rép. de Comalie Southa, Dem. Rep. of — Rép. de l'Afrique du sud Sudan, Dem. Rep. of — Rép. der, unie de Tanzanie Tanzanie, United Rep. of — Rép. unie de Tanzanie	71 27 30 171 3 2 14 237 46 61 6 299 6 2240 474 474 37 16 918 30 35 49 10 1,409 1,409 1,34 516 34 516 34 127 33 16 91 91 31 29 91 32 44 36 34 36 34 34 31 34 31 34 34 34 34 34 34 34 34 34 34 34 34 34	6 		2 6 3 1 13 5 1 1 5 1 28 1 2 2 1 2 1	3 3 1 12 14 4 2 18 27 1 1 2 7 1	26 26 150 3 2 4 1 37 9 5 4 2 27 4 4 2 5 7 29 3 1 3 1 5 4 3 1 5 4 2 2 9 9 1 3 1 5 2 4 4 2 5 7 9 9 1 3 1 5 4 2 5 7 6 1 2 7 4 2 1 5 7 9 5 4 2 1 3 7 9 5 4 2 1 3 7 9 5 4 2 7 7 9 5 4 2 7 7 9 5 4 2 7 7 9 5 4 2 7 7 9 5 4 2 7 7 9 5 4 2 7 7 9 5 4 2 7 7 9 9 5 4 2 7 7 9 5 4 2 7 7 9 5 4 2 7 7 9 5 4 2 7 7 9 9 1 3 7 7 9 9 1 3 7 7 9 9 1 3 7 7 9 9 1 3 7 7 9 9 1 3 1 7 9 9 1 3 1 7 7 9 9 1 3 1 7 7 9 9 1 3 1 7 7 9 9 1 3 1 7 9 9 1 3 1 7 9 9 1 3 1 7 9 1 3 1 7 9 9 1 3 1 3 1 5 7 9 1 3 1 3 1 3 1 3 1 5 7 7 9 1 3 1 3 1 3 1 3 1 5 2 1 3 1 3 1 3 1 3 1 3 1 2 2 1 3 1 3 1 3	1 3 11 - 118 15 5 1 125 20 6 761 1 1 1 205 20 6 761 1 1 3 8 3 276 2 2 0 16 4 57 6 3 110 1 1 8	 28 2 2 17 7 40 3 19 7 40 40 3 19 7 7 2 29 2 29 1	3 9 4 16 13 2 15 1 7 11 2 0 1 2 2 2 2 2 2 2 2 2 2	2 27 27 6 1 40 1 76 2 2 7 7 1 6 55 55 4 7 3 4 39		$ \begin{array}{c} - \\ - $		
Zambia – Zambie 102 - - 2 - 6 41 14 3 16 - 20 - Zimbabwe 47 - - 3 4 7 19 - 4 3 - 7 -	Burkina Faso (Upper Volta) — Burkina (Haute Volta) Burundi Cameroun, Fed. Rep. of — Rép. téd. du Cameroun Cameroun, Fed. Rep. of — Rép. de d. du Cameroun Central African Rep. — Rép. de Tchad Congo, Rep. of — Rép. du Cango Egypt — Égypte Ethiopia — Ethiopie Gabon, Rep. of — Rép. du Gabon Gambia — Gambie Ghana Guinea, Rep. of — Rép. de Guinée Guineau Bissau — Guinée-Bisseau Vory Coast — Côte-d'Ivoire Kenya Lesotho Liberia — Liberia Libya — Liberia Libya — Liberia Mail, Rep. of — Rép. Malgache Malagasy Rep. — Rép. Malgache Malagasy Rep. — Rép. du Mali Mauritania — Mauritanie Morocco — Maroc Mozambique Niger Nigeria — Nigéria Rwanda — Ruanda Senagal — Senégal Sierra Leone South Africa, Rep. of — Rép. de Somalie South Africa, Rep. of — Rép. de Somalie South Africa, Rep. of — Rép. de Somalie South Africa, Rep. of — Rép. de Somalie South Africa, Rep. of — Rép. de Somalie South Africa, Rep. of — Rép. de Somalie South Africa, Rep. of — Rép. de Somalie South Africa, Rep. of — Rép. de Somalie South Africa, Rep. of — Rép. de Somalie South Africa, Rep. of — Rép. de Somalie South Africa, Hondra — Souzailand Tanzania, United Rep. of — Rép. unie de Tanzanie Togo, Rep. of — Rép. du Togo Tunisia — Tunisie	71 27 30 171 237 44 237 6 6 6 299 6 2240 474 37 16 918 30 35 49 918 30 35 49 10 1,409 10 1,409 10 1,409 10 35 16 34 127 31 6 127 918 30 29 10 1,27 10 1,41 20 10 10 10 10 10 10 10 10 10 10 10 10 10	6 		2 6 3 8 1 13 5 1 1 5 1 28 1 2 1 3 1 3 5 1 1 5 1 1 28 1 2 1 3	3 3 1 12 4 4 2 18 27 11 2 7 13	26 26 150 2 2 14 37 9 54 2 31 6 1 227 44 2 9 37 9 1,341 31 32 115 5 6 1 11 32 15 15 6 111 32 15 2 15 31 15 31 15 31 15 31 15 31 2 15 31 15 31 2 15 31 2 15 31 2 15 31 15 31 2 15 31 15 31 2 15 31 15 31 2 15 31 15 2 15 31 15 2 15 31 15 2 15 31 15 2 15 31 15 2 15 31 15 2 15 2	$ \begin{array}{c} 1 \\ 3 \\ 11 \\ - \\ - \\ 118 \\ 15 \\ 5 \\ 1 \\ 125 \\ 205 \\ $	2 28 22 17 400 3 19 7 7 40 3 9 2 9 2 2 17 7 40 9 2 2 17 7 40 2 3 2 2 17 7 2 17 2 17 2 17 2 17 2	3 9 4 16 13 2 15 1 7 1 1 2 10 1 23	2 27 6 1 40 1 76 2 27 7 1 6 1 55 1 4 1 7 3 4 39 2		$ \begin{array}{c} - 1 \\ - 1 \\ - 8 \\ 7 \\ - 42 \\ - 1 \\ 63 \\ 3 \\ 2 \\ 54 \\ - 1 \\ - 4 \\ - 29 \\ 1 \\ 1 \\ 16 \\ 1 \\ 3 \\ 21 \\ 1 \\ 1 \\ 16 \\ 1 \\ 3 \\ 21 \\ 1 \end{array} $		
	Burkina Faso (Upper Volta) — Burkina (Haute Volta) Burrundi Cameroun, Fed. Rep. of — Rép. fed. du Cameroun Central African Rep. — Rép. centrafricaine Chad. Rep. of — Rép. de Tohad Congo. Rep. of — Rép. du Congo Gypt — Egypte Ethiopia — Ethiopie Sabon, Rep. of — Rép. du Gabon Sambia — Gambie Shana Juinea, Rep. of — Rép. du Gabon Sambia — Gambie Shana Juinea Ulissau — Guinee-Bisseau vory Coast — Côte-d'Ivoire Kenya Lesotho Liberia — Libéria Jibera — Libéria Jibera — Libéria Jibera — Libéria Jibera — Libéria Berna & Mauritanie Walautania — Mauritanie Wozambique Viger Vigeria — Nigéria Wanda — Ruanda Senagal — Sénégal Sierra Leone Somalia, Rep. of — Rép. de Somalie South Africa, Rep. of — Rép. de Somalie Soutan, Dem. Rep. den Mei Swaziland — Souzailand Tanzania, United Rep. of — Rép. du Soudan Swaziland — Souzailand Tanzania, United Rep. of — Rép. du Joya	71 27 30 171 3 2 14 237 46 61 6 299 6 2240 474 37 6 918 30 355 49 10 1,409 13 34 516 516 514 127 33 16 91 324 43 29 13 244 179 41	6 		2 6 3 8 1 13 5 1 1 5 1 28 1 2 1 3 1 3 5 1 1 5 1 1 28 1 2 1 3	3 3 12 14 4 2 18 17 1 2 7 3 1 12 14 4 2 18 17 1 2 7 37	26 26 150 3 2 14 7 9 5 4 2 31 6 1 2 2 44 2 5 47 2 3 47 9 3 47 9 1.341 1 31 31 31 5 2 15 2 15 2 15 5 4 4 2 5 5 4 4 2 5 5 4 4 2 5 5 4 4 2 5 5 4 4 2 15 0 3 7 15 7 15 7 15 7 15 7 15 7 15 7 15 7	1 3 11 	$ \begin{array}{c} $	3 9 4 16 13 2 15 1 7 11 2 10 1 2 2	2 2761 40 62277716 55 4 7349 28		$ \begin{array}{c} - \\ - $		
AFRICA AFRICIJE 6.062 22 2 111 121 2.929 1.070 222 120 236 200	Surkina Faso (Upper Volta) — Burkina (Haute Volta) Burundi Cameroun, Fed. Rep. of — Rép. ted. du Cameroun Cameroun, Fed. Rep. of Tchad Congo. Rep. of — Rép. de Tchad Congo. Rep. of — Rép. du Congo Egypt — Egypte Ethiopia — Ethiopie Sabon, Rep. of — Rép. du Gabon Sambia — Gambie Shana Guinea, Rep. of — Rép. du Guinée Suineau Bissau — Guinée-Bisseau vory Coast — Côte-d'Ivoire Kenya — Libye Liberia — Libéria bya — Libye Walagasy Rep. — Rép. Malgache Malagasy Rep. — Rép. du Mali Mauritania — Mauritanie Morzambique Vigeria — Nigéria South Atrica, Rep. of — Rép. de Somalie South Atrica, Rep. of — Rép. de Somalie South Atrica, Rep. of — Rép. de Somalie South Atrica, Rep. of — Rép. de Somalie South Atrica, Rep. of — Rép. de Tanzanie Magazian — Senégal Sierra Leone South Atrica, Rep. of — Rép. de Somalie South Atrica, Rep. of — Rép. de Tanzanie Mazaland — Southario South Atrica, Rep. of — Rép. de Tanzanie South Atrica, Rep. of — Rép. de Tanzanie Southard — Nep. of — Rép. de Tanzanie South Atrica, Rep. of — Rép. de Tanzanie South Atrica, Rep. of — Rép. de Tanzanie South Atrica, Rep. of — Rép. de Tanzanie South Atrica, Rep. of — Rép. du Zaire Zambia — Cugambia	71 27 30 171 3 2 240 61 6 299 6 2 240 474 37 6 918 30 355 49 918 30 355 49 918 30 355 49 918 30 35 49 10 1,409 13 34 516 516 34 127 33 34 516 516 516 516 516 516 516 516 516 516	6 		2 6 3 8 1 13 5 1 1 5 1 28 1 21 3 3 2	3 3 2 4 4 2 18 27 11 2 71373	$\begin{array}{c} 26\\ 26\\ 150\\ 3\\ 2\\ 14\\ 37\\ 9\\ 54\\ 2\\ 31\\ 1\\ 22\\ 31\\ 6\\ 1\\ 22\\ 37\\ 44\\ 2\\ 5\\ 44\\ 2\\ 5\\ 47\\ 29\\ 1.341\\ 1\\ 31\\ 32\\ 115\\ 2\\ 1\\ 5\\ 6\\ -11\\ 32\\ 157\\ 2\\ 157\\ 6\\ 11\\ 32\\ 157\\ 6\\ 6\\ 6\\ 6\\ 6\\ 6\\ 6\\ 6\\ 6\\ 6\\ 6\\ 6\\ 6\\$	$ \begin{array}{c} 1 \\ 3 \\ 11 \\ - \\ - \\ 118 \\ 155 \\ 5 \\ 1 \\ 125 \\ 205 \\ 205 \\ 206 \\ 761 \\ 1 \\ 100 \\ 1 \\ 1 \\ 38 \\ - \\ 3 \\ 276 \\ 6 \\ 3 \\ 100 \\ 16 \\ 4 \\ 57 \\ 6 \\ 3 \\ 110 \\ 16 \\ 6 \\ 3 \\ 110 \\ 16 \\ 7 \\ 9 \\ 19 \\ 19 \\ 19 \\ 10 \\ 10 \\ 10 \\ 10 $	28 22 22 17 400 3 19 7 49 22 9 1 22 9 1 43	3 9 4 16 13 2 15 1 7 1 1 2 0 1 23 2 1 3	2 27 6 1 40 1 7 6 2 2 7 1 6 1 55 4 7 1 6 1 55 4 7 3 4 9 2 8 1 16		$ \begin{array}{c} - \\ - $		
	Jurkina Faso (Upper Volta) — Burkina (Haute Volta) Burundi Chaute Volta) Entral African Rep. — Rép. ded. du Carneroun Chad, Rep. of — Rép. de Tchad Congo, Rep. of — Rép. du Congo Egypt — Egypte Chad, Rep. of — Rép. du Congo Egypt — Caypte Sabon, Rep. of — Rép. du Gabon Sambia — Gambie Shana Suinea, Rep. of — Rép. du Gabon Sambia — Gambie Shana Suinea, Rep. of — Rép. de Guinée Suineau Bissau — Guinée-Bisseau vory Coast — Côte-d'Ivoire Kerya — Libye Alaigasy Rep. — Rép. Malgache Malagasy Rep. — Rép. du Mali Mauritania — Mauritanie Morzambique Vigeri Vigeri Sigeria — Nigéria Namda — Ruanda Senagal — Senégal Sierra Leone South Africa, Rep. of — Rép. de Somalie South Africa, Rep. of — Rép. de Somalie South Africa, Rep. of — Rép. de Tanzanie Mauritanid — Senégal Sierra Leone South Africa, Rep. of — Rép. de Somalie South Africa, Rep. of — Rép. de Tanzanie Mauritand — Soutaland Sanzania, United Rép. of — Rép. du Togo Tunsia — Tunsie Jganda — Ouganda Laren, Rep. of — Rép. du Zaire Zambia — Zambie	71 27 30 171 3 2 240 61 6 299 6 2 240 474 37 6 918 30 355 49 918 30 355 49 918 30 355 49 918 30 35 49 10 1,409 13 34 516 516 34 127 33 34 516 516 516 516 516 516 516 516 516 516	6 		2 6 3 8 1 13 5 1 1 5 1 28 1 21 3 3 2	3 3 2 4 4 2 18 27 11 2 71373	$\begin{array}{c} 26\\ 26\\ 150\\ 3\\ 2\\ 14\\ 37\\ 9\\ 54\\ 2\\ 31\\ 1\\ 22\\ 31\\ 6\\ 1\\ 22\\ 37\\ 44\\ 2\\ 5\\ 44\\ 2\\ 5\\ 47\\ 29\\ 1.341\\ 1\\ 31\\ 32\\ 115\\ 2\\ 1\\ 5\\ 6\\ -11\\ 32\\ 157\\ 2\\ 157\\ 6\\ 11\\ 32\\ 157\\ 6\\ 6\\ 6\\ 6\\ 6\\ 6\\ 6\\ 6\\ 6\\ 6\\ 6\\ 6\\ 6\\$	$ \begin{array}{c} 1 \\ 3 \\ 11 \\ - \\ - \\ 118 \\ 155 \\ 5 \\ 1 \\ 125 \\ 205 \\ 205 \\ 206 \\ 761 \\ 1 \\ 100 \\ 1 \\ 1 \\ 38 \\ - \\ 3 \\ 276 \\ 6 \\ 3 \\ 100 \\ 16 \\ 4 \\ 57 \\ 6 \\ 3 \\ 110 \\ 16 \\ 6 \\ 3 \\ 110 \\ 16 \\ 7 \\ 9 \\ 19 \\ 19 \\ 19 \\ 10 \\ 10 \\ 10 \\ 10 $	28 22 22 17 400 3 19 7 49 22 9 1 22 9 1 43	3 9 4 16 13 2 15 1 7 1 1 2 0 1 23 2 1 3	2 27 6 1 40 1 7 6 2 2 7 1 6 1 55 4 7 1 6 1 55 4 7 3 4 9 2 8 1 16		$ \begin{array}{c} - \\ - $		

1 Long Term — Persons who were in Canada in 1985 and whose duration of stay was 1 year or more.

À long terme — Personnes ayant demeuré temporairement (1 an ou plus) au Canada en 1985.

TABLE SE1.B , Country of Last Permanent Residence by Province of Intended Destination — Long Term ¹
TABLEAU SE1.B, Pays de dernière résidence permanente selon la province de destination envisagée à long terme ¹

Barbar - Barba - Barbar - Barbarbar - Barbarbar - Barbar - Barbar - Barbar - Ba	Country of Last Permanent Residence Pays de dernière résidence permanente	CANADA	Nfld. TN.	P.E.I. Î.PÉ	N.S. NÉ.	N.B. NB.	Que. Qué.	Ont.	Man.	Sask.	Alta. Alb.	N.W.T. T.NO.	В.С. СВ.	Yukon	Not State Nor Précis
Backgebban 164 0 - <t< td=""><td>Afghanistan Babrain — Babreïn</td><td></td><td></td><td></td><td></td><td>1</td><td>1</td><td></td><td></td><td>—</td><td></td><td></td><td>2</td><td></td><td>-</td></t<>	Afghanistan Babrain — Babreïn					1	1			—			2		-
Mulai Dividia <thdividia< th=""> <thdividia< th=""> <thdiv< td=""><td>Bangladesh</td><td></td><td></td><td></td><td></td><td></td><td></td><td></td><td>20</td><td></td><td></td><td></td><td>13</td><td></td><td> _</td></thdiv<></thdividia<></thdividia<>	Bangladesh								20				13		_
Jama, Marin J. – Branse, Jonne de Brans, Marine J. – Jone J. – Jone J. – Jonne J. – Jone J. – Jonne J. – Jonne J. – Jonn	Bhutan Bhoutan	2	-	-	_	—		-	—		_		2		-
ham - Boo Rey of - Rep Op. 6 Chine 1, 12, 12 6 - 5, 17, 18, 957 44 61 69 - 2, 27,					3	13	1			—					1
Spin B. C. Organs 17 -1 -1 10 00 10				1	54	17	163			61					1
Index Arroy 16,230 44 65 142 77 226 10,624 890 44 1.03 1 and models, Rps. d- Dept. do Findonesia 680 2 - 12 3 3 17 23 33 29 - 102 33 3 29 - 102 - 102 33 3 29 - 102 - 102 - 102 - 103 3 29 - 102 - 100 10 6 - 100 -	Cyprus — Chypre			1								_			
Indonesia part of an any of															10
Anno 690 2 - 12 3 162 363 10 7 - 102 - appen - suppon 1.005 - - 12 - 77 - 102 - 98 10 7 - 100 - 98 - 98 1 <th1< th=""></th1<>									55						3
And 110 - 4 3 28 50 8 3 5 10 and	iraonesia, nep. or — nep. de l'indonesie Iran					4 3									1 2
Hard — Engling 305 II II II III IIII IIIIIIIIIIIIIIIIIIIIIIIIIIIIIIIIIIII	raq														-
Graden Gradentice<	Israel — Israël					-	72			3				-	1 -
Grans, Der, Pape, Pape, Pape, der, Bag, dem, Bag, Care, Sama, Sam												-			1
Grain, Ber, di – Rep, de Corleé 417 6 35 217 10 17 44 88 Samon 103	Korea, Dem. Peop. Rep. of — Rép. dém.				5	'	0		· ·	'	0		1 1		
Unsail - Kongelt 198 - - 6 1 25 144 2 1 4 - 5 - - Accorr 1 - 31 -2 02 100 - 1 - <t< td=""><td></td><td></td><td>_</td><td>—</td><td>_</td><td></td><td>_</td><td>1</td><td>- </td><td> </td><td>_</td><td>-</td><td></td><td>- </td><td>- I</td></t<>			_	—	_		_	1	-		_	-		-	- I
add absolution Lban T -			-												-
	_aos				6	<u>י</u>	35	144		1	4				
Action product Logical (1) <thlogical (1) Logical (1) <thlogical (1) <thlogical (1) <thlogical (1)</thlogical </thlogical </thlogical </thlogical 	_ebanon — Liban				31	23	102	103		1	5			_	
Shama Signal </td <td>Macao</td> <td></td> <td></td> <td></td> <td>1</td> <td></td> <td>5</td> <td>157</td> <td>8</td> <td>4</td> <td>33</td> <td>_</td> <td>30</td> <td></td> <td> _</td>	Macao				1		5	157	8	4	33	_	30		_
$\begin{array}{c c c c c c c c c c c c c c c c c c c $														-	4
Tabletan 167 5)man					3	4						4		_
Hippers 2054 5 - 4 2 10 1.588 6 2 303 1 76 - 13 amana Anabia - 7 3 - 7 3 3 - 7 3 3 - 7 13 - 7 3 3 - 7 7 33 - 7 7 33 - 7	Pakistan		5		2	3	34						14		1 -
audi Abile — Abbe Souble 175 3 _ 7 3 24 105 6 2 12 _ 133 _ 222 _ 133 _ 222 _ 1 133 _ 222 _ 1 133 _ 222 _ 1 1 133 _ 222 _ 1 1 133 _ 222 . 1	Philippines, Rep. of the Rép. des Philippines		5	—			10		6			1		_	_
aingapor 1,005 8 1 60 19 22 1,31 11 133 - 222 - aixaa 55 - 18 11 12 33 - 13 - 70 - aixaa - 1 12 33 - - 13 - 70 - aixaa - 1 - 2 8 66 2 7 27 38 - - - - 2 8 - 1 - - 2 8 - 1 - 1 - - - - - - - - - - - - - - - <td< td=""><td></td><td></td><td></td><td></td><td></td><td> </td><td></td><td></td><td></td><td>_</td><td></td><td> - </td><td>-</td><td> -</td><td>- </td></td<>										_		-	-	-	-
yman yman <th< td=""><td></td><td></td><td></td><td></td><td></td><td></td><td></td><td></td><td></td><td></td><td></td><td></td><td></td><td></td><td></td></th<>															
ymam ymam <th< td=""><td>ri Lanka — Sri-Lanka</td><td></td><td></td><td></td><td></td><td></td><td>12</td><td></td><td></td><td></td><td></td><td></td><td></td><td>_</td><td>2</td></th<>	ri Lanka — Sri-Lanka						12							_	2
ARIA - ASIE 33,342 160 19 524 289 1,401 21,622 1,468 823 2,661 5 4,340 2 2 ASIA - ASIE 33,342 160 19 524 289 1,401 21,622 1,468 823 2,661 5 4,340 2 2 2 AUstralia - Australie 248 4 - 1 - - 1 1 3 - 1 - 7 - 2 4 - - 1 - 1 - - 1 - 1 - 1 - 1 - 1 - - 1 - - 1 - 1 - 1 - - 1 1 - 1 - 1 2 4 -					_		19			-			1	-	_
ASIA — ASIE 33,342 160 19 524 289 1,401 21,622 1,468 823 2,661 5 4,340 2 2 ASIA — ASIE 33,342 160 19 524 289 1,401 21,622 1,468 823 2,661 5 4,340 2 2 2 Varialia — Australie 7 1 - - - - - 1 1 16 5 6 - 57 - 1 - - 1 - 1 - 1 - 1 - 1 - 1 - 1 1 1 26 - - - 1 1 26 - - - 1 1 - - - 1 - - - - - - - - - - - - - - - - - -												-		—	3
ASIA — ASIE 33,342 160 19 524 289 1,401 21,622 1,468 823 2,661 5 4,340 2 2 ASIA — ASIE 33,342 160 19 524 289 1,401 21,622 1,468 823 2,661 5 4,340 2 2 2 Varialia — Australie 7 1 - - - - - 1 1 16 5 6 - 57 - 1 - - 1 - 1 - 1 - 1 - 1 - 1 - 1 1 1 26 - - - 1 1 26 - - - 1 1 - - - 1 - - - - - - - - - - - - - - - - - -	libet				4		8								
ASIA — ASIE 33,342 160 19 524 289 1,401 21,622 1,468 823 2,661 5 4,340 2 2 ASIA — ASIE 33,342 160 19 524 289 1,401 21,622 1,468 823 2,661 5 4,340 2 2 2 Varialia — Australie 7 1 - - - - - 1 1 16 5 6 - 57 - 1 - - 1 - 1 - 1 - 1 - 1 - 1 - 1 1 1 26 - - - 1 1 26 - - - 1 1 - - - 1 - - - - - - - - - - - - - - - - - -	Jnited Arab Emirates — Émirats arabes unis				2	_	9					_		_	_
ASIA – ASIE 33,342 160 19 524 289 1,461 21,622 1,466 823 2,661 5 4,340 2 2 uptrafia – Austalie Wardian – Austalie Wardian – Austalie Wardian – Austalie Wardian – Austalie Market Zeland – Muchel – Zelande Market Zeland – Muchel – Zelande Market Zeland – Muchel – Zelande Market Zeland – Muchel – Zelande Market Zeland – Muchel – Zelande Market Zeland – Muchel – Zelande Market Zeland – Muchel – Zelande Market Zeland – Muchel – Zelande Market Zeland – Muchel Zelande Market Zeland – Muchel Zelande Market Zeland – Muchel Zelande Market Zeland – Muchel Zelande Market Zeland – Muchel Zelande Market Zeland – Muchel Zelande Market Zeland – Muchel Zelande Market Zeland – Muchel Zelande Market Zeland – Muchel Zelande Market Zelande Market Zelande Market Zeland – Muchel Zelande Market Zelande Zelande Market Zelande Market Zelande Market Zelande Market					—		1		-			—		-	-
Australia Australia <t< td=""><td>errien Arab Rep. or — Rep. arabe du Yemen</td><td>1</td><td></td><td>_</td><td></td><td></td><td></td><td>1</td><td>—</td><td></td><td>_</td><td>_</td><td></td><td></td><td></td></t<>	errien Arab Rep. or — Rep. arabe du Yemen	1		_				1	—		_	_			
Lew Zealand — Nouvelle-Zeinnée 109 2 - i - - - - - - 1 - 1 2 1 1 2 1 1 2 1 1 2 1 1 2 1 1 1 - 1 - 1 - 1 - 1		<u> </u>	160	19	524	289	1,401	21,622	1,468	823	2,661	5	4,340	2	28
belize 14 - </td <td>Australia — Australie Iew Zealand — Nouvelle-Zélande Papua New Guinea — Papouasie Nouvelle-Guinée</td> <td>109</td> <td>2</td> <td>- </td> <td></td> <td>9</td> <td>2</td> <td>49</td> <td>2</td> <td>1</td> <td>21</td> <td></td> <td>26</td> <td>_</td> <td>2 4 </td>	Australia — Australie Iew Zealand — Nouvelle-Zélande Papua New Guinea — Papouasie Nouvelle-Guinée	109	2	-		9	2	49	2	1	21		26	_	2 4
Josta Rica 40 - - - - 11 29 - - 4 - 6 - - - - 11 28 - - 3 - - - - 11 28 - - 3 - - - - 11 28 - - - 16 - - - 16 - - - 16 - - - 16 - - - 16 - - - - 16 - - - 16 -	AUSTRALASIA AUSTRALASIE	363	6	—	5	9	13	166	7	10	56	1	84	_	6
osta Rica 40 - - - - 11 29 - 4 - 6 - uatemala 56 1 - - 11 29 - - 3 - 25 - - ondras 58 1 - - - 11 29 1 - - 3 - - 3 - - 3 - - - 16 13 - - - 16 - - - 1 0 - - 10 6 1 - - 1 - - - 1 - - - 1 - - - 1 - - - 1 - - - 1 - - - 1 - - - 1 - - - - 1 - - - - - - - - - - - - - - - <td>elize</td> <td>14</td> <td></td> <td></td> <td></td> <td></td> <td></td> <td></td> <td></td> <td></td> <td></td> <td>t</td> <td></td> <td></td> <td><u> </u></td>	elize	14										t			<u> </u>
1Savador Savador 73 - - - - 17 28 - - 3 - 25 - - - - 11 29 - - - 16 - - - 16 13 - - - 16 3 - - - 16 17 28 - - - 16 13 - - - 16 16 1 - - - 16 17 3 - - - 16 17 3 - - - 1 17 16 1 - - - 1 17 16 1 - - 1 1 - - 1 1 1 - 3 - 3 - 3 - 3 - 3 - 1 - - - 1 - - 1 - - 1 - - 1 - - 3 - 1 - <td></td> <td></td> <td></td> <td></td> <td></td> <td>_</td> <td>11</td> <td></td> <td></td> <td></td> <td></td> <td></td> <td></td> <td></td> <td></td>						_	11								
anama 37 - - - 14 16 - 1 2 - 4 - - - 1 - - - 1 - - - 1 - - - 1 - - - 1 - - - 1 - - - 1 - - - 1 - - - 1 - - - 1 - - - 1 - - - - 1 - - - 1 -<	l Salvador — Salvador	73	_		_	_								-	_
anama 37 - - - 14 16 - 1 2 - 4 - - - 1 - - - 1 - - - 1 - - - 1 - - - 1 - - - 1 - - - 1 - - - 1 - - - 1 - - - 1 - - - 1 - - - - 1 - - - 1 -<								29	1		_	-	16	_	_
anama 37 - - - 14 16 - 1 2 - 4 - - - 1 - - - 1 - - - 1 - - - 1 - - - 1 - - - 1 - - - 1 - - - 1 - - - 1 - - - 1 - - - 1 - - - - 1 - - - 1 -<					_									-	
anama 37 - - - 14 16 - 1 2 - 4 - - - 1 - - - 1 - - - 1 - - - 1 - - - 1 - - - 1 - - - 1 - - - 1 - - - 1 - - - 1 - - - 1 - - - - 1 - - - 1 -<														_	1
15.A États-Unis 3,908 66 7 132 45 742 1,666 77 72 491 2 603 2 NORTH & CENTRAL AMERICA AMÉRIQUE DU NORD ET AMÉRIQUE CENTRALE 4,601 68 7 133 46 939 1,979 87 77 537 2 720 2 nguila damas Islands Iles Bahamas 141 - </td <td>anama</td> <td></td> <td></td> <td></td> <td></td> <td>_</td> <td></td> <td></td> <td></td> <td></td> <td></td> <td></td> <td></td> <td>_</td> <td></td>	anama					_								_	
15.A États-Unis 3,908 66 7 132 45 742 1,666 77 72 491 2 603 2 NORTH & CENTRAL AMERICA AMÉRIQUE DU NORD ET AMÉRIQUE CENTRALE 4,601 68 7 133 46 939 1,979 87 77 537 2 720 2 nguila damas Islands Iles Bahamas 141 - </td <td>anama Canal Zone Zone du canal de Panama</td> <td></td> <td></td> <td></td> <td></td> <td>-</td> <td>-</td> <td></td> <td></td> <td>—</td> <td>—</td> <td></td> <td></td> <td>_</td> <td>- </td>	anama Canal Zone Zone du canal de Panama					-	-			—	—			_	-
NORTH & CENTRAL AMERICA AMÉRIQUE DU NORD ET AMÉRIQUE CENTRALE 4,601 68 7 133 46 939 1,979 87 77 537 2 720 2 nguilla migua & Barbuda — Antigua et Barbuda abrados — lies Bahamas 1 — — — 1 — — — 1 — …	I. Pierre & Miquelon Saint-Pierre-et-Miquelon					45		1.000							-
AMÉRIQUE DU NORD ET AMÉRIQUE CENTRALE 4,601 68 7 133 46 939 1,979 87 77 537 2 720 2 nguilla migual & Barbuda — Antigua et Barbuda ahamas Islands — lies Bahamas 1 — — — 1 — …	Etats onis	3,900	00	· · · ·	132	45	/42	1,000		12	491	2	603	2	3
Infigua & Barbuda 85 1 28 8 32 6 5 5 1 ahamas Islands 141 23 1 20 83 3 10 1 5 5 5 5 1 1 1 1 1 1 1 1 1 1 1 1 2 1 1 1 1 1 1<													700		4
Intigua & Barbuda 85 1 28 8 32 6 5 5 1 23 1 20 83 5 5 1 5 5 33 10 1 5 5 5 5 5 5 5 5 5 5 5 5 5 5 5 1 106 1 1 1 1 1 1 1 1 1 2 1 1 1 1 1 1 1	AMÉRIQUE DU NORD ET AMÉRIQUE	4,601	68	7	133	46	939	1,979	87	77	537	2	720	4	
ahamas Islands lies Bahamas 141 - - 23 1 20 83 - 3 10 1 - - - - - - - - - - - - - - - - 1 - - - - 1 - - - 1 - - - 1 - - - 1 - - - 1 - - 1 - - 1 - - 1 - - 1 - - 1 - - 1 - - 1 - - - 1 - - - - 1 -	AMÉRIQUE DU NORD ET AMÉRIQUE CENTRALE		68	7	133	46	939		87	77	537	2			<u> </u>
ermuda Bernudes 239 1 105 25 1 106 1 -	AMÉRIQUE DU NORD ET AMÉRIQUE CENTRALE nguilla nigua & Barbuda — Antigua et Barbuda	1 85			28	_		1 32		Ξ	_				_
ayman Islands — iles Caïmanes 17 1 1 1 1 1 1 1 1 1 1<	AMÉRIQUE DU NORD ET AMÉRIQUE CENTRALE nguilla ntigua & Barbuda — Antigua et Barbuda ahamas Islands — Îles Bahamas	1 85 141	1 		28 23	 - 1		1 32 83		— — 3			5		
uba 11 - - - 8 3 -	AMÉRIQUE DU NORD ET AMÉRIQUE CENTRALE nguilla ntigua & Barbuda — Antigua et Barbuda ahamas Islands — lies Bahamas arbados — Barbade	1 85 141 318			28 23 5		8 20 35	1 32 83 242		— — 3			5 1 4		
Ominical — La Dominique 88 1 1 1 1 - 6 63 1 - 3 - 2 - - - - 3 - 2 - - - - 2 -<	AMÉRIQUE DU NORD ET AMÉRIQUE CENTRALE nguilla nigua & Barbuda — Antigua et Barbuda ahamas Islands — lies Bahamas arbados — Barbade ermuda — Bernudes	1 85 141 318 239		 	28 23 5		8 20 35	1 32 83 242 106		— — 3 1					
renade 120 - - 4 1 103 - - 7 - 1 - - - 4 1 8 - - - 4 103 - - 7 - 1 - - - 1 - - 1 - - 1 - - 1 - - 1 - - 1 - - 1 - - 1 - - - 1 - - 1 - - 1 - - 1 - - 1 - - - 1 - - 1 - - - - - 1 - - - - - 1 <th1< th=""> 1 1 1 <th< td=""><td>AMÉRIQUE DU NORD ET AMÉRIQUE CENTRALE nguilla nigua & Barbuda — Antigua et Barbuda ahamas Islands — Iles Bahamas arbados — Barbade ermuda — Bernudes ayman Islands — Îles Caimanes uba</td><td>1 85 141 318 239 17 11</td><td></td><td></td><td>28 23 5</td><td></td><td>8 20 35 1</td><td>1 32 83 242 106 16</td><td></td><td>— — 3 1</td><td></td><td></td><td></td><td></td><td></td></th<></th1<>	AMÉRIQUE DU NORD ET AMÉRIQUE CENTRALE nguilla nigua & Barbuda — Antigua et Barbuda ahamas Islands — Iles Bahamas arbados — Barbade ermuda — Bernudes ayman Islands — Îles Caimanes uba	1 85 141 318 239 17 11			28 23 5		8 20 35 1	1 32 83 242 106 16		— — 3 1					
B B B	AMÉRIQUE DU NORD ET AMÉRIQUE CENTRALE Inguilla Inigua & Barbuda — Antigua et Barbuda ahamas Islands — Îles Bahamas arbados — Barbade ermuda — Bermudes ayman Islands — Îles Caïmanes uba ominica — La Dominique	1 85 141 318 239 17 11 88					8 20 35 1 	1 32 83 242 106 16 3 63			5 10 21				
atil — Haiti amaida — Jamaique 202 — — 1 2 154 43 — 1 1 — — — — 1 2 156 747 10 2 555 … 13 …	AMÉRIQUE DU NORD ET AMÉRIQUE CENTRALE nguilla nigua & Barbuda — Antigua et Barbuda ahamas Islands — Iles Bahamas arbados — Barbade ermuda — Bernudes ayman Islands — Iles Caïmanes uba ominica — La Dominique ominica — La Dominique	1 85 141 318 239 17 11 88 45	 					1 32 83 242 106 16 3 63 17			5 10 21 		5 1 4 1 - 27		
analogo 907 10 2 66 747 10 2 55 13 ontserrat 10 2 56 13 8 1 13 10 2 55 13 33 1 1	AMÉRIQUE DU NORD ET AMÉRIQUE CENTRALE nguilla ntigua & Barbuda — Antigua et Barbuda ahamas Islands — Îles Bahamas arbados — Barbade ermuda — Bermudes ayman Islands — Îles Caïmanes uba ominica — La Dominique ominican Rep. — Rép. Dominicaine renada — Grenade uadeloupe	1 85 141 318 239 17 11 88 45 120	 				8 20 35 1 	1 32 83 242 106 16 3 63 17	-6 -5 -1 		5 10 21 		5 1 4 1 - 27		
Harmingde Gontserrat 9 8 1 1 1 1 -	AMÉRIQUE DU NORD ET AMÉRIQUE CENTRALE nguilla nitgua & Barbuda — Antigua et Barbuda ahamas Islands — lies Bahamas arbados — Barbade ermuda — Bernudes ayman Islands — lies Caïmanes uba ominica — La Dominique ominica — Cape, — Rép. Dominicaine renada — Grenade uadeloupe ati — Haiti	1 85 141 318 239 17 11 88 45 120 8 202					8 20 35 1 - 8 6 19 4 8 154	1 32 83 242 106 16 3 63 17 103 43			5 10 21 		5 1 4 1 2 7 1		
etherlands Antilles - Antilles néerlandaises 17 1 - 1 - 1 - <td< td=""><td>AMÉRIQUE DU NORD ET AMÉRIQUE CENTRALE Inguilla Inigua & Barbuda — Antigua et Barbuda ahamas Islands — Îles Bahamas arbados — Barbade ermuda — Bermudes Jayman Islands — Îles Caîmanes uba oominica — La Dominique oominican Rep. — Rép. Dominicaine renada — Grenade uadeloupe alti — Haiti amaica — Jamaîque</td><td>1 85 141 318 239 17 11 88 45 120 8 202 907</td><td>1</td><td></td><td></td><td></td><td>8 20 35 1 </td><td>1 32 83 242 106 16 3 63 17 103 43</td><td></td><td> 3 1 1 2</td><td>5 10 21 </td><td></td><td>5 1 4 1 - 2 7 1 - 13</td><td></td><td></td></td<>	AMÉRIQUE DU NORD ET AMÉRIQUE CENTRALE Inguilla Inigua & Barbuda — Antigua et Barbuda ahamas Islands — Îles Bahamas arbados — Barbade ermuda — Bermudes Jayman Islands — Îles Caîmanes uba oominica — La Dominique oominican Rep. — Rép. Dominicaine renada — Grenade uadeloupe alti — Haiti amaica — Jamaîque	1 85 141 318 239 17 11 88 45 120 8 202 907	1				8 20 35 1 	1 32 83 242 106 16 3 63 17 103 43		 3 1 1 2	5 10 21 		5 1 4 1 - 2 7 1 - 13		
uerto Rico — Porto-Rico 3 — — 1 — 2 1 — … <td>AMÉRIQUE DU NORD ET AMÉRIQUE CENTRALE Inguilla Inigua & Barbuda — Antigua et Barbuda ahamas Islands — Iles Bahamas arbados — Barbade ermuda — Bermudes ayman Islands — Iles Caïmanes uba ominica — La Dominique ominica — Grenade uadeloupe laiti — Haiti amaica — Jamaïque laiti — Haiti artinique</td> <td>1 85 141 318 239 17 11 88 45 120 8 202 907 9</td> <td></td> <td></td> <td>28 23 5 105 105 11 2 4 1 10</td> <td></td> <td>8 20 35 1 </td> <td>1 32 83 242 106 16 3 63 17 103 </td> <td></td> <td></td> <td>- 5 10 21 - - 3 7 - 55 1</td> <td></td> <td>5 1 4 1 2 7 1 1 3</td> <td></td> <td></td>	AMÉRIQUE DU NORD ET AMÉRIQUE CENTRALE Inguilla Inigua & Barbuda — Antigua et Barbuda ahamas Islands — Iles Bahamas arbados — Barbade ermuda — Bermudes ayman Islands — Iles Caïmanes uba ominica — La Dominique ominica — Grenade uadeloupe laiti — Haiti amaica — Jamaïque laiti — Haiti artinique	1 85 141 318 239 17 11 88 45 120 8 202 907 9			28 23 5 105 105 11 2 4 1 10		8 20 35 1 	1 32 83 242 106 16 3 63 17 103 			- 5 10 21 - - 3 7 - 55 1		5 1 4 1 2 7 1 1 3		
t. Kits — Saint-Christophe 47 1 7 3 36	AMÉRIQUE DU NORD ET AMÉRIQUE CENTRALE Inguilla nigua & Barbuda — Antigua et Barbuda ahamas Islands — Iles Bahamas arbados — Bermudes ermuda — Bermudes ayman Islands — Iles Caimanes uba ominica — La Dominique ominican Rep. — Rép. Dominicaine renada — Grenade uadeloupe atii — Haiti amaica — Jamaïque lartinique onsterrat	1 85 141 318 239 17 11 88 45 120 8 202 907 907 9 16						$ \begin{array}{c} 1 \\ 32 \\ 83 \\ 242 \\ 106 \\ 16 \\ 3 \\ 63 \\ 17 \\ - \\ 43 \\ 747 \\ - \\ 12 \\ \end{array} $	6 5 1 1 1 10		- 5 10 21 - - 3 7 - 55 1		5 4 1 2 7 1 13		
Lucia — Sainte-Lucie 117 — — 7 4 7 84 5 1 7 — 2 — — - <td>AMÉRIQUE DU NORD ET AMÉRIQUE CENTRALE nguilla nitgua & Barbuda — Antigua et Barbuda ahamas Islands — Iles Bahamas arbados — Barbade ermuda — Bermudes ayman Islands — Iles Caimanes uba ominica — La Dominique ominica — La Dominicaine renada — Grenade uadeloupe ati — Haiti amaica — Jamaique lartínique ontserrat ethertands Antilles — Antilles néerlandaises uetro Rico — Porto-Rico</td> <td>1 85 141 318 239 17 11 88 45 120 8 202 907 907 916 17 3</td> <td></td> <td></td> <td></td> <td></td> <td></td> <td>1 32 83 242 106 16 3 63 17 103 43 747 - 12 13</td> <td></td> <td></td> <td>- 5 10 21 - - 3 7 - 55 1</td> <td></td> <td>- 5 1 4 1 - 2 7 1 - 13 </td> <td></td> <td></td>	AMÉRIQUE DU NORD ET AMÉRIQUE CENTRALE nguilla nitgua & Barbuda — Antigua et Barbuda ahamas Islands — Iles Bahamas arbados — Barbade ermuda — Bermudes ayman Islands — Iles Caimanes uba ominica — La Dominique ominica — La Dominicaine renada — Grenade uadeloupe ati — Haiti amaica — Jamaique lartínique ontserrat ethertands Antilles — Antilles néerlandaises uetro Rico — Porto-Rico	1 85 141 318 239 17 11 88 45 120 8 202 907 907 916 17 3						1 32 83 242 106 16 3 63 17 103 43 747 - 12 13			- 5 10 21 - - 3 7 - 55 1		- 5 1 4 1 - 2 7 1 - 13 		
inidad and Tobago. Dem. Rep. of — 1,686 3 — 76 20 80 1,345 88 5 46 — 22 … rks and Calcos Islands — lies Turques et Calques 4 — — 4 — …	AMÉRIQUE DU NORD ET AMÉRIQUE CENTRALE nguilla nigua & Barbuda — Antigua et Barbuda ahamas Islands — Îles Bahamas arbados — Barbade ermuda — Bermudes ayman Islands — Îles Caïmanes uba ominica — La Dominique ominican Rep. — Rêp. Dominicaine renada — Grenade uadeloupe aiti — Haiti amaica — Jamaîque lartinique iontserrat etherlands Antilles — Antilles néerlandaises uerto Rico — Porto-Rico L Kitts — Saint-Christophe	1 85 141 318 239 17 11 88 45 120 8 202 907 907 9 916 17 3 47					8 20 35 1 8 6 19 4 8 54 66 8 1 54 66 8 1 1 2 3	$ \begin{array}{c} 1 \\ 32 \\ 83 \\ 242 \\ 106 \\ 16 \\ 3 \\ 63 \\ 17 \\ 103 \\ -43 \\ 747 \\ -12 \\ 13 \\ 13 \\ 36 \\ \end{array} $	6 5 1 1 10 1	3 1 					
Rép. dém. de Trinité et Tobago 1,686 3 76 20 80 1,345 88 5 46 22 urss and Caicos Islands — lies Turques et Caiques 4 4 1 1 1 1 1 1 <td< td=""><td>AMÉRIQUE DU NORD ET AMÉRIQUE CENTRALE Inguilla Initgua & Barbuda — Antigua et Barbuda ahamas Islands — lies Bahamas arbados — Barbade ermuda — Bernudes ayman Islands — lies Caïmanes uba ominica — La Dominique ominica — La Dominique ominica — Grenade uadeloupe aili — Hati amaica — Jamaïque lartínique Iontserrat etherlands Antilles — Antilles néerlandaises uerto Rico — Porto-Rico t. Kitts — Saint-Christophe L. Lucia — Sainte-Lucie</td><td>1 85 141 318 239 17 11 88 45 120 8 202 907 9 16 17 3 3 47 117</td><td></td><td></td><td>28 23 5 105 11 2 4 1 10 2 1 7 7</td><td></td><td>8 20 35 1 8 6 19 4 8 154 66 8 11 2 3 7</td><td>1 32 83 242 106 166 3 3 77 7 4 3 747 747 12 13 14 36 84</td><td> 6 5 1 1 10 1 5</td><td>3 1 </td><td></td><td></td><td></td><td></td><td></td></td<>	AMÉRIQUE DU NORD ET AMÉRIQUE CENTRALE Inguilla Initgua & Barbuda — Antigua et Barbuda ahamas Islands — lies Bahamas arbados — Barbade ermuda — Bernudes ayman Islands — lies Caïmanes uba ominica — La Dominique ominica — La Dominique ominica — Grenade uadeloupe aili — Hati amaica — Jamaïque lartínique Iontserrat etherlands Antilles — Antilles néerlandaises uerto Rico — Porto-Rico t. Kitts — Saint-Christophe L. Lucia — Sainte-Lucie	1 85 141 318 239 17 11 88 45 120 8 202 907 9 16 17 3 3 47 117			28 23 5 105 11 2 4 1 10 2 1 7 7		8 20 35 1 8 6 19 4 8 154 66 8 11 2 3 7	1 32 83 242 106 166 3 3 77 7 4 3 747 747 12 13 14 36 84	6 5 1 1 10 1 5	3 1 					
urks and Caicos Islands — … <	AMÉRIQUE DU NORD ET AMÉRIQUE CENTRALE nguilla nigua & Barbuda — Antigua et Barbuda ahamas Islands — lies Bahamas arbados — Bermudes ermuda — Bermudes ayman Islands — lies Caimanes uba ominica — La Dominique ominican Rep. — Rép. Dominicaine renada — Grenade uadeloupe aiti — Haiti amaica — Jamaïque laritinique ontserrat etherlands Antilles — Antilles néerlandaises uetro Rico — Porto-Rico t. Kitts — Saint-Christophe t. Uncent — Saint-Vincent	1 85 141 318 239 17 11 88 45 120 8 202 907 9 16 17 3 3 47 117			28 23 5 105 11 2 4 1 10 2 1 7 7		8 20 35 1 8 6 19 4 8 154 66 8 11 2 3 7	1 32 83 242 106 166 3 3 77 7 4 3 747 747 12 13 14 36 84	6 5 1 1 10 1 5	3 1 					
irgin Islands, U.S.A. — Îles Vierges, américaines 2 — — — — 1 — _ 1 — _ 1 — _ 1 — _	AMÉRIQUE DU NORD ET AMÉRIQUE CENTRALE Inguilla Inigua & Barbuda — Antigua et Barbuda ahamas Islands — lies Bahamas arbados — Bermudes ermuda — Bermudes ayman Islands — lies Caimanes uba cominica — La Dominique ominican Rep. — Rép. Dominicaine renada — Grenade uadeloupe alti — Haiti amaica — Jamaïque lartinique lontserrat etherlands Antilles — Antilles néerlandaises uetro Rico — Porto-Rico t. Kitts — Saint-Christophe t. Lucia — Saint-Vincent inidad and Tobago, Dem. Rep. of — Rép. dem. de Trinité et Tobago	1 85 141 318 239 17 11 88 45 120 8 202 907 9 16 17 3 3 47 117 127			28 23 5 105 11 2 4 1 10 2 1 2 1 7 7 7 1		8 20 35 1 8 6 19 4 8 15 6 6 8 1 2 3 7 7 6	$\begin{array}{c} 1\\ 32\\ 83\\ 242\\ 106\\ 16\\ 3\\ 63\\ 17\\ 103\\ -3\\ 43\\ 747\\ -1\\ 12\\ 13\\ 1\\ 36\\ 84\\ 107\\ \end{array}$	6 5 1 1 10 1 5 3		5 10 21 3 3 3 1 55 1 1 7 7 7 7				
	AMÉRIQUE DU NORD ET AMÉRIQUE CENTRALE nguilla nigua & Barbuda — Antigua et Barbuda ahamas Islands — Iles Bahamas arbados — Barbade ermuda — Berbade ermuda — Berbade ominica — La Dominique ominica eranda — Grenade uadeloupe atli — Haiti maica — Jamaïque artinique ontserrat etherlands Antilles — Antilles néerlandaises uerto Rico — Porto-Rico L. Lucia — Sainte-Lucie L. Vincent — Sainte-Unicent inidad and Tobago, Dem. Rep. of — Rép. dem. de Trinité et Tobago	1 85 141 318 239 17 11 88 45 120 8 202 907 907 907 907 907 907 16 17 3 47 117 127			28 23 5 105 11 2 4 1 10 2 1 2 1 7 7 7 1		8 20 355 1 8 6 19 4 8 6 8 1 5 4 8 6 8 1 1 2 3 7 6 80	1 32 83 242 106 166 166 16 16 3 3 3 7 47 103 	6 5 1 1 10 1 1 5 3 88		5 10 21 3 3 3 1 55 1 1 7 7 7 7				-
CARIBBEAN — ANTILLES 4,214 8 1 283 64 438 3,060 119 13 164 — 61 —	AMÉRIQUE DU NORD ET AMÉRIQUE CENTRALE nguilla nitigua & Barbuda — Antigua et Barbuda ahamas Islands — Iles Bahamas arbados — Barbade ermuda — Bernudes ayman Islands — Iles Caïmanes uba ominica — La Dominique ominica — La Dominique ominica — La Dominicaine renada — Grenade uadeloupe alti — Haiti armaica — Jamaique artinique ontserrat etherlands Antilles — Antilles néerlandaises uetro Rico — Porto-Rico I. Kitts — Saint-Christophe I. Lucia — Sainte-Lucie I. Vincent — Saint-Vincent Inidad and Tobago. Dem. Rep. of — Rép. dém. de Trinité et Tobago r/rks and Caicos Islands — Iles Turques et Caiques rjin Islands, Britsh — Iles Vierges, britanniques	1 85 141 318 239 17 11 88 45 120 8 202 907 9 16 17 3 3 47 117 127 1,686 4 4					8 205 35 1 8 6 9 19 4 8 6 6 8 1 1 2 3 7 7 6 80 	1 32 83 242 106 166 3 3 63 17 103 - 43 747 - 12 13 6 84 107 1.345 4 1	6 5 1 1 1 10 1 1 5 3 88 1		5 10 21 3 3 3 1 55 1 1 7 7 7 7		5 1 4 1 - 2 7 1 - - 2 2 2 2 2 2 2 2 2 2 2 2 - - - - - - - - - - - - -		2

1 Long Term — Persons who were in Canada in 1985 and whose duration of stay was 1 year or more. À long terme — Personnes ayant demeuré temporairement (1 an ou plus) au Canada en 1985.

Country of Last Permanent Residence Pays de dernière résidence permanente	CANADA	Nfid. TN.	P.E.I. Î.PÉ	N.S. NÉ.	N.B. NB.	Que. Qué.	Ont.	Man.	Sask.	Alta. Alb.	N.W.T. T.NO.	В.С. СВ.	Yukon	Not Stated Non Précisée
Argentina — Argentine Bolivia — Bolivie Brazil — Bresil Colombia — Chli Colombia — Colombie Ecuador — Equateur French Guiana — Guyane française Guyana — Guyane Paraguay Peru — Perou Surinam Uruguay Venezuela	74 12 218 125 157 33 5 682 21 160 7 20 607	1 		7 1 4 2 2 11 		17 4 65 29 53 6 2 25 1 51 	34 5 91 64 76 22 3 570 2 77 6 18 367	1 4 7 1 10 12 2		7 1 26 7 20 — 37 1 11 1 1 1 12		7 24 13 5 1 15 5 18 1 37		
SOUTH AMERICA — AMÉRIQUE DU SUD	2,121	8	-	32	18	427	1,335	37	15	123	-	126	-	
Cape Verde — Cap-Vert Comoros — Cornores, Rép. Féd. Islamique des Fiji — Fidji French Polynesia — Polynésie française Mauritus — İle Maurice New Caledonia — Nouvelle-Calédonie Samoa West — Samoa Ouest Seychelles Solomon Islands, Biritsh — İles Salomon britanniques Tonga U.S. Trust Territory of the Pacific Islands — İles du Pacifique sous la tutelle Américaine	1 1 58 1 189 2 1 1 12 1 2 1	5		4			1 9 102 1 1 -		2 		2 2 1 1 1 1 1 1 1 1 1 1 1 1 1 1 1 1 1 1			
OCEANIA AND OTHER OCEAN ISLANDS OCÉANIE ET AUTRES ÎLES OCÉANIENNES	269	5	_	4	4	46	114	14	5	30	2	43	1	1
Not Stated - Non précisé	21	-	_		—	2	12	2	1			2		2
GRAND TOTAL	57,309	346	30	1.239	629	7,294	33,468	2,121	1,176	4.621	10	6,315	6	54

1 Long Term — Persons who were in Canada in 1985 and whose duration of stay was 1 year or more. À long terme — Personnes ayant demeuré temporairement (1 an ou plus) au Canada en 1985.

TABLE SE1.C, Country of Last Permanent Residence by Province of Intended Destination --- Valid Status' on December 31, 1985

TABLEAU SE1.C, Pays de dernière résidence permanente selon la province de destination envisagée --- statut valide¹, décembre 31, 1985

Pays de dernière résidence permanente	CANADA	Nfld. TN.	P.E.I. Î.PÉ	N.S. NÉ.	N.B, NB,	Que. Qué,	Ont.	Man.	Sask.	Alta. Alb.	N.W.T. T.NO.	В.С. СВ.	Yukon	No Stat No Préci
Austria — Autriche	28		_	1	1	5	13	1	1	3		3		†
Azores — Acores	14		-	3		1	13	-		_	-	- 1		-
Belgium — Belgique	123	1		3	1	54	44	4	1	4	-	11		-
GREAT BRITAIN GRANDE-BRETAGNE	1,394	20	1	47	22	97	667	31	31	303	-	175	-	-
England — Angleterre Northern Ireland — Irlande du Nord	1,124	13		41	20	92	507	19	21	258	-	153	-	-
Scotland — Écosse	56	3	-	1	_	1	38	2	1	11	-	2	-	-
Wales — Galles	174		1	5	2	3	105	10	8	23		14		-
Channel Islands — Îles Anglo-Normandes	1	4	-	-		1	17	-	1	10		6	_	-
Bulgaria — Bulgarie	5	=			_	3				1		_	_	-
Scigana – Bulgane Szechoslovakia – Tchécoslovaquie	13	_			_				_	1		1		
Denmark — Danemark	99	1		3	2	9	12 51	1	4		=	13	1	
Finland Finlande	97	_		4		11	39	4	4	13	=			-
France	988	4	-	8	13	597	261	6	4	10 49		24 41	1	
Germany, Fed. Rep. of Rép. féd. d'Allemagne	965	5	=	13	5	75	474	74	23			164	_	
Greece — Grèce	511		=	9	15	183	226	21	23	132 30	_	20		_
Hungary — Hongrie	55	1		1		4	34	21				4		
celand — Islande	69	1 _		3	1	4	33	12	1	11	_	2	_	
rish Rep. — Rép. d'Irlande	208	13	_	2	2	6	125	2	2	13 29		27		
taly — Italie	175	1	-	3	2	38	94	1	3	13	=	20		_
Liechtenstein	2	_	_			1	1				_		-	1
_uxembourg	5	- 1		-		2	3	-		_	-	_	-	
Vadeira — Madère	3				-		3	=		_	=	_	-	- 1
Malta Malte	19			1		1	12		_	3	_	2		
Vonaco	1	_	_				12	_	_	3	_	2		
Netherlands — Pays-Bas	177		1	7	1	21	84	4	6	29		24		-
Norway — Norvėge	127	6	_	9		11	34	2	2	29 19		44	-	
Poland — Pologne	151	1	=	3	1	11	83	7	2	29	=	14		
Portugal	115	1	=			10	89		2	29		6		
Romania — Roumanie	9		=			10	4		4	_	-	<u> </u>		
Spain — Espagne	182		_	1	1	51	98	1				18	_	
Sweden — Suède	137	1	_	3	!	22	98 76	4	4	12 6		21	=	
Switzerland — Suisse	245	1	_	1	1	41	123	6	4		_	41		
Turkey — Turquie	148	<u>'</u>	_	5	3	38	63	10	9	26 8			_	
J.S.S.R. — U.R.S.S.	10		_		3	1	7	10	1	1	=	12	=	1 -
Yugoslavia Yougoslavie	81	_	_	_	3	9	50	3	- i	4	1 -	11		
EUROPE	6,156	56	3						·		ļ		ļ	
			3	128	74	1,307	2,818	195	121	754	-	698	2	
Algeria — Algérie	266	-	-		1	210	51	1	—	1	. —	2	- 1	
Angola	1	-	-		-	1	—	_	—	_	-	_		
Benin, Peoples Rep. of Rép. pop. du Bénin	8	_		-	1]	5	2				-		1 —	- 1
Botswana, Rep. of Rép. du Botswana														
	78	8	-	13	2	2	40	2	4	5	—	2	-	-
Burkina Faso (Upper Volta) — Burkina		8	_	13	2			2	4	5	-		-	-
Burkina Faso (Upper Volta) — Burkina (Haute Volta)	23	_		13 —	2	2 20	2	_	4	5	_	2	_	-
Burkina Faso (Upper Volta) — Burkina (Haute Volta) Burundi		_		_	2			_	4	5		_1	=	-
Surkina Faso (Upper Volta) — Burkina (Haute Volta) Surundi Jameroun, Fed. Rep. of — Rép. fèd. du Cameroun	23	_			_	20	2 3	_	_	5 — 1		_1	=	_
3urkina Faso (Upper Volta) — Burkina (Haute Volta) Burundi Zameroun, Fed. Rep. of — Rép. féd. du Cameroun Sentral African Rep. — Rép. centrafricaine	23 31	_	_			20 28	2	_	_	_	-	2	=	
3urkina Faso (Upper Volta) — Burkina (Haute Volta) Jarundi Zameroun, Fed. Rep. of — Rép. féd. du Cameroun Central African Rep. — Rép. centrafricaine Chad, Rep. of — Rép. de Tchad	23 31 184		_		_	20 28 162	2 3 12 1		2 	_	-	2		
3urkina Faso (Upper Volta) — Burkina (Haute Volta) Burundi Dameroun, Fed. Rep. of — Rèp. fèd. du Cameroun Sentral Atrican Rep. — Rèp. centrafricaine Chad, Rep. of — Rèp. de Tchad Songo, Rep. of — Rep. du Congo	23 31 184 8 4				2 	20 28 162 7 4	2 3 12 1		2	 	_	2		
Surkina Faso (Upper Volta) — Burkina (Haute Volta) Surundi Sameroun, Fed. Rep. of — Rèp. féd. du Cameroun Central Atrican Rep. — Rèp. centrafricaine Chad, Rep. of — Rèp. de Tchad Congo, Rep. of — Rèp. du Congo Jibouti, Rep. of — Rèp. de Djibouti	23 31 184 8		-	_	2	20 28 162 7 4 22	2 3 12 1		2 	1		2		
3urkina Faso (Upper Volta) — Burkina (Haute Volta) Jarundi Zameroun, Fed. Rep. of — Rép. féd. du Cameroun Central African Rep. — Rép. centrafricaine Chad, Rep. of — Rép. de Tchad Congo, Rep. of — Rép. du Congo Djibouti, Rep. of — Rép. de Djibouti Sypt — Égypte	23 31 184 8 4 23				2	20 28 162 7 4 22 2	2 3 12 1		 2 	 		2		
Surkina Faso (Upper Volta) — Burkina (Haute Volta) Surundi Sameroun, Fed. Rep. of — Rèp. féd. du Cameroun Central Atrican Rep. — Rèp. centrafricaine Chad, Rep. of — Rèp. de Tchad Congo, Rep. of — Rèp. du Congo Jibouti, Rep. of — Rèp. de Djibouti	23 31 184 8 4 23 2	1		 3 5		20 28 162 7 4 22 2 30	2 3 12 1 	 21	 2 6			1 2 		
3urkina Faso (Upper Volta) — Burkina (Haute Volta) 3urundi 2ameroun, Fed. Rep. of — Rép. féd. du Cameroun 2entral Atrican Rep. — Rép. centrafricaine 2had. Rep. of — Rép. de Tchad Songo. Rep. of — Rép. du Congo Jolbouti, Rep. of — Rép. de Djibouti (gypt — Egypte tihopia — Ethiopie	23 31 184 8 4 23 2 188 44				2 	20 28 162 7 4 22 2 30 5	2 3 12 1		 2 6 6	- 1 - 1 - 1 - 26 - 4		1 		
Surkina Faso (Upper Volta) — Burkina (Haute Volta) Jameroun, Fed. Rep. of — Rèp. féd. du Cameroun Jameroun, Fed. Rep. of — Rèp. centrafricaine Shad, Rep. of — Rèp. de Tchad Jongo, Rep. of — Rèp. du Congo Jibouti, Rep. of — Rèp. du Congo Jibouti, Rep. of — Rèp. de Djibouti gypt — Égypte thiopia — Ethiopie Jabon, Rep. of — Rèp. du Gabon	23 31 184 8 4 23 2 188			3 5 6	 5	20 28 162 7 4 22 2 30 5 64	2 3 12 1 		 2 6			1 2 		
Surkina Faso (Upper Volta) — Burkina (Haute Volta) Burundi Sarundi Kata Rep. of — Rép. féd. du Cameroun Pantral African Rep. — Rép. centratricaine Inad. Rep. of — Rép. du Congo Osngo, Rep. of — Rép. du Congo Ojibouti, Rep. of — Rép. du Congo Sypt — Égypte Ithopia — Ethiopie Sabon, Rep. of — Rép. du Gabon Sambia — Gambie	23 31 184 8 4 23 2 188 44 71	 1 5			2 2 5 2	20 28 162 7 4 22 2 30 5 64 3	2 3 12 1 		2 6 6 	1 1 26 4 1		1 2 		
Surkina Faso (Upper Volta) — Burkina (Haute Volta) Surundi Jameroun, Fed. Rep. of — Rép. féd. du Cameroun Pentral Atrican Rep. — Rép. centrafricaine Chad, Rep. of — Rép. de Tchad Congo, Rep. of — Rép. du Congo Ojibouti, Rep. of — Rép. de Djibouti gypt — Egypte Tihopia — Ethiopie Sabon, Rep. of — Rép. du Gabon Sambia — Gambie Sana	23 31 184 8 4 23 2 188 44 71 9			3 5 6	2 5 5 2 10	20 28 162 7 4 22 2 30 5 64 3 13	2 3 12 1 	 	 2 6 6 12	- 1 - 1 - 1 - 26 - 4		1 2 		
Surkina Faso (Upper Volta) — Burkina (Haute Volta) Jameroun, Fed. Rep. of — Rép. féd. du Cameroun Dentral African Rep. — Rép. centrafricaine Chad, Rep. of — Rép. de Tchad Jongo, Rep. of — Rép. du Congo Jibouti, Rep. of — Rép. du Djibouti gypt — Égypte Sabon, Rep. of — Rép. du Gabon Jambia — Gambie Shana Juinea, Rep. of — Rép. de Guinée	23 31 184 8 4 23 2 188 44 71 9 232	 1 5			2 2 5 2	20 28 162 7 4 22 2 30 5 64 3 13 8	2 3 12 1 		 2 6 6 6 12 1	1 1 26 4 1		1 2 		
Jurkina Faso (Upper Volta) — Burkina (Haute Volta) Jarmeroun, Fed. Rep. of — Rép. féd. du Cameroun Jarneroun, Fed. Rep. of — Rép. centratricaine Inda, Rep. of — Rép. de Tchad Songo, Rep. of — Rép. de Ojibouti Gypti — Égypte Tihopia — Ethopie Jabon, Rep. of — Rép. du Gabon Jambia — Gambie Sanaa Junea, Rep. of — Rép. de Guinée Juneau Bissau — Guinee-Bisseau	23 31 184 8 4 23 28 188 44 71 9 232 14	 		3 56 16	2 5 5 10 2	20 28 162 7 4 22 2 30 5 64 3 13 8 2	2 3 12 1 	 21 3 1 12 	 2 6 6 12	1 1 26 4 1 55		1 2 		
Jurkina Faso (Upper Volta) — Burkina (Haute Volta) Jameroun, Fed. Rep. of — Rép. féd. du Cameroun Jameroun, Fed. Rep. of Ed. du Cameroun Jentral African Rep. — Rép. centrafricaine Chad, Rep. of — Rép. de Tchad Jongo, Rep. of — Rép. de Djibouti jgypt — Égypte Stihopia — Ethiopie Jabon, Rep. of — Rép. du Gabon Jambia — Gambie Jana Juinea, Rep. of — Rép. de Guinée Suineau Bissau — Guinée-Bisseau Jory Coast — Côte-d'Ivoire	23 31 184 8 4 23 2 188 44 71 9 232 14 2	 			2 	20 28 162 7 4 22 2 30 5 64 3 13 8 8 2 198	2 3 12 1 87 14 4 2 89 3 12	 21 3 1 12 	 2 6 6 6 12 12 1	1 1 26 4 1 55 -		1 2 		
Jurkina Faso (Upper Volta) — Burkina (Haute Volta) Burundi Jarmeroun, Fed. Rep. of — Rép. féd. du Cameroun Pentral African Rep. — Rep. centratricaine had. Rep. of — Rép. du Congo Orgo, Rep. of — Rép. du Congo Djibouti, Rep. of — Rép. du Congo Djibouti, Rep. of — Rép. du Congo Sypt — Égypte Lithopia — Ethiopie Jabon, Rep. of — Rép. du Gabon Jambia — Gambie Janea, Rep. of — Rép. de Guinée Buineau Bissau — Guinée-Bisseau Jory Coast — Cóte-d'Ivoire lenya	23 31 184 8 4 23 2 188 44 71 9 232 232 14 212 212 604				2 2 5 2 10 2 11	20 28 162 7 4 22 2 30 5 64 3 13 8 2 198 112	2 3 12 1 		 2 6 6 6 12 1 12 1 21	1 1 26 1 1 1 1 1 		1 2 		
Jurkina Faso (Upper Volta) — Burkina (Haute Volta) Jameroun, Fed. Rep. of — Rép. féd. du Cameroun Jentral African Rep. — Rép. centrafricaine had. Rep. of — Rép. de Tchad Songo, Rep. of — Rép. de Djibouti Jjouti, Rep. of — Rép. de Djibouti Jjouti, Rep. of — Rép. de Djibouti Jabon, Rep. of — Rép. du Gabon Jaambia — Gambie Jahan Juinea, Rep. of — Rép. de Guinée Juineau Bissau — Guinee-Bisseau vory Coast — Côte-d'Ivoire leystho	23 31 184 8 4 23 2 188 44 71 9 232 14 2 212 604 36	 			2 5 5 10 11 11 1	20 28 162 7 4 22 2 30 5 64 3 13 8 2 198 112	2 3 12 1 		2 6 6 6 12 1 21 3			1 2 		
Jurkina Faso (Upper Volta) — Burkina (Haute Volta) Jurundi Juru	23 31 184 8 4 23 188 44 71 9 232 14 22 212 604 36 5	 1 5 2		3 5 1 1 6 1 6 28 7	2 	20 28 162 7 4 22 2 300 5 64 3 3 13 8 2 198 112 1 1	2 3 12 1 4 87 87 87 3 14 203 12 203 17 3	 21 3 1 12 12 54 2	 			1 2 		
Jurkina Faso (Upper Volta) — Burkina (Haute Volta) Jurundi Jameroun, Fed. Rep. of — Rép. féd. du Cameroun Jentral African Rep. — Rép. centratricaine had. Rep. of — Rép. de Tchad Jongo, Rep. of — Rép. du Congo Jibouti, Rep. of — Rép. du Dibouti Jibouti, Rep. of — Rép. du Gabon Jambia — Gambie Jabon, Rep. of — Rép. du Gabon Jambia — Gambie Shana Junea, Besau — Guinee-Bisseau Jory Coast — Côte-d'Ivoire Jenya esotho Jiberia — Libéria Joya — Libye	23 31 184 8 4 23 2 188 44 71 71 9 232 14 2 212 212 212 604 36 5 832	 			2 5 5 10 11 11 1	20 28 162 7 4 22 2 30 5 64 3 3 3 8 2 198 112 1 1 5 4	2 3 12 1 87 14 2 89 3 12 203 17 3 551		2 6 6 6 12 1 21 1 21 3 8			1 2 		
Jurkina Faso (Upper Volta) — Burkina (Haute Volta) Jurundi Jameroun, Fed. Rep. of — Rép. féd. du Cameroun Jentral African Rep. — Rép. centrafricaine Chad, Rep. of — Rép. de Tchad Jongo, Rep. of — Rép. de Djibouti gypt — Égypte tinopia — Ehiopie Babon, Rep. of — Rép. du Gabon Jambia — Gambie Janeau Juinea, Rep. of — Rép. de Guinée Suineau Bissau — Guinée Bisseau Jory Coast — Côte-d'Ivoire feriya esotho iberia — Libéria ibya — Libye falagasy Rep. — Rép. Malgache	23 31 184 8 4 23 188 44 71 9 232 212 212 212 604 36 832 26	 			2 5 2 10 2 11 11	20 28 162 7 4 22 2 30 5 64 3 13 8 8 2 198 112 1 1 1 5 5	2 3 12 1 87 14 4 2 89 3 12 203 3 12 12 203 3 17 3 551 1	 21 3 1 21 3 1 21 3 1 21 54 2 51	 2 6 6 6 12 1 21 3 8 	1 1 26 4 1 55 1 113 4 20		1 2 		
Jurkina Faso (Upper Volta) — Burkina (Haute Volta) Burundi Jameroun, Fed. Rep. of — Rép. féd. du Cameroun Pantral African Rep. — Rép. centratricaine had. Rep. of — Rép. du Congo Djibouti, Rep. of — Rép. du Congo Djibouti, Rep. of — Rép. du Congo Djibouti, Rep. of — Rép. du Congo Sapon, Rep. of — Rép. du Gabon Jambia — Gambie Jambia — Gambie Janeau Bissau — Guinee-Bisseau vory Coast — Côte-d'Ivoire (enya esotho Iberia — Libéria Iberia — Libéria Iberia — Libéria Idaawi	23 31 184 8 4 23 2 188 44 71 9 232 14 2 2212 604 36 32 2604 36 32	 		 3 - - 5 6 - 1 6 - 28 7 7 49 7	2 2 5 2 10 2 11 1 1 1	20 28 162 7 4 22 2 2 30 5 64 3 13 8 2 198 112 1 1 54 5 2 2	2 3 12 1 	21 3 1 12 51 2 1	 2 6 6 6 12 1 21 3 8 2	$ \begin{array}{c} 1 \\ 1 \\ $		1 2 		
Jurkina Faso (Upper Volta) — Burkina (Haute Volta) Jurundi Jameroun, Fed. Rep. of — Rép. féd. du Cameroun Jentral African Rep. — Rép. centratfricaine Thad. Rep. of — Rép. de Tchad Songo, Rep. of — Rép. de Djibouti Jibouti, Rep. of — Rép. de Djibouti Jibouti, Rep. of — Rép. de Djibouti Jibouti, Aep. of — Rép. de Djibouti Jibouti, Aep. of — Rép. de Djibouti Jabon, Rep. of — Rép. du Gabon Sambia — Gambie Janaa Usiaau — Guinee-Bisseau Vory Coast — Côte-d'Ivoire Sortho Jiberia — Libéria Jibya — Libéria Jibya — Libye Malagasy Rep. — Rép. Malgache Mali, Rep. of — Rép. du Mali	23 31 184 8 4 23 2 188 44 71 9 232 212 604 36 5 832 262 32 50				2 2 5 2 10 2 11 11 1 1 1	20 28 162 7 7 4 22 2 30 64 3 3 3 64 3 3 8 2 198 112 1 1 5 4 2 5 2 4 7	2 3 12 1 1 1 87 4 2 9 3 12 12 2017 3 1 55 1 1 2 2	21 3 1 12 1 54 2 51 2	 2 6 6 6 12 1 21 21 3 8 2 2	1 1 26 4 1 55 1 113 4 20 6 1		1 2 		
Jurkina Faso (Upper Volta) — Burkina (Haute Volta) — Burkina (Haute Volta) burundi Jarmeroun, Fed. Rep. of — Rép. fed. du Cameroun jentral African Rep. — Rép. centratricaine had. Rep. of — Rép. du Congo Orgo, Rep. of — Rép. du Congo Ojibouti, Rep. of — Rép. du Congo Ojibouti, Rep. of — Rép. du Gabon Jambia — Gambie Janeau Bissau — Guinée-Bisseau Jorry Coast — Cóte-d'Ivoire enya esotho Iberia — Liberia Iberia — Liberia Iberia — Liberia Iberia — Liberia Iberia — Liberia Iberia — Liberia Iberia — Liberia Iberia — Liberia Iberia — Liberia Ialiagasy Rep. — Rép. du Mali Iauritania — Mauritanie	23 31 184 4 23 28 44 71 9 232 212 212 212 212 604 36 604 36 5 832 26 32 30 8				2 2 5 2 10 2 11 11 1 1	20 28 162 4 22 2 30 5 64 3 3 13 8 8 2 198 112 1 1 54 52 2 7 7 7	2 3 12 1 87 14 2 89 3 203 7 551 12 203		2 6 6 6 12 12 1 21 3 8 2 2 	$ \begin{array}{c} 1 \\ 1 \\ 26 \\ 4 \\ 1 \\ 55 \\ - \\ 1 \\ 113 \\ 4 \\ 20 \\ 6 \\ 1 \\ 1 \end{array} $		1 2 		
Jurkina Faso (Upper Volta) — Burkina (Haute Volta) Urundi Jameroun, Fed. Rep. of — Rép. féd. du Cameroun Jentral African Rep. — Rép. centratricaine had. Rep. of — Rép. de Tchad Jongo, Rep. of — Rép. de Dibouti gypt — Égypte tihopia — Ethopie Jabon, Rep. of — Rép. du Gabon Jambia — Gambie Jambia — Gambie Juineau Bissau — Guinee-Bisseau orry Coast — Côte-d'Ivoire einya esotho Jiberia — Libéria Jibya — Libye falawi falai, Rep. of — Rép. du Mali falaritai — Maurtanie forocco — Maroc	23 31 184 8 4 23 2 188 44 71 9 232 12 212 604 604 36 832 260 35 832 260 30 832 26 32 30 832 30 832 30 832 30 832 30 832 30 832 30 832 30 832 30 832 30 832 30 832 832 832 832 832 832 832 832 832 832				2 2 5 2 10 2 11 11 1 1 1	20 28 162 7 4 22 2 30 5 64 3 3 3 13 8 8 2 198 112 1 5 4 25 2 47 8 1.082	2 3 12 1 1 1 87 4 2 9 3 12 12 2017 3 1 55 1 1 2 2	21 3 1 12 1 54 2 51 2	 2 6 6 6 12 1 21 21 3 8 2 2	1 1 26 4 1 55 1 113 4 20 6 1		1 2 		
Jurkina Faso (Upper Volta) — Burkina (Haute Volta) Jarundi Jarmeroun, Fed. Rep. of — Rép. féd. du Cameroun Pantral African Rep. — Rép. centratricaine Inda, Rep. of — Rép. du Congo Orgo, Rep. of — Rép. du Congo Sypt. — Égypte Ethopia — Ethiopie Jabon, Rep. of — Rép. du Gabon Jambia — Gambie Juineau Bissau — Guinee-Bisseau orgy Coast — Côte-d'Ivoire Jerya Liberia Jiberia — Libéria Jiberia — Libéria Jiberia — Libéria Jiberia — Libéria Jalagasy Rep. — Rép. Malgache Mauritania — Mauritanie Morzambique	23 31 184 8 4 23 2 188 44 71 9 232 212 604 366 5 832 26 32 5 832 26 32 5 8 1,165 10	 1 5 2 11			2 2 5 2 10 2 11 11 1 1	20 28 162 7 4 22 2 30 5 64 3 3 3 3 3 3 3 3 3 3 8 8 2 1986 8 112 1 5 4 25 4 2 4 7 8 102 8 8 102 7 2 30 0 5 5 64 3 102 7 5 64 3 10 5 5 64 3 10 5 5 64 3 10 5 5 64 3 10 5 5 64 3 10 5 5 64 3 10 5 5 64 3 10 5 5 64 3 10 5 5 64 3 10 5 5 64 3 10 5 5 64 3 10 5 5 64 3 10 5 5 64 3 10 5 5 6 6 6 10 5 5 6 6 7 6 7 6 7 7 7 7 7 7 8 7 8 7 9 7 8 7 8 7 8 7 8 7	2 3 12 1 		2 6 6 6 12 12 1 21 3 8 2 2 	$ \begin{array}{c} 1 \\ 1 \\ 26 \\ 4 \\ 1 \\ 55 \\ - \\ 1 \\ 113 \\ 4 \\ 20 \\ 6 \\ 1 \\ 1 \end{array} $		1 2 		
Jurkina Faso (Upper Volta) — Burkina (Haute Volta) Burundi Jameroun, Fed. Rep. of — Rép. féd. du Cameroun Jentral African Rep. — Rép. centratricaine had. Rep. of — Rép. du Congo Ojibouti, Rep. of — Rép. du Congo Ojibouti, Rep. of — Rép. du Congo Ojibouti, Rep. of — Rép. du Congo Jibouti, Rep. of — Rép. du Gabon Jambia — Gambie Jambia — Gambie Janeau Bissau — Guinée Bisseau oray Coast — Côte-d'Ivoire Jenya esotho Jiberia — Libéria Jibya — Libye falayai Spe. — Rép. du Mali fauritania — Mauritanie Horocco — Maroc Horay — Liberia Jipone Hengen H	23 31 184 8 4 23 2 188 44 71 9 232 14 2 2212 604 36 832 2604 36 35 832 2604 36 36 36 36 46	 1 1 2 11 1 2 11 1 		3 5 6 1 6 2 8 7 2 49 7 2 2	2 - - - - - - - - - - - - -	20 28 162 7 4 22 2 30 5 64 3 3 3 13 8 8 2 198 112 1 5 4 25 2 47 8 1.082 2 45	2 3 12 1 7 814 2 89 3 123 17 3 551 12 203 551 12 20 32 1 1	21 3 1 12 1 54 2 2 51 2 2	2 6 6 12 1 21 3 8 2 7	1 1 26 4 1 55 1 13 4 20 6 1 5 - - - - - - - - - - - - -		1 2 		
Jurkina Faso (Upper Volta) — Burkina (Haute Volta) Jurundi Jurundi Jurundi Jurundi Jurundi Jurundi Jurundi Jurundi Jurundi Jentral African Rep. of — Rép. de Chad Jongo, Rep. of — Rép. du Congo Orgo, Rep. of — Rép. du Congo Jibouti, Rep. of — Rép. du Cabon Jibouti, Rep. of — Rép. du Gabon Jambia — Gambie Junea, Rep. of — Rép. du Gabon Jambia — Gambie Junea, Rep. of — Rép. du Gabon Junea, Rep. of — Rép. du Gabon Junea, Rep. of — Rép. du Gabon Junea, Rep. of — Rép. du Gabon Junea, Rep. of — Rép. du Gabon Junea, Rep. of — Rép. du Gabon Junea, Rep. of — Rép. du Gabon Junea, Rep. – Libéria Jiberia — Libéria Jiberia — Libéria Jiberia — Libéria Jiberia — Mauritanie Mauritania — Mauritanie Mauritania — Mauritanie Mauritania — Mauritanie Jorazmbique Jigeria	23 31 184 8 4 23 2 188 44 71 9 232 212 604 36 5 832 212 604 36 5 832 262 30 8 8 1,165 30 8 46 371	 1 1 5 2 11 1 4			2 5 2 10 2 11 11 1 1 1 39 29	20 28 162 7 7 4 2 2 2 30 64 3 3 13 8 2 198 112 1 1 5 4 7 8 1.082 2 47 8 1.082 2 45 33	2 3 12 1 87 4 4 2 89 3 12 12 203 7 3 551 1 2 2 32 17 3 12 2 12 1 2 20 7 3 12 12 1 4 4 2 8 9 3 12 12 1 12 1 12 12 1 12 12 12 12 12 12	12 3 12 54 51 2 2 51 2 2 2 2 42	2 6 6 6 12 12 1 21 3 8 2 2 	$ \begin{array}{c} 1 \\ 1 \\ 26 \\ 4 \\ 1 \\ 55 \\ - \\ 1 \\ 113 \\ 4 \\ 20 \\ 6 \\ 1 \\ 1 \end{array} $		1 2 		
Jurkina Faso (Upper Volta) — Burkina (Haute Volta) Jurundi Jurundi Jurundi Jurundi Jurundi Jurundi Jurundi Jurundi Jurundi Jentral African Rep. of — Rép. de Chad Jongo, Rep. of — Rép. du Congo Orgo, Rep. of — Rép. du Congo Jibouti, Rep. of — Rép. du Cabon Jibouti, Rep. of — Rép. du Gabon Jambia — Gambie Junea, Rep. of — Rép. du Gabon Jambia — Gambie Junea, Rep. of — Rép. du Gabon Junea, Rep. of — Rép. du Gabon Junea, Rep. of — Rép. du Gabon Junea, Rep. of — Rép. du Gabon Junea, Rep. of — Rép. du Gabon Junea, Rep. of — Rép. du Gabon Junea, Rep. of — Rép. du Gabon Junea, Rep. – Libéria Jiberia — Libéria Jiberia — Libéria Jiberia — Libéria Jiberia — Mauritanie Mauritania — Mauritanie Mauritania — Mauritanie Mauritania — Mauritanie Jorazmbique Jigeria	23 31 184 4 23 22 188 44 71 9 232 212 604 36 32 2604 36 32 32 50 8 32 32 50 8 1,165 10 46 371 45			3 5 5 6 1 6 2 8 2 2 29	2 5 2 10 2 11 11 1 1 39 29	20 28 162 7 4 22 2 30 5 64 3 3 3 13 8 8 2 198 112 1 1 54 55 2 47 8 1.082 2 2 45 332	2 3 12 1 	213 12 142 123 122 142	2 6 6 12 1 21 3 8 2 7 9	1 1 26 4 1 55 1 13 4 20 6 1 5 - - - - - - - - - - - - -		1 2 		
Jurkina Faso (Upper Volta) — Burkina (Haute Volta) Jurundi Jameroun, Fed. Rep. of — Rép. féd. du Cameroun Jentral African Rep. — Rép. centratricaine had. Rep. of — Rép. de Tchad Jongo, Rep. of — Rép. de Dibouti gypt — Égypte tihopia — Ethopie Jabon, Rep. of — Rép. du Gabon Jambia — Gambie Jambia — Gambie Juineau Bissau — Guinee-Bisseau orry Coast — Côte-d'Ivoire einya esotho Jiberia — Libéria Jibya — Libye falayai Spe. — Rép. du Mali falai. Rep. of — Rép. du Mali falaritai — Mauritanile forocco — Maroc torzembique liger ligera wanda — Ruanda enagal — Sénegal	23 31 184 8 4 23 2 188 44 71 1 232 212 212 212 212 212 212 212 212	 		3 5 6 1 6 28 7 28 7 29 29 29	2 5 2 10 2 11 11 1 1 1 1 2 2 10 2 2 10 2 2 10 2 2 10 2 2 10 2 2 10 2 10 2 10 2 10 2 10 2 10 2 10 2 10 2 10 2 10 10 10 10 10 10 10 10 10 10 10 10 10	20 28 162 7 4 22 2 30 5 5 64 3 3 13 8 2 198 112 1 1 1 5 4 5 2 4 7 8 8 1,082 2 4 7 8 33 42 2 55 2 42 2 2 47 8 10 2 10 2 10 2 10 2 10 2 10 2 10 2 10	2 3 12 1 874 4 2 89 3 12 3017 55 1 1 2 2 32 1 159 3 10	$\begin{array}{c c c c c c c c c c c c c c c c c c c $	2 6 6 12 1 23 8 2 7 9	1 1 266 4 1 113 4 20 6 1 5 40 		1 2 		
Jurkina Faso (Upper Volta) — Burkina (Haute Volta) Burundi Jarmeroun, Fed. Rep. of — Rép. féd. du Cameroun Jentral African Rep. — Rép. centratricaine Intad. Rep. of — Rép. du Congo Orgo, Rep. of — Rép. du Congo Olipibuti, Rep. of — Rép. du Congo Olipibuti, Rep. of — Rép. du Congo Olipibuti, Rep. of — Rép. du Gabon Jambia — Gambie Jambia — Gambie Janna Suinea, Rep. of — Rép. du Gabon Jambia — Gambie Junea, Rep. of — Rép. du Gabon Jambia — Gambie Junea, Rep. of — Rép. du Gainée Suineau Bissau — Guinée-Bisseau oror Coast — Côte-d'Ivoire enya esotho Jiberia — Libéria Iberia — Libéria Iberia — Libéria Iauritania — Mauritanie forocco — Maroc torzambique ligeria Wanda — Ruanda enagal — Sénégal	23 31 184 4 23 22 188 44 71 9 232 214 22 214 22 214 36 604 5 832 260 32 50 8 1,165 32 50 8 1,165 30	 1 5 2 1 1 5 2 1 1 4 4 		 	2 5 2 10 2 11 11 1 1 1 39 29 29 29	20 28 162 7 4 22 2 300 5 64 3 3 3 3 3 3 3 3 2 198 8 112 1 5 4 5 4 5 4 5 4 5 4 5 4 5 4 5 4 5 4 2 2 30 0 5 5 6 4 3 3 3 3 8 8 10 2 7 5 6 4 3 6 5 5 6 4 3 6 5 5 6 4 3 6 5 5 6 4 3 6 5 5 6 4 3 6 5 5 6 6 4 3 5 5 6 6 4 3 6 5 6 6 4 3 7 5 6 6 4 3 7 5 6 6 4 3 7 5 6 6 4 3 7 5 6 6 6 7 6 7 6 7 6 7 6 7 6 7 7 7 7 7	2 3 12 1 	11 ³ 12 12 154 ² 2 2 2 42 2	2 6 6 6 12 1 2 3 8 2 7 9 1	1 1 26 4 1 55 1 13 4 20 6 1 5 - - - - - - - - - - - - -		1 2 		
Jurkina Faso (Upper Volta) — Burkina (Haute Volta) Lameroun, Fed. Rep. of — Rép. féd. du Cameroun Jentral African Rep. — Rép. centratricaine had. Rep. of — Rép. de Tchad Singo, Rep. of — Rép. de Djibouti gypt — Égypte tihopia — Ethopie Jabon, Rep. of — Rép. du Gabon Jambia — Gambie Jambia — Gambie Jambia — Gambie Jamana — Gambie Janea, Rep. of — Rép. de Guinée Juneau Bissau — Guinee-Bisseau oray Coast — Côte-d'Ivoire Jenya esotho Jiberia — Libèra Jabya — Libye talagasy Rep. — Rép. Malgache talawi tali, Rep. of — Rép. du Mali taluritania — Mauritanie forocco — Maroc torzeno-bique liger Jera Huanda enagal — Senegal Jera Leone omalia. Rep. of — Rép. de Somalie	23 31 184 8 4 23 2 188 44 71 9 232 14 2 22 2 12 202 604 36 35 832 2604 36 35 832 2604 36 36 36 36 31 11	 		3 5 6 6 1 6 2 28 7 2 29 2 29 1 1	2 5 2 10 2 11 11 1 1 1 1 2 9 29 29 2	20 28 162 7 4 22 2 30 5 5 64 3 3 13 8 8 2 198 112 1 5 4 5 5 4 7 8 8 2 45 5 4 33 3 4 2 2 45 5 5 4 33 2 4 5 5 4 30 5 5 5 64 30 5 5 5 64 30 5 5 5 64 30 5 5 5 64 30 5 5 5 64 30 5 5 5 64 30 5 5 5 64 30 5 5 5 64 30 5 5 5 64 30 5 5 5 64 30 5 5 5 64 30 5 5 5 64 30 5 5 5 64 30 5 5 5 64 30 5 5 5 6 4 30 5 5 5 6 4 30 5 5 5 6 4 30 5 5 5 6 4 30 5 5 5 6 4 30 5 5 5 6 4 30 5 5 5 6 4 30 5 5 5 6 4 3 3 3 7 5 6 4 3 3 7 5 2 2 2 2 2 3 5 5 5 5 5 5 6 4 3 3 3 2 2 2 2 3 5 5 5 4 3 3 3 3 2 2 2 3 5 5 5 5 5 5 5 5 5 5 5 5	2 3 12 1 7 14 2 89 3 12 3 55 1 12 2 32 1 1 159 3 0 15 3	$\begin{array}{c c c c c c c c c c c c c c c c c c c $	2 6 6 12 1 21 3 8 2 7 9 1 8	$ \begin{array}{c} $		1 2 		
Jurkina Faso (Upper Volta) — Burkina (Haute Volta) Jarmeroun, Fed. Rep. of — Rép. féd. du Cameroun Jarmeroun, Fed. Rep. of Tchad Jarneroun, Fed. Rep. of Chad Jarneroun, Fed. Rep. de Tchad Jongo, Rep. of — Rép. de Djibouti Jibouti, Rep. of — Rép. de Djibouti Jibouti, Rep. of — Rép. de Djibouti Jarneroun, Sep. of — Rép. de Guinée Jarneau Bissau — Guinee-Bisseau Joineau Bissau — Guinee-Bisseau Joineau Bissau — Guinee-Bisseau Jory Coast — Côte-d'Ivoire Jenya esotho Jiberia — Libéria Jibya — Libye falayasy Rep. — Rép. du Mali falariti a — Mauritanie Alarocco — Maroc Marcoc — Maroc Marcocia — Sanegal Jierra Leone Jornalia, Rep. of — Rép. de Somalie	23 31 184 4 23 2 188 44 71 9 232 212 604 36 5 832 22 212 604 36 5 832 26 32 5 8 1,165 30 46 371 45 165 30 11 116	 1 5 2 11 1 5 2 11 1 4 			2 5 2 10 2 11 1 1 1 1 1 2 9 2 9 2 2	20 28 162 7 4 22 30 5 64 3 13 8 2 198 112 1 1 4 25 2 47 8 1,082 125 2 47 8 1,082 125 2 4 155 2 4 155 155 155 155 155 155 155	2 3 12 1 1 1 1 87 4 4 2 9 3 12 2037 3 55 1 1 2 2 1 3 1 1 5 3 0 15 3 3 75	11 ³ 1 ² 1 ⁵ ² 1 ² 2 ¹ 2 ² 2 ² 2	2 6 6 12 1 11 3 8 2 7 9 1 8 2	 		1 2 - - - - - - - - - - - - -		
Jurkina Faso (Upper Volta) — Burkina (Haute Volta) Burundi Jameroun, Fed. Rep. of — Rép. féd. du Cameroun Pentral African Rep. — Rép. centratricaine had. Rep. of — Rép. du Congo Jibouti, Rep. of — Rép. du Congo Jibouti, Rep. of — Rép. du Congo Jibouti, Rep. of — Rép. du Congo Jibouti, Rep. of — Rép. du Gabon Jambia — Gambie Jambia — Gambie Janana — Gambie Janaa — Gambie Janaa Bissau — Guinee-Bisseau orry Coast — Côte-d'Ivoire ernya esotho Jiberia — Libéria Jibora — Libéria Jaya — Libéria Alauritania — Mauritanie Alauritania — Mauritanie Alauritania — Mauritanie Alauritania — Mauritanie Alorcco — Maroc Horzco — Maroc Horzco = Senegal Jierra Leone Jonalia, Rep. of — Rép. de Somalie Jouran, Den. Rép. dem Somalie Jouran Jone, Rép. dem Somalie	23 31 184 8 4 23 22 188 44 71 9 232 212 604 36 32 2604 36 32 50 832 26 32 50 8 1,165 371 46 371 45 165 30 111 116	 1 5 2 1 1 5 2 1 1 1 5 2 			2 5 2 10 2 11 11 1 1 39 29 29 20 2 1	20 28 162 7 4 22 30 5 64 3 3 13 8 2 198 112 1 1 54 25 2 45 32 45 32 45 32 45 32 45 5 45 108 108 108 108 108 108 108 108	2 3 12 1 7 14 4 2 89 3 12 3 17 3 55 1 1 2 2 32 1 1 15 9 3 10 15 3 75 6	11 ³ 12 1 ⁴ ² 51 2 2 42 2 2 2 1	2 6 6 12 1 21 3 8 2 7 9 1 8	$\begin{array}{c ccccccccccccccccccccccccccccccccccc$		$ \begin{array}{c} 1 \\ 2 \\ - \\ - \\ - \\ - \\ - \\ - \\ - \\ - \\ - \\ -$		
Surkina Faso (Upper Volta) — Burkina (Haute Volta) Surundi Sarnorovn, Fed. Rep. of — Rép. féd. du Cameroun Chad. Rep. of — Rép. de Tchad Songo. Rep. of — Rép. de Tchad Songo. Rep. of — Rép. de Djibouti (gypt — Egypte Sithopia — Ethiopie Sambia — Gambie Sanbia — Gambie Shana Suineau Bissau — Guinée-Bisseau vory Coast — Céte-d'Ivoire (enya Libye — Libye Atalagasy Rep. — Rép. du Galon Jiberia — Libéria Libya — Libye Malawi Mali, Rep. of — Rép. Malgache Malawi Mali, Rep. of — Rép. du Mali Alarinia — Marottanie Morocco — Maroc Moroca Maroc Moroda — Ruanda Sienagal — Sénégal Sienal — Sénégal Somalia, Rep. of — Rép. de Somalie Somalia, Rep. of — Rép. de J'Afrique du sud Sudan, Dem. Rep. of — Rép. de l'Afrique du sud Suda, Dem. Rep. of — Rép. de l'Afrique du sud Suda, Dem. Rep. of — Rép. de l'Afrique du sud Sudal, Dem. Souzzitand	23 31 184 8 4 23 2 188 44 71 9 232 212 212 212 212 212 604 36 5 832 26 32 50 8 1,165 30 8 1,165 165 301 11 116 5 21			3 5 6 1 6 28 7 29 29 1 29 1 7 1 1 71 219 129 110 129 110 129 110 129 110 129 110110 110110 1100\\1100\\1100\\1100\\1100\\1100\\1100\\1100\\1100\\1100\\1100\\1100\\1100\\1100\\100_100\\100_100_100_100_100_100_100_100_100	2 2 10 2 10 2 11 1 1 1 39 29 2 1 1 1 1 1 1 1 1 1 1 1 1 1	20 28 162 7 4 22 30 5 64 4 3 3 13 8 2 198 112 2 4 5 2 4 7 8 2 2 4 5 5 6 4 3 3 13 8 2 2 4 5 5 6 4 3 5 5 6 4 3 5 5 6 4 3 5 5 6 4 3 5 5 6 4 3 5 5 6 4 5 5 6 4 3 5 5 6 4 5 5 6 4 5 5 6 6 4 5 5 5 6 6 4 5 5 5 6 6 4 5 5 5 6 6 6 6 6 6 7 7 7 8 8 2 2 4 7 8 8 2 2 4 7 8 8 2 2 4 7 8 8 2 2 4 7 8 8 2 2 4 7 8 8 2 2 4 7 8 8 2 2 4 5 3 3 4 2 2 4 5 3 3 4 2 2 4 5 3 3 2 2 4 5 3 3 3 2 2 5 5 6 6 6 6 6 7 7 8 8 7 7 8 8 7 7 8 8 7 7 8 8 7 7 7 8 7 7 8 7 7 7 8 7 7 7 8 7 7 7 8 7 7 7 8 7 7 7 8 7 7 7 8 7 7 7 8 7 7 7 7 7 7 7 7 7 7 7 7 7	2 3 12 1 874 4 2 89 3 12 3 55 1 1 2 2 32 1 1 159 3 0 15 3 75 6 0	11 ³ 12 1 ⁴ 2 ² 51 2 2 2 2 2 2 2 2	2 6 6 12 1 21 3 8 2 7 9 1 8 2 4	$ \begin{array}{c} $		1 2		
Jurkina Faso (Upper Volta) — Burkina (Haute Volta) Burundi Jameroun, Fed. Rep. of — Rép. féd. du Cameroun Pentral African Rep. — Rép. centratricaine Thad. Rep. of — Rép. du Congo Orgo, Rep. of — Rép. du Congo Ojibouti, Rep. of — Rép. du Congo Ojibouti, Rep. of — Rép. du Congo Ojibouti, Rep. of — Rép. du Gabon Jambia — Gambie Janea. Rep. of — Rép. du Gabon Jambia — Gambie Janea. Rep. of — Rép. du Gabon Jambia — Gambie Junea. Rep. of — Rép. du Gabon Jambia — Gambie Junea. Rep. of — Rép. du Gabon Jambia — Caine-Bisseau Jory Coast — Côte-d'Ivoire Jernya esotho Jiberia — Libera Jibya — Libye falagasy Rep. — Rép. Malgache falawitania — Mauritanie Morzambique ligeri Jigeri Jigeria Jerna Buanda Jernagal — Sénegal Jerna Landa Jernagal — Sénegal Jerna Lou Jambia — Rep. of — Rép. de Somalie Jouth Africa, Rep. of — Rép. de Somalie Jouth Africa, Rep. of — Rép. de Somalie Jouth Africa, Rep. of — Rép. de Somalie Jouth Africa, Rep. of — Rép. de Somalie Jouth Africa, Rep. of — Rép. de Somalie Jouth Africa, Rep. of — Rép. de Jambie Jouth Africa, Rep. of — Rép. de Jambie Jouth Africa, Rep. of — Rép. de Jambie Jouth Africa, Rep. of — Rép. de Jambie Jouth Africa, Rep. of — Rép. de Jambie Jouth Africa, Rep. of — Rép. de Jambie Jouth Africa, Rep. of — Rép. de Jambie Jouth Africa, Rep. of — Rép. de Jambie Jouth Africa, Rep. of — Rép. de Jambie Jouth Africa, Rep. of — Rép. de Jambie Jouth Africa, Rep. of — Rép. de Jambie Jouth Africa, Rep. of — Rép. de Jambie Jouth Africa, Rep. of — Rép. de Jambie Jouth Africa, Rep. of — Rép. de Jambie Jouth Africa, Rep. of — Rép. de Jambie Jouth Africa, Rep. of — Rép. de Jambie Jouth Africa, Rep. of — Rép. de Jambie Jouth Africa, Rep. of — Rép. de Jambie	23 31 184 4 23 22 188 44 71 9 232 212 212 212 212 212 604 36 35 832 26 32 30 8 1,165 10 46 371 10 46 371 116 100 11 116 245	 1 5 2 1 1 2 1 1 4 4 2 2			2 5 2 10 2 11 11 1 1 39 29 29 20 2 1	20 28 162 7 4 2 2 30 5 64 3 3 3 8 2 198 12 1 1 54 25 45 32 45 32 45 32 45 32 45 32 45 5 108 2 108 108 108 108 108 108 108 108	2 3 12 1 7 14 4 2 89 3 12 3 17 3 55 1 1 2 2 32 1 1 15 9 3 10 15 3 75 6	11 ³ 12 1 ⁴ ² 51 2 2 42 2 2 2 1	2 6 6 12 1 11 3 8 2 7 9 1 8 2	$\begin{array}{c ccccccccccccccccccccccccccccccccccc$		$ \begin{array}{c} 1 \\ 2 \\ - \\ - \\ 7 \\ 6 \\ - \\ 30 \\ - \\ - \\ 59 \\ 1 \\ 88 \\ - \\ - \\ 3 \\ - \\ 26 \\ - \\ 1 \\ 14 \\ 3 \\ 14 \\ 14 \\ 3 \\ 14 \\ 14 \\ 14 \\ 14 \\ 14 \\ 14 \\ 14 \\ 14$		
Jurkina Faso (Upper Volta) — Burkina (Haute Volta) Jaurundi Jameroun, Fed. Rep. of — Rép. féd. du Cameroun Jentral Atrican Rep. — Rép. centrafricaine Chad. Rep. of — Rép. de Tchad Jongo. Rep. of — Rép. du Congo Djibouti, Rep. of — Rép. du Congo Djibouti, Rep. of — Rép. du Gabon Jambia — Gambie Jambia — Gambie Shana Juinea, Rep. of — Rép. du Gabon Jainea, Rep. of — Rép. du Gabon Jainea Jissau — Guinee-Bisseau vory Coast — Côte-d'Ivoire Kenya Libya — Libye Alagasy Rep. — Rép. Malgache Alalawi Jalinea, Mauritanie Aorocco — Maroc Maroc Maroc Jordan — Senegal Jierra Leone Somalia, Rep. of — Rép. de Somalie Somalia, Rep. of — Rép. de Somalie Somalia, Rep. of — Rép. de Somalie Jordan — Senegal Jierra Leone Somalia, Rep. of — Rép. de Somalie Jordan — Souaziland Anzinia, United Rep. of — Rép. unie de Tanzanie Jogo. Rep. of — Rép. du Togo	23 31 184 8 4 23 2 188 44 71 9 232 212 212 212 204 36 50 832 26 36 36 371 45 106 371 45 300 11 165 301 11 245 31	 1 5 2 11 1 4 4 2 		3 5 6 1 6 28 7 29 29 1 29 1 7 1 1 71 219 129 110 129 110 129 110 129 110 129 110110 110110 1100\\1100\\1100\\1100\\1100\\1100\\1100\\1100\\1100\\1100\\1100\\1100\\1100\\1100\\100_100\\100_100_100_100_100_100_100_100_100	2 	20 28 162 7 4 22 2 30 5 5 64 3 3 13 8 2 198 112 2 45 2 45 2 4 5 2 4 1 5 4 13 8 2 13 8 2 13 8 2 13 8 2 13 8 2 13 8 2 13 8 2 13 8 2 15 1 1 1 1 5 1 1 1 1 1 1 1 1 1 1 1 1 1	2 3 12 1 	11 ³ 12 1 ⁴ 2 ² 51 2 2 2 2 2 2 2 2	2 6 6 12 1 21 3 8 2 7 9 1 8 2 4	$ \begin{array}{c} $		1 2		
Surkina Faso (Upper Volta) — Burkina (Haute Volta) Burundi Cameroun, Fed. Rep. of — Rép. féd. du Cameroun Cameroun, Fed. Rep. of — Rép. de Tchad Congo, Rep. of — Rép. du Congo Dibouti, Rep. of — Rép. du Congo Dibouti, Rep. of — Rép. du Congo Dibouti, Rep. of — Rép. du Gabon Sambia — Gambie Sabon, Rep. of — Rép. du Gabon Sambia — Gambie Shana Suinea, Rep. of — Rép. du Gabon Sainea, Rep. of — Rép. de Guinée Suinea, Rep. of — Rép. de Guinée Suinea, Rep. of — Rép. de Guinée Suinea, Bep. of — Rép. de Guinée Suinea, Bep. of — Rép. de Guinée Suinea, Bep. of — Rép. de Guinée Suinea, Bep. of — Rép. de Guinée Suinea, Bep. — Rép. Malgache Alalagasy Rep. — Rép. Malgache Malaintai a — Mauritanie Morocco — Maroc Mozambique Nigeri Nerda — Ruanda Senagal — Senégal Sierra Leone South Africa, Rep. of — Rép. de Somalie South Aris, Rep. of — Rép. de Somalie South Aris, Rep. of — Rép. de Somalie South Aris, Rep. of — Rép. de Somalie South Aris, Rep. of — Rép. de Somalie South Aris, Rep. of — Rép. de Somalie South Aris, Dou Souzziland anzania, United Rep. of — Rép. unie de Tanzanie 'ogo, Rep. of — Rép. du Togo 'unisia — Tunisie	23 31 184 4 23 22 188 44 71 9 232 212 212 212 212 212 604 36 35 832 26 32 30 8 1,165 10 46 371 10 46 371 116 100 11 116 245	 1 5 2 1 1 2 1 1 4 4 2 2			2 - - - - - - - - - - - - -	20 28 162 7 4 2 2 30 5 64 3 3 3 8 2 198 12 1 1 54 25 45 32 45 32 45 32 45 32 45 32 45 5 108 2 108 108 108 108 108 108 108 108	2 3 12 1 874 4 2 89 3 12 3 55 1 1 2 2 32 1 1 159 3 0 15 3 75 6 0	$\begin{array}{c c c c c c c c c c c c c c c c c c c $	2 6 6 12 1 21 3 8 2 7 9 1 8 2 4	$ \begin{array}{c} $		$ \begin{array}{c} 1 \\ 2 \\ - \\ - \\ 7 \\ 6 \\ - \\ 30 \\ - \\ - \\ 59 \\ 1 \\ 88 \\ - \\ - \\ 3 \\ - \\ 26 \\ - \\ 1 \\ 14 \\ 3 \\ 14 \\ 14 \\ 3 \\ 14 \\ 14 \\ 14 \\ 14 \\ 14 \\ 14 \\ 14 \\ 14$		
Surkina Faso (Upper Volta) — Burkina (Haute Volta) Burundi Chaute Volta) Burundi Cameroun, Fed. Rep. of — Rép. téd. du Cameroun Central Atrican Rep. — Rép. centrafricaine Chad, Rep. of — Rép. du Congo Dibouti, Rep. of — Rép. du Congo Dibouti, Rep. of — Rép. du Dibouti Gypt — Egypte Stihopia — Ethiopie Sabon, Rep. of — Rép. du Gabon Sambia — Gambie Sana — Gambie Sana — Gambie Shana Suineau Bissau — Guinee-Bisseau vory Coast — Côte-d'Ivoire Kenya Lestia — Libéria Libya — Libéria Libya — Libéria Libya — Mauritanie Mauritania — Mauritanie Morocco — Maroc Mozambique Nigeri Nerada — Ruanda Senaga] — Senégal Sierra Leone Somalia, Rep. of — Rép. de Somalie Somalia, Rep. of — Rép. de Somalie Somalia, Rep. of — Rép. de Somalie Somalia, Rep. of — Rép. de Somalie Somalia, Rep. of — Rép. de Somalie Somalia, Rep. of — Rép. de Somalie Somalia, Rep. of — Rép. de Somalie Somalia, Rep. of — Rép. de Somalie Somalia, Rep. of — Rép. de Somalie Somalia, Rep. of — Rép. de J'Atrique du sud Sudan, Dem. Rep. of — Rép. den. unie de Tanzanie Tanzania, United Rep. of — Rép. unie de Tanzanie Togo, Rep. of — Rép. du Togo Unisia — Tunisie Jganda — Ouganda	23 31 184 8 4 23 2 188 44 71 9 232 212 604 36 832 2604 36 832 2604 36 32 50 8 1,165 10 46 371 371 46 371 1165 106 21 245 311 245 321 245 321 245 321	 1 5 2 11 1 4 4 2 		3 5 6 6 1 1 6 2 8 7 4 9 7 7 2 2 9 2 9 2 9 1 1 7 7 1 1 1 2 2	2 	20 28 162 7 4 22 2 30 5 5 64 3 3 13 8 2 198 112 2 45 2 45 2 4 5 2 4 1 5 4 13 8 2 13 8 2 13 8 2 13 8 2 13 8 2 13 8 2 13 8 2 13 8 2 15 1 1 1 1 5 1 1 1 1 1 1 1 1 1 1 1 1 1	2 3 12 1 	$\begin{array}{c c c c c c c c c c c c c c c c c c c $	2 6 6 6 12 1 2 3 8 2 7 9 1 8 2 4 12	$ \begin{array}{c} $		$ \begin{array}{c ccccccccccccccccccccccccccccccccccc$		
Surkina Faso (Upper Volta) — Burkina (Haute Volta) Surundi Chaute Volta) Surundi Surundi Surundi Surundi Chauter Serverse Serverse Serverse Serverse Shad, Rep. of — Rep. de Tchad Songo, Rep. of — Rép. de Congo Dibouti, Rep. of — Rép. de Dibouti Sypt — Égypte Surbongia — Ethiopie Sabon, Rep. of — Rép. du Gabon Sambia — Gambie Sambia — Gambie Suinea, Rep. of — Rép. du Gabon Suinea, Rep. of — Rép. de Guinée Suinea, Rep. of — Rép. de Guinée Suinea, Rep. of — Rép. de Guinée Suinea, Rep. of — Rép. de Guinée Suinea, Rep. of — Rép. de Guinée Suinea, Rép. – Côte-d'Ivoire Kerya Libéria — Libéria Jiberia — Libéria Jiberia — Libéria Jalagasy Rep. — Rép. Malgache Maluritania — Mauritanie Afauritania — Mauritanie Afauritania — Mauritanie Afaroco Kozambique ligeri South Africa, Rep. of — Rép. de Somalie South Africa, Rep. of — Rép. de Somalie South Africa, Rep. of — Rép. de Somalie South Africa, Rep. of — Rép. de J'Afrique du sud Sudan, Dem. Rep. of — Rép. de Somalie South Africa, Rep. of — Rép. de J'Afrique du sud Sudan, Dem. Rep. of — Rép. de J'Afrique du sud Sudan, Dem. Rep. of — Rép. de J'Afrique du sud Sudan, Dem. Rep. of — Rép. de J'Afrique du sud Sudan, Dem. Rep. of — Rép. de J'Afrique du sud Sudan, Dem. Rep. of — Rép. de J'Afrique du sud Sudan, Dem. Rep. of — Rép. de J'Afrique du sud Sudan, Dem. Rep. of — Rép. de J'Afrique du sud Sudan, Dem. Rep. of — Rép. du Togo Unisia — Tunisie Iganda — Ouganda Saire, Rep. of — Rép. du Zaire	23 31 184 8 4 23 2 188 44 71 9 232 212 212 604 36 5 832 26 32 50 8 1,165 30 8 1,165 30 11 1165 301 11 1165 301 11 1165 301 11 1165 301 11 1165 301 11 1165 301 321 1165 301 321 321 321 321 321 321 321 321 321 32	1 1 5 2 11 1 4 2		 	$ \begin{array}{c} $	20 28 162 7 4 2 2 30 5 64 3 3 3 5 64 3 3 8 2 10 5 5 64 3 3 12 1 5 5 64 3 13 8 2 198 8 12 1 5 5 64 3 13 8 2 15 64 12 12 15 64 13 8 2 12 15 64 12 12 15 64 12 12 15 64 12 12 15 64 12 12 15 64 12 12 15 64 13 8 2 12 15 15 15 15 15 15 15 15 15 15	2 3 12 1 	11 ³ 12 12 154 ² 1 51 ² ² ² ² ² 2 ² 2 ¹ ² 24	2 6 6 12 1 21 3 8 2 7 9 1 8 2 4 21	$ \begin{array}{c ccccccccccccccccccccccccccccccccccc$		$ \begin{array}{c} 1 \\ 2 \\ - \\ - \\ 7 \\ 6 \\ - \\ - \\ 30 \\ - \\ - \\ - \\ - \\ 3 \\ - \\ - \\ - \\ 3 \\ - \\ - \\ - \\ - \\ - \\ - \\ - \\ - \\ - \\ -$		
Jurkina Faso (Upper Volta) — Burkina (Haute Volta) Burundi Chaute Volta) Burundi Chaute Volta) Burundi Chaute Volta) Burundi Chaute Volta) Burundi Chaute Volta) Burundi Chaute Volta) Chaute Volta Chaute Volta) Burundi Chaute Volta Chaut	23 31 184 8 4 23 22 188 44 71 9 232 212 604 36 32 2604 36 32 32 50 8 32 32 50 8 371 165 371 165 311 116 26 21 245 31 321 245 31 321 245 31 321 321 321 321 321 321 321 321 321	 1 5 2 11 1 5 2 11 1 5 2 1 1 5 1 2 1 1 2 1 1 1 1 1			2 - - - - - - - - - - - - -	20 28 162 7 4 2 2 30 5 64 3 3 3 8 2 198 112 4 25 64 3 13 8 2 198 112 4 5 4 25 4 5 5 64 3 13 8 2 198 112 1 1 5 4 2 2 30 5 6 4 3 13 8 2 198 112 1 1 5 4 2 2 4 5 5 6 4 12 1 1 5 4 5 2 4 5 5 6 4 12 5 5 6 4 12 5 1 1 1 5 4 5 2 4 5 5 6 4 12 5 1 1 5 4 5 2 4 5 5 1 1 5 4 5 2 4 5 5 1 1 1 5 4 5 2 4 5 5 2 4 5 5 2 4 5 5 2 4 5 5 2 4 5 3 3 2 4 5 3 3 2 4 5 5 2 4 5 3 3 2 2 5 5 1 1 1 1 1 5 6 4 5 2 5 2 4 5 3 3 2 2 5 5 1 1 1 1 1 1 1 1 1 1 1 1 1	2 3 12 1 	11 ³ 12 12 1 ⁴ 2 ² 1 ² 2 ² 2 ² 2 ² 2 ⁴ 2 ² 2 ⁴	2 6 6 12 1 21 3 8 2 7 9 1 8 2 4 2 3 4 6	1 26 4 1 55 1 1 3 4 20 6 1 5 40 5 6 3 4 4 3 2 6 4 9		$ \begin{array}{c} 1 \\ 2 \\ - \\ - \\ 7 \\ 6 \\ - \\ 1 \\ 30 \\ - \\ - \\ - \\ 30 \\ - \\ - \\ - \\ 3 \\ - \\ - \\ - \\ - \\ 3 \\ - \\ - \\ - \\ - \\ - \\ - \\ - \\ - \\ - \\ -$		
Jurkina Faso (Upper Volta) — Burkina (Haute Volta) Jurundi Ameroun, Fed. Rep. of — Rép. féd. du Cameroun Jentral African Rep. — Rép. centratricaine had. Rep. of — Rép. de Chad Songo, Rep. of — Rép. du Congo Jibouti, Rep. of — Rép. du Congo Jibouti, Rep. of — Rép. du Congo Jibouti, Rep. of — Rép. du Gabon Jambia — Gambie Jambia — Gambie Janea, Rep. of — Rép. du Gabon Jambia — Gambie Junea, Rep. of — Rép. du Gabon Jambia — Gambie Junea, Rep. of — Rép. du Gabon Jambia — Gambie Junea, Rep. of — Rép. du Gabon Jambia — Gambie Junea, Rep. of — Rép. du Gabon Jambia — Cote-d'Ivoire enya esotho Joera — Libéria Jibya — Libéria Jibya — Libéria Jibya — Libéria Jibya — Libéria Jibya — Libéria Jibya — Libéria Jibya — Libéria Jibya — Libéria Jibya — Libéria Jibya — Libéria Jibya — Libéria Jibya — Libéria Jiberia — Libéria Jiberia — Libéria Jiberia — Libéria Jiberia — Libéria Jibya — Libéria Jibya — Libéria Jibya — Libéria Jibya — Libéria Jibya — Libéria Jibya — Libéria Jiberia — Libéria Jibya — Libéria Jiberia — Jubéria Jiberia — Sauditand Amerodo — Rép. du Malia Jamira — Mauntianie Jorazmbique Jigeria Unada — Ruanda enagal — Sénegal Jierra Leone omalia, Rép. of — Rép. de Somalie outh Africa, Rép. of — Rép. de Somalie outh Africa, Rép. of — Rép. de Jiraye du sud udan, Dem. Rep. of — Rép. de Malia Jianga — Junisie Jianga — Couganda are, Rep. of — Rép. du Zaire	23 31 184 8 4 23 2 188 44 71 9 232 212 212 604 36 5 832 26 32 50 8 1,165 30 8 1,165 30 11 155 165 30 11 1165 30 11 1165 30 11 1165 30 11 1165 30 11 1165 30 11 1165 30 11 1165 30 11 1165 30 11 1165 30 11 1165 30 11 1165 30 11 1165 30 11 1165 30 11 1165 30 11 1165 30 1111165 30 1111116 1165 1111116 1165 1111116 1111116 11111111	 		 	2 	20 28 162 7 4 22 30 5 64 3 3 13 8 2 198 112 2 47 8 2 47 8 2 47 8 2 47 5 5 6 4 13 8 2 4 2 2 30 5 5 6 4 3 3 13 8 2 4 2 2 30 5 5 6 4 3 3 13 8 2 4 5 5 6 4 3 3 13 8 2 4 5 5 6 4 12 2 4 5 5 6 4 13 8 2 4 5 5 6 4 13 8 2 4 5 5 6 4 15 1 5 5 6 1 1 1 5 5 1 1 1 5 5 1 1 1 5 5 1 1 1 5 2 4 1 5 2 4 1 5 1 1 5 2 4 1 5 2 4 1 5 2 5 1 1 5 2 1 1 5 5 1 1 5 2 1 1 5 2 1 1 5 5 1 1 5 2 4 5 3 3 2 2 5 5 1 1 5 2 5 1 1 5 2 5 5 1 5 2 5 5 1 1 5 2 5 5 5 1 5 2 5 5 1 5 2 5 5 2 5 5 2 5 5 5 5 5 5 5 5 5 5 5 5 5	2 3 12 1 87 4 4 2 89 3 12 3 17 3 5 1 2 2 32 1 1 15 9 3 0 15 3 75 6 0 118 53 6 2 3	21 3 1 2 12 1 54 2 2 51 2 2 22 2 1 2 24	2 6 6 12 1 21 3 8 2 7 9 1 8 2 4 21 3 4	$\begin{array}{c ccccccccccccccccccccccccccccccccccc$		$ \begin{array}{c ccccccccccccccccccccccccccccccccccc$		

Valid Status — Students who were in Canada on December 31, 1985 with a valid Student Authorization (IMM 1208).
 Statut Valide — Étudiants demeurant au Canada le 31 décembre 1985, détenteurs d'un Permis de Séjour valide (IMM 1208).

TABLE SE1.C, Country of Last Permanent Residence by Province of Intended Destination --- Valid Status' on December 31, 1985

Étudiants 1985

TABLEAU SE1.C, Pays de dernière résidence permanente selon la province de destination envisagée --- statut valide1, décembre 31, 1985

Country of Last Permanent Residence		Nfid.	P.E.I.	N.S.	N.B.	Que.				Alta.	N.W.T.	B.C.		Not Stated
Pays de dernière résidence permanente	CANADA	тN.	Р.е.і. Î.PÉ	N.5. NÉ.	N.В. NВ.	Qué. Qué.	Ont.	Man.	Sask.	Alta. Alb.	T.NO.	в.с. С8.	Yukon	Non Précisé
Afghanistan	4			_	_	_	1	-			_	3		
Bahrain — Bahrein	51		=		1	37	13	-			=	10	_	
Bangladesh Bhutan — Bhoutan	162 5	8	_	9 1	1	11	64	18	11	24		16	_	_
Brunei	138	1	_	4	6	4	41	13	3	30	_	36	=	
lurma Union of Union de Birmanie	13	i —	- 1	_		_	5	5	1	2		-	-	-
nina, Peop. Rep. of — Rép. pop. de Chine	1,498	6	—	65	26	161	638	48	82	189	-	283	=	
yprus — Chypre ong Kong	68 14,362	90	7	5 391	11 121	8 247	40 8,212	1,477	903	2 1,487	2	2 1,425	=	
dia Inde	1,129	40	<u> </u>	62	24	120	433	57	86	182	2	123		_
idonesia, Rep. of — Rép. de l'Indonésie	543	2		15	2	58	308	34	8	14	—	102	-	
an	300	1	-	5	2	59	152	7	4	16	- 1	54	=	
aq srael — Israël	60 353	_		9 6	1	19 69	20 191	2 14	2	3 38		6 33		
apan — Japon	1,446	- 1	_	22	_	90	563	14	9	100		647	1	
ordan — Jordanie	83	- 1) —	9	1	9	49	1	1	7	-	6		1
orea, Dem. Peop. Rep. of — Rép. dém.							0							
pop. de Corée orea, Rep. of — Rép. de Corée	2 485		_	3	3	39	2 269	7	7	49		108		
uwait — Koweït	113	_	_	4	3	26	64	6		40	_	6		_
ebanon — Liban	145	_	_	17	16	51	41	4	1	9		6		-
acao	233	3		3	1	10	120	12	. 15	39	-	30	-	-
ataysia — Malaisie epal — Népal	3,381 34	42	_	179	82 3	150 5	1,933 10	366 1	56 4	235 5	_	338 4	_	
man	11		=		_		9		—	2	—	- 4	_	·
akistan	175	6	=	2	3	34	92	6	5	13		14		
hilippines, Rep. of the — Rép. des Philippines	1,230	4	- 1	3		7	1,025	5	2	139	-	45	-	-
atar audi Arabia — Arabie Saoudite	4	3		8	2	1 19	3 66	2	3	6	_			
ingapore — Singapour	1,614	17	=	101	29	25	783	168	20	217	_	254		-
ri Lanka Sri-Lanka	200	5	_	15	6	10	80	7	2	35	—	40	-	
yria — Syrie	33	-	-		2	10	19	1	_		-	1		
aiwan — T`ai-wan Thailand — Thaïlande	367 170	1	=	3 5	5 4	27 18	200 64	7	8 8	19 30		98 36		=
Jnited Arab Emirates — Émirats arabes unis	35		_	1	_	6	19	4	2	1		2	-	_
remen, Arab Rep. of — Rép. arabe du Yèmen	1						1		-					
ASIA — ASIE	28,563	229	7	949	359	1,330	15,530	2,290	1,243	2,897	4	3,724	1	
ustralia — Australie Iew Zealand — Nouvelle-Zélande 'apua New Guinea — Papouasie Nouvelle-Guinée	408 133 8		=	16 2 —	11 	20 7 —	194 56 1	15 2 	14 2 1	64 22 5	1 -	73 40 1		=
AUSTRALASIA - AUSTRALASIE	549	1	-	18	11	27	251	17	17	91	1	114	1	
elize	12	_	-	3	_		6	-	1	2	_	_	—	-
Costa Rica	62	-		-	_	9	32 20	-	1	9 1		10	1	_
El Salvador — Salvador Greenland — Groënland	37				_	10 1	20		1	1	=	6	=	_
Guatemala	53				1	7	26	3		1		15	-	1 -
londuras	48	- 1		1	_	26	15 366	-	1			5	-	-
								4	13	48				
Aexico — Mexique	724	1		3	2	160				_		126		
∕lexico — Mexique Jicaragua	724 12	- 1	-	3	—	3	6 14	-	2	2		126 3 1		
Λexico — Mexique licaragua 'anama Canama Canal Zone Zone du canal de Panama	724 12 39 1	=				3 17	6	2	2	2	_	3		
lexico — Mexique licaragua anama Canal Zone Zone du canal de Panama 1. Pierre & Miquelon Saint-Pierre-et-Miquelon	724 12 39 1 3					3 17 1	6 14 —	2	2	2		3 1 1	-	
Aexico — Mexique licaragua Panama Panama Canal Zone Zone du canal de Panama St. Pierre & Miquelon Saint-Pierre-et-Miquelon J.S.A États-Unis	724 12 39 1	=				3 17	6 14	2	2	2	_	3		
lexico — Mexique licaragua anama Canal Zone Zone du canal de Panama 1. Pierre & Miquelon Saint-Pierre-et-Miquelon	724 12 39 1 3					3 17 1	6 14 —	2	2	2		3 1 1	-	
texico — Mexique licaragua anama anama Canal Zone — Zone du canal de Panama 1. Pierre & Miquelon — Saint-Pierre-et-Miquelon I.S.A. — États-Unis NORTH & CENTRAL AMERICA AMÉRIQUE DU NORD ET AMÉRIQUE CENTRALE Intigua & Barbuda — Antigua et Barbuda	724 12 39 1 3 6,074 7,068 68			1 		3 17 1 1,369 1,603 5	6 14 2,227 2,712 24	2 	2 203 222	2 — 761 825 5		3 1 913 1,080		
texico — Mexique licaragua anama anama Canal Zone — Zone du canal de Panama t, Pierre & Miquelon — Saint-Pierre-et-Miquelon I.S.A. — États-Unis NORTH & CENTRAL AMERICA AMÉRIQUE DU NORD ET AMÉRIQUE CENTRALE Intigua & Barbuda — Antigua et Barbuda iahama Islands — Îles Bahamas	724 12 39 1 3 6,074 7,068 68 183			1 		3 17 1 1,369 1,603 5 17	6 14 2,227 2,712 24 110		2 203 222 3	2 		3 1 913 1,080 4 5		
Aexico — Mexique licaragua anama anama Canai Zone — Zone du canal de Panama t, Pierre & Miquelon — Saint-Pierre-et-Miquelon J.S.A. — États-Unis NORTH & CENTRAL AMERICA AMÉRIQUE DU NORD ET AMÉRIQUE CENTRALE Antigua & Barbuda — Antigua et Barbuda Bahama Islands — Îles Bahamas Barbados — Barbade Bermuda — Bermudes	724 12 39 1 3 6,074 7,068 68 183 247 308			1 191 199 21 41		3 17 1 1,369 1,603 5 17 31 9	6 14 	2 	2 203 222 3 1 	2 761 825 5 4 12		3 1 913 1,080		
texico — Mexique licaragua anama Canal Zone — Zone du canal de Panama I. Pierte & Miquelon — Saint-Pierre-et-Miquelon I.S.A. — États-Unis NORTH & CENTRAL AMERICA AMÉRIQUE DU NORD ET AMÉRIQUE CENTRALE Intigua & Barbuda — Antigua et Barbuda ahama Islands — Îles Bahamas arbados — Barbade ermuda — Bermudes ayman Islands — Îles Caimanes	724 12 39 1 3 6,074 7,068 68 183 247			1 191 199 21 41 7		3 17 1 1,369 1,603 5 17 31 9 9	6 14 2,227 2,712 24 110 181 152 17		2 203 222 3 1 	2 761 825 5 4 12		3 1 913 1,080 4 5 3 1		
Aexico — Mexique licaragua anama anama Canai Zone — Zone du canal de Panama t. Pierre & Miquelon — Saint-Pierre-et-Miquelon J.S.A. — États-Unis NORTH & CENTRAL AMERICA AMÉRIQUE DU NORD ET AMÉRIQUE CENTRALE Intigua & Barbuda — Antigua et Barbuda lahama Islands — lies Bahamas larbados — Barbade ermuda — Bermudes Jayaan Islands — lies Caimanes Juba	724 12 39 1 3 6,074 7,068 68 183 247 308 20 5			1 191 199 21 41 7 112 1		3 17 1 1,369 1,603 5 17 31 9 1 2	6 14 	-2 	2 203 222 3 1 	2 		3 1 913 1,080 4 5 3 1 		
dexico — Mexique licaragua 'anama Canal Zone — Zone du canal de Panama ti, Pierre & Miquelon — Saint-Pierre-et-Miquelon J.S.A. — États-Unis NORTH & CENTRAL AMERICA AMÉRIQUE DU NORD ET AMÉRIQUE CENTRALE Vintigua & Barbuda — Antigua et Barbuda lahama Islands — Îles Bahamas larbados — Barbade termuda — Bermudes Sayman Islands — Îles Caimanes Juba Jominica — La Dominique	724 12 39 1 3 6,074 7,068 68 183 247 308 200 55			1 		3 17 1,369 1,603 5 17 31 9 1 2 3	6 14 2,227 2,712 24 110 181 152 17 3 37	-2 	2 203 222 3 1 	2 761 825 5 4 12		3 1 913 1,080 4 5 3 1		
lexico — Mexique licaragua anama anama Canal Zone — Zone du canal de Panama I. Pierre & Miquelon — Saint-Pierre-et-Miquelon I.S.A. — États-Unis NORTH & CENTRAL AMERICA AMÉRIQUE DU NORD ET AMÉRIQUE CENTRALE Intigua & Barbuda — Antigua et Barbuda ahama Islands — Îles Bahamas arbados — Barbade ermuda — Bermudes ayman Islands — Îles Caimanes uba ominica — La Dominique ominican Rep. — Rép. Dominicaine irenada — Grenade	724 12 39 1 3 6,074 7,068 68 183 247 308 20 5 5 5 5 5 5 48 83			1 191 199 21 41 7 112 1		3 17 1,369 1,603 5 17 31 9 1 2 3 16	6 14 2,227 2,712 24 110 181 152 17 3 37 23 73	-2 	2 203 222 3 1 	2 		3 1 913 1,080 4 5 3 1 1		
texico — Mexique licaragua anama anama Canal Zone — Zone du canal de Panama I. Pierte & Miquelon — Saint-Pierre-et-Miquelon I.S.A. — États-Unis NORTH & CENTRAL AMERICA AMÉRIQUE DU NORD ET AMÉRIQUE CENTRALE Intigua & Barbuda — Antigua et Barbuda ahama Islands — Îles Bahamas arbados — Barbade ermuda — Bermudes ayman Islands — Îles Caimanes uba iominica — La Dominique iominican Rep. — Rép. Dominicaine renada — Grenade uadeloupe	724 12 39 1 3 6,074 7,068 68 183 247 308 20 5 5 55 48 83 7			1 1 199 21 41 7 112 2 2		3 17 1,369 1,603 5 17 31 9 9 9 1 2 3 16 7	6 14 	-2 	2 203 222 3 1 	2 761 825 5 4 12 1 1 1 3 		3 1 1 913 1,080 4 5 3 1 1 		
dexico — Mexique licaragua 'anama 'anama Canal Zone — Zone du canal de Panama 'anama Canal Zone — Saint-Pierre-et-Miquelon J.S.A. — États-Unis NORTH & CENTRAL AMERICA AMÉRIQUE DU NORD ET AMÉRIQUE CENTRALE Intigua & Barbuda — Antigua et Barbuda lahama Islands — Îles Bahamas larbados — Barbade ermuda — Bermudes Juba Jominica — La Dominique Jominica — Grenade suadeloupe laiti — Haiti	724 12 39 1 3 6,074 7,068 68 183 247 308 20 5 5 5 48 83 7 7 170			1 		3 17 1 1,369 1,603 5 17 31 9 1 2 3 3 16 - 7 7 151	6 14 	2 	2 203 222 3 1 - - - - - - - - - - - - - - -	2 761 825 5 4 12 1 1 1 3 3 1		3 1 913 1,080 4 5 3 1 1 7 7 1 1 7		
texico — Mexique licaragua anama anama Canal Zone — Zone du canal de Panama I. Pierre & Miquelon — Saint-Pierre-et-Miquelon I.S.A. — États-Unis NORTH & CENTRAL AMERICA AMÉRIQUE DU NORD ET AMÉRIQUE CENTRALE Intigua & Barbuda — Antigua et Barbuda lahama Islands — Îles Bahamas larbados — Barbade termuda — Bermudes layman Islands — Îles Caimanes luba Jominica — La Dominique Jominican Rep. — Rép. Dominicaine tenada — Grenade luadeloupe lialti — Hatti amaica — Jamaique	724 12 39 1 3 6,074 7,068 68 183 247 308 20 5 5 55 48 83 7			1 1 199 21 41 7 112 2 2		3 17 1,369 1,603 5 17 31 9 9 9 1 2 3 16 7	6 14 	-2 	2 203 222 3 1 	2 761 825 5 4 12 1 1 1 3 		3 1 1 913 1,080 4 5 3 1 1 		
texico — Mexique licaragua anama anama Canal Zone — Zone du canal de Panama t. Pierre & Miquelon — Saint-Pierre-et-Miquelon I.S.A. — États-Unis NORTH & CENTRAL AMERICA AMÉRIQUE DU NORD ET AMÉRIQUE CENTRALE Intigua & Barbuda — Antigua et Barbuda ahama Islands — Îles Bahamas arbados — Barbade ermuda — Bermudes Jayman Islands — Îles Caimanes Uba Joiminica — La Dominique Joiminica — La Dominique Joiminica Rep. — Rép. Dominicaine irenada — Grenade Juadeloupe Iaiti — Haiti amaica — Jamaique fartinique	724 12 39 1 3 6,074 7,068 68 183 247 308 20 20 20 20 20 20 41 308 83 7 7 70 170 11 15					3 17 1 1,369 1,603 5 17 31 9 1 2 3 16 - 7 151 151 151 151 151 151 151	6 14 2,227 2,712 24 110 181 152 37 7 337 17 333 11 12		2 203 222 3 1 2 2 2 2	2 761 825 5 4 12 1 1 3 1 16 -		3 1 1 913 1,080 4 5 3 1 1 - 1 7 7 1 1 7 6		
lexico — Mexique licaragua anama anama Canai Zone — Zone du canal de Panama I. Pierre & Miquelon — Saint-Pierre-et-Miquelon IS.A. — États-Unis NORTH & CENTRAL AMERICA AMÉRIQUE DU NORD ET AMÉRIQUE CENTRALE Intigua & Barbuda — Antigua et Barbuda ahama Islands — Îles Bahamas arbados — Barbade ermuda — Berbade ermuda — Berbade ominica — La Dominique oominica — La Dominique oominica — La Dominique oominica — La Dominique oominica — Grenade uadeloupe aiti — Haiti amaica — Jamajque latifnique Iontserrat etherlands Antilles — Antilles néerlandaises	724 12 39 1 3 6,074 7,068 68 183 247 308 20 5 5 55 48 83 7 170 410 410 11 5 17			1 		3 17 1 1,369 1,603 5 17 31 9 1 2 3 3 16 7 151 433 10 1 5	6 14 2,227 2,712 24 110 181 152 177 3 37 37 37 17 333 31 12 8	-2 	2 203 222 3 1 - - - - - - - - - - - - - - -			3 1 1 913 1,080 4 5 3 1 1 7 1 1 7 1 1 7 1 1 7 1 1 7 1 1 7 1 1 7 1 1 7 1 1 1 1 913		
Aexico — Mexique Jicaragua anama anama Canal Zone — Zone du canal de Panama tanama Canal Zone — Saint-Pierre-et-Miquelon J.S.A. — États-Unis NORTH & CENTRAL AMERICA AMÈRIQUE DU NORD ET AMÉRIQUE CENTRALE Nitigua & Barbuda — Antigua et Barbuda Bahama Islands — Îles Bahamas Sarbados — Barbade Sermuda — Bermudes Jayman Islands — Îles Caimanes Juba Dominica — La Dominique Dominica — Grenade Sudeloupe tati — Hati Iamaica — Jamaique Martinique Martinique Montserrat	724 12 39 1 3 6,074 7,068 68 183 247 308 20 5 55 48 83 7 7170 410 11 15 17 7					3 17 1 1,369 1,603 5 17 31 9 1 2 3 16 - 7 151 151 151 151 151 151 151	6 14 2,227 2,712 2,712 24 110 181 152 3 37 37 37 37 37 37 37 333 1 1 12 8 1	-2 	2 203 222 3 1 2 2 2 2	2 761 825 5 4 12 1 1 3 1 16 -		3 1 1 913 1,080 4 5 3 1 1 - 1 7 7 1 1 7 6		
dexico — Mexique licaragua 'anama 'anama Canal Zone — Zone du canal de Panama 'anama Canal Zone — Saint-Pierre-et-Miquelon J.S.A. — États-Unis NORTH & CENTRAL AMERICA AMÉRIQUE DU NORD ET AMÉRIQUE CENTRALE Intigua & Barbuda — Antigua et Barbuda tahama Islands — lies Bahamas Isarbados — Barbade ermuda — Bermudes Juba Dominica — La Dominique Dominica — La Dominique Dominica — Grenade suadeoupe Iatti — Harti amaica — Jamaique Artinique Monterrat letherlands Antilles — Antilles neerlandaises Uerto Rico — Porto-Rico 1. Kitts — Sainte-Lucie	724 12 39 1 3 6,074 7,068 68 183 247 308 20 5 5 5 48 83 7 170 410 11 15 17 7 35 89					3 17 1,369 1,603 5 17 31 3 16 6 7 7 151 43 16 7 7 151 43 10 10 1 5 4	6 14 2,227 2,712 2,712 2,712 24 110 181 152 3 37 337 17 333 17 333 17 25 57	-2 	2 203 222 3 1 2 2 2 2			3 1 1 913 1,080 4 5 3 1 1 - - 1 7 1 7 1 1 - - 6 6 - - 1		
Aexico — Mexique Jicaragua 'anama 'anama Canai Zone — Zone du canal de Panama 'anama Canai Zone — Saint-Pierre-et-Miquelon J.S.A. — États-Unis NORTH & CENTRAL AMERICA AMÉRIQUE DU NORD ET AMÉRIQUE CENTRALE Antigua & Barbuda — Antigua et Barbuda tahama Islands — iles Bahamas Sarbados — Barbade sermuda — Bermudes Jayman Islands — iles Caimanes Duba Dominica — La Dominique Dominican Rep. — Rép. Dominicaine arenada — Grenade Sudaloupe taiti — Haiti armaica — Jamaique Aartinique Aontserrat Letherlands Antilles — Antilles néerlandaises 'Verto Rico — Porto-Rico St. Kitts — Saint-Christophe 1: Vincent — Saint-Christophe	724 12 39 1 3 6,074 7,068 68 183 247 308 20 5 55 48 83 7 7 170 410 410 11 15 17 7 35					3 17 1 1,369 1,603 1,603 1,603 1,603 1 1 2 3 16 7 151 151 151 151 151 151 151	6 14 2,227 2,712 24 110 181 152 177 337 73 377 337 11 122 8 1 25		2 203 222 3 1 	2 761 825 5 4 12 1 1 1 3 3 16 16 1 1		3 1 1 913 1,080 4 5 3 1 1 7 7 1 1 1 7 7 1 1 1 1 1 7 1 1 1 1		
dexico — Mexique dicaragua 'anama 'anama Canai Zone — Zone du canal de Panama S. Pierre & Miquelon — Saint-Pierre-et-Miquelon J.S.A. — Etats-Unis NORTH & CENTRAL AMERICA AMÉRIQUE DU NORD ET AMÉRIQUE CENTRALE Antígua & Barbuda — Antigua et Barbuda Jahama Islands — Îles Bahamas Jarbados — Barbade Bermuda — Bermudes Cayman Islands — lies Caimanes Juba Dominica — La Dominique Dominica — La Dominique Dominica — Carenade Suadeloupe Suadeloupe Suadeloupe Haiti — Haiti Jarmaica — Jamaique Martínique Montserrat Vetherlands Antilles — Antilles néeriandaises Verto Rico — Porto-Rico St. Lucia — Saint-Christophe St. Lucia — Saint-Christophe St. Lucia — Saint-Uncient Tinidad and Tobago, Dem. Rep. ot —	724 12 39 1 3 6,074 7,068 68 183 247 308 20 5 5 5 5 48 83 7 170 410 11 15 17 7 7 5 5 99 70	73 73 1 1 1 1 1 1 1 1 1 1	11 11			3 1 1 1,369 1,603 5 1,603 5 1 1 2 3 1 1 2 3 1 1 2 3 3 1 5 1 1 2 3 1 5 1 5 1 1 1 5 1 1 1 5 1 1 1 5 1 1 1 5 1 1 1 5 1 1 1 5 1 1 1 5 1 1 5 1 1 1 5 1 1 1 5 1 1 1 5 1 1 1 5 1 1 1 5 1 1 1 5 1 1 1 5 1 5 1 1 5 5 5 1 5 1 5 5 5 1 5 5 5 1 5 5 5 5 5 5 1 5 5 5 5 5 5 5 5 5 5 5 5 5	6 14 2,27 2,712 24 110 181 152 177 3 373 - 17 333 1 12 8 1 255 57		2 203 222 3 1 1 1 1 2 2 2 1 1 3 3 3	-2 		3 1 1 913 1,080 4 5 3 1 - - - - - - - - - - - - -		
dexico — Mexique dicaragua anama anama Canal Zone — Zone du canal de Panama Sanama Canal Zone — Sont-Pierre-et-Miquelon J.S.A. — États-Unis NORTH & CENTRAL AMERICA AMÉRIQUE DU NORD ET AMÉRIQUE CENTRALE Antigua & Barbuda — Antigua et Barbuda Bahama Islands — Îles Bahamas Sarbados — Barbade Barmuda — Bermudes Sarman Islands — Îles Caimanes Duba Dominica — La Dominique Dominica — La Dominique Dominica — La Dominique Dominica — La Dominique Dominica — Jerenade Suadeloupe Haiti — Haiti Iamaica — Jamaique Martinique Montserrat teltherlands Antilles — Antilles néerlandaises ¹ Leurio Rico — Porto-Rico 3t. Kitts — Saint-Christophe 8t. Lucia — Saint-Vincent Tinidad and Tobago, Dem. Rep. of — Rep. dem. de Trinite et Tobago	724 12 39 1 3 6,074 7,068 68 183 247 308 20 5 55 48 83 7 7 170 410 11 15 17 7 7 35 89 70 1,569	73 70 73 1 1 1 1 1 1 1 1 1 1 1 1 1 1 1 1 1 1	11 11			3 17 1,369 1,603 5 17 31 9 9 9 9 1 2 3 3 16 7 7 151 43 10 1 5 5 4 1 1 5 4 1 1 5 9 9 9 9 1 2 3 3 1 6 9 9 1 2 3 3 1 6 9 1 1 2 3 3 1 1 5 9 9 9 9 9 1 1 3 1 9 9 9 9 1 1 3 1 9 9 9 1 1 3 1 9 9 9 1 1 3 1 3	6 14 2,227 2,712 2,712 2,712 24 110 181 152 3 37 337 17 333 17 333 17 25 57		2 203 222 3 1 1 1 1 1 2 2 1 2 2 1 3 3	-2 		3 1 1 913 1,080 4 5 3 1 1 7 7 1 1 7 1 1 7 1 1 7 1 1 7 1 1 2		
Mexico — Mexique Vicaragua ² anama ² anama Canal Zone — Zone du canal de Panama ² anama Canal Zone — Saint-Pierre-et-Miquelon J.S.A. — États-Unis NORTH & CENTRAL AMERICA AMÉRIQUE DU NORD ET AMÉRIQUE CENTRALE Antigua & Barbuda — Antigua et Barbuda Bahama Islands — Iles Bahamas Barbados — Barbade Bermuda — Bermudes Cayman Islands — Iles Caimanes Cuba Dominica — La Dominique Dominica — Carnade Sudeloupe 4aiti — Haiti Jamaica — Jamaique Martinique Montserrat Vierto Rico — Porto-Rico St. Kits — Saint-Christophe St. Lucia — Sainte-Lucie St. Uncent — Saint-Vincent Frinidad and Tobago, Dem. Rep. of — Rep. dem. de Trinite et Tobago furks an Caicos Isl. — Iles Turques et Caiques Virgin Islands, Britsh — Iles Vierges, britanniques	724 12 39 1 3 6,074 7,068 68 183 247 308 20 5 5 5 48 83 7 7 170 410 11 15 15 17 7 35 89 70 1,569 5 6	73 73 1 1 1 1 1 1 1 1 1 1 8				3 1 1 1,369 1,603 5 17 31 9 9 9 1 2 3 3 16 7 151 43 10 1 5 7 7 151 43 10 1 5 7 7 151 43 10 1 5 7 1 1 1 1 1 1 1 1 1 1 1 1 1	6 14 2,227 2,712 24 110 181 152 23 73 73 73 73 17 333 17 12 8 1 25 57 57 1,203 4 3 3 4 3		2 203 222 3 1 1 1 1 2 2 2 1 1 3 3 3	-2 		3 1 1 913 1,080 4 5 3 1 - - - - - - - - - - - - -		
dexico — Mexique dicaragua 'anama 'anama Canai Zone — Zone du canal de Panama S. Pierre & Miquelon — Saint-Pierre-et-Miquelon J.S.A. — États-Unis NORTH & CENTAL AMERICA AMÉRIQUE DU NORD ET AMÉRIQUE CENTRALE Intigua & Barbuda — Antigua et Barbuda Jahama Islands — Iles Bahamas Jarbados — Barbade Jarmuda — Barbade Jarmuda — Bermudes Cayman Islands — Iles Caimanes Juba Dominica — La Dominique Dominica — Chep. — Rép. Dominicaine Arenada — Grenade Juda Dominica — Carenade Juda Dominica — La Jominique Dominica Mep. — Rép. Dominicaine Arenada — Grenade Juda Jominica Mep. — Rép. Dominicaine Steada — Grenade Juda Juda – Jamaique Martinique Montserrat Uetherlands Antilles — Antilles néeriandaises Verto Rico — Porto-Rico St. Kitts — Saint-Christophe St. Lucia — Saint-Christophe St. Lucia — Saint-Christophe St. Lucia — Saint-Christophe St. Lucia — Saint-Uricent Tinidad and Tobago, Dem. Rep. of — Rép. dem. de Trinite et Tobago	724 12 39 1 3 6,074 7,068 68 183 247 308 20 5 55 48 83 7 170 410 11 15 17 7 7 5 89 70 1,569 5	73 73 1 1 1 1 1 1 1 1 1 1 1 1 8				3 1 1 1,369 1,603 1,603 1,603 1,603 1,003 1 2 3 16 7 15 16 7 15 16 7 15 16 7 1 5 5 7 7 1 5 7 7 1 5 7 7 7 1 5 7 7 7 7 7 7 7 7 7 7 7 7 7	6 14 2,227 2,712 24 110 181 152 177 337 73 17 337 17 333 1 12 8 1 25 57 57 1.203 4		2 203 222 3 1 1 1 1 2 2 2 1 1 3 3 3	-2 		3 1 1 913 1,080 4 5 3 1 1 7 7 1 1 7 1 1 2 1 2 4 4 5 3 1 1 2 1 2 1 2 2 1 2 2 2 2 2 2 2 2 2 2 2 2 2		
texico — Mexique ticaragua anama anama Canal Zone — Zone du canal de Panama t, Pierre & Miquelon — Saint-Pierre-et-Miquelon I.S.A. — États-Unis NORTH & CENTRAL AMERICA AMÉRIQUE DU NORD ET AMÉRIQUE CENTRALE Intigua & Barbuda — Antigua et Barbuda tahama Islands — lies Bahamas tarbados — Barbade ermuda — Bermudes ayman Islands — lies Caimanes tuba bominica — La Dominique bominica — Cenade tuati — Haiti amaica — Jamaique fartinique terto Rico — Porto-Rico t. Kits — Saint-Christophe t. Lucia — Sainte-Lucie t. Vincent — Saint-Vincent rinidad and Tobago, Dem. Rep. of — Rep. dert. Mitse Vierges, Dritanniques Uris Nitanska, Britsh — lies Turques et Caiques Irgin Islands, Britsh — lies Vierges, Dritanniques	724 12 39 1 3 6,074 7,068 68 183 247 308 20 5 5 5 48 83 7 7 170 410 11 15 15 17 7 35 89 70 1,569 5 6	73 73 1 1 1 1 1 1 1 1 1 1 1 1 1 1 1 1 1	11 11 11 11 11 11 11 11			3 1 1 1,369 1,603 5 17 31 9 9 9 1 2 3 3 16 7 151 43 10 1 5 7 7 151 43 10 1 5 7 7 151 43 10 1 5 7 15 15 17 15 15 17 15 15 17 10 15 17 10 15 17 10 10 10 10 10 10 10 10 10 10	6 14 2,227 2,712 24 110 181 152 23 73 73 73 73 17 333 17 12 8 1 25 57 57 1,203 4 3 3 4 3		2 203 222 3 1 1 1 1 2 2 2 1 1 3 3 3	-2 		3 1 1 913 1,080 4 5 3 1 1 7 7 1 1 7 1 1 2 1 2 4 4 5 3 1 1 2 1 2 1 2 2 1 2 2 2 2 2 2 2 2 2 2 2 2 2		

Valid Status --- Students who were in Canada on December 31, 1985 with a valid Student Authorization (IMM 1208).
 Statut Valide --- Étudiants demeurant au Canada le 31 décembre 1985, détenteurs d'un Permis de Séjour valide (IMM 1208).

Étudiants 1985

TABLE SE1.C, Country of Last Permanent Residence by Province of Intended Destination --- Valid Status¹ on December 31, 1985

TABLEAU SE1.C, Pays de dernière résidence permanente selon la province de destination envisagée - statut valide¹, décembre 31, 1985

Country of Last Permanent Residence Pays de dernière résidence permanente	CANADA	Nfid. TN.	P.E.I. Î.PÉ	N.S. NÉ.	N.B. NB.	Que. Qué.	Ont.	Man.	Sask.	Alta. Alb.	N.W.T. T.NO.	В.С. СВ.	Yukon	Not Stated Non Précisée
Argentina — Argentine Bolivia — Bolivie Brazil — Brésil Chile — Chili Colombia — Colombie Ecuador — Equateur French Guiana — Guyane française Guyana — Guyane Paraguay Peru — Pérou Surinam Uruguay Venezuela	75 27 272 110 212 42 6 303 19 125 4 18 446			4 1 7 4 1 5 3 1 9	1 2 1 3 3 1 1	14 3 79 32 74 5 2 8 1 28 1 28 1 1	35 15 90 54 102 24 4 235 6 60 2 14 212	2 8 1 3 	2 9 1 2 5 	$ \begin{array}{c} 6 \\ 3 \\ 40 \\ 6 \\ 12 \\ 5 \\ - \\ 33 \\ - \\ 12 \\ - \\ 1 \\ 15 \\ \end{array} $		14 3 43 9 14 4 		
SOUTH AMERICA AMÉRIQUE DU SUD	1,659	7	-	35	19	391	853	35	20	133	-	166	-	_
Comoros — Comores, Rép. Féd. Islamique des Fiji — Fidji French Polynesia — Polynesie française Gilbert Islands — Îles Gilbert Guam Maldives, Rép. of — Rep. des Maldives Mauritius — Île Maurice Mayotte New Catedonia — Nouvelle-Catèdonie Samoa West — Samoa Ouest Seychelles Solomon Islands, British — Îles Salomon britanngues Tonga U.S. Trust Territory of the Pacific Islands — Îles du Pacifique sous la tutelle Americaine	1 41 2 3 1 2 154 1 2 9 9 1 1 2	4			4	1 2 37 1 2	5 1 1 58 1 1 	19		10 		26 2 11 1 1 4 1 1		
OCEANIA AND OTHER OCEAN ISLANDS OCÉANIE ET AUTRES ÎLES OCÉANIENNES	222	4	1	1	4	43	68	19	10	25		47	_	-
Not Stated — Non précisé	2	_	-		-	2				-	-			-
GRAND TOTAL	53.587	417	25	1,833	865	7,926	26,257	3,053	1,780	5.203	5	6,209	14	

Valid Status — Students who were in Canada on December 31, 1985 with a valid Student Authorization (IMM 1208). Statut Valide — Étudiants demeurant au Canada le 31 décembre 1985, détenteurs d'un Permis de Séjour valide (IMM 1208).

TABLE SE2.A, Continent of Last Permanent Residence by Province of Intended Destination --- Short Term'

Students Étudiants 1985

TABLEAU SE2.A, Continent de dernière résidence permanente selon la province de destination envisagée à court terme

Continent	CANADA	Nfid. TN.	P.E.I. Î.PÉ	N.S. NÉ.	N.B. NB.	Que. Qué.	Ont.	Man.	Sask.	Alta. Alb.	N.W.T. T.N:~O.	В.С. СВ.	Yukon	Not Stated Non Précisée
Europe	6,563	34	6	128	62	1,404	3,218	174	119	653	_	761	2	2
Africa — Afrique	3,155	8		109	83	1,599	835	66	72	168	-	214	_	1
Asia — Asie	12,192	31	2	269	101	622	6, 150	548	259	1,187	1	3,006	-	16
Australasia — Australasie	629	-	1	16	2	38	258	21	17	112	1	158	2	3
U.S.A. — États-Unis	8,442	65	17	243	388	2,159	2,563	185	359	1,095	-	1,356	10	2
Other North and Central America Autre Amérique du Nord et Amérique Centrale	1,414	6	_	16	7	406	619	10	23	65		259	3	
Caribbean — Antilles	2,333	4	2	338	60	299	1,455	58	10	67	-	40	[
South America Amérique du Sud	1,257	6	-	17	7	313	621	34	14	87	1	156	1	_
Oceania and Other Ocean Islands Océanie et autres Îles océaniennes	76		1		1	17	21	3	1	9	_	21		2
Not Stated — Non précisé	13	_	-	1		1	4	-	1	3	-	3		
GRAND TOTAL	36,074	154	29	1,137	711	6,858	15,744	1,099	875	3,446	3	5,974	18	26

1 Short term — Persons who were in Canada in 1985 and whose duration of stay did not exceed 1 year.

À court terme - Personnes ayant demeuré temporairement (moins d'un an) au Canada en 1985.

Students Étudiants 1985 TABLE SE2.B, Continent of Last Permanent Residence by Province of Intended Destination --- Long Term¹

TABLEAU SE2.B, Continent de dernière résidence permanente selon la province de destination envisagée à long terme¹

Continent	CANADA	Nfid. TN.	P.E.I. Î.PÉ	N.S. NÉ.	N.B. NB.	Que. Qué.	Ont.	Man.	Sask.	Alta. Alb.	N.W.T. T.NO.		Yukon	Not Stated Non Précisée
Europe	6,316	69	1	147	78	1,190	3,201	155	103	724	-	640	1	7
Africa — Afrique	6,062	22	2	111	121	2,838	1,979	232	129	326	_	299		3
Asia — Asie	33,342	160	19	524	289	1,401	21,622	1,468	823	2,661	5	4,340	2	28
Australasia — Australasie	363	6		5	9	13	166	7	10	56	1	84	_	6
U.S.A. — États-Unis	3,908	66	7	132	45	742	1,666	77	72	491	2	603	2	3
Other North and Central America Autre Amérique du Nord et Amérique Centrale	693	2	_	1	1	197	313	10	5	46	_	117	_	1
Caribbean — Antilles	4,214	8	1	283	64	438	3,060	119	13	164	-	61		3
South America Amérique du Sud	2,121	8	_	32	18	427	1,335	37	15	123	_	126	_	
Oceania and Other Ocean Islands Océanie et autres Îles Océaniennes	269	5	_	4	4	46	114	14	5	30	2	43	1	1
Not Stated — Non précisé	21	_	_	_	_	2	12	2	1	—	-	2		2
GRAND TOTAL	57,309	346	30	1,239	629	7,294	33,468	2,121	1,176	4,621	10	6,315	6	54

1 Long Term — Persons who were in Canada in 1985 and whose duration of stay was 1 year or more.

À long terme — Personnes ayant demeuré temporairement (1 an ou plus) au Canada en 1985.

Students Étudiants 1985

TABLEAU SE2.C, Continent de dernière résidence permanente selon la province de destination envisagée --- statut valide1, décembre 31, 1985

Continent	CANADA	Nfid. TN.	P.E.I. Î.PÉ	N.S. NÉ.	N.B. NB.	Que. Qué.	Ont.	Man.	Sask.	Aita. Alb.	N.W.T. T.NO.	В.С. СВ.	Yukon	Not Stated Non Précisée
Europe	6,156	56	3	128	74	1,307	2,818	195	121	754	—	698	2	
Africa — Afrique	5,937	35	1	195	130	2,831	1,682	236	133	370	-	324		-
Asia — Asie	28,563	229	7	949	359	1,330	15,530	2,290	1,243	2,897	4	3,724	1	-
Australasia — Australasie	549	1	-	18	11	27	251	17	17	91	1	114	1	
U.S.A. — États-Unis	6,074	70	11	191	188	1,369	2,227	133	203	761	—	913	8	—
Other North and Central America Autre Amérique du Nord et Amérique Centrale	994	3	_	8	3	234	485	9	19	64	_	167	2	_
Caribbean — Antilles	3,431	12	2	308	77	392	2,343	119	14	108		56	_	
South America Amérique du Sud	1,659	7	_	35	19	391	853	35	20	133	_	166	_	_
Oceania and Other Ocean Islands Océanie et autres Îles océaniennes	222	4	1	1	4	43	68	19	10	25	_	47		
Not Stated — Non précisé	2		_	-	1	2	_		_		—	—	-	_
GRAND TOTAL	53,587	417	25	1,833	865	7,926	26,257	3,053	1,780	5,203	5	6,209	14	_

1 Valid Status — Students who were in Canada on December 31, 1985 with a valid Student Authorization (IMM 1208). Statut Valide — Étudiants demeurant au Canada le 31 décembre 1985, détenteurs d'un Permis de Séjour valide (IMM 1208).

> TABLE SE3.A, Province of Intended Destination by Level of Study - Short Term¹ TABLEAU SE3.A, Province de destination envisagée selon le niveau d'études à court terme¹

Students Étudiants 1985

Provinces	Total	Primary Primaire	Secondary Secondaire	Trade Métier	Post Secondary Post- secondaire	Bachelor Bachelier	Master Maîtrise	Doctorate Doctorat	Other University Studies Autres études universitaires	Resident Intern Interne	Other Studies ² Autres études
Nfld. — TN.	185	52	42	10	_	37	23	6	7	3	5
P.E.I. — Î.PÉ	30	2	5	4		12	1	1	4	_	1
N.S. — NÉ.	1,140	77	118	100	1	542	96	23	181		2
N.B NB.	719	80	65	189	_	242	55	8	42		38
Quebec — Québec	6,958	449	664	665	108	2,444	701	265	1,128	21	513
Ontario	15,557	1,828	5,681	2,784	175	1,934	920	305	1,063	43	824
Manitoba	1,121	93	334	114	5	307	99	36	56	1	76
Saskatchewan	872	93	216	116	43	99	81	25	73		126
Alberta	3,454	478	820	544	74	356	227	112	471	17	355
В.С. — СВ.	5,863	678	1,987	1,111	82	426	324	177	677	42	359
Yukon & N.W.T. Yukon et T.NO.	15	2	12	1				_	_	_	_
Not Stated — Non précisé	160	30	51	17	2	24	3	_	2	1	30
GRAND TOTAL	36,074	3,862	9,995	5,655	490	6,423	2,530	958	3,704	128	2,329

1 Short Term — Persons who were in Canada in 1985 and whose duration of stay did not exceed 1 year.

À court terme — Personnes ayant demeuré temporairement (moins d'un an) au Canada en 1985. 2 Includes level of studies not stated Incluant niveau d'études non précisé

Students

Étudiants

TABLE SE3.B, Province of Intended Destination by Level of Study — Long Term¹ TABLEAU SE3.B, Province de destination envisagée selon le niveau d'études à long terme¹

1985 Post Secondary Other University Resident Other Studies² Secondary Trade Bachelor Master Doctorate Primary Studies Intern Provinces Totai Autres études Primaire Secondaire Métier Post-Bachelie Maîtrise Doctorat Autres études Interne secondaire universitaires Nfld. --- T.-N. 349 72 70 6 87 65 25 21 _ 3 P.E.I. — İ.P.-É 39 6 14 t 14 2 1 1 _ _ ____ N.S. - N.-É. 1.234 79 142 29 _ 639 160 65 105 ____ 15 N.B. - N.-B. 652 33 95 19 280 116 34 67 -8 _ Quebec ---- Québec 7,383 595 522 1,066 19 2,405 1,007 403 943 7 416 Ontario 33.258 2,435 17,621 4,369 39 3.188 1,493 782 1,424 12 1.895 138 Manitoba 2,165 104 982 113 515 218 63 32 _ Saskatchewan 1,179 82 425 79 1 142 191 43 174 42 4.595 563 1.447 897 243 8 221 Alberta 16 490 464 246 BC --- C-B 6.268 743 2 653 466 5 590 568 347 450 11 435 Yukon & N.W.T. Yukon et T.N.-O З 12 8 1 Not Stated -175 34 5 1 36 43 22 19 14 1 Non précisé GRAND TOTAL 57,309 4,758 24,013 7,068 8,369 4,298 2,008 3,571 39 3,104 81

1 Long Term — Persons who were in Canada in 1985 and whose duration of stay was 1 year or more.

À long terme — Personne ayant demeuré temporairement (1 an ou plus) au Canada en 1985. 2 Includes level of studies not stated

 Includes level of studies not stated Incluant niveau d'études non précisé

Students

TABLE SE3.C, Province of Intended Destination by Level of Study — Valid Status¹ on December 31, 1985

TABLEAU SE3.C, Province de destination envisagée selon le niveau d'études — statut valide¹, décembre 31, 1985

Étudiants 1985

Other University Post Resident Secondar Post-Primary Secondary Trade Bachelo Master Doctorate Studies Other Studies² Provinces Total Intern Métier Autres études Primaire Secondaire Bachelier Maîtrise Doctorat Autres études Interne secondaire universitaires Nfld. --- T.-N. 56 3 2 450 79 19 _ 194 65 24 8 P.E.I. — Î.P.-É 1 27 2 4 3 1 11 1 ----4 2 N.S. - N.-É. 1.836 93 101 33 1.197 223 73 111 2 1 N.B. --- N.-B. 883 50 46 31 13 105 3 471 111 53 591 17 253 Quebec - Québec 8,004 505 651 579 106 3.162 1.418 722 Ontario 26,123 2,242 6,119 4,170 8,888 1,295 1,063 39 506 267 1,534 Manitoba 3,063 86 395 175 1,932 260 149 38 22 6 Saskatchewan 1,780 89 216 66 43 882 178 88 157 1 60 Alberta 5,197 628 905 764 91 1,386 515 438 275 16 179 B.C. - C.-B. 6,212 772 1,911 714 70 1,162 560 481 316 35 191 Yukon& N.W.T Yukon et T.N.-O 10 1 8 1 _ _ ____ Not Stated -Non précisé 2 2 GRAND TOTAL 53,587 4,547 10,412 6,629 588 19,287 4,865 3,323 2,594 113 1,229

1 Valid Status — Students who were in Canada on December 31, 1985 with a valid Student Authorization (IMM 1208).

Statut Valide — Étudiants demeurant au Canada le 31 décembre 1985, détenteurs d'un Permis de Séjour valide (IMM 1208).

2 Includes level of studies not stated Incluant niveau d'études non précisé Students

Étudiants 1985

TABLE SE4.A, Age Groups by Province of Intended Destination and Sex - Short Term¹ TABLEAU SE4.A, Groupes d'âge selon la province de destination envisagée et sexe à court terme 1

Age Groups Groupes	Canada	То	tal	Nf T			E.I. .≁É.	N.9 N		N.E N1			ue. uė.	0	nt.	Ma	an.	Sau	sk.	Ał Al			W.T. IО.	В. С.		Yu	kon	Sta N	ot ited on cisée
d'âge		M H	F	M H	F	M H	F	M H	F	M H	F F	M H	F F	м н	F	M H	F	M H	F	M H	F F	M H	F	M H	F F	M H	F	M H	F
0-4	120	67	53	_		_	_			_		1		54	46	2	1	3	-	6	5	_	_	1	1		-	- 1	_
5-9	2,175	1,074	1,101	12	17	1		26	23	22	19	134	148	497	483	22	27	27	34	136	138	1	_	194	210	-	2	2	
10-14	2,430	1,269	1,161	9	12	2	1	21	16	23	20	195	164	596	524	21	37	14	25	132	134	_	-	250	225	3	2	3	1 1
15-19	10,478	5,118	5,360	20	7	4	1	114	131	86	109	715	772	2,482	2,412	141	206	156	167	341	445	1	1	1,049	1,102	6	5	3	2
20-24	10,278	5,597	4,681	21	10	' 9	5	219	171	144	105	1,464	1,062	2,216	1,886	191	125	138	83	413	464	-	-	778	769	_	i —	4	1
25-29	5,212	2,920	2,292	15	7	1	3	154	57	65	26	803	356	989	1,106	102	78	90	20	298	306	_	-	399	331		-	4	2
30-34	2,701	1,504	1,197	8	6	1	-	83	18	41	11	375	174	526	614	59	27	38	25	136	197	_	-	234	125	-		3	
35-39	1,359	747	612	·	3	-	t	35	13	18	4	198	83	286	345	22	7	26	10	65	88	-		97	58	-	_	~~	
40-44	668	348	320	3	1	-		23	9	9	3	62	41	155	183	17	4	9	3	39	35	-		31	41			_	
45-49	332	174	158	-	2	—		10	2	1	1	30	22	77	99	5		1	1	30	12	-		19	19	÷.	-	1	
50-54	172	92	80	1	-			3	2	2	1	18	12	49	47	2	1	2	1	3	5	_		12	11		_	-	
55-59	83	43	40		-			5	_	_	~~	5	7	20	25		1]	2	-	4	4	_		7	3	-	_	I — .	-
60-64	29	9	20	— i	-			2		-	1		5	6	7			_	_	1	4	_	_	_	3		-	_	
65 and																													
over				1													}										1)	: 1
et plus	37	16	21	-			-	~	—	-		4	8	6	8	1	~	_	_	3	2	-		2	3		-	-	
TOTAL	36,074	18,978	17,096	89	65	18	11	695	442	411	300	4,004	2,854	7,959	7,785	585	514	506	369	1,607	1,839	2	1	3,073	2,901	9	9	20	6

1 Short Term - Persons who were in Canada in 1985 and whose duration of stay did not exceed 1 year.

À court terme — Personnes ayant demeuré temporairement (moins d'un an) au Canada en 1985.

TABLE SE4.B, Age Groups by Province of Intended Destination and Sex - Long Term¹

Students Étudiants 1985

TABLEAU SE4.B, Groupes d'âge selon la province de destination envisagée et sexe à long terme¹

Age Groups	Canada	Τα	tal	NI T.		P.I Î.P.		N.5 NI		N.E NE		Qu Qu		0	nt.	Ma	n.	Sas	k.	Alt Al		N.V T.N		В. С.		Yul	kon	Sta N	lot ated on cisée
Groupes d'âge		M H	F F	M H	F F	M H	F F	M H	F F	M H	F F	M H	F	M H	F	M H	F F	м Н	F F	M H	F	M H	F	M H	F F	M H	F F	M H	F
0-4	277	148	129	1		_		1	_	1	1	5	_	127	108	1		_	1	10	17			2	2		_	_	
5-9	2,843	1,479	1,364	30	28	_	2	38	22	8	11	217	200	659	632	36	33	38	22	197	159	_	2	254	247	1	2	1	
10-14	2,540	1,348	1,192	17	11	1	1	28	17	7	6	194	173	657	627	27	18	17	20	138	117	_	2	259	197	1	_	2	
15-19	19,594	11,682	7,912	35	20	8	5	171	111	101	57	727	507	8,097	5.244	455	289	229	167	619	482	3	1	1,231	1.024	2	_	4	: *
20-24	17,893	11,285	6,608	67	35	9	4	333	177	196	46	1,941	745	6,241	3,935	487	269	229	118	750	584	_	1	1,022	688		i	10	6
25-29	7,941	4,624	3,317	49	18	-	_	142	60	111	30	1,224	399	1,772	1,951	239	102	136	48	404	421	1	_	538	287	_	_	8	
30-34	3,450	1,805	1,645	13	10	(46	31	29	9	467	138	707	1.050	84	29	70	27	161	230			223	119	_	_	5	2
35-39	1,488	681	807	4	3	_	_	27	8	4	3	149	54	292	544	20	11	25	7	77	125		-	82	51	_	_	1	
40-44	680	279	401	2	2	—	i —	11	5	4	2	70	29	124	292	11	5	6	4	26	42	_	-	25	19	_	-	_	1
45-49	401	159	242	-	1		_	3	4	1	1	18	21	83	179	3	2	6	3	20	23			25	8	_	-	_	_
50-54	126	31	95		_	[]		_	1	1		8	2	17	82			2	[1	8	_	-	2	2			_	[
55-59	52	16	36	_	_	_	-1	j	1	_	_	1	3	12	22	- 1	_	— İ	_	2	6			1	4	_	i —	_	
60-64	13	4	9	_	-		_	1	1	_	_	1	1	1	6			1	-	_	1		-	i _	_	_	_	_	- 1
65 and over									[ĺ												
et plus	11	5	6	-		-	-1	_	-	-	-	_		4	3	-	_	-	-	-	1	-	-	1	2		i	_	-
TOTAL	57,309	33,546	23,763	218	128	18	12	801	438	463	166	5,022	2.272	18,793	14,675	1,363	758	759	417	2,405	2.216	4	6	3,665	2 650	4	2	31	23

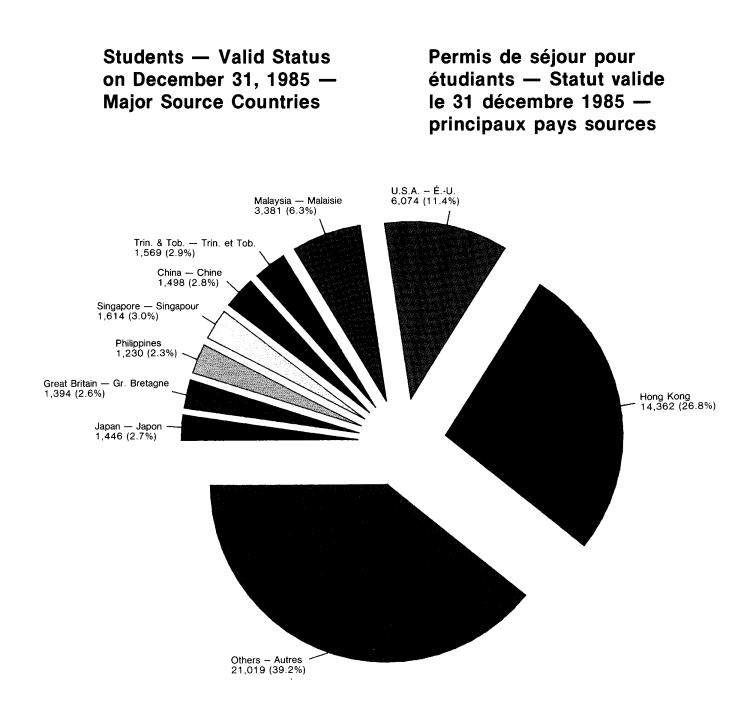
1 Long Term — Persons who were in Canada in 1985 and whose duration of stay was 1 year or more. À long terme — Personnes ayant demeuré temporairement (1 an ou plus) au Canada en 1985.

Students Étudiants 1985		TABL BLEAU																										85	
Age Groups	Canada	To	otal	Nf T.			E.I. É.	N.S N		N.E Nf		Qu Qu		O	nt.	Ma	ın.	Sas	ık.	A A			₩.T. ₩0,		.С. -В.	Yu	kon	No Stai No préc	ted on
Groupes d'âge		M H	F	M H	F F	M H	F	M H	F	M H	F F	M H	F	M H	F F	M H	F F	M H	F	M H	F	M H	F	M H	F	M H	F	M H	F
0-4	150	76	74	-	_	_	-	1	_			_	_	60	60	3	_			10	11		1_	2	3		-	-	
5-9	2,569	1,313	1,256	26	18	i	[1]	36	23	16	14	159	160	602	571	22	21	36	24	191	178		-	224	244	1	2	- 1	-
10-14	2,710	1,422	1,288	15	24	2		28	22	12	12	217	188	666	637	21	26	23	17	179	148	-		255	212	4	1	- '	-
15-19	10,631	5,509	5,122	31	19	2		117	132	71	67	553	541	2,972	2,564	231	255	172	155	479	501	1	3	875	883	5	1		_
20-24	20,930	12,764	8,166	112	43	9	6	591	296	251	109	1,695	956	6,498	4,390	1,044	579	554	287	971	727	—	-	1,039	773	-	-	- 1	
25-29	9,755	6,412	3,343	61	22	2		271	102	167	41	1,522	516	2,390	1,668	418	186	245	69	668	386	1	-	667	353	-	-	-	—
30-34	4,034	2,624	1,410	24	9	- 1		93	36	74	11	700	205	941	796	128	39	93	30	284	160		· ·	287	124	-	-	-	
35-39	1,669	995	674	2	3	-	1	39	15	8	2	282	78	373	411	46	9	34	13	102	89	-	-	109	53		-	- 1	
40-44	683	381	302	3	3	-		16	7	4	2	66	29	165	209	16	6	18	2	55	19			38	25	-	-) — I	-
45-49	288	121	167		1	-		2	2	1	1	25	17	55	119	2	-	з	2	21	11		-	12	14		i —		
50-54 55-59	104	42	62	4 T (-		1	1		1	9	4	18	49	-		3		3	2		-	7	5	-	-	-	-
55-59 60-64	47 17	20	27	-	_	_	-	1	_	-	_	1	1	16	17	-	1		_	1	4		i —	1	4		-		_
65 and	17	4	13	-	-	-	! —		1	-	1		2	2	8	-	- 1	-		2	1	-	-			-	-	·	-
over			1											i I								1	1	1	1			1	1
et plus	-	-	_	_	-	-	-	_		_	_		_	_	-	_	_	~		_		-	_		-		-	_	_
TOTAL	53,587	31,683	21,904	275	142	15	10	1,196	637	604	261	5,229	2,697	14,758	11,499	1,931	1,122	1,181	599	2,966	2,237	2	3	3,516	2,693	10	4		-

1 Valid Status — Students who were in Canada on December 31, 1985 with a valid Student Authorization (IMM 1208).

Statut Valide — Étudiants demeurant au Canada le 31 décembre 1985, détenteurs d'un Permis de Séjour valide (IMM 1208).

96



Persons with Temporary Status

- Visitors

Personnes admises à titre temporaire

- Visiteurs

Visitors

Visiteurs 1985

TABLEAU VI.1, Pays de dernière résidence permanente selon la province de destination envi	isadóo à long termo ¹
TROLERO VI. I , i ays de demiere residence permanente selon a province de destination envi	sayee a long terme

Country of Last Permanent Residence														Not
Pays de dernière résidence permanente	CANADA	Nfld. TN.	P.E.I. Î.PÉ	N.S. NÉ.	N.B. NB.	Que. Qué.	Ont.	Man.	Sask.	Alta. Alb.	N.W.T. T.NO.	В.С. СВ.	Yukon	State Non
					N. D.	4 40.		1			1.1.1. 0.	0. 5.		Précis
Austria — Autriche	112	_		_	_	19	43	4	_	20		26	_	_
Azores — Açores	137		-	_		16	118		—		-	3		-
Belgium — Belgique	197		-	5	2	97	84	_	5	2	_	2	- 1	-
GREAT BRITAIN GRANDE-BRETAGNE	3,352	208	-	142	32	257	1,504	80	48	744	3	325	-	9
England — Angleterre Northern Ireland — Irlande du Nord	2,763 90	144 6	_	107	22	232	1,232 62	65 1	33 2	652 5	2	265 13	=	
Scotland — Écosse	378	31		32	9	16	181	12	9	56	1	31		- 1
Wales — Galles	120	27	- 1	3	1	8	28	2	4	31		16	-	_
Channel Islands — Îles Anglo-Normandes	1	-	-		_	_	1		—		-	—	-	
Bulgaria — Bulgarie	49	-	-	-	_	29	16	-	-	~	-	4	-	-
Canary Islands — Îles Canaries	1	-		-	-	1		_					-	
Czechoslovakia — Tchécoslovaquie Denmark — Danemark	208 108	2		5	-	100 10	76 60	1 10		6 7	1	23 10		1
Finland Finlande	148		=	3		54	36	14		1		39	_	
rance	1,387	_	_	31	12	954	273	7	13	43		53	1	
German, Dem. Rep. — Rép. dém. d'Allemagne	5	_	_	_		1	4	_		_	1 - 1	_	-	
Germany, Fed. Rep. of - Rép. féd. d'Allemagne	1,354	23	- 1	10	20	220	617	160	18	103	1	175	6	1
Gibraltar	1	-	-	—	—	-	_	1	—		- 1	-		
Greece — Grèce	515	1		11	7	176	267	1	9	25	-	18		
Hungary — Hongrie Iceland — Islande	200 149	1		6	11	39	117 76		4	12	-	21	=	
Irish Rep. — Rép. d'Irlande	364	61	1	12	3,	20	178	24 16	3	34 52	_	4 18		_
taly — Italie	597	1	<u> </u>			135	406	3	4	22		26	=	
iechtenstein	1				_		1	_			_	_		- 1
uxembourg	7	-	-		—	1	6	—	-		-			
Madeira — Madère	7	-		_		-	4	3	—		-			
Aalta Malte	6	-		—		1	5	_	—		-	=	-	-
Ionaco Ietherlands — Pays-Bas	6 301		=	5			6		- 6	70		33	1	
Iorway Norvège	112	7	=	16	8 2	35 21	133 40	6		13	=	13		- 1
Poland — Pologne	1,138	1	_	14		369	601	29	14	65	-	40	—	
Portugal	665	5	í —	2		78	528	8		22	-	22	_	- 1
Romania — Roumanie	153	=	—		—	48	77	2	1	15	-	10	=	
San Marino — Saint-Marin	2		-	—	—	_	2	—	-		—	_	-	
Spain — Espagne	167	- 1	-	4	-	59	63	1	—	27	-	13	1 -	
Sweden — Suède	167		-	2	 	49	94	1	_	2	_	18	1	-
Switzerland — Suisse Furkey — Turquie	298 265		2	7	9	66	134 111	4	4	25	2	56 5		5
U.S.S.R. — U.R.S.S.	186	8			-	116 61	94	4	4	6 4	=	14	_	
Yugoslavia — Yougoslavie	292	_	- 1	_	_	46	208	5	_	6	_	27		
EUROPE	12,657	318	3	275	108	2.079	5,982	385	141	1,326	7	998	9	27
	12,037	310	3	2/5	100	3,078	5,962	365	141	1,320	, <u>'</u>	330	9	21
Algeria — Algérie	141	-	—		—	127	14	-	—		-	_	—	-
Angola	4	=	-		-		4	-			-	_	_	-
Benin, Peoples Rep. of — Rép. pop. du Bénin Botswana, Rep. of — Rép. du Botswana	5 16	_		8	-	3	2 7		_				=	-
Burkina Faso (Upper Volta) — Burkina	10	_		0	_	_	'	1	-		-		-	
(Haute Volta)	6		_	_	-	6	_		_					I _
Burundi	2		—		[2	_	—	_ [(I		-	_
Cameroun, Fed. Rep. of - Rép. féd. du Cameroun	50	_	—			46	2	—	1			1	-	- 1
Congo, Rep. of — Rép. du Congo	6	—	—			6		—	—	~		-		-
gypt — Égypte	319	-		3	11	39	192	31	2	31		10	—	- 1
thiopia — Éthiopie	62	-			-	41	15	_	1	4	-	1		-
Sabon, Rep. of — Rép. du Gabon Sambia — Gambie	31			_	=	28	3	_		-	-	_		
Shana	4 266	5		8	9	2 33	123	1	9	27	_	34		-
vory Coast — Côte-d'Ivoire	58			1		52	5	<u> </u>			_			- 1
Cenya	144			4	(6	72	12	3	31		16		1 -
esotho	46		—	3		2	37	1	-			3		-
iberia — Libéria	17	-	-			1	15	-	-	1	-			-
ibya — Libye Jelegeov Boo — Béo Melgeobe	488	- 1	-	8	-	80	238	9	13	27		110	- 1	
/alagasy Rep. — Rép. Malgache /alawi	29	-			9	27	1	_	1		-	_		
falawi fali, Rep. of — Rép. du Mali	19 36	_				35	6	4			_			
Aauritania Mauritanie	1	-	=		=	1	_						=	
forocco Maroc	172	_	i —		_	151	18	_	_		_	3	-	_
lozambique	2	_	[_		-[2	_	—		-	_	-	1 -
· · · · · · · · · · · · · · · · · · ·	1	-	-		_	_		_	_			1	-	-
lamibia — Namibie		-	-			6		<u> </u>			-		-	
lamibia — Namibie liger	6		· -	15	33	50	177	41	7	40	1 -	26	-	1 -
lamibia — Namibie liger ligeria	390	1			-	13 75		-	-	~~	-	_	-	
lamibia — Namibie liger ligeria	390 13	-	_				4	-	=	7				
lamibia Namibie liger ligeria Iwanda Ruanda ienagal Sénégal	390 13 79	_		-	_		15	1 2				, —		
lamibia — Namibie ligeri Iwanda — Ruanda lienagal — Sénégal Jerra Leone	390 13	_	=	4	1	11	15	2	1		_		_	-
lamibia — Namibie liger Iwanda — Ruanda Ienagal — Senégal Jierra Leone Jormalia, Rep. of — Rèp. de Somalie Jouth Africa, Rep. of — Rep. de l'Afrique du sud	390 13 79 40			4	_	11	15 134			2 7	=	45	=	
łamibia — Namibie Vigeria Wanda — Ruanda Senagal — Senégal Sierra Leone Somalia, Rep. of — Rep. de Somalie South Africa, Rep. of — Rép. de l'Afrique du sud Sudan, Dem. Rep. of — Rép. dem. du Soudan	390 13 79 40 4			4 	1 	11 1		_	1	2		_	=	1 3
Yamibia — Namibie Vigeria Wanda — Ruanda Senagal — Sénégai Sierra Leone Somalia, Rep. of — Rép. de Somalie South Africa, Rep. of — Rép. de l'Afrique du sud Sudan, Dem. Rép. of — Rép. de m. du Soudan Swaziland — Souaziland	390 13 79 40 4 212 50 1			4 1 		11 1 13 20	134 11	4	1 5 6 1	2 7 11		45 1	_	-
Jamibia — Namibie Vigeri Iwgeria Swanda — Ruanda Sierra Leone Somalia, Rep. of — Rép. de Somalie South Africa, Rep. of — Rép. de l'Afrique du sud Sudan, Dem. Rep. of — Rép. de la Sudan Swaziland — Souaziland anzania, United Rép. of — Rép. unie de Tanzanie	390 13 79 40 4 212 50 1 225			4 1 		11 13 20 	134 11 144	4 1 	1 5 6	2 7 11 30		45 1 33		
Jamibia — Namibie iligeria Ivanda — Ruanda sienagal — Senégal Sierra Leone Somalia, Rep. of — Rep. de Somalie South Africa. Rep. of — Rep. de l'Afrique du sud sudan, Dem. Rep. of — Rep. dem. du Soudan waziland — Souaziland 'anzania, United Rep. of — Rép. unie de Tanzanie 'ogo, Rep. of — Rép. du Togo	390 13 79 40 41 212 50 1 225 10			4 1 		11 13 20 	134 11 144 3	4 1 	1 5 1 3	2 7 11 30		45 1		
Vamibia — Namibie Viger Wanda — Ruanda Senagal — Senégal Sierra Leone Somalia, Rep. of — Rép. de Somalie South Africa, Rep. of — Rép. de l'Afrique du sud Sudan, Dem. Rep. of — Rép. de l'Afrique du sud Swažiland — Souaziland Fanzania, United Rep. of — Rép. unie de Tanzanie Togo, Rep. of — Rép. du Togo	390 13 79 40 4 212 50 1 225 10 27			4 1 		11 13 20 	134 11 144 3 4	4 1 	1 5 1 3 	2 7 11 30	-	45 1 33 —		
Namibia — Namibie Niger Nigeria Rwanda — Ruanda Senagal — Sénégal Sierra Leone Somalia, Rep. of — Rép. de l'Atrique du sud Sudan, Dem. Rep. of — Rép. de l'Atrique du sud Sudan, Dem. Rep. of — Rép. dém. du Soudan Swaziland — Souaziland Tanzania, United Rep. of — Rép. unie de Tanzanie Togo, Rep. of — Rép. du Togo Tunisia — Tunisie Uganda — Cuganda	390 13 79 40 4 212 50 1 225 10 27 66			4 1 		11 13 20 	134 11 144 3 4 35	4 1 	1 5 6 1 3 	2 7 11 30 15		45 1 33		
Namibia — Namibie Niger Nigeria Rwanda — Ruanda Senagal — Sénégal Siera Leone Somalia, Rep. of — Rép. de Somalie South Africa. Rep. of — Rép. de l'Afrique du sud Sudan, Dem. Rep. of — Rép. de'. du Soudan Swaziland — Souaziland Fanzania, United Rep. of — Rép. unie de Tanzanie Togo, Rep. of — Tunisie	390 13 79 40 4 212 50 1 225 10 27 66 141			4 		11 13 20 8 5 23 6 119	134 11 144 3 4 35 12	4 1 	1 5 1 3 5	2 7 11 30 	-	45 1 33 		
Iamibia — Namibie ligeria ligeria senagal — Senégal Sierra Leone South Africa, Rep. of — Rep. de Somalie South Africa, Rep. of — Rep. de l'Afrique du sud Judan, Dem. Rep. of — Rep. de l'Afrique du sud Judan, Dem. Souaziland Tanzania, United Rep. of — Rep. unie de Tanzanie fogo, Rep. of — Rép. du Togo Tunisia — Tunisie Jganda — Ouganda Lire, Rep. of — Rep. du Zaire	390 13 79 40 4 212 50 1 225 10 27 66			4 1 		11 13 20 	134 11 144 3 4 35	4 1 	1 5 6 1 3 	2 7 11 30 15	-	45 1 33 —		
Jamibia — Namibie Vigeri Vigeria Senagal — Sénégal Sierra Leone Somalia, Rep. of — Rép. de Somalie South Africa, Rep. of — Rép. de l'Atrique du sud Sudan, Dem. Rep. of — Rép. de l'Atrique du sud Sudan, Dem. Rep. of — Rép. de l'Atrique du sud Suaziland — Souaziland anzania, United Rép. of — Rép. unie de Tanzanie Cogo, Rep. of — Rép. du Togo Unisia — Tunisie Jganda — Ouganda Lare, Rep. of — Rép. du Zaire Zambia — Zambie	390 13 79 40 4 212 50 1 225 10 27 66 141 97			4 		11 13 20 	134 11 144 3 4 35 12 29	4 1 	1 5 6 1 3 5 6	$2 \\ 7 \\ 11 \\ - \\ 30 \\ - \\ 15 \\ 1 \\ 32 \\ $	-	45 1 33 8 13		

1 Long Term — Persons who were in Canada in 1985 and whose duration of stay was 1 year or more. À long terme — Personnes ayant demeuré temporairement (1 an ou plus) au Canada en 1985.

TABLE VI.1, Country of Last Permanent Residence by Province of Intended Destination — Long Term'

Visiteurs 1985

TABLEAU VI.1, Pays de dernière résidence permanente selon la province de destination envisagée à long terme¹

Country of Last Permanent Residence Pays de dernière résidence permanente	CANADA	Nfld. TN.	P.E.I. Î.PÉ	N.S. NÉ.	N.B. NB.	Que. Qué.	Ont.	Man.	Sask.	Alta. Alb.	N.W.T. T.NO.	В.С. СВ.	Yukon	Not Stated Non Précisé
Afghanistan Bahrain — Bahrein	129 7		_		_	94 5	25	=		_		10	-	-
Bangladesh	336	5	3	22	5	120	1 95	29	13	29	-	1		2
Brunei Burma, Union of — Birmanie, Union de	97	=	=	1	2	- 1	3 6	1		1	1	_		=
China, Peop. Rep. of Rép. pop. de Chine Cyprus Chypre	291	-		5	4	64	115	10	3	18	- 1	72		-
Hong Kong	36 1,627	4	=	2 25	3 13	7 73	22 927	1 104	1 42	134	-	303	_	2
India — Inde Indonesia, Rep. of — Rép. de l'Indonésie	1,846	49	-	40	26	265	892	47	95	188		240	-	4
Iran	114 1,125	5		2 9	1	23 492	70 395	2 7	2 6	2 23	-	12 184		1
Iraq Israel — Israël	206 1,015	2	=	1	2	48 308	124 546	14 32	3	9	-	5 51		-
Japan — Japon	2,322	13	=	38	=	275	1,136	17	1	69 199	-	641	_	
Jordan — Jordanie Kampuchea, Dem. Rep. of — Rép. dém.	54	-	_	-	1	14	29	—	-	8		2	-	_
de Kampuchéa	2	_	_		_	2	_	—	_			_	-	
Korea, Dem. Peop. Rep. of — Rép. dém. pop. de Corée	3	_	_		_	2	1	_	_				_	_
Korea, Rep. of (South) - Rép. de Corée (Sud)	733	1	-	20	10	111	368	5	18	60		140	-	-
Kuwait — Koweīt Laos	65 12	=		1	_	15 9	37		_	7	-	1		3
Lebanon — Liban Macao	1,009 20	_	3	20	2	589 3	344	2	_	40		9		-
Malaysia — Malaisie	656		_	21	16	39	8 383	35	3 20	4 51	-	2 91		=
Nepal — Népal Oman	50 1	_		5	4	13	4	5	8	3	-	8		
Pakistan	249	1		2		51	131	3	2	21	-	35		3
Philippines, Rep. of the — Rép. des Philippines Qatar	389	3	_	3	2	57 4	178	8	2	61	-	74	1	_
Saudi Arabia — Arabie Saoudite	395	4	_	24	2	68	203	3	=	48		43		
Singapore — Singapour Sri Lanka — Sri-Lanka	161 793	1	=	6 36	2 17	10 366	91 269	6 17	6	12 22	=	27 51		3
Syria — Syrie	88	—	—	2		49	31	4	-	1	-	1		-
Taiwan — T'ai-wan Thailand — Thaīlande	177 41		_	1		13 3	104 18	2 4	13	6 7		38 9	_	
Tibet United Arab Emirates - Émirate and has united	1	—	—		-	_		—	-	1		—		-
United Arab Emirates — Émirats arabes unis Vietnam, Soc. Rep. of — Rép. soc. du Viêt-Nam	50 77			_	=	9 26	37 20	24]	2	-	4 5	_	=
ASIA — ASIE	14,100	100	6	292	112	3,229	6,613	383	241	1,027	1	2,074	1	21
Australia — Australie New Zealand — Nouvelle-Zélande Papua New Guinea — Papouasie Nouvelle-Guinée	829 222 5	6 2 —	1	44 4 —	67 — —	79 10 —	353 84 2	3 1 —	19 4 —	104 50 3		149 65 —		4
AUSTRALASIA — AUSTRALASIE	1,056	8	1	48	67	89	439	4	23	157	1	214	1	4
Belize Costa Rica	36 81	-		1	-	9 24	23 44	1	1	_	-	1	—	_
El Salvador — Salvador	653	=	_	=	_	407	175	=	4	5 19	_	7 43	=	1
Guatemala Honduras	489 54		_	2 1	=	335 33	119 16	3		9	_	16 4	-	5
Mexico — Mexique	571	_	=	6	_	98	288	18		62	1	96	=	2
Nicaragua Panama	45 21		_		_	15 11	29 4		=	_	_	1 1	=	- <u> </u>
St. Pierre & Miquelon Saint-Pierre-et-Miquelon	- ī	_	_		_	1	_	-	-	_		—	-	—
													13	14
U.S.A. — États-Unis	10,647	1,300	25	484	195	1,095	4,651	202	179	1,091	29	1,369		
U.S.A. — États-Unis NORTH & CENTRAL AMERICA AMÉRIQUE DU NORD ET AMÉRIQUE CENTRALE	10,647 12,598	1,300 1,300	25 25	484 498	195 195	1,095 2,028	4,651 5,349	202 224	179	1,091 1,186	29 30	1,369 1,538	13	28
J.S.A. — États-Unis NORTH & CENTRAL AMERICA AMÉRIQUE DU NORD ET AMÉRIQUE CENTRALE	12,598	1,300	25	498		2,028	5,349	224	184	1,186	30	1,538	13	
J.S.A. — États-Unis NORTH & CENTRAL AMERICA AMÉRIQUE DU NORD ET AMÉRIQUE CENTRALE Anguilla Antigua & Barbuda — Antigua et Barbuda Jahama Islands — Îles Bahamas	12,598 2 21 45	1,300 — 3	25 	498 — 1 2	195 	2,028 1 4 4	5,349 1 6 20	224 — 6 3	·	1,186 — 1 13		1,538	13 — — —	28 1 1
J.S.A. — États-Unis NORTH & CENTRAL AMERICA AMÉRIQUE DU NORD ET AMÉRIQUE CENTRALE Anguilla Antigua & Barbuda — Antigua et Barbuda Jahama Islands — lies Bahamas Jarbados — Barbade	12,598 2 21 45 101	1,300	25	498	195 	2,028	5,349 1 6 20 61	224 — 6 3 4	- 184 	1,186 — 1 13 13	30 	1,538 2	13 — — —	
U.S.A. — États-Unis NORTH & CENTRAL AMERICA AMÉRIQUE DU NORD ET AMÉRIQUE CENTRALE Anguilla Antigua & Barbuda — Antigua et Barbuda Bahama Islands — Îles Bahamas Barbados — Barbade Bermuda — Bermudes Jayman Islands — Îles Caimanes	12,598 2 21 45 101 27 3	1,300 — 3 — —	25 	498 1 2 6 	195 	2,028 1 4 22 1 	5,349 1 6 20 61 20 3	224 — 6 3		1,186 — 1 13	30 — —	1,538	13 — — —	1
U.S.A. — États-Unis NORTH & CENTRAL AMERICA AMÉRIQUE DU NORD ET AMÉRIQUE CENTRALE Anguilla Antigua & Barbuda — Antigua et Barbuda Bahama Islands — Îles Bahamas Barbade Bermuda — Bernudes Cayman Islands — Îles Caimanes Cuba Dominica — La Dominique	12,598 2 21 45 101 27 3 123	1,300 — 3 — — 2	25 	498	195 	2,028 1 4 4	5,349 1 6 20 61 20 3 37	224 — 6 3 4	184 	1,186 — 1 13 13	30 	1,538	13 — — — — —	1
U.S.A. — États-Unis NORTH & CENTRAL AMERICA AMÉRIQUE DU NORD ET AMÉRIQUE CENTRALE Anguilla Antigua & Barbuda — Antigua et Barbuda Barbados — Îles Bahamas Barbados — Barbade Bermuda — Barbade Barmuda — Berbade Daminica — La Dominique Dominica Rep. — Rép. Dominicaine	12,598 2 21 45 101 27 3 123 15 15	1,300 	25 	498 1 2 6 3	195 — — — — — — — — — — — — —	2,028 1 4 222 1 	5,349 1 6 20 61 20 3 37 13 22	224 6 3 4 	184 — — — 3 —	1,186 — 1 13 13	30	1,538 2 1 1 3	13 — — — — —	
U.S.A. — États-Unis NORTH & CENTRAL AMERICA AMÉRIQUE DU NORD ET AMÉRIQUE CENTRALE Anguilla Antigua & Barbuda — Antigua et Barbuda Bahama Islands — Îles Bahamas Barbados — Barbade Bermuda — Bermudes Cayman Islands — Îles Caimanes Cuba Dominica — La Dominique Dominican Rep. — Rêp. Dominicaine Grenade — Grenade Sudadeloupe	12,598 2 21 45 101 27 3 123 15	1,300 2 	25 — — — — — —	498 1 2 6 3	195 	2,028 1 4 4 22 1 78	5,349 1 6 20 61 20 3 3 37 13	224 6 3 4	184 	1,186 — 1 13 13	30 	1,538	13 — — — — — — —	
U.S.A. — États-Unis NORTH & CENTRAL AMERICA AMÉRIQUE DU NORD ET AMÉRIQUE CENTRALE Anguilla Antigua & Barbuda — Antigua et Barbuda Bahama Islands — Iles Bahamas Barbados — Barbade Bermuda — Bermudes Cayman Islands — Iles Caimanes Cuba Dominica — La Dominique Dominica — La Dominique Jominica m Ep. — Rép. Dominicaine Grenada — Grenade Suadeloupe Haiti — Haiti	12,598 2 21 45 101 27 3 123 15 109 63 1 288	1,300	25 	498 1 2 6 3	195 1 	2,028 1 4 4 22 1 	5,349 1 6 20 61 20 3 37 13 22 51	224 6 3 4 	184 	1,186	30	1,538	13 	
U.S.A. — États-Unis NORTH & CENTRAL AMERICA AMÉRIQUE DU NORD ET AMÉRIQUE CENTRALE Anguilla Antigua & Barbuda — Antigua et Barbuda Bahama Islands — Îles Bahamas Barbados — Barbade Bermuda — Barbade Bermuda — Bermudes Cayman Islands — Îles Caimanes Cuba Dominica — La Dominique Dominica — La Dominique Dominica — Crenade Grenada — Grenade Grenada — Grenade Grenada — Jamaique Haiti — Haiti Jamaica — Jamaique	12,598 2 21 45 101 27 3 123 15 109 63 1 288 969 969 6	1,300	25 	498 1 2 6 3	195 — — — — — — — — — — — — —	2,028 1 4 4 22 1 	5,349 1 6 20 61 20 3 37 13 22 51	224 6 3 4 	184 	1,186	30	1,538	13 	
U.S.A. — États-Unis NORTH & CENTRAL AMERICA AMÉRIQUE DU NORD ET AMÉRIQUE CENTRALE Anguilla Antigua & Barbuda — Antigua et Barbuda Bahama Islands — Îles Bahamas Barbados — Barbade Bermuda — Bermudes Cayman Islands — Îles Caimanes Cuba Dominica — La Dominique Dominica mep. — Rép. Dominicaine Srenada — Grenade Guadeloupe Haiti — Haiti Jamaica — Jamaïque Martinique Montserrat	12,598 2 21 45 101 27 3 123 15 109 63 1 288 969 6 5	1,300	25	498 1 2 6 3	195	2,028 1 4 4 22 1 - 78 - 78 - 84 11 1 273 125 1 1	5,349 1 6 20 3 37 13 22 51 -11 779 5 4	224 6 3 4 1 1 17 17 17 17 17	184 	1,186	30	1,538 1111111111111111111111111111111111	13 	
U.S.A. — États-Unis NORTH & CENTRAL AMERICA AMÉRIQUE DU NORD ET AMÉRIQUE CENTRALE Anguilla Antigua & Barbuda — Antigua et Barbuda Barbados — Barbade Bermuda — Barbade Bermuda — Bermudes Cayman Islands — lies Caimanes Cuba Dominica — La Dominique Dominica — La Dominique Dominica — La Dominique Dominica — La Dominique Bornada — Grenade Grenada — Grenade Guadeloupe Hatti — Hatti Jamaica — Jamaique Martinique Montserrat Netherlands Antilles — Antilles néerlandaises Puerto Rico — Porto-Rico	12,598 2 21 45 101 27 3 123 15 109 63 1 288 969 6 5 3 2	1,300	25	498 1 2 6 3	195 	2,028 1 4 22 1 - 78 - 78 - 78 - 78 - 78 - 78 - 78 - 1 - 78 - 1 - - - - - - - - - - - - -	5,349 1 6 20 3 37 13 37 13 322 51 	224 6 3 4 	184 	1,186	30	1,538 2 1 1 3 1 1 1 1 2 1 1 1 2 1 1 2 1 1 2 1 1 2 1 1 2 1 1 2 1 1 2	13 	
U.S.A. — États-Unis NORTH & CENTRAL AMERICA AMÉRIQUE DU NORD ET AMÉRIQUE CENTRALE Anguilla Antigua & Barbuda — Antigua et Barbuda Bahama Islands — Îles Bahamas Barbados — Barbade Bermuda — Bermudes Cayman Islands — Îles Caimanes Cuba Dominica — La Dominique Dominica — La Dominique Dominica — La Dominique Dominica — La Dominique Dominica — La Dominique Dominica — La Dominique Dominica — La Dominique Dominica — La Dominique Dominica — Jamaïque Haiti — Haiti Jamaica — Jamaïque Montserrat Netherlands Antilles — Antilles néerlandaises Puerto Rico — Porto-Rico	12,598 2 21 45 101 27 3 3 123 15 109 63 1 288 969 6 5 3 2 2 17	1,300 	25 	498	195 	2,028 1 4 4 22 1 - - - - - - - - - - - - -	5,349 1 6 20 61 20 3 3 7 13 22 51 11 779 5 4 4 2 2 12 2 13 13 13 22 51 1 1 13 22 51 1 1 1 20 1 20 20 1 20 20 1 20 20 20 20 20 20 20 20 20 20	224 6 3 4 	184	1,186	30	1,538	13 	
U.S.A. — États-Unis NORTH & CENTRAL AMERICA AMÉRIQUE DU NORD ET AMÉRIQUE CENTRALE Anguilla Antigua & Barbuda — Antigua et Barbuda Bahama Islands — Îles Bahamas Barbados — Barbade Bermuda — Bermudes Cayman Islands — Îles Caimanes Cuba Dominica — La Dominique Dominicam Rep. — Rêp. Dominicaine Grenada — Grenade Guadeloupe Haiti — Haiti Jamaica — Jamaique Martinique Montserrat Netherlands Antilles — Antilles néerlandaises Puerto Rico — Porto-Rico St. Kuits — Saint-Christophe St. Lucia — Sainte-Lucie	12,598 2 21 45 101 27 3 123 15 109 63 1 288 969 6 5 3 2	1,300	25	498 1 2 6 3	195 	2,028 1 4 22 1 - 78 - 78 - 78 - 78 - 78 - 78 - 78 - 1 - 78 - 1 - - - - - - - - - - - - -	5,349 1 6 20 3 37 13 37 13 322 51 	224 6 3 4 	184 	1,186	30	1,538 2 - 1 - 1 3 1 1 2 1	13 	
U.S.A. — États-Unis NORTH & CENTRAL AMERICA AMÉRIQUE DU NORD ET AMÉRIQUE CENTRALE Anguilla Antigua & Barbuda — Antigua et Barbuda Barbados — Bies Bahamas Barbados — Barbade Bermuda — Bermudes Cayman Islands — Îles Caimanes Cuba Dominica — La Dominique Dominica Rep. — Rép. Dominicaine Grenada — Grenade Guadeloupe Haiti — Haiti Jamaica — Jamaique Martinique Montserrat Netherlands Antilles — Antilles néerlandaises Puerto Rico — Porto-Rico St. Kitts — Saint-Vincent St. Lucia — Saint-Vincent Tinidad and Tobago. Dem. Rep. of —	12,598 2 21 45 101 27 3 15 109 63 1 288 969 969 6 5 3 2 17 35 51	1,300 	25	498	195 	2,028 1 4 4 22 1 78 84 1 1 273 125 1 1 - 5 3 16	5,349 1 6 20 3 3 7 13 22 51 - 11 779 5 4 4 2 2 19 29	224 6 3 4 1 1 1 1 1 1 1 1 1	184 	1,186	30	1,538	13 	
U.S.A. — États-Unis NORTH & CENTRAL AMERICA AMÉRIQUE DU NORD ET AMÉRIQUE CENTRALE Anguilla Antigua & Barbuda — Antigua et Barbuda Bahama Islands — Îles Bahamas Barbados — Barbade Bermuda — Bermudes Cayman Islands — Îles Caimanes Cuba Dominica — La Dominique Dominicam Rep. — Rêp. Dominicaine Grenada — Grenade Guadeloupe Haiti — Haiti Jamaica — Jamaique Martinique Montserrat Netherlands Antilles — Antilles néerlandaises Puerto Rico — Porto-Rico St. Kuits — Saint-Christophe St. Lucia — Sainte-Lucie	12,598 2 21 45 101 27 3 123 15 109 63 1 288 969 969 6 5 5 3 2 2 17 35	1,300 	25	498	195 	2,028 1 4 4 22 1 - 78 84 11 1 273 125 1 1 1 - 5 3	5,349 1 6 20 3 3 7 13 22 51 	224 6 3 4 1 1 17 17 1 1 1 1 1	184 	1,186	30	1,538	13 	

1 Long Term — Persons who were in Canada in 1985 and whose duration of stay was 1 year or more.

À long terme — Personnes ayant demeuré temporairement (1 an ou plus) au Canada en 1985.

Visiteurs 1985
 TABLE VI.1, Country of Last Permanent Residence by Province of Intended Destination — Long Term¹

 TABLEAU VI.1, Pays de dernière résidence permanente selon la province de destination envisagée à long terme¹

Country of Last Permanent Residence		Nfld.	P.E.I.	N.S.	N.B.	Que.				Alta.	N.W.T.	B.C.		Not Stated
Pays de dernière résidence permanente	CANADA	TN.	Р.Е.І. İ.PÉ	N.S. NÉ.	N.В. NВ.	Qué. Qué.	Ont.	Man.	Sask.	Alta. Alb.	N.W.T. T.NO.	В.С. СВ.	Yukon	Non Précisé
Argentina — Argentine	391	-	_	22		77	227	2	_	30		33	_	_
Bolivia — Bolivie	93	—	-		—	69	23			1		—		-
Brazil — Brésil	454		-	2	3	113	211	2	12	70		41		
Chile Chili	508	-	-	8	-	188	200	20	1	38	1	47	-	5
Colombia — Colombie	144	- 1	-	-		50	70	-		19	-	5	-	
Ecuador — Équateur	66			-	_	5	61	-	-	_	- 1		-	
French Guiana — Guyane française	1		-	—	-	1	_	-	-	_			-	-
Guyana — Guyane	3,098	- 1		6	8	214	2,770	35	3	33		25		4
Paraguay	25	- 1	-	-		3	16	4	—	1	-	1	-	
Peru — Pérou	403	-	-	-	1	211	149	-		23	2	17	-	-
Surinam	6	_	-	- 1	-	—	5	-	1	_	-	—	-	-
Uruguay	189	- 1	-	-	-	49	139	- 1	-	1	-	—		
Venezuela	608	-	-	4	31	158	335	8	1	27	4	38	-	2
SOUTH AMERICA — AMÉRIQUE DU SUD	5,986	—	—	42	43	1,138	4,206	71	18	243	7	207	—	11
Cape Verde Cap-Vert	3		_		-	1	2 .				_	_		- 1
Comoros Comores, Rép. Féd. islamique des	2	- 1	_	_	-	2				_	_	_		
Fiji — Fidji	121	- 1	_	_		1	17		-	24	_	79		
French Polynesia — Polynesie francaise	2		-			1			_	_	_	1		
Mauritius — Île Maurice	50	10	_	_	_	18	13	1	2	5	_	1		
New Caledonia — Nouvelle-Calédonie	1		-	_	_	_	1	_	_	_			—	
Samoa West — Samoa Ouest	5	_			_	_	5	_	_	_		_		
Seychelles	20	_	—		4	12	_	_	2	2	—	_		-
Tonga	4	-	—		-	-	—			1	—	3	—	
OCEANIA AND OTHER OCEAN ISLANDS OCÉANIE ET AUTRES ÎLES OCÉANIENNES	208	10	_	_	4	35	38	1	4	32	_	84	_	_
Not Stated — Non précisé	72	- 1	_			2	-40	2	4	6	-	11		6
-			1			_					1		1	1

1 Long Term — Persons who were in Canada in 1985 and whose duration of stay was 1 year or more. À long terme — Personnes ayant demeuré temporairement (1 an ou plus) au Canada en 1985.

,

Appendices

- Abbreviations
- Definitions

Appendices

- Abréviations
- Définitions

APPENDIX I — Abbreviations

APPENDICE I — Abréviations

Provinces

Provinces

Nfld P.E.I. N.S. N.B. Que. Ont.	 Newfoundland Prince Edward Island Nova Scotia New Brunswick Quebec Ontario 	TN. Î.PE. NE. NB. Qué. Ont.	 Terre-Neuve Île-du-Prince-Édouard Nouvelle-Écosse Nouveau-Brunswick Québec Ontario
Man. Sask. Alta. B.C. N.W.T.	 Manitoba Saskatchewan Alberta British Columbia North West Territories 	Man. Sask. Alb. CB. T.NO.	 Manitoba Saskatchewan Alberta Colombie-Britannique Territoires du Nord-Ouest

Other		Autre	
CCDO	— Canadian Classification and Dictionary of Occupations	CCDP	 Classification canadienne descriptive des professions
n.e.c.	 not elsewhere classified 	n.c.a.	 non-classifiés ailleurs
Other occ.	- other occupations	Autres occ.	 autres occupations

APPENDIX II — Definitions

"Admission"	- entry or landing.
"Country of Birth"	— country a person is born in.
"Country of Citizenship"	 The country of which the person is a citizen or ?????national and which has issued the person's passport.
"Country of Last Permanent Residence"	— the country where the applicant has resided on a permanent (or de facto permanent) basis for one year or more. "De facto permanent" applies to residence in a country which never confers permanent residence, or only after a long period.
"Dependent Child"	a child not attending school.
"Employment Authorization" ²	 a document issued by an immigration officer whereby the person to whom it is issued is authorized to engage or continue in employment in Canada.
"Entrepreneur" ²	- an immigrant
	A) who intends and has the ability to establish, purchase or make a substantial investment in a business or commercial venture in Canada that will make a significant contribution to the economy and whereby employment opportunities will be created or continued in Canada for one or more Canadian citizens or permanent residents, other than the entrepreneur and his dependants, and
	B) who intends and has the ability to provide active and on-going participation in the management of the business or commercial venture.
"Immigrant"	— a person who seeks landing.
"Intended Occupation"	 in the case of Landed Immigrants, is based on a statement of intention only and there is no guarantee that the intention was realized.
"Landing"	 — lawful permission to come into Canada to establish permanent residence.
"Not Stated"	- the information was not available at publication.
"Permanent Resident"	 a person who has been granted landing, has not become a Canadian citizen or has not lost his permanent residence status.
"Province of Intended Destination" ³	 in the case of Landed Immigrants, is based on a statement of intention only and there is no guarantee that the intention was realized.
"Spouse" ²	 with respect to any person, the person recognized under the laws of any province of Canada as the husband or wife of that person.
''Student'' ³	 in the case of Landed Immigrants, a person attending school at any level of education.
"Student Authorization" ²	 a document issued by an immigration officer whereby the person to whom it is issued is authorized:
	a) to attend a university or college authorized by statute or charter to confer degrees, or
	 b) to take academic, professional or vocational training courses at a university, college or other institution not described in paragraph a).
''Visitor'' ³	 a person who is lawfully in Canada or seeks to come into Canada for a temporary purpose.
1. Immigration Act 1976 2. Immigration Regulations 1978	

Immigration Regulations 1978 Amendment (October 27, 1983)
 Other Interpretations

APPENDICE II — Définitions

"Admission"	 autorisation de séjour ou droit d'établissement.
"Conjoint" ²	 par rapport à toute personne, désigne la personne reconnue aux termes des lois de toutes provinces du Canada comme étant l'époux ou l'épouse de cette personne.
"Droit d'établissement"	 — l'autorisation d'entrer au Canada pour y établir une résidence permanente.
"Emploi envisagé" ³	 il s'agit seulement d'une déclaration d'intention de la part de l'immigrant qui obtient le droit d'établissement; rien ne garantit que cette intention se soit réalisée.
"Enfant à charge"	- un enfant qui ne va pas à l'école.
"Entrepreneur"	 un immigrant A) qui a l'intention et est en mesure d'établir ou d'acheter au Canada une entreprise ou un commerce, ou d'y investir une somme importante, de façon à contribuer de manière significative à la vie économique et à permettre à au moins un citoyen canadien ou résident permanent, à part l'entrepreneur et les personnes à charge, d'obtenir ou de conserver un emploi, et
	B) qui a l'intention et est en mesure de participer activement et régulièrement à la gestion de cette entreprise ou de ce commerce. pour ce qui concerne les immigrants qui ont
"Étudiant" ³	 — obtenu le droit d'établissement, désigne toute personne qui suit des cours à quelque niveau que ce soit, dans un établissement d'enseignement.
"Immigrant"	 — une personne qui sollicite le droit d'établissement
"Non précisé(e)"	- le renseignement n'était pas disponible au moment de publier.
"Pays de citoyenneté"	 — signifie le pays dont la personne est le citoyen ou le ressortissant, et qui a délivré le passeport de l'intéressé.
"Pays de dernière résidence permanente"	 où le requérant a résidé en permanence (ou dont il a été un résident permanent de fait) pendant au moins un an. L'expression "résident permanent de fait" s'applique au résident d'un pays qui n'accorde jamais la résidence permanente ou qui ne le fait qu'après une très longue période de résidence.
"Pays de naissance"	- pays où le requérant est né.
"Permis de séjour pour étudians" ²	 un document délivré par un agent d'immigration portant que le titulaire est autorisé :
	a) à suivre des cours à une université ou à un collège autorisé par la loi ou par une charte à délivrer des diplômes, ou
	 b) à suivre des cours de formation théorique ou professionnelle à une université, à un collège ou à toute autre institution non visée à l'alinéa a).
"Permis de travail" ²	 un document délivré par un agent d'immigration portant que le titulaire est autorisé à exercer ou à continuer d'exercer un emploi au Canada.
"Province de destination (anticipée)" ³	
"Résident permanent"3	— une personne qui a obtenu le droit d'établissement, n'a pas acquis la citoyenneté canadienne ou n'a pas perdu son statut de résident permanent.
''Visiteur'' ³	 toute personne qui, à titre temporaire, se trouve légalement au Canada ou cherche à y entrer.
 Loi sur l'immigration de 1976 Règlement sur l'immigration de 1978 Modifications (Octobre 27, 1983) 	

Modifications (Octobre 27, 1983) 3. Autres interprétations